

**Gemeinde Petershagen/Eggersdorf  
- Der Bürgermeister -  
Am Markt 8  
15345 Petershagen /Eggersdorf.**

## **Haushaltssatzung und Haushaltsplan 2020**

Festgestellt:  
Petershagen/Eggersdorf,  
den 12.12.2019

Marco Rutter  
Bürgermeister

Aufgestellt:  
Petershagen/Eggersdorf,  
den 12.12.2019

Carmen Wagner  
Kämmerin



## Inhaltsverzeichnis

Deckblatt_Haushaltssatzung Gemeinde Petershagen.....	1
Gemeinde Petershagen/Eggersdorf.....	5
Haushaltssatzung 2020/2021 .....	5
Vorbericht 2020.....	7
Übersicht über die Ergebnisentwicklung .....	35
Gesamtergebnisplan .....	36
Gesamtfinanzplan.....	37
11 Innere Verwaltung .....	38
111 Verwaltungssteuerung und -service.....	42
11101 Gemeindeorgane .....	46
11102 Bürgermeister/Stabstellen .....	49
11103 Innere Verwaltung .....	51
11104 Finanzverwaltung.....	54
11105 Liegenschaften.....	56
11106 Gebäudemanagement.....	59
11107 Bauhof .....	61
12 Sicherheit und Ordnung.....	64
121 Statistik und Wahlen.....	67
12101 Statistik und Wahlen.....	68
122 Ordnungsangelegenheiten .....	70
12201 Allgemeine Sicherheit und Ordnung .....	72
12202 Standesamt.....	75
12203 Meldeamt .....	78
12204 Gewerbeangelegenheiten .....	80
126 Brandschutz .....	82
12601 Brandschutz Freiwillige Feuerwehr.....	85
128 Katastrophenschutz.....	89
12801 Katastrophenschutz.....	91
21 Schulträgeraufgaben .....	94
211 Grundschulen.....	97
21101 Grundschulen.....	100
218 Gesamtschulen .....	104
21801 Gesamtschule mit gymnasialer Oberstufe .....	105
24301 Schulbezogene Leistungen des Schulträgers .....	107
27 Kultur und Wissenschaft .....	108
272 Bibliotheken.....	110
27201 Öffentliche Bibliotheken.....	112
28 Kultur und Wissenschaft .....	115
281 Heimatpflege .....	116
28101 Heimatpflege.....	117
29 Kultur und Wissenschaft .....	119
291 Förd. v. Kirchengemeinden, Religionsgem u. and. welt. Gem.....	120
29101 Förderung von Kirchengemeinden .....	121
33 - 35 Soziale Hilfen .....	123
331 Förderung von Trägern der Wohlfahrtspflege .....	124
33101 Förderung v. Trägern d. Wohlfahrtspflege .....	125
34201 Regionale Arbeitsmarktpolitik .....	127
36 Kinder-, Jugend- und Familienhilfe .....	128
362 Jugendarbeit .....	131
36201 Jugendförderung an freie Träger .....	132
363 Sonstige Leistungen der Kinder-, Jugend- und Familienhilfe .....	134
36301 Schul-/Jugendsozialarbeit .....	135
365 Tageseinrichtungen für Kinder.....	137
36501 Tageseinrichtungen für Kinder.....	140
366 Einrichtungen der Jugendarbeit .....	144
36601 Jugendclub.....	145
42 Sportförderung.....	147
421 Förderung des Sports.....	150
42101 Förderung von Sportvereinen .....	151
424 Sportstätten und Bäder.....	153
42401 Sportstätten und Bäder .....	156
51 Räumliche Planung und Entwicklung .....	160
511 Räumliche Planungs- und Entwicklungsmaßnahmen .....	162
51101 Ortsplanung .....	164
51102 Umlegung von Grundstücken .....	166
52 Bauen und Wohnen.....	169
521 Bau- und Grundstücksordnung .....	172
52101 Bau- und Grundstücksordnung.....	173
522 Wohnungsbauförderung .....	175
52201 Kommunale Wohngrundstücke.....	178
523 Denkmalschutz und -pflege .....	182
52301 Denkmalschutz und -pflege .....	183
53 Ver- und Entsorgung.....	185
531 Elektrizitätsversorgung .....	186

53101 Elektrizitätsversorgung .....	187
532 Gasversorgung .....	189
53201 Gasversorgung .....	190
54 Verkehrsflächen und -anlagen, ÖPNV .....	192
541 Gemeindestraßen .....	210
54101 Gemeindestraßen .....	227
54201 Kreisstraßen .....	245
543 Landesstraßen .....	246
54301 Landesstraßen .....	247
545 Straßenreinigung .....	249
54501 Straßenreinigung und Winterdienst .....	250
546 Parkeinrichtungen .....	252
54601 Parkplätze .....	254
547 ÖPNV .....	257
54701 ÖPNV .....	259
55 Natur- und Landschaftspflege .....	262
551 Öffentliches Grün/Landschaftsbau .....	264
55101 Öffentliche Grünanlagen / Spielplätze .....	266
552 Öffentliche Gewässer, Wasserbauliche Anlagen .....	269
55201 Öffentliche Gewässer .....	270
554 Naturschutz und Landschaftspflege .....	272
55401 Naturschutz und Landschaftspflege .....	273
56 Umweltschutz .....	275
561 Umweltschutzmaßnahmen .....	276
56101 Umweltschutzmaßnahmen .....	277
57 Wirtschaft und Tourismus .....	279
571 Wirtschaftsförderung .....	280
57101 Wirtschaftsförderung .....	281
573 Allgemeine Einrichtungen und Unternehmen .....	283
57301 Wochen- und Sondermärkte .....	284
57302 Haus Bötze .....	286
575 Tourismus .....	288
57501 Tourismus .....	289
61 Allgemeine Finanzwirtschaft .....	291
611 Steuern, allgemeine Zuweisungen, allgemeine Umlagen .....	293
61101 Steuern, allgemeine Zuweisungen, allgemeine Umlagen .....	295
612 Sonstige allgemeine Finanzwirtschaft .....	298
61201 Sonstige allgemeine Finanzwirtschaft .....	299
Gemeinde Petershagen/Eggersdorf .....	301
Rückstellungsübersicht .....	301
Übersicht über SoPo und Erträge aus der Auflösung von SoPo .....	302
Verpflichtungsermächtigungen .....	303
Übersicht über allg. Umlagen u. Sozialtransferleistungen .....	304
Übersicht über die Budgets .....	305
Stellenplan_2020 .....	309
Verbindlichkeitenübersicht .....	311



## Haushaltssatzung

### der Gemeinde Petershagen/Eggersdorf für das Haushaltsjahr 2020

Auf Grund des § 67 der Kommunalverfassung des Landes Brandenburg wird nach Beschluss der Gemeindevertretung vom                    folgende Haushaltssatzung erlassen:

#### § 1

Der Haushaltsplan für das Haushaltsjahr 2020 wird

<b>1.</b>	<b>Im Ergebnishaushalt</b> mit dem Gesamtbetrag der	2020
	Erträge aus der lfd. Verwaltungstätigkeit auf	28.239.900 EUR
	Aufwendungen aus der lfd. Verwaltungstätigkeit auf	28.498.300 EUR
	Zinserträge auf	98.700 EUR
	Zinsaufwendungen auf	82.700 EUR
	außerordentliche Erträge auf	468.200 EUR
	außerordentliche Aufwendungen	243.500 EUR
<b>2.</b>	<b>Im Finanzhaushalt</b> mit dem Gesamtbetrag der	
	Einzahlungen auf	32.617.000 EUR
	Auszahlungen auf	35.635.500 EUR

festgesetzt.

Von den Einzahlungen und Auszahlungen des Finanzhaushaltes entfallen auf:

Einzahlungen aus der lfd. Verwaltungstätigkeit	26.640.300 EUR
Auszahlungen aus der lfd. Verwaltungstätigkeit	27.616.500 EUR
Einzahlungen aus der Investitionstätigkeit	3.415.700 EUR
Auszahlungen aus der Investitionstätigkeit	7.937.100 EUR
Einzahlungen aus Finanzierungstätigkeit	2.561.000 EUR
Auszahlungen aus Finanzierungstätigkeit	81.900 EUR
Einzahlungen aus der Auflösung von Liquiditätsreserven	- EUR
Auszahlungen an Liquiditätsreserven	- EUR



## § 2

Kredite zur Finanzierung von Investitionen und Investitionsförderungsmaßnahmen werden nicht festgesetzt.

## § 3

Der Gesamtbetrag der Verpflichtungsermächtigungen zur Leistung von Investitionsauszahlungen und Auszahlungen für Investitionsförderungsmaßnahmen in künftigen Haushaltsjahren (Fälligkeit 2021-2023) wird auf 17.677.000 Euro festgesetzt.

## § 4

Die Steuersätze für die Realsteuern werden für das Haushaltsjahr wie folgt festgesetzt:

- |   |          |   |
|---|----------|---|
| 1. Grundsteuer  |          |   |
| a) für die land- und forstwirtschaftlichen Betriebe (Grundsteuer A) | 200 v.H. |   |
| b) für die Grundstücke (Grundsteuer B)                              | 385 v.H. |   |
| 2. Gewerbesteuer  | 310 v.H. | . |

## § 5

1. Die Wertgrenze, ab der außerordentliche Erträge und Aufwendungen als für die Gemeinde von wesentlicher Bedeutung angesehen werden, wird auf 250.000 EUR festgesetzt.
2. Die Wertgrenze für die insgesamt erforderlichen Auszahlungen, ab der Investitionen und Investitionsfördermaßnahmen im Finanzhaushalt einzeln darzustellen sind, wird auf 50.000 EUR festgesetzt.
3. Die Wertgrenze, ab der überplanmäßige und außerplanmäßige Aufwendungen und Auszahlungen der vorherigen Zustimmung der Gemeindevertretung bedürfen, wird auf 20.000 EUR festgesetzt.
4. Die Wertgrenzen, ab der eine Nachtragssatzung zu erlassen ist, werden bei:
  - a) der Erhöhung des gemäß Haushaltsplan zu erwartenden Fehlbetrages auf 500.000 EUR und
  - b) bei bisher nicht veranschlagten oder zusätzlichen Einzelaufwendungen oder Einzelauszahlungen auf 200.000 EUR

festgesetzt.

## § 6

entfällt

## § 7

entfällt

Petershagen/Eggersdorf, den

Marco Rutter  
Bürgermeister



### **Bekanntmachungsanordnung**

Die vorstehende Haushaltssatzung der Gemeinde Petershagen/Eggersdorf für die Haushaltsjahre 2020 und 2021 und der Finanzplan für den Planungszeitraum 2020 – 2023 wurden von der Gemeindevertretung auf ihrer Sitzung am \_\_\_\_\_ unter den Beschlussnummern \_\_\_\_\_ und \_\_\_\_\_ beschlossen.

Die vorstehende Haushaltssatzung für die Jahre 2020 der Gemeinde Petershagen/Eggersdorf wird gemäß §§ 3 (3) und 67 (5) der Kommunalverfassung des Landes Brandenburg in der gültigen Fassung öffentlich bekannt gemacht.

Es wird darauf hingewiesen, dass eine Verletzung von Verfahrens- oder Formvorschriften, die in der Kommunalverfassung des Landes Brandenburg (BbgKVerf) enthalten oder aufgrund der BbgKVerf erlassen worden sind, beim Zustandekommen dieser Satzung unbeachtlich sind, wenn sie nicht innerhalb eines Jahres nach der öffentlichen Bekanntmachung der Satzung schriftlich gegenüber der Gemeinde unter der Bezeichnung der verletzten Vorschrift und der Tatsache, die den Mangel ergibt, geltend gemacht worden ist.

Dies gilt nicht, wenn eine vorgeschriebene Genehmigung fehlt. Bei einer Verletzung von landesrechtlichen Verfahrens- oder Formvorschriften über die öffentliche Bekanntmachung gilt dies nur dann, wenn sich die Betroffenen aufgrund der tatsächlich bewirkten Bekanntmachung in zumutbarer Weise verlässlich Kenntnis von dem Satzungsinhalt verschaffen konnten.

Gemäß § 67 (5) BbgKVerf wird darauf hingewiesen, dass jeder in die Haushaltssatzung und ihre Anlagen während der Dienststunden im Rathaus OT Eggersdorf, Am Markt 11, 15345 Petershagen/Eggersdorf Einsicht nehmen kann.

Petershagen/Eggersdorf, den \_\_\_\_\_

Marco Rutter  
Bürgermeister



## **Vorbericht zum Haushaltsplan der Gemeinde Petershagen/Eggersdorf für das Haushaltsjahr 2020**

### **Inhaltsverzeichnis**

1. Vorbemerkungen
2. Statistische Angaben
3. Überblick über den Stand und die Entwicklung der kommunalen Ertrags-, Finanz- und Vermögenslage
  - 3.1 Entwicklung der Ertrags- und Finanzlage
  - 3.2 Entwicklung der Vermögenslage
4. Entwicklung der wichtigsten Erträge und Aufwendungen, Einzahlungen und Auszahlungen aus Investitions- und Finanzierungstätigkeit, des Vermögens und der Schulden im Haushaltsjahr und den vorangegangenen zwei Haushaltsjahren
  - 4.1 Erträge und Aufwendungen
  - 4.2 Einzahlungen und Auszahlungen
  - 4.3 Bilanz-Vermögen
5. Geplante Investitionen und Investitionsförderungsmaßnahmen im Haushaltsjahr und sich daraus ergebende haushaltswirtschaftliche Auswirkungen für die folgenden Jahre
6. Wesentliche Abweichungen des Haushaltsplanes vom mittelfristigen Ergebnis- und Finanzplan des Vorjahres
  - 6.1 Wesentliche Abweichungen des Haushaltsplanes vom mittelfristigen Ergebnisplan des Vorjahres
  - 6.2 Wesentliche Abweichungen des Haushaltsplanes vom mittelfristigen Finanzplan des Vorjahres
7. Finanzierungsbedarf für die Inanspruchnahme von Rückstellungen und dessen Auswirkungen im Finanzplanzeitraum
8. Entwicklung der Salden im Finanzhaushalt, Entwicklung des Finanz-Mittelbestandes und Umfang der in Anspruch genommenen Kassen-Kredite
  - 8.1 Entwicklung der Salden im Finanzhaushalt
  - 8.2 Entwicklung des Finanzmittelbestandes
  - 8.3 Kassenkredit
9. Belastung des Haushalts durch kreditähnliche Rechtsgeschäfte, soweit es sich nicht um Geschäfte der laufenden Verwaltung handelt
10. Bürgschaften und sonstige Haftungsverpflichtungen, soweit es sich nicht um Geschäfte der laufenden Verwaltung handelt



## 1. Vorbemerkungen zum Vorbericht und Haushaltsplan 2020

Der Vorbericht bietet einen umfassenden Überblick über den Stand und die Entwicklung der Haushaltswirtschaft und stellt damit eine umfassende Informationsquelle für die Nutzer (Öffentlichkeit) des Haushaltsplanes dar. Er wird auf der Grundlage des Haushaltsplanes und der Anlagen zum Haushaltsplan erstellt und ist für die Gemeindevertretung, interessierte Einwohner und Abgabepflichtige sowie für die Rechtsaufsichtsbehörde von Bedeutung. Als dynamisches Arbeitsinstrument wird der Haushaltsplan jährlich an die aktuellen und veränderten Bedingungen und Erfordernisse entsprechend der Beschlusslagen angepasst.

Sofern vergleichende Betrachtungen mehrerer Jahre vorgelegt werden, stellen die ausgewiesenen Ergebnisse der Jahre folgenden Arbeitsstand dar:

2009 bis 2017: geprüfte Jahresabschlüsse  
2018: vorläufiger Jahresabschluss  
2019: Ansatz des laufenden Haushaltsplanes  
2020 bis 2023: Ansatz des vorliegenden Haushaltsplanes

Im Vorbericht werden wesentliche Entwicklungen dargestellt:

der Erträge und Aufwendungen  
der Ein- und Auszahlungen aus Investitions- und Finanzierungstätigkeit  
der Schulden  
und des Vermögens.

### Haushaltsplanung 2020 bis 2023

Planungsgrundlagen für die Städte und Gemeinden bildeten die Orientierungsdaten des Landes vom 05.06.2019. Die vorliegenden Orientierungsdaten beziehen sich auf die Einwohnerzahlen per 30.11.2018. Neue Orientierungsdaten mit dem Stand der Einwohnerzahl per 31.12.2018 (15.184 EW) liegen derzeit noch nicht vor.

Der seit 2019 gültige Hebesatz von 40,1% wird auch für die Berechnung der Kreisumlage für die Jahre 2020-2024 angesetzt.

Die Gemeinde Petershagen/Eggersdorf erhält 2020 vom Land Brandenburg Schlüsselzuweisungen für gemeindliche Aufgaben in Höhe von 7.507,6 T€ und gibt als Kreisumlage an den Landkreis MOL gemäß Entwurf der Haushaltssatzung 7.556,4 T€ ab. Die Aufwendungen für die Kreisumlage überschreiten wieder die Erträge aus den Schlüsselzuweisungen.

Der derzeit abgeschlossene TVÖD Entgeltvertrag gilt mit einer Laufzeit von 30 Monaten bis zum 30.09.2020. Für die Jahre 2021 – 2023 wurde mit jährlich 1,5 % Steigerung gerechnet.

Den geringfügig steigenden Steuereinnahmen und Schlüsselzuweisungen stehen steigende Aufwendungen durch Erhöhung der Personalkosten, Abschreibungen und Transferaufwendungen gegenüber.

Die Kreditverbindlichkeiten für die Kredite der ehemaligen Gemeinden Petershagen und Eggersdorf belaufen sich per 31.12.2019 auf 122,3 T€ und 31.12.2020 auf 40,4 T€ mit einer Restlaufzeit bis 2021. Eine vorzeitige Tilgung dieser Kreditverpflichtung ist nicht möglich.

Durch die stete Minderung der Kreditverbindlichkeiten sinkt die Pro-Kopf-Verschuldung zum 31.12.2019 bei einem Einwohnerstand von 15.184 Einwohnern (Stand per 31.12.2018) auf 8,05 €/Einwohner.

Auf Grund der Entwicklung der liquiden Mittel und der anstehenden Bauvorhaben war es erforderlich, dass die Gemeinde 2018 zur Umsetzung der geplanten Maßnahmen (u.a. Erweiterung der Grundschule „Am Dorfanger“ incl. Bau einer Sporthalle) einen Kredit aufgenommen hat. Dieser wurde mit Schreiben vom 13.02.2018 durch die Kommunalaufsicht genehmigt. (Gemäß § 74 Abs. 2 der BbgKVerf bedarf der Gesamtbetrag der vorgesehenen Kreditaufnahmen im Rahmen der Haushaltssatzung der Genehmigung der Kommunalaufsichtsbehörde. Die Genehmigung soll unter



dem Gesichtspunkt einer geordneten Haushaltswirtschaft erteilt oder versagt werden; sie kann unter Bedingungen und Auflagen erteilt werden. Sie ist in der Regel zu versagen, wenn die Kreditverpflichtungen (Tilgung, Zins) mit der dauernden Leistungsfähigkeit der Gemeinde nicht im Einklang stehen.)

Da die Baumaßnahme (Grundschule „Am Dorfanger“- Bau einer Sporthalle) erst in 2020 abgeschlossen wird, wird sich auch die Auszahlung der Kreditsumme (2.561,0 T€) in das Jahr 2020 verschieben.

#### Überblick über die Steuerhebesätze

	2018	2019	2020
Grundsteuer A	200 v.H.	200 v.H.	200 v.H.
Grundsteuer B	385 v.H.	385 v.H.	385 v.H.
Gewerbsteuer	310 v.H.	310 v.H.	310 v.H.

Der Hebesatz der Grundsteuer A und B sowie für die Gewerbsteuer bleiben für die Haushaltsjahre 2020/21 unverändert.

Die Hebesätze der Gemeinde liegen damit weiterhin unter dem Durchschnitt der Kommunen im Land Brandenburg und im gesamten Bundesgebiet (Stand 2018, Statistisches Bundesamt)

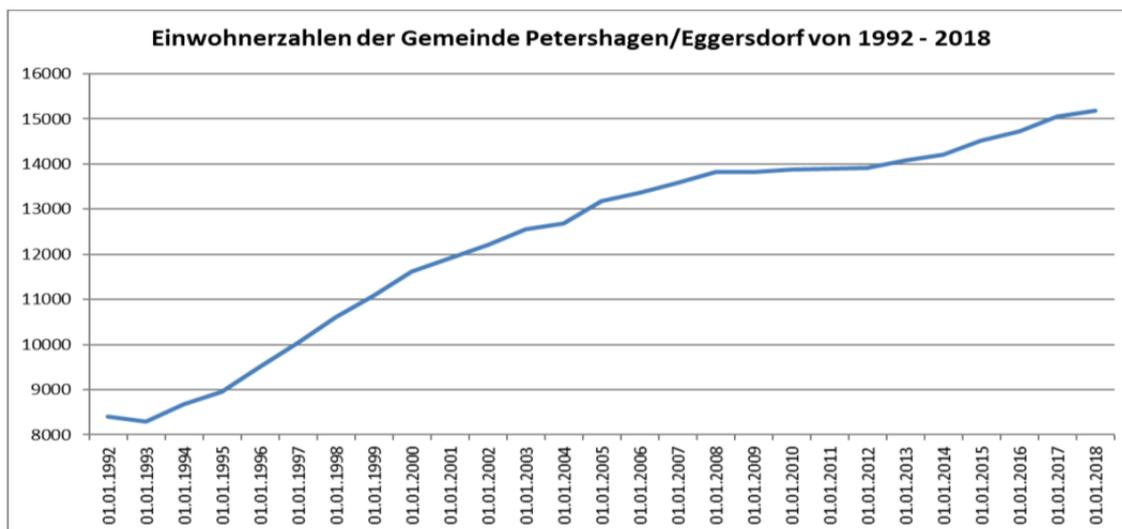
	Durchschnittswert für das Land Brandenburg *Ministerium der Finanzen	Durchschnittswert für die Bundesrepublik Deutschland
Grundsteuer A	310 v.H	339 v.H
Grundsteuer B	405 v.H	472 v.H
Gewerbsteuer	315 v.H	402 v.H

## **2. Statistische Angaben zur Gemeinde Petershagen/Eggersdorf**

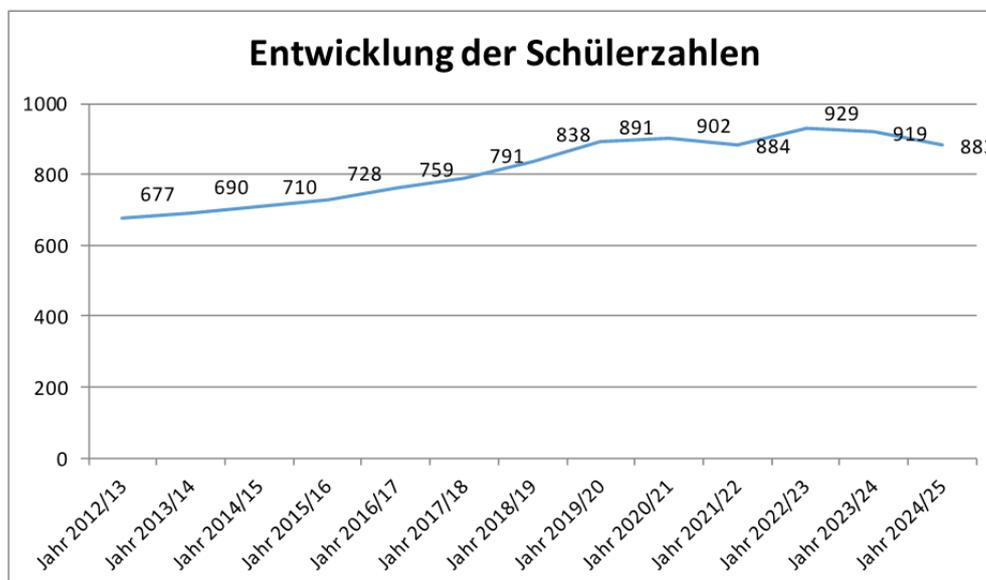
Die Gemeinde Petershagen/Eggersdorf, bestehend aus den beiden Ortsteilen Petershagen und Eggersdorf befindet sich als amtsfreie Gemeinde mit einer Einwohnerzahl von 15.184\* im Landkreis Märkisch-Oderland (194.877 EW)\*- \*(Quelle: Amt für Statistik Berlin-Brandenburg 04/19)



Die Zahl der Einwohner hat sich wie folgt entwickelt:

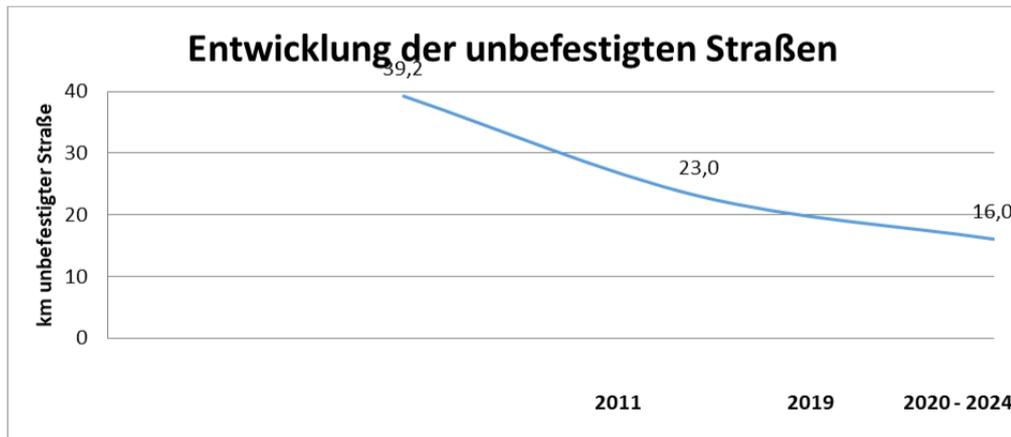


Die Schülerzahlen entwickeln sich wie folgt:



Aus der Entwicklung der Schülerzahlen lassen sich die Notwendigkeit der geplanten Erweiterung der Grundschule „Am Dorfanger“ aber auch die Notwendigkeit für die weitere Schaffung von Kita-Plätzen in der Gemeinde ableiten.

Das Gemeindegebiet umfasst eine Fläche von ca. 1.800 ha mit einem Straßennetz von einer Länge von ca. 104 km. Davon sind mit Stand 31.12.2019 noch ca. 23,0 km Straße unbefestigt.



In der Gemeinde Petershagen/Eggersdorf sind per 09.10.2019 1.138 Gewerbe, mit einem Gewerbesteueraufkommen von voraussichtlich 1.780,0 T€ (einschließlich Vorauszahlungen, Nachzahlungen und Erstattungen) per 31.12.2019, angemeldet.

Für das Jahr 2020 rechnet die Gemeinde mit einem Gewerbesteueraufkommen von ca. 1.728,6 T€.

Davon zahlen per 31.10.2019:

842 Betriebe keine Gewerbesteuer

208 Betriebe bis 5.000 € pro Jahr

88 Betriebe über 5.000 € pro Jahr

In der Gemeinde gibt es **folgende Einrichtungen:**

**Bildungseinrichtungen:**

- 3 Grundschulen, davon 2 in kommunaler Trägerschaft
- 1 weiterführende Oberschule als Gesamtschule mit gymnasialer Oberstufe in freier Trägerschaft
- 10 Kindertagesstätten, davon 5 in kommunaler Trägerschaft
- 16 Tagesmütter u. -väter

**Soziale Einrichtungen:**

- 10 Öffentliche Spielplätze
- 2 Seniorenheime in privater Trägerschaft
- Bündnis für Familie Petershagen/Eggersdorf

**Kulturelle und Freizeiteinrichtungen:**

- Barrierefreies Strandbad am Bötzsee
- Haus Bötzsee
- 2 Bibliotheken
- 2 Museen (Büdnerhaus, Schulmuseum)
- Musikschule "Hugo Distler" in privater Trägerschaft
- Mehrzweckhalle Giebelseehalle
- Jugendclub
- Dorfsaal in Trägerschaft eines Vereins
- Angerscheune in Trägerschaft eines Vereins

**Sporthallen/-plätze:**

- Waldsportplatz incl. Vereinshaus (Rasen- und Kunstrasenplatz, Bolzplatz, Beach-Volleyball-Platz)
- Giebelseehalle
- Sporthalle und Sportanlagen an der Grundschule „Am Dorfanger“
- Sporthalle und Sportanlagen an der Grundschule Eggersdorf
- Kleine Sporthalle, Bolzplatz, Halfpipe an der FAW-Gesamtschule



### 3. Überblick über den Stand und die Entwicklung der kommunalen Ertrags-, Finanz- und Vermögenslage

#### 3.1 Entwicklung der Ertrags- und Finanzlage

Die Ertrags- und Aufwandsarten des Ergebnisplanes sowie die Einzahlungen und Auszahlungen des Finanzplanes werden getrennt dargestellt und die Abweichungen zwischen den Planansätzen der Haushaltsjahre 2019 und 2020 werden erläutert. Wesentliche Abweichungen und die Entwicklung der Erträge und Aufwendungen aus den Jahresabschlüssen im Zeitraum von 2009 – 2018 werden dargestellt, wobei die Ergebnisse für 2018 als vorläufige Zahlen zu betrachten sind, da noch kein geprüfter Jahresabschluss vorliegt.

In den Jahren 2010-2013 nach Einführung der Doppik war es nicht möglich, einen ausgeglichenen Ergebnishaushalt (ordentliches Ergebnis) mittels eines ausgewogenen Verhältnisses von Erträgen und Aufwendungen vorzulegen, obwohl die Ergebnisse zu den Jahresabschlüssen immer positiv ausfielen. Für die Jahre 2014 und 2015 konnten wieder ausgeglichene Haushalte aufgestellt werden, welche auch mit einem positiven Jahresergebnis abgeschlossen wurden. Auch die Jahre 2016 bis 2018 konnten positiv abgeschlossen werden. Die Haushalte 2019 und 2020 weisen wieder ein negatives ordentliches Ergebnis aus, 2021 bis 2023 zeigen ein positives ordentliches Ergebnis.

Das Ergebnis entwickelt sich wie folgt: (2018-2023)

Gesamtergebnisplan	vorläufiges Ergebnis 2018	Ansatz 2019	Planung 2020	Planung 2021	Planung 2022	Planung 2023
	EUR	EUR	EUR	EUR	EUR	EUR
Erträge aus laufender Verwaltungstätigkeit	1.058.671,54	27.311.400	28.239.900	28.659.700	28.485.200	28.420.800
Aufwendungen aus laufender Verwaltungstätigkeit	8.014.964,40	27.435.800	28.498.300	28.357.600	28.413.800	28.247.100
<b>Ergebnis der laufenden Verwaltungstätigkeit</b>	<b>2.407.023,02</b>	<b>-124.400</b>	<b>-258.400</b>	<b>302.100</b>	<b>71.400</b>	<b>173.700</b>
Zinsen und sonstige Finanzerträge	158.337,04	124.100	98.700	98.700	98.700	98.700
Zinsen und sonstige Finanzaufwendungen	95.504,44	43.100	82.700	77.300	65.700	60.200
Finanzergebnis	62.832,60	81.000	16.000	21.400	33.000	38.500
<b>Ordentliches Jahresergebnis</b>	<b>2.469.855,62</b>	<b>-43.400</b>	<b>-242.400</b>	<b>323.500</b>	<b>104.400</b>	<b>212.200</b>
Außerordentliche Erträge	875.000,00	437.300	468.200	0	0	0
Außerordentliche Aufwendungen	954.201,59	142.000	243.500	20.000	21.200	20.000
<b>Außerordentliches Jahresergebnis</b>	<b>-79.201,59</b>	<b>295.300</b>	<b>224.700</b>	<b>-20.000</b>	<b>-21.200</b>	<b>-20.000</b>
<b>Gesamtüberschuss/Gesamtfehl- betrag</b>	<b>2.390.654,03</b>	<b>251.900</b>	<b>-17.700</b>	<b>303.500</b>	<b>83.200</b>	<b>192.200</b>

Die Überschüsse der geprüften Jahresabschlüsse wurden den Rücklagen aus Überschüssen des ordentlichen und außerordentlichen Ergebnisses zugeführt. Die Rücklage für die geprüften Jahresabschlüsse bis 2017 beträgt insgesamt 15.421,7 T€. Für den noch nicht geprüften Jahresabschluss des Jahres 2018 wird voraussichtlich ein Überschuss in Höhe von ca. 2.469,9 T€ der Rücklage des ordentlichen und 79,2 T€ der Rücklage des außerordentlichen Ergebnisses zugeführt.

#### Haushaltsausgleich gemäß § 26 Abs.1 und 2 KomHKV

Abs. 2 „Kann der Ausgleich der ordentlichen Aufwendungen und der ordentlichen Erträge im Ergebnishaushalt unter Berücksichtigung von Fehlbeträgen des ordentlichen Ergebnisses aus Vorjahren nicht erreicht werden (Fehlbedarf/Fehlbetrag), sind Mittel der Rücklage aus Überschüssen des ordentlichen Ergebnisses für den Haushaltsausgleich zu verwenden.“ bzw.

Abs. 1 „Übersteigt der Gesamtbetrag der ordentlichen Erträge den Gesamtbetrag der ordentlichen Aufwendungen, ist der Unterschiedsbetrag (Überschuss), soweit er nicht zur Abdeckung von Fehlbeträgen des ordentlichen Ergebnisses aus Vorjahren benötigt wird, der aus Überschüssen des ordentlichen Ergebnisses gebildeten Rücklage zuzuführen.“



Um die dauernde Leistungsfähigkeit zu sichern, ist es dringend erforderlich, dass der Haushalt in jedem Jahr in Planung und Rechnung ausgeglichen ist. Der Haushalt ist ausgeglichen, wenn der Gesamtbetrag der Erträge die Höhe des Gesamtbetrages der Aufwendungen erreicht oder übersteigt, d.h., im Ergebnisplan muss der Ertrag größer oder mindestens gleich dem Aufwand sein.

Der Haushaltsausgleich bezieht sich auf die dauerhafte Sicherung des Vermögensbestandes durch die Erhaltung der Ertragskraft.

Beim Ausgleich der Ergebnisrechnung werden das Eigenkapital und damit das Reinvermögen der Gemeinde erhalten. Um in den kommenden Jahren einen Haushaltsausgleich, ohne den Einsatz von Ersatzdeckungsmitteln gem. § 26 Abs. 2 KommHKV, zu erreichen und auch in Zukunft zu sichern, ist eine sparsame Bewirtschaftung der Mittel unumgänglich und noch mehr als bisher anzustreben, u.a. wird eine strenge Haushaltsdisziplin notwendig sein.

Das heißt, auch daran zu denken, dass jede Investition Abschreibungen und Folgekosten (Personal-, Erhaltungs- und Bewirtschaftungsaufwendungen) verursacht, aber auch bestehende ältere kommunale Infrastruktur erhalten werden muss.

Insbesondere ist auch weiterhin darauf zu achten, dass die Erschließungsbeiträge für die Umsetzung des SBP 2022/24 zeitnah erhoben werden.

Auch ist es unumgänglich die Aufwendungen und Investitionen in einem machbaren Rahmen darzustellen, wie z.B.:

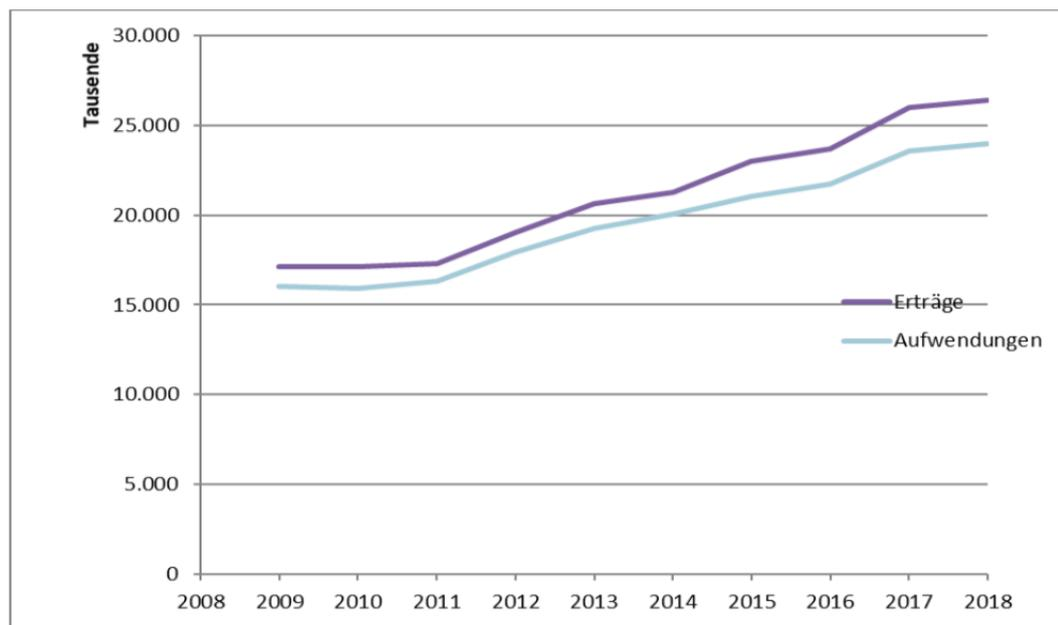
- Unterhaltung von Gebäuden und baulichen Anlagen kommunaler Einrichtungen
- Aufwendungen für die Unterhaltung des unbeweglichen Vermögens (Straßen)
- Investitionen, um das Ansteigen der Abschreibungen und der Folgekosten (Wartung, Unterhaltung, Medienverbrauch) nicht zu vergrößern.

Hier wird im Besonderen auf § 16 Abs. 1 und 2 KommHKV verwiesen.

Da sich die Folgekosten von Investitionen im Ergebnishaushalt niederschlagen und dort erwirtschaftet werden müssen, ist es zukünftig notwendig, vor Beschlüssen zu Investitionen, die sich daraus ergebenden Folgekosten (Unterhaltung, Wartung, Medienverbrauch u.a.) darzustellen und zu bewerten (Wirtschaftlichkeitsbetrachtung mindestens 2 Varianten).

Erst wenn klar ist, dass die Gemeinde die sich aus Investitionen ergebenden Folgekosten auch in den kommenden Jahren im Haushalt tragen kann, können Beschlüsse zu Investitionen gefasst werden.

Entwicklung der ordentlichen Erträge und Aufwendungen von 2009 – 2018 entsprechend der Jahresabschlüsse





## Entwicklung der Finanzmittel im Planungszeitraum 2018 – 2023

Entwicklung der liquiden Mittel	Ergebnis 2018	Ansatz 2019	Planung 2020	Planung 2021	Planung 2022	Planung 2023
Einzahlungen aus laufender Verwaltungstätigkeit	24.977.204,05	26.018.300	26.640.300	27.088.900	26.933.900	26.878.400
Auszahlungen aus laufender Verwaltungstätigkeit	21.563.770,61	25.837.900	27.612.700	26.289.300	25.575.800	25.317.500
Saldo aus laufender Verwaltungstätigkeit	3.413.433	180.400	-976.200	795.600	1.358.100	1.560.900
Einzahlungen aus Investitionstätigkeit	2.708.809	2.898.000	3.415.700	1.513.800	2.130.200	2.370.400
Auszahlungen aus Investitionstätigkeit	4.059.147	12.483.100	7.937.100	9.200.500	7.059.400	8.518.000
Saldo aus Investitionstätigkeit	-1.350.339	-9.585.100	-4.521.400	-7.686.700	-4.929.200	-6.147.600
Finanzmittelüberschuss/Finanzmittelfehlbetrag	2.063.095	-9.404.700	-5.497.600	-6.891.100	-3.571.100	-4.586.700
Einzahlungen aus der Aufnahme von Krediten für Investitionen	0	2.561.000	2.561.000	0	0	0
Saldo aus Finanzierungstätigkeit	-81.832	2.479.100	2.479.100	-40.900	0	-123.700
Veränderung des Bestandes an Zahlungsmitteln	1.981.262	-6.925.600	-3.018.500	-6.932.000	-3.571.100	-4.710.400
+Voraussichtlicher Bestand an eigenen Zahlungsmitteln am Anfang des Haushaltsjahres	16.864.804,07	18.846.066	19.415.531	16.397.031	9.465.031	5.893.931
Voraussichtlicher Bestand an Zahlungsmitteln am Ende des Haushaltsjahres	18.846.066,47	11.920.466	16.397.031	9.465.031	5.893.931	1.183.531

Aus der derzeitigen Entwicklung der liquiden Mittel ist eine weitere Kreditaufnahme derzeit nicht erforderlich, um die im Haushaltplan dargestellten Maßnahmen umzusetzen. Die liquiden Mittel der Gemeinde werden bei Umsetzung aller veranschlagten voraussichtlich bis zum Jahr 2023 abschmelzen.

Die dargestellte Entwicklung der liquiden Mittel stellt die Gemeinde vor eine große Herausforderung. Die Gemeinde muss in diesem Planungszeitraum den Erweiterungsbau der Grundschule „Am Dorfanger“ mit dem Bau einer Zweifeldsporthalle, die Umsetzung des Straßenbauprogrammes 2022/24 und Maßnahmen der Verbesserung der Infrastruktur der Gemeinde realisieren. Auch bei den kommunalen Wohnungen müssen unterlassene Modernisierung und Instandhaltungen wie Brandschutz und Strangsanierung in den nächsten Jahren nachgeholt werden.

Für die Maßnahme Bau einer Zweifeldsporthalle an der Grundschule „Am Dorfanger“ wurde mit dem Haushalt 2018 eine Kreditaufnahme in Höhe von 2.561 T€ bewilligt, wobei der Abruf der Mittel in Höhe von 2.561 T€ in 2020 erfolgen wird. Die Höhe der Kreditaufnahme und die Auswirkungen auf den Haushalt werden in Punkt 4.3. dargestellt.

Die Darstellung der monatlichen Zahlungsverpflichtungen (Fixkosten) spiegelt die Notwendigkeit des Vorhaltens von ausreichend liquiden Mitteln wider. Um einen stabilen Haushalt zu gewährleisten, ist zu überlegen, ob die Gemeindevertretung einen Grundsatzbeschluss gegen Defizite fassen sollte.

Hierzu sollte ein einmaliger Beschluss zu einem Mindestbestand an liquiden Mitteln gefasst werden. Dieser Beschluss gibt auch der jährlichen Haushaltsdiskussionen einen Rahmen.



Monatliche Verbindlichkeiten aus Verträgen (Fixkosten pro Monat)

**Fixkosten der Gemeinde pro Monat**

Objekt	Ist 2018/Monat	Plan 2019/Monat	Plan 2020/Monat	Plan 2021/Monat	Plan 2022/Monat	Plan 2023/Monat
Personalauszahlungen (SK 7011-7041)	767.853	808.467	902.733	926.358	940.200	954.242
Wiederkehrende Wartungen (SK 7211-7221)	142.328	281.842	357.592	209.842	163.300	123.592
Mieten/Pachten gem. Vertrag (SK 7231)	7.557	10.392	12.883	12.925	12.942	12.942
Leasing (SK 7232)	1.597	2.058	2.158	2.158	2.158	2.158
Bewirtschaftungsaufwendungen (SK7241)	62.147	59.725	65.008	65.925	68.600	68.892
Haltung von Fahrzeugen (SK7251)	9.986	9.200	12.892	12.058	10.642	10.417
Dienstleistungen, Mitgliedsbeiträge (SK 7291)	24.857	39.758	46.267	43.342	43.658	43.975
Zuweisungen an Zweckverbände (SK7313)	1.507	1.667	1.667	1.667	1.667	1.667
Zuwendungen Kita's gem.Vertrag (SK 7317-7318)	56.899	98.133	62.767	70.275	72.725	72.725
Gewerbesteuerumlage (SK7341)	15.373	16.175	16.267	16.275	16.275	16.275
Kreisumlage (SK 7372)	577.302	629.375	629.700	630.117	630.117	630.117
Steuern, Versicherungen (SK 7441)	14.127	13.833	14.925	15.225	15.525	15.825
Auszahlungen f.Ehrenamt (SK 7421)	5.034	7.225	7.492	8.133	7.492	7.492
Geschäftsauszahlungen (SK 7431)	27.103	53.317	58.725	38.658	33.308	32.458
Zinsen (SK 7517)	5.148	1.675	5.408	4.958	3.992	3.533
<b>Summe/Monat</b>	<b>1.718.818</b>	<b>2.032.842</b>	<b>2.196.483</b>	<b>2.057.917</b>	<b>2.022.600</b>	<b>1.996.308</b>

**3.2 Entwicklung der Vermögenslage**

**Eigenkapitalentwicklung**

Der Gemeinde ist gesetzlich vorgeschrieben ein ausgeglichenes Ergebnis zu erzielen, sowie Rücklagen aus Überschüssen des ordentlichen und aus den Überschüssen des außerordentlichen Ergebnisses zu erwirtschaften. Um einen Ausgleich des Ergebnisses zu erreichen, können und müssen Überschüsse des außerordentlichen Ergebnisses und auch die Rücklagen zur Deckung von Fehlbeträgen verwendet werden. Sind diese Möglichkeiten ausgeschöpft, ist ein Haushaltssicherungskonzept aufzustellen.

Die bilanzielle Rücklage darf nicht mit der kameralen Rücklage gleichgesetzt werden. In der Kameralistik diene die (Mindest-)Rücklage dazu, die Zahlungsfähigkeit in Form von liquiden Mitteln zu sichern. Diese Interpretation darf nicht auf die bilanzielle Rücklage angewandt werden.

Durch eine sparsame Haushaltswirtschaft in den vergangenen Jahren konnte eine Rücklage aus Überschüssen des ordentlichen und außerordentlichen Ergebnisses (bis einschließlich 2017) in Höhe von 15.421,7 T€ und 293,6 T€ erwirtschaftet werden. Da der Jahresabschluss für 2018 noch nicht geprüft ist, können die Ergebnisse nur als vorläufig betrachtet werden. Durch die positiven Salden des Ergebnisplanes und bei Plandisziplin könnte sich diese Rücklage auch weiter positiv entwickeln.

Rücklage aus Überschüssen des ordentlichen Ergebnisses

bis 2017	15.421,7 T€	(geprüfte JA)
2018	+ 2.469,9 T€	(vorl. JA)
2019	- 43,4 T€	(Plan)
2020	- 242,4 T€	
2021	+ 323,5 T€	
2022	+ 104,4 T€	
2023	+ 212,2 T€	

Ohne weitere Entnahmen würde die Rücklage aus Überschüssen des ordentlichen Ergebnisses zum Ende des Jahres 2023 noch ca. **18.245,9 T€** betragen.



Die außerordentliche Rücklage entwickelt sich weniger stark.

#### Rücklage aus Überschüssen des außerordentlichen Ergebnisses

bis 2017		293,6 T€	(geprüfte JA)
2018	-	79,2 T€	(vorl. JA)
2019	+	295,3 T€	(Plan)
2020	+	224,7 T€	
2021	-	20,0 T€	
2022	-	21,2 T€	
2023	-	20,0 T€	

Die Rücklage aus Überschüssen des außerordentlichen Ergebnisses würde zum Ende des Jahres 2023 noch ca. **673,2 T€** betragen.

#### **Darstellung der Entwicklung des Eigenkapitals**

<b>Passiva</b>	<b>vorläufiges Ist Vorjahr</b>	<b>Ansatz Vorjahr</b>	<b>Ansatz HH-Jahr</b>
<b>1. Eigenkapital</b>	<b>40.951.321</b>	<b>41.203.521</b>	<b>41.410.521</b>
davon Basisreinevermögen	22.845.365	22.845.365	22.845.365
Rücklage aus Überschüssen des ordentlichen Ergebnisses	17.891.556	17.848.456	17.830.756
Rücklage aus Überschüssen des außerordentlichen Ergebnisses	214.400	509.700	734.400

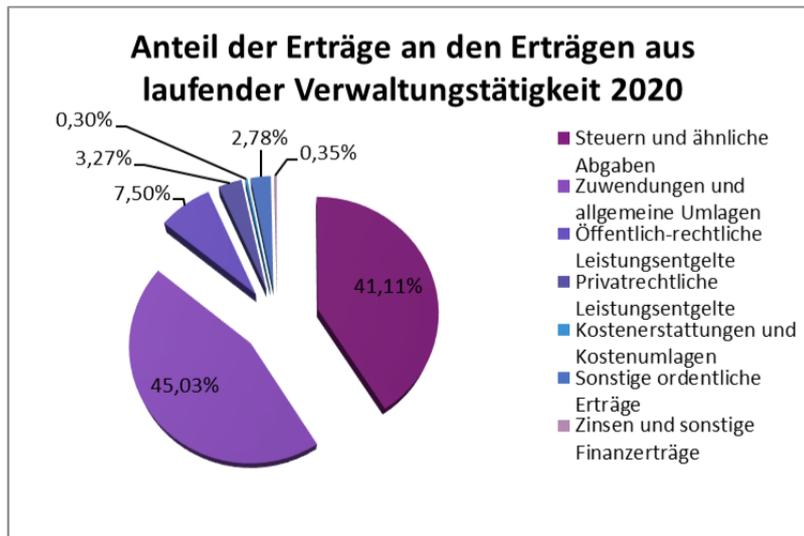
#### **4. Entwicklung der wichtigsten Erträge und Aufwendungen, Einzahlungen und Auszahlungen aus Investitions- und Finanzierungstätigkeit, des Vermögens und der Schulden im Haushaltsjahr und den vorangegangenen zwei Haushaltsjahren**

In den folgenden Tabellen werden die wesentlichen Unterschiede im Ergebnisplan aus der Anpassung der Ergebnispositionen, resultierend aus den geänderten Anforderungen, im Unterschied zu dem beschlossenen Haushaltsplan 2019 zu 2020 dargestellt.

##### **4.1. Erträge und Aufwendungen**

Die **Erträge** aus laufender Verwaltungstätigkeit setzen sich wie folgt zusammen:

Art der Erträge	Ergebnis 2018 (vorläufig)	Ansatz 2019	Ansatz 2020	Abweichung (Plan 2019-Plan 2020)
	EUR	EUR	EUR	EUR
Steuern und ähnliche Abgaben	11.417.759,40	11.513.900	11.610.000	96.100
Zuwendungen und allgemeine Umlagen	10.832.688,69	12.017.800	12.716.700	698.900
Öffentlich-rechtliche Leistungsentgelte	2.068.252,43	1.986.300	2.119.400	133.100
Privatrechtliche Leistungsentgelte	960.999,86	875.600	922.900	47.300
Kostenerstattungen und Kostenumlagen	40.136,10	86.500	86.000	-500
Sonstige ordentliche Erträge	1.058.982,03	831.300	784.900	-46.400
Zinsen und sonstige Finanzerträge	158.337,04	124.100	98.700	-25.400
<b>Erträge aus laufender Verwaltungstätigkeit</b>	<b>26.378.818,51</b>	<b>27.311.400</b>	<b>28.239.900</b>	<b>928.500</b>



#### Erläuterungen zu den wesentlichen Erträgen

Die Haupterträge des Ergebnisplanes 2020 bilden die **Steuern** (41,11%) und **Zuwendungen und allgemeine Umlagen** (45,03%) mit dem größten Anteil der Schlüsselzuweisungen.

Die Berechnung der Schlüsselzuweisung basiert auf den Steuerkraftmesszahlen. Diese wiederum setzen sich zusammen aus den Realsteuern, den Gewerbesteuern und dem Gemeindeanteil an der Einkommensteuer des Vorjahres. Der Bundesrat hat am 18.10.2019 der Reform der Grundsteuer zugestimmt. Damit wird sie fair, einfach und verfassungsfest geregelt. Ein höheres Steueraufkommen soll damit nicht verbunden sein. Die neue Grundsteuer soll ab dem 1. Januar 2025 gelten. Die Neuregelung beachtet die Vorgaben des Bundesverfassungsgerichts, sichert das derzeitige Aufkommensniveau und behält das kommunale Hebesatzrecht bei. Danach hat die Finanzverwaltung weitere fünf Jahre für die Umsetzung Zeit. Ende 2024 muss die Grundsteuer für alle Grundeigentümer neu berechnet worden sein.

Die Entwicklung in den Erträgen zeigt für den Bereich Steuern Mehreinnahmen für die Gewerbesteuer und die Anteile der Gemeinde an den Einkommensteuern.

Die Steigerung der Einwohnerzahl durch Zuzüge und der prognostizierte Einkommenszuwachs bei den Arbeitnehmern hat sich bei der Entwicklung der Gemeindeanteile an der Einkommensteuer im Ist des Jahres 2018 positiv ausgewirkt. Nach vorliegenden Bescheide erhält die Gemeinde für das Jahr 2019 für die Zuweisungen aus dem Gemeindeanteil der Einkommensteuer in Höhe von 7.806 T€ Planansatz 2019 waren 7.300 T€). Der Ansatz für 2020 entspricht ungefähr dem Ist aus 2018 und ist für die kommenden Jahre leicht steigend angesetzt worden.

Der Planansatz der Gewerbesteuereinnahmen orientiert sich an den realisierten durchschnittlichen Einnahmen der Jahre 2017 bis 2019 und ist für das Jahr 2019 um 104,5 T€ höher als in 2018 angesetzt. Für die Folgejahre wird eine leichte Steigerung erwartet.

Nach vorliegenden Orientierungsdaten des Ministeriums der Finanzen des Landes Brandenburg (05.06.2019) erhält die Gemeinde für das Jahr 2020 allgemeine Schlüsselzuweisungen in Höhe von 7.507,6 T€ , welche auf den Stand der Einwohnerzahlen per 30.11.2018 ermittelt wurden. Von Seiten der Verwaltung erfolgte bereits eine Anpassung an die jetzt vom Statistischen Landesamt veröffentlichten Einwohnerzahlen per 31.12.2018. Gegenüber dem Ist für das HH-Jahr 2019 (7.574,6 T€) ist dies eine geringe Minderung um 67,0 T€. Bei Steigen der eigenen Steuerkraft vermindern sich die allgemeinen Schlüsselzuweisungen, welche zur Deckung der Aufwendungen im Ergebnishaushalt verwendet werden.

Die investiven Schlüsselzuweisungen für 2020 sollen entsprechend der Orientierungsdaten vom 05.06.2019 599,3 T€ betragen (305,5 T€ mehr als 2019) und sollen auch in 2020 für die Erweiterung des Grundschulcampus „Am Dorfanger“ Petershagen verwendet werden.



Bei einer Steuerkraftmesszahl von 11.336.277 € und einer Schlüsselzuweisung von 7.507.610 € ergibt sich eine Umlagegrundlage von 18.843.887 €.

#### Entwicklung der Schlüsselzuweisungen (€)

2018 Ist	2019 Plan	2020 Plan	2021 Plan	2022 Plan	2023 Plan
6.465.358	7.635.700	7.509.510	7.510.000	7.510.000	7.510.000

#### Entwicklung der Steuerkraftmesszahl (€) – Basis Vorvorjahr

2018 Ist	2019 Plan	2020 Plan
10.107.914	10.459.035	11.336.277

Der Gemeindeanteil an der Einkommensteuer ist eine feste Größe bei den Erträgen und steigt derzeit jährlich u.a. auch durch die Steigerung der Einwohnerzahl und der Entwicklung der Einkommen.

Mit zunehmender Steuerkraftmesszahl sinken die Schlüsselzuweisungen, wobei sich die Kreisumlage nur unwesentlich verringern wird.

Für die Planung der Erträge aus der Gewerbesteuer wurde der Durchschnitt der Jahre 2017-2019 errechnet und für die Planung als Wert zu Grunde gelegt. Entsprechend des Hebesatzes für die Gewerbesteuer von 310 v.H. ermittelt sich ein Gewerbesteueraufkommen für die Jahre 2020 von 1.728,6 T€

Zu den **öffentlich-rechtlichen Leistungsentgelten** zählen auch die Benutzungsgebühren (Elternbeiträge) der Kindereinrichtungen.

In den Kindertagesstätten in kommunaler Trägerschaft werden 1.057 Kinder betreut (Stand: Oktober 2019). Davon 0-6 Jahre 341 Kinder und 7-12 Jahre 716 Kinder. Als Erträge aus Elternbeiträgen der fünf kommunalen Kita's werden in 2020 ca. 832,6 T€ erwartet.

Für das Beitragsfreie Jahr erhält die Gemeinde einen Ausgleich vom Land eine Pauschale in Höhe von 125 €/Kind und Monat vom Land, insgesamt 120 T€. Die Zuschüsse für Beitragsfreiheit wegen Mindereinkommen betragen 17,9 T€, das entspricht einem Satz pro Kind und Kitaplatz von 12,50 €. Die finanziellen Auswirkungen sind derzeit noch nicht genau ermittelbar.

Bei den **privatrechtlichen Leistungsentgelten** stellen die Erträge aus Mieten und Pachten einen wesentlichen Anteil dar. Hierzu zählen die Mieten der kommunalen Wohnungen 2020 (453,6 T€), die Miete der FAW gGmbH (267,4 T€) und die kommunalen Pachten/Erbbaupachten (93,8 T€).

Die Konzessionsabgaben der beiden großen Energieversorger eon/edis AG und EWE (293,3 T€) bilden den größten Anteil an den **sonstigen ordentlichen Erträgen**.

Ebenfalls zu den ordentlichen Erträgen gehören die **Zinsen und sonstigen Finanzerträge**.

Art der Erträge	Ergebnis 2018 (vorläufig) EUR	Ansatz 2019 EUR	Ansatz 2020 EUR	Abweichung (Plan 2019- Plan 2020) EUR
Zinsen und sonstige Finanzerträge	158.337,04	124.100	98.700	-25.400

Infolge der Investitionstätigkeit der Gemeinde und der daraus resultierenden negativen Veränderung des Zahlungsmittelbestandes sowie der sehr niedrigen Zinsen am Kapitalmarkt werden tendenziell weniger bzw. keine Zinserträge aus Geldanlagen bei Kreditinstituten erwirtschaftet werden können. Lediglich die Gewinnanteile aus den edis-Aktien sind als Ertrag noch gesichert (93,4 T€).

Art der Erträge	Ergebnis 2018 (vorläufig) EUR	Ansatz 2019 EUR	Ansatz 2020 EUR	Abweichung (Plan 2019- Plan 2020) EUR
Außerordentliche Erträge	875.000,00	437.300	468.200	30.900



Grundstücksverkäufe werden dem außerordentlichen Ergebnis zugeordnet. Wird ein Grundstück veräußert, ergibt sich ein außerordentlicher Ertrag in Höhe des Kaufpreises. Dem gegenüber steht aber ein außerordentlicher Aufwand (Abgang des Buchwertes des Grundstückes).

Für 2020 ist die Veräußerung bzw. Erbbaupacht von nachfolgend genannten Grundstücken geplant:

Grundstücke mit Wohnbebauung:

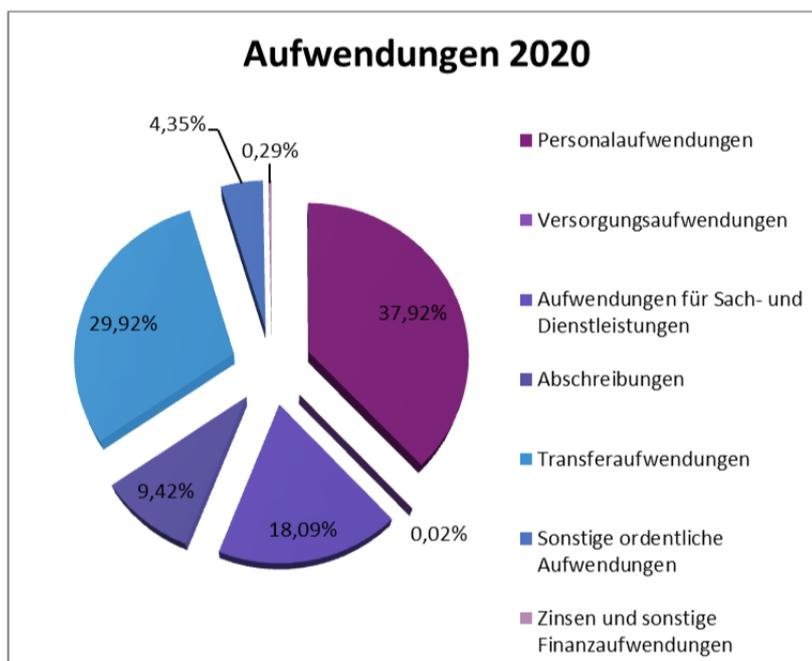
- Waldstr. 37 OT Petershagen
- Tasdorfer Str. 30 OT Petershagen
- Wilhelm-Pieck-Str. 146 OT Petershagen

Unbebaute Grundstücke:

- Alexander-Giertz-Str. 19 OT Petershagen
- Wagnerstr. 14 OT Eggersdorf
- Mittelweg 1 OT Eggersdorf

Die **Aufwendungen** aus laufender Verwaltungstätigkeit setzten sich wie folgt zusammen:

Art der Aufwendungen	Ergebnis 2018 (vorläufig) EUR	Ansatz 2019 EUR	Ansatz 2020 EUR	Abweichung (Plan 2019-Plan 2020) EUR
Personalaufwendungen	8.865.523,06	9.693.200	10.836.600	1.143.400
Versorgungsaufwendungen	348.714,00	8.400	5.800	-2.600
Aufwendungen für Sach- und Dienstleistungen	3.430.424,44	5.344.800	5.168.900	-175.900
Abschreibungen	2.394.017,01	2.456.500	2.692.800	236.300
Transferaufwendungen	8.014.964,40	8.877.600	8.551.100	-326.500
Sonstige ordentliche Aufwendungen	918.152,58	1.055.300	1.243.100	187.800
Zinsen und sonstige Finanzaufwendungen	95.504,44	43.100	82.700	82.700
<b>Aufwendungen aus laufender Verwaltungstätigkeit</b>	<b>24.067.299,93</b>	<b>27.478.900</b>	<b>28.581.000</b>	<b>1.062.500</b>





#### Erläuterungen zu einzelnen wesentlichen Aufwendungen

Die **Personalaufwendungen** für das gesamte Personal der Gemeinde, die im Ergebnishaushalt für das Jahr 2020 mit 10.836,6 T€ veranschlagt sind, ergeben einen Anteil an den Gesamtaufwendungen aus laufender Verwaltungstätigkeit von 37,92%. Die dazugehörigen Stellen (einschl. Altersteilzeitstellen) sind im Stellenplan erfasst, welcher Bestandteil des Haushaltsplanes ist.

Die Gemeindeverwaltung Petershagen/Eggersdorf hat eine Vielzahl an neuen Aufgaben zu bewältigen die teils dauerhaft bestehen werden, teils einen einmaligen hohen Einführungsaufwand mit sich bringen und im Anschluss mit geringerer Kapazität in die Regelarbeit übergehen werden. Hinzukommen Rückstände, beziehungsweise bisher nicht ausreichend wahrgenommene gemeindliche Aufgaben, welche auch schon von der Gemeindevertretung bemängelt wurden. Weiterhin bestehen erhebliche Defizite im Bereich der Qualität einiger Aufgaben die extern vergeben wurden, sodass der Wunsch besteht diese wieder durch eigenes Personal wahrnehmen zu können, insbesondere da diesen Defiziten vertraglich nicht beizukommen ist.

Aus den vorgenannten Gründen werden in den Stellenplan 2020 folgende Mehrstellen eingebracht:

2020

VZÄ	Organisationseinheit	Begründung	Personal-kosten-prognose
1,0	FB Bauen, SG Städtebauliche Planung	X-Plankonforme Datenbereitstellung (gesetzliche Verpflichtung), Systembetreuung Archikart	56.922 €
0,75	FB Finanzen SG Haushalt und Steuerung	Umsetzung des § 2b UStG, Überprüfung aller Vertraglichen Verpflichtungen notwendig (gesetzliche Verpflichtung)	42.692 €
1,0	FB Bürgerdienste SG Ordnungsverwaltung	Wahrnehmung allgemeiner Ordnungsangelegenheiten, bestehender Personalbedarf	56.922 €
0,25	FB Bürgerdienste SG Kita/Schulen/Bildung	Mehrbedarf im Bereich Kita- und Hortbeiträge, steigende Kinderzahlen, durch Einführung des Programmes Kivan zur Kitaplatzverwaltung ein zusätzlicher (geringer) Aufwand durch Einbindung der freien Träger und Tagespflegen	21.073 €
1,0	FB Bürgerdienste SG Kita/Schulen/Bildung	Schulsozialarbeit, erhöhter Bedarf	0 €
0,25	FB Verwaltungssteuerung SG Personal & Projekte	Meldewesen, erhöhter Bürgerservice durch Ausweitung der Terminmöglichkeiten	10.486 €
0,5	FB Verwaltungssteuerung SG Personal & Projekte	Personalwesen, gesteigener Bedarf an Auswahlverfahren (Vor- und Nachbereitung) und Ausweitung der Gesundheitsförderung (BEM, Vor- und Nachbereitung)	31.577 €
1,5	FB Verwaltungssteuerung SG Technische Dienste	Bauhof, zusätzliche Bedarfe vor allem resultierend aus dem Winterdienst welcher im letzten Jahr durch DV an arbeitsrechtliche Vorschriften angepasst wurde, sowie eine beabsichtigte interne Versetzung (0,5)	42.098 €
2,25	FB Verwaltungssteuerung SG Technische Dienste	Derzeit werden 21 Reinigungskräfte beschäftigt, von denen eine Kraft als Springer eingesetzt ist. Dies ist zu wenig um Urlaub und Krankheit auszugleichen, daher kam es immer wieder zu Engpässen und nicht erledigten Aufgaben. Die Einstellung einer weiteren Kraft als Springer mit den für den Bereich üblichen 0,75 VZÄ wird befürwortet. Weiterhin werden derzeit die Objekte Giebelseehalle, FAW-Halle, Jugendclub, Turnhalle Grundschule Petershagen alt+/zukünftig neu und Waldsportplatz extern gereinigt. Die Qualität ist hier nicht zufriedenstellend. Es besteht der Wunsch die Reinigung in Eigenleistung zu übernehmen, um die gewünschte Qualität zu erreichen und eine höhere Flexibilität zu erreichen.	81.158 €



1,0	FB Verwaltungssteuerung SG Grundsatz & Prozessmanagement	Es soll eine kommunale Vergabestelle eingerichtet werden, welche alle Vergabeverfahren betreut. Die Fachbereiche sollen dadurch entlastet werden und ein einheitlicher Standard gewährleistet sein.	50.690 €
1,0	FB Verwaltungssteuerung SG Technische Dienste	Durch ein Mehr an Gebäuden ergibt sich auch ein Mehrbedarf an Hausmeisterleistungen. Neu hinzugekommen sind weitere Räumlichkeiten am Markt, zudem ist ein erhöhter Bedarf im Zusammenhang mit dem Schulausbau in Petershagen zu verzeichnen. Dieser besteht auch aktuell schon und mit Fertigstellung der Spothalle im nächsten Jahr und dem noch folgenden Schulerweiterungsbau wird dieser Mehrbedarf noch verschärft.	42.098 €
0,75	FB Bürgerservice SG Kita/Schulen/Bildung	Durch gestiegene Kinderzahlen im Hort Petershagen ergibt sich ein verpflichtender Mehrbedarf an Erziehern	54.041 €
0,125	FB Verwaltungssteuerung SG Technische Dienste	Hauswirtschaftskraft, anhand einer Überprüfung wurde festgestellt, dass die Arbeitsmenge nicht in der zur Verfügung stehenden Arbeitszeit zu bewältigen ist. Um einen dauerhaften Aufbau an Überstunden zu verhindern wird die Erhöhung des Stellenumfanges und im Nachgang der vertraglichen Arbeitszeit befürwortet.	9.018 €
11,375			498.775 €

Bezüglich der Personalkosten ist zu ergänzen, dass es sich um Mittelwerte handelt. Die tatsächlichen Kosten sind erst am zum Abschluss des Haushaltsjahres zu ermitteln. Sie sind unter anderem davon abhängig, wie viel einschlägige Berufserfahrung Bewerberinnen/Bewerber mitbringen (Zuordnung zur Erfahrungsstufe) und welches Ergebnis die Tarifverhandlungen des öffentlichen Dienstes ergeben. Neben dem regulären Tarifabschluss für die kommunalen Beschäftigten des öffentlichen Dienstes ist zusätzlich mit einem Abschluss im Bereich des Sozial- und Erziehungsdienstes in der Zeitspanne des Haushaltes 2020 zu rechnen. Die Personalkostenprognose ist jedoch, aus den Erfahrungswerten der Vergangenheit als durchaus realistisch einzuschätzen.

Nach dem Altersteilzeitgesetz (AtG) und dem Tarifvertrag zur Regelung der Altersteilzeit im öffentlichen Dienst (TV ATZ) ist es möglich, Altersteilzeitverträge abzuschließen.

Überblick Altersteilzeitverhältnisse

Bestand zum 01.01.2020: 1,00 Stellen (in Freistellungsphase)  
 Wechsel in Freistellungsphase                      Beendigung ATZ-Arbeitsverhältnisse  
 2020:    0 Stellen    1,00 Stellen

Die **Aufwendungen für Sach- und Dienstleistungen** sind gegenüber dem Vorjahr (5.344,8 T€) um 175,9 T€ (5.168,9 T€) gesunken, wobei der Planansatz in 2019 sehr hoch angesetzt war und wahrscheinlich auch nicht umgesetzt werden kann wie bereits unterjährigem Berichtswesen per 31.07.2019 dargelegt.

Besonders deutlich wird die Diskrepanz bei der Unterhaltung Grundstücke und bauliche Anlagen (Ist 2018 849,9 T€; Plan 2019 2.351,1 T€; Plan 2020 3.341,3 T€.

Hier sollen in 2020 kommunale Wohnhäuser, wie z.B. Bötzeestr. 120 in Eggersdorf (618,5 T€) und in 2021 Gürtelstr. 44 in Petershagen (336,0 T€), instandgesetzt werden.

Dagegen sinken die Aufwendungen für die Unterhaltung der Gemeindestraßen (Ist 2018 248,0 T€; 2019 731,0 T€; 2020 680,0 T€; 2021 530 T€). Für 2020 ist die Instandsetzung der Simrockstr. mit 160 T€ geplant.

Für die Unterhaltung verschiedener kommunaler Einrichtungen mussten zusätzliche Mittel eingeplant werden (Hort Neubau Petershagen- Einbau von Akustikdecken und Sanierung Garderoben im Altbau 50,0 T€; Kita Pfiffikus- Anbau Küche u.a. 263,0 T€; Kita Giebelspatzen- Außenanlagen u.a. 196,5 T€; Grundschule „Am Dorfanger“- Sanierung Klassenräume und Schulhof 186,0 T€; Grundschule Eggersdorf- Zufahrt Lehrerparkplatz u.a. 128,6 T€; Umbaukosten Rathaus Eggersdorf 200,0 T€.



Die planmäßige **Abschreibung** erfolgt grundsätzlich in gleichen Jahresraten über die Dauer, in der der Vermögensgegenstand voraussichtlich genutzt werden kann (lineare Abschreibung). Die Sofortabschreibung (Abschreibung im Jahr der Anschaffung) wird bei geringwertigen Wirtschaftsgütern bis 800 € netto bei Betrieben gewerblicher Art (Änderung ab 2018) angewendet. Eine weitere Abschreibungsmöglichkeit bildet die Abschreibung über Sammelposten, das heißt, Wirtschaftsgüter zwischen 150 und 1.000 Euro werden über 5 Jahre im Sammelposten abgeschrieben, welche im §50 (4) KomHKV geregelt ist und nicht gleichlautet mit den steuerlichen Änderungen geregelt wurde.

Die höchsten Abschreibungswerte entfallen auf Gemeindestraßen, kommunale Gebäude und Fahrzeuge. Da diese Abschreibungsbeträge im Ergebnishaushalt die Aufwendungen aus laufender Verwaltungstätigkeit erhöhen und durch Erträge zu erwirtschaften sind, können Investitionen nur in dem Maße durchgeführt werden, wie auch die Abschreibungsbeträge erwirtschaftet werden.

Nachfolgend dargestellt die Entwicklung der Abschreibungen und die dazugehörige Auflösung der Sonderposten als Erträge. Sonderposten werden gebildet für erhaltene Investitionszuschüsse, Beiträge, Fördermittel und Zuweisungen für Investitionsvorhaben. Die Sonderposten werden analog wie die Abschreibungen entsprechend über die Laufzeit des Vermögensgegenstandes ertragsmäßig im Ergebnishaushalt dargestellt.

	Ergebnis 2018 (vorläufig)	Ansatz 2019	Ansatz 2020	Planung 2021	Planung 2022	Planung 2023	Planung 2024
<b>Abschreibungen</b>	<b>2.394.017,01</b>	<b>2.456.500</b>	<b>2.692.800</b>	<b>2.720.400</b>	<b>2.951.200</b>	<b>3.036.000</b>	<b>3.051.400</b>
Abschreibungen auf imm.VG u. Sachanlagen	2.273.087,23	2.377.000	2.606.000	2.656.900	2.905.400	2.994.000	3.008.600
Abschreibung Sammelposten geringwertige Wirtschaftsgüter	62.284,91	62.300	60.600	41.800	27.100	19.800	21.300
Abschreibung geringwertiger Wirtschaftsgüter	20.207,61	15.800	24.800	20.300	17.300	20.800	20.100
Abschreibungen auf Finanzanlagen	1.420,00	1.400	1.400	1.400	1.400	1.400	1.400
Abschreibg. auf Umlaufver- mögen, EWB u. PWB von Forderungen	27.696,56	0	0	0	0	0	0
Forderungsverluste	0,00	0	0	0	0	0	0
Außerplanmäßige Abschreibungen	9.320,70	0	0	0	0	0	0
<b>Erträge aus der Auflösung von Sonderposten</b>	<b>1.416.023,39</b>	<b>1.429.200</b>	<b>1.616.300</b>	<b>1.588.200</b>	<b>1.568.000</b>	<b>1.559.600</b>	<b>1.539.100</b>
Erträge Auflösung SoPo aus Zuweisung öfftl. Hand	433.562,00	416.600	479.300	455.800	441.800	443.800	438.100
Erträge aus der Auflösg.von SoPo aus Beiträgen. Baukosten- u. Inv.zuschüssen	817.022,39	866.000	990.400	986.800	980.700	972.600	960.200
Erträge Auflösung sonstige Sonderposten	165.439,00	146.600	146.600	145.600	145.500	143.200	140.800
<b>Auswirkungen auf den Ergebnishaushalt</b>	<b>977.993,62</b>	<b>1.027.300</b>	<b>1.076.500</b>	<b>1.132.200</b>	<b>1.383.200</b>	<b>1.476.400</b>	<b>1.512.300</b>

Zu den **Transferaufwendungen** gehören die Kreis- und Gewerbesteuerumlage als größte Posten

#### Entwicklung der Kreisumlage (€)- Basis Umlagegrundlage und Hebesatz

2018 Ist	2019 Plan	2020 Plan	2021 Plan	2022 Plan	2023 Plan
6.927.628	7.231.480	7.556.400	7.561.400	7.561.400	7.561.400

#### Hebesatz der Kreisumlage (%)

2017	2019	2020	2021	2022	2023
43,8	40,1	40,1	40,1	noch nicht bekannt	



Der Prozentsatz der Kreisumlage wird für 2020 voraussichtlich weiterhin 40,1 % betragen. Somit ergibt sich aus der Umlagegrundlage in Höhe von 18.843.887 € und einem Hebesatz von 40,1 % eine Kreisumlage in Höhe von 7.556.400 €

Nicht weniger unerheblich sind u.a.

- die Zuweisungen für die Kindereinrichtungen freier Träger, die im Bedarfsplan des Kreises stehen und in denen 438 Kinder betreut werden (2020 – 618,8T€).
- die Kosten für die Frühstücks-, Mittag- und Vespervspflegung in den kommunalen Kita's (179,8 T€) und die Zuschüsse für die Mittagsversorgung an den kommunalen Grundschulen (19,4 T€)
- die Förderung von Vereinen und der Jugend in 2020 (413,8 T€- davon Dorfsaal 228,0 T€) und 2021 (davon Dorfsaal mit 458,5 T€)
- die Aufwendungen an den Zweckverband „Stöbber-Erpe“ (20,0 T€) für die laufende Unterhaltung der Gräben im Ort.

Um den historischen Dorfanger weiter zu gestalten, soll die Sanierung des „Dorfsaal Petershagen“ mit 228,0 T€ im Jahr 2020, 458,8 T€ in 2021, 208,5 T€ in 2022, 138,5 T€ in 2023 durch die Gemeinde unter der Voraussetzung unterstützt werden, dass die Eigentumsverhältnisse geklärt werden. Diese Position wurde im Haushalt 2019 durch die Gemeindevertretung mit einem Sperrvermerk versehen und für das Haushaltsjahr 2020 ist auch weiterhin ein Sperrvermerk bis zur Klärung der Eigentumsverhältnisse vorgesehen.

Die größten Positionen der **sonstigen ordentlichen Aufwendungen** sind die Geschäftsaufwendungen (704,7 T€), die Aufwendungen für Steuern, Versicherungen, Schadensfälle (179,1 T€) und die Erstattungen an Gemeinden für Kinder unseres Ortes, die in anderen Gemeinden betreut werden müssen (220,0 T€).

Mit dem Bau einer neuen Kita in freier Trägerschaft können ab Mitte 2020 ca. 100 neue Plätze für Kinder unserer Gemeinde zur Verfügung gestellt werden. Damit verringern sich die Kosten, die für die Unterbringung unserer Kinder an andere Gemeinde gezahlt werden mussten, jedoch werden die Zuschüsse an freie Träger steigen.

Bei der Wahl der Einrichtungen haben Eltern das Wahlrecht.

Ebenfalls zu den ordentlichen Aufwendungen gehören die Zinsen und sonstigen Finanzaufwendungen.

	Ergebnis 2018 (vorläufig)	Ansatz 2019	Ansatz 2020	Abweichung (Plan 2019- Plan 2020)
Art der Aufwendungen	EUR	EUR	EUR	EUR
Zinsen und sonstige Finanzaufwendungen	95.504,44	43.100	82.700	82.700

Die Zinszahlungen betreffen den Kredit zur Finanzierung von Altschulden beider Gemeinden mit einer Restlaufzeit bis 2021. Jedoch werden in der Zukunft die Zinsaufwendungen steigen, da die liquiden Mittel der Gemeinde für den Schulerweiterungsbau und die Zweifeldsporthalle an der Grundschule „Am Dorfanger“ aufgebraucht sein werden. Die Kreditaufnahme in Höhe von 2.561.000 € wird sich erst in den Folgejahren bei den Zinsaufwendungen bemerkbar machen. Weiterhin entfallen derzeit auch Verwarentgelte für den Bestand an liquiden Mitteln für die 2020 in Höhe von 50.000 €. Mit der Veränderung des Bestandes an liquiden Mittel werden auch die Verwarentgelte sinken bzw. entfallen.

	Ergebnis 2018 (vorläufig)	Ansatz 2019	Ansatz 2020	Abweichung (Plan 2019- Plan 2020)
Art der Aufwendungen	EUR	EUR	EUR	EUR
Außerordentliche Aufwendungen	954.201,59	142.000	243.500	101.500

Die außerordentlichen Aufwendungen ergeben sich aus der Verbuchung von Restbuchwerten bei Grundstücksverkäufen.



#### 4.2 Einzahlungen und Auszahlungen

In der Finanzplanung werden alle zahlungsrelevanten Vorgänge dargestellt.

Die zahlungsunwirksamen Beträge wie

Abschreibungen

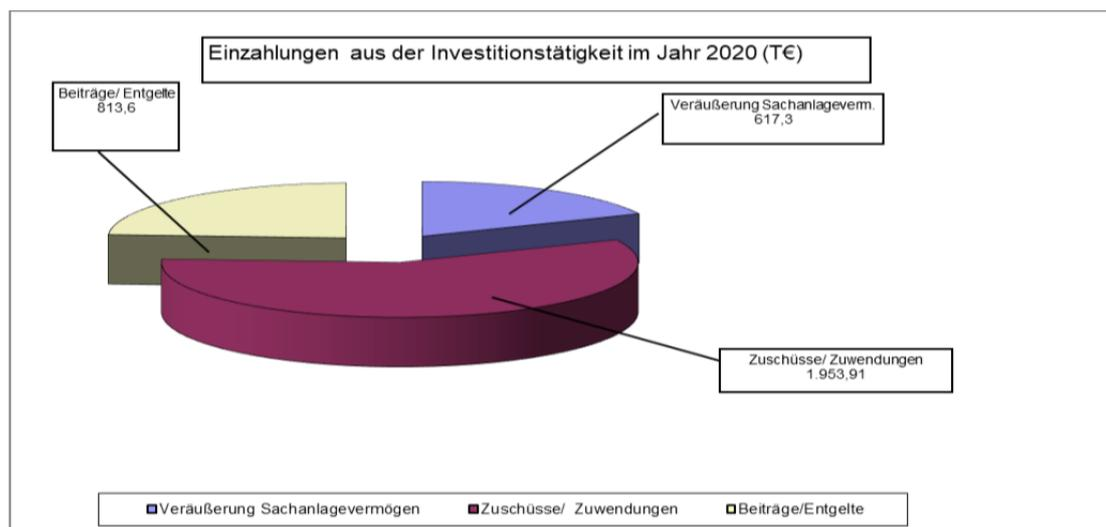
Erträge aus der Auflösung von Sonderposten

Bildung von Rückstellungen werden ausschließlich in der Ergebnisrechnung dargestellt.

Die Finanzplanung selbst ist somit im engeren Sinne nicht relevant für den Haushaltsausgleich. Sie stellt eine Nebenbedingung des Haushaltsausgleichs dar, weil die Sicherung einer soliden Finanzierung und der laufenden Liquidität wichtige ergänzende Ziele für eine gesunde Haushaltswirtschaft sind.

Einzahlungen	Ergebnis 2018	Ansatz 2019	Ansatz 2020	Abweichung (Plan 2019 - Plan 2020)
	EUR	EUR	EUR	EUR
Einzahlungen aus Investitionszuwendungen	617.206,88	557.100	1.953.900	1.396.800
Einzahlungen aus Beiträgen und Entgelten	1.166.836,72	1.723.600	813.600	-910.000
Einzahlungen aus der Veräußerung von Grundstücken, grundstücksgleichen Rechten und Gebäuden	924.765,00	617.300	648.200	30.900
<b>Einzahlungen aus Investitionstätigkeit</b>	<b>2.708.808,60</b>	<b>2.898.000</b>	<b>3.415.700</b>	<b>517.700</b>

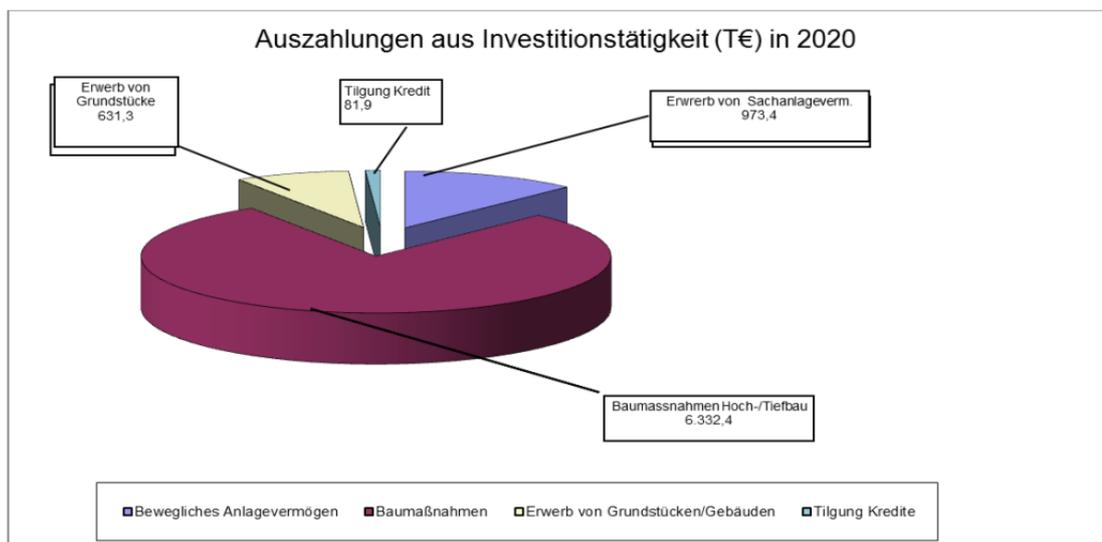
Einzahlungen aus Beiträgen und Entgelten entsprechend des Straßenbauprogrammes und die Einzahlungen aus Verkäufen von Grundstücken sind Hauptquelle der Einzahlungen aus Investitionstätigkeit, wobei durch die Aufhebung der Gebühren für den Straßenausbau incl. Beleuchtung Einzahlungen wegfallen. Ab 2020 werden die investiven Schlüsselzuweisungen deutlich aufgestockt wurden. Die Gemeinde erhält für 2020 diese in Höhe von 599,3 T€ und weiterhin Fördermittel für OPNV, Straßenbau und Katastrophenschutz (insgesamt 2020 1.354,6 T€).





Auszahlungen	Ergebnis 2018	Ansatz 2019	Ansatz 2020	Abweichung (Plan 2019 - Plan 2020)
	EUR	EUR	EUR	EUR
Auszahlungen für Baumaßnahmen	3.576.216,29	10.966.000	6.332.400	-4.633.600
Auszahlungen für den Erwerb von immateriellen Vermögensgegenständen	13.285,99	49.200	30.400	-18.800
Auszahlungen für den Erwerb von Grundstücken, grundstücksgleichen Rechten und Gebäuden	87.250,24	879.200	631.300	-247.900
Auszahlungen für den Erwerb von übrigem Sachanlagevermögen	382.394,86	588.700	943.000	354.300
<b>Auszahlungen aus Investitionstätigkeit</b>	<b>4.059.147,38</b>	<b>12.483.100</b>	<b>7.937.100</b>	<b>-4.546.000</b>

In den letzten Jahren sind jeweils höhere Auszahlungen als Einzahlungen aus der Investitionstätigkeit geplant und getätigt worden, welche langfristig zur Minderung des Bestandes an liquiden Mitteln führen und in der Prognose eine weitere Kreditaufnahme erforderlich machen werden. Die investiven Maßnahmen wurden auf der Grundlage der von der Gemeindevertretung beschlossenen Investitionen fortgeschrieben. Die Auszahlungen aus Investitionstätigkeit für die Folgejahre sind bestimmt durch die Umsetzung des SBP 2024 (2. Fortschreibung 2018) in Höhe von 10.954,4 T€ und der Investitionen (Erweiterungsbau Grundschule „Am Dorfanger“ 12.909,2 T€) und weitere Maßnahmen wie Rathaus Eggersdorf 70 T€ und kommunale Wohnungen in Höhe von 476,2 T€. Zur Finanzierung des Neubaus der Zweifeldturnhalle ist in 2018 eine Kreditaufnahme erfolgt, wofür die Mittel erst in 2020 abgerufen werden.



#### 4.3. Bilanz – Vermögen

Das Vermögen (Mittelverwendung) der Gemeinde wird auf der Aktivseite der Bilanz abgebildet, die Mittelherkunft (Verbindlichkeiten, Rückstellungen Zuschüsse, Eigenkapital) auf der Passivseite abgebildet, die aber nicht Bestandteil des Haushaltsplanes ist.



Aktiva	vorläufiges Ist Vorjahr	Ansatz Vorjahr	Ansatz HH-Jahr
<b>1. Anlagevermögen</b>	61.263.823	61.841.193	65.480.793
<b>2. Umlaufvermögen</b>	19.685.498	19.935.498	16.706.098
<b>3. Aktive Rechnungs- abgrenzungsposten</b>	344.180	318.180	292.180

Bei den ausgewiesenen Vermögensbeständen handelt es sich um hochgerechnete Schätzwerte, die auf der Grundlage der vorliegenden vorläufigen Bestände per 31.12.2018, den Planwerten 2019 und für 2020 und 2021 ermittelt wurden. Berücksichtigt sind nicht die Abgänge aus Umlaufvermögen und Anlageabgänge. Grundlage sind die Umsetzung der Investitionen und die Inbetriebnahme und der daraus resultierenden Abschreibung.

Der Rechnungsabgrenzungsposten wird planmäßig um den als vorausbezahlte Pacht für die Modernisierung des Strandbades Bötzsee in der Ergebnisrechnung jährlich über einen Zeitraum von 20 Jahren als Aufwand aufgelöst.

#### Entwicklung der Schulden für den Planungszeitraum:

	Ergebnis 2018 (vorläufig)	Ansatz 2019	Ansatz 2020	Planung 2021	Planung 2022	Planung 2023
Einzahlungen aus der Finanzierungstätigkeit	0,00	2.561.000	2.561.000	0	0	0
Auszahlungen aus der Finanzierungstätigkeit	81.832,26	81.900	81.900	40.900	0	123.700
Saldo aus Finanzierungstätigkeit	-81.832,26	2.479.100	2.479.100	-40.900	0	-123.700

Im Jahr 2018 wurde, seit dem Bau der Giebelseehalle (2002), erstmalig eine Kreditaufnahme in Höhe von 2.561 T€ mit Abruf 2020 geplant. Eine weitere Kreditaufnahme ist nicht nur abhängig von der Entwicklung der Baukosten für die geplanten Massnahmen sondern auch von der Entwicklung der liquiden Mittel der Gemeinde.

Die Kreditaufnahme in Höhe von 2.561 T€ ist entsprechend des Förderprogrammes der KfW mit einem Tilgungszuschuss mit einer Laufzeit von 20 Jahren bereits erfolgt. Lediglich der Abruf der Mittel ist auf Grund von Bauverzögerungen noch nicht erfolgt. Die konkreten Zinskonditionen werden erst mit Abruf der Mittel aus dem KfW-Programm festgelegt. Sie richten sich nach dem jeweiligen Tageszinssatz am Tag des Abrufes. Als Grundlage für die Zinsermittlung sind die derzeit gültigen Zinsen in Ansatz gebracht wurden, welche jedoch zum Zeitpunkt der Aufnahme deutlich höher sein können.

Verbindlichkeiten aus Kreditaufnahmen für Investitionen und Investitionsfördermassnahmen	2018	2019	2020	2021	2022	2023
	<b>DG Hyp Altkredite</b>	<b>204.761</b>	<b>122.929</b>	<b>41.096</b>	<b>0</b>	
davon Tilgung	-81.832	-81.832	-81.832	-41.936		-41.936
Zins	15.700	-10.900	-6.100	-1.200		-1.200



**5. Geplante Investitionen und Investitionsförderungsmaßnahmen im Haushaltsjahr und sich daraus ergebende haushaltswirtschaftliche Auswirkungen für die folgenden Jahre**

Folgende Investitionsmaßnahmen sind in den Haushaltsjahren 2020-2024 vorgesehen. Daraus sind die entsprechenden Folgekosten (Unterhaltungs- und Bewirtschaftungskosten sowie die Abschreibungen), welche sich in der Ergebnisrechnung widerspiegeln und Berücksichtigung bei der Entwicklung der liquiden Mittel finden, zu planen.

<b>Grundstückserwerb/-verkauf</b>						
KOST	Massnahmen	Investitions- volumen 2020 -2024	planmäßiger Erwerb/Verkauf	voraussichtliche Folgekosten ab Inbetriebnahme		Erträge/ Förder-mittel 2020-2024
				Unterhaltung und Bewirtschaftung	Abschreibung	
		EUR		p.a.(EUR)	p.a.(EUR)	EUR
1110500	Erwerb von Grundstücken (u.a., Schwemmland, Arrondierungsflächen, Ackerland)	219.000	2020-2024			
1110500	Erwerb Grundstück Dorfstr.	126.000	2020			
1110500	Verkauf von Grundstücken (Mittelweg 1, Adolfstr. 3 Wagnerstr. 14, A.-Giertz-Str. 19)		2020			183.400
5110200	Umlegung Fließstr.	200.000	2020			180.000
	Umlegung Bruchmüllerstr.	150.000	2023			160.000
	Umlegung Stiller Grund	130.000	2022			140.000
5220100	Verkauf Kommunale Wohngrundstücke (Waldstr., Tasdorfer Str. (1/2 Eigentümer Gemeinde)		2019-2020			284.800
<b>Summe Grundstückserwerb/-verkauf</b>		<b>825.000</b>			<b>0</b>	<b>948.200</b>

Detaildarstellung Fahrzeugerwerb für den Fuhrpark:

in EUR	2020	2021	2022	2023
Ersatz Fumo + Anbaugeräte		173.500		
Frontkehrmaschine			7.900	
Ladestation E-Auto	3.500			
Ersatzbeschaffung Anbauteile			10.000	
Ersatz LKW + Anbaugeräte				200.000



Hochbau						
KOST	Massnahmen	Investitions- volumen 2020 -2023	planmäßiger Erwerb	voraussichtliche Folgekosten ab Inbetriebnahme		Erträge/ Fördermittel 2020-2023
				Unterhaltung und Bewirtschaftung	Abschreibung	
		EUR		p.a.(EUR)	p.a.(EUR)	EUR
2110106/61	Gesamtinvestition Ganztagsschule GS OT	<b>17.784.700</b>	ab 2016	340.000		
	Neubau Turnhalle mit Sportplatz	5.371.000			179.033	
	Neubau Schule	11.955.700			199.262	
	Ausstattung Schule/Sporthalle	458.000			45.800	
21101071	Gesamtinvestition GS Eggersdorf	<b>5.100.000</b>	2022-2023	100.000	85.000	
	Sporthalle, Mensa, Barrierefreiheit					
4240116	Walsportplatz	<b>545.000</b>				
	Bolzplatz	300.000	2020	10.000	15.000	
	Trübene Kunstrasenplatz	115.000	2020	2.000	5.750	
	Brunnen (incl. Beregnungsanlage)	130.000	2021	5.000	6.500	
5220100	Modernisierung und Dachgeschoßausbau Fichtestr. 1 Schaffung zusätzl. Wohnraum	<b>414.400</b>	2021-2022	7.000	8.288	
	b	<b>93.300</b>	2020	1.000	9.330	
	Umbau Rathaus Petershagen zum Wohnhaus	<b>165.000</b>	2021-2022	5.000	3.300	
<b>Summe Hochbau (Investitionen)</b>		<b>24.102.400</b>			<b>557.263</b>	<b>0</b>



Tiefbau Kostenstelle 5410100						
Massnahmen	M.-Nr	Investitions- volumen 2020 -2023	planmäßige Inbetrieb- nahme	voraussichtliche Folgekosten ab Inbetriebnahme		Beitragsvolumen /Fördermittel und Mittel aus Mehrbelastungs- ausgleich 2020- 2023
				Unterhaltung- (1,50 €/lfd.m) und Bewirtschaftungs- kosten (1,72 €/lfd.m)	Abschreibung	
		EUR		p.a.(EUR)	p.a.(EUR)	EUR
Straßenbeleuchtung div. Str. in beiden Ortsteilen	01	428.300	2021-2024		21.415	602.970
Gehweg Altlandsberger Ch	02	610.000	2021	11.270	30.500	624.500
Planstraße Giebelseegrabe	05	310.000	2022	258	10.333	264.600
Gehweg Landsberger Str.	22	1.008.500	2023	6.279	48.000	295.200
Brunnerstr. P.	32	0	2019	1.359	0	44.200
Wiesenstr. P.	54	255.000	2022	1.868	8.500	4.000
Charlottenstr. P. 2.BA	68	165.000	2023	299	5.500	115.500
Weserstr. P.	71	230.000	2021	1.320	7.667	189.100
Fasanenstr. P.	76	0	2019	1.951	0	114.400
Oderstr. P.	78	215.000	2022	805	7.167	166.500
Rathausstr. P.	79	343.000	2021	1.127	11.433	231.200
Im Stillen Grund E.	80	605.000	2022	2.512	20.167	415.200
Ulmenallee	81	5.000	2025	1.162		0
Am Schäferberg P.	82	0	2019	676	2.500	80.000
Birkenallee P.	89	0	2019	1.130	0	82.300
A.-Giertz-Str. P.	90	12.000	2019	554	400	50.600
Luisenstr. P. 1.BA	92	290.000	2020	596	9.667	186.400
Bahnhofstr. E.	94	13.000	2019	592	433	121.200
Wielandstr. P.	96	522.000	2024	1.507	17.400	222.200
Margaretenstr. P	99	21.800	2025	596	727	
Müllerstr./Gürtelstr. P.	100		2019	3.793	0	5.700
Unionstr. P.	103	270.000	2021	956	9.000	208.500
Fließstr. E	104	80.000	2020	956	4.000	
Bötzseestr. E.	105	518.200	2023	3.220	17.273	2.300
Mozartstr. P.	106	438.000	2022	1.220	14.600	237.800
Friederichstr. E.	109	191.000	2022	586	6.367	113.200
Johannestr. E.	110	226.300	2022	486	7.543	95.200
Thälmannstr. P. (Beleuchtung)	112	68.000	2021	1.170	3.400	3.400
Waldfriedenstr. P.	117	310.000	2022	1.256	10.333	245.900
Hardenbergstr. P.	118	168.000	2022	696	5.600	130.200
Lessingstr. E.	119	219.000	2022	918	7.300	169.300
Planstr. Rosenstr.	123	268.000	2023	1.877	8.933	282.800
Gehweg Bahnhofstr. P.	124	225.000	2022	966	11.250	21.800
Beethovenstr. P.	125	0	2019	1.771	0	21.400
Uhlandstr.	127	820.000	2023	2.148	27.333	0
Rückertstr. P.	128	420.000	2023	583	14.000	0
<b>Summe Tiefbau</b>		<b>9.255.100</b>		<b>59.980</b>	<b>348.742</b>	<b>5.347.570</b>

Durch die weiteren Investitionsmaßnahmen im Straßenbau verbessern sich die Infrastrukturbedingungen der Gemeinde fortlaufend. Jedoch erhöhen sich durch den weiteren Straßenbau die Folgekosten wie z.Bsp. Straßenreinigung und Winterdienst, welche derzeit ausschließlich von der Gemeinde getragen werden.

Durch die rückwirkende Änderung des § 20 Abs. 3 – 5 des Kommunalabgabengesetzes zum 01.01.2019 zur Erhebung von Straßenausbaubeiträgen sind für 2019 Ausfälle bei den Einzahlungen aus Beiträgen und Entgelten zu verzeichnen.

Das Land Brandenburg hat zum Ausgleich für die entgangenen Einnahmen der Kommunen im September 2019 die Mehrbelastungsausgleichsverordnung verabschiedet. Diese regelt, dass den



Gemeinden rückwirkend zum 01.01.2019 einen pauschalisierten Betrag in Höhe von 1.416,77 € je km Straße mit einer jährlichen Dynamisierung zur Verfügung gestellt wird. Darüber hinaus können Gemeinden, bei denen die pauschale jährliche Zuwendung hinter den tatsächlichen Beitragsausfällen zurückbleibt, auf Antrag einen entsprechenden Ausgleich erhalten („Spitzabrechnung“).

Die gesetzliche Regelung trifft nicht für Straßen zu, welche als Erschließungsmaßnahmen gelten. Für die Erschließung werden weiterhin Beiträge erhoben. Vorausleistungsbescheide in Höhe von mindestens 75% der umlegbaren Kosten sollten so früh wie möglich erstellt werden. Seit 2015 werden den Bürgern auch Ablösevereinbarungen für die Erschließungsbeiträge angeboten, von denen im vergangenen Haushaltsjahr vermehrt Gebrauch gemacht wurde.

Unter den Gesichtspunkten der Änderungen des Gesetzgebers und der Entwicklung der liquiden Mittel der Gemeinde sollte eine Überprüfung des Straßenbauprogrammes erfolgen.

Die Gemeinde soll bei sparsamster Haushaltswirtschaft bemüht sein, die Folgekosten (Unterhaltung und Bewirtschaftung, Abschreibungen und Personalkosten), die durch den geplanten Ersatzbau bzw. Erweiterung kommunaler Gebäude und durch den weiteren Straßenbau entstehen, auch in den nächsten Jahren zu erwirtschaften. Dies erfordert eine strenge Haushaltsdisziplin und ist nur möglich, wenn schon in der Planungsphase und vor Beschlussfassung durch die Gemeindevertretung wirtschaftliches Denken auch praktiziert wird.

## 6. Wesentliche Abweichungen des Haushaltsplanes vom mittelfristigen Ergebnis- und Finanzplan des Vorjahres

### 6.1. Wesentliche Abweichungen des Haushaltsplanes vom mittelfristigen Ergebnisplan des Vorjahres

	Ansatz 2020 lt. Plan Vorjahr	Ansatz 2020	Abweichung
Steuern und ähnliche Abgaben	11.530.700	11.610.000	79.300
Zuwendungen und allgemeine Umlagen	12.146.700	12.716.700	570.000
Öffentlich-rechtliche Leistungsentgelte	2.067.400	2.119.400	52.000
Privatrechtliche Leistungsentgelte	884.500	922.900	38.400
Kostenerstattungen und Kostenumlagen	75.200	86.000	10.800
Sonstige ordentliche Erträge	831.300	784.900	-46.400
<b>=Erträge aus laufender Verwaltungstätigkeit</b>	<b>27.535.800</b>	<b>28.239.900</b>	<b>704.100</b>
Personalaufwendungen	9.827.900	10.836.600	1.008.700
Versorgungsaufwendungen	8.800	5.800	-3.000
Aufwendungen für Sach- und Dienstleistungen	4.029.200	5.168.900	1.139.700
Abschreibungen	2.658.800	2.692.800	34.000
Transferaufwendungen	9.117.000	8.551.100	-565.900
Sonstige ordentliche Aufwendungen	863.600	1.243.100	379.500
<b>=Aufwendungen aus laufender Verwaltungstätigkeit</b>	<b>26.505.300</b>	<b>28.498.300</b>	<b>-17.954.200</b>
<b>=Ergebnis der laufenden Verwaltungstätigkeit</b>	<b>1.030.500</b>	<b>-258.400</b>	<b>212.600</b>
Zinsen und sonstige Finanzerträge	115.100	98.700	28.383.200
Zinsen und sonstige Finanzaufwendungen	37.900	82.700	-296.300
<b>=Finanzergebnis</b>	<b>77.200</b>	<b>16.000</b>	<b>21.500</b>
<b>=Ordentliches Jahresergebnis</b>	<b>1.107.700</b>	<b>-242.400</b>	<b>-1.025.000</b>
Außerordentliche Erträge	631.400	468.200	-615.400
Außerordentliche Aufwendungen	133.000	243.500	-375.400
<b>=Außerordentliches Jahresergebnis</b>	<b>498.400</b>	<b>224.700</b>	<b>-30.200</b>
<b>=Gesamtüberschuss/Gesamtfehlbetrag</b>	<b>1.606.100</b>	<b>-17.700</b>	<b>-1.623.800</b>

Erläuterungen siehe Punkt 4.1. S. 10



6.2. Wesentliche Abweichungen des Haushaltsplanes vom mittelfristigen Finanzplan des Vorjahres

	Ansatz 2020 lt. Plan Vorjahr	Ansatz 2020	Abweichung
Steuern und ähnliche Abgaben	11.530.700	11.610.000	79.300
Zuwendungen und allgemeine Umlagen	11.742.000	12.716.700	974.700
Öffentliche-rechtliche Leistungsentgelte	1.252.300	2.119.400	867.100
Privatrechtliche Leistungsentgelte	884.500	922.900	38.400
Kostenerstattungen und Kostenumlagen	250.500	231.000	-19.500
Sonstige Einzahlungen	422.700	329.500	-93.200
Zinsen und sonstige Finanzeinzahlungen	100.100	93.500	-6.600
<b>=Einzahlungen aus laufender Verwaltungstätigkeit</b>	<b>26.171.500</b>	<b>26.640.300</b>	<b>468.800</b>
Personalauszahlungen	9.826.700	10.836.600	1.009.900
Auszahlungen für Sach- und Dienstleistungen	4.209.900	5.800	-4.204.100
Transferauszahlungen	9.093.500	5.168.900	-3.924.600
Zinsen und sonstige Finanzauszahlungen	995.500	2.692.800	1.697.300
<b>=Auszahlungen aus laufender Verwaltungstätigkeit</b>	<b>24.125.600</b>	<b>27.616.500</b>	<b>3.490.900</b>
=Saldo aus laufender Verwaltungstätigkeit	2.045.900	-976.200	-3.022.100
Einzahlungen aus Investitionszuwendungen	266.600	1.953.900	1.687.300
Einzahlungen aus Beiträgen und Entgelten	2.108.400	813.600	-1.294.800
Einzahl. aus der Veräußerung von Grundstücken, grundstücksgl. Rechten u. Gebäuden	711.400	648.200	-63.200
<b>=Einzahlungen aus Investitionstätigkeit</b>	<b>3.086.400</b>	<b>3.415.700</b>	<b>329.300</b>
Auszahlungen für Baumaßnahmen	10.123.500	6.332.400	-3.791.100
Auszahlungen für den Erwerb von immateriellen Vermögensgegenständen	43.700	30.400	-13.300
Auszahlungen für den Erwerb von Grundstücken, grundstücksgl. Rechten u. Gebäuden	651.500	631.300	-20.200
Auszahlungen für den Erwerb von übrigem Sachanlagevermögen	738.600	943.000	204.400
<b>=Auszahlungen aus Investitionstätigkeit</b>	<b>11.557.300</b>	<b>7.937.100</b>	<b>-3.620.200</b>
<b>=Saldo aus Investitionstätigkeit</b>	<b>-8.470.900</b>	<b>-4.521.400</b>	<b>3.949.500</b>
<b>=Finanzmittelüberschuss/Finanzmittelfehlbetrag</b>	<b>-6.425.000</b>	<b>-5.497.600</b>	<b>927.400</b>
Einzahlungen aus der Aufnahme von Krediten für Investitionen	2.561.000	2.561.000	0
<b>=Einzahlungen aus der Finanzierungstätigkeit</b>	<b>2.561.000</b>	<b>2.561.000</b>	<b>0</b>
Auszahlungen für die Tilgung von Krediten für Investitionen	81.900	81.900	0
<b>=Auszahlungen aus der Finanzierungstätigkeit</b>	<b>81.900</b>	<b>81.900</b>	<b>0</b>
<b>=Saldo aus Finanzierungstätigkeit</b>	<b>-81.900</b>	<b>0</b>	<b>81.900</b>
<b>=Veränderung des Bestandes an Zahlungsmitteln</b>	<b>-6.506.900</b>	<b>-5.497.600</b>	<b>1.009.300</b>
<b>+Voraussichtlicher Bestand an eigenen Zahlungsmitteln am Anfang des HH-Jahres</b>	<b>9.783.025</b>	<b>17.877.750</b>	<b>8.094.725</b>
<b>=Voraussichtlicher Bestand an Zahlungsmitteln am Ende des Haushaltsjahres</b>	<b>3.276.125</b>	<b>12.380.150</b>	<b>9.104.025</b>

Erläuterungen siehe Punkt 4.2. S. 19



## 7. Finanzierungsbedarf für die Inanspruchnahme von Rückstellungen und dessen Auswirkungen im Finanzplanzeitraum

Rückstellungen sind Schulden gegenüber Dritten, die dem Grunde und oder der Höhe und der Fälligkeit nach ungewiss sind und deren Verursachung in der laufenden Rechnungsperiode liegt. Für folgende ungewisse Verbindlichkeiten und Aufwendungen sind Rückstellungen nach vernünftiger Beurteilung in angemessener Höhe zu bilden, wenn mit einer Inanspruchnahme zu rechnen ist:

- a) Pensionsverpflichtungen nach den beamtenrechtlichen Bestimmungen
- b) Beihilfeverpflichtungen gegenüber Versorgungsempfängern
- c) Lohn- und Gehaltszahlung für Zeiten der Freistellung von der Arbeit im Rahmen von Altersteilzeitarbeit u.ä. Maßnahmen
- d) unterlassene Aufwendungen für Instandhaltungen im Haushaltsjahr, die im folgenden Haushaltsjahr nachgeholt werden
- e) Rekultivierung und Nachsorge von Abfalldeponien
- f) Sanierung von Altlasten
- g) ungewisse Verbindlichkeiten im Rahmen des Finanzausgleichs und von Steuerschuldverhältnissen
- h) drohende Verpflichtungen aus Bürgschaften, Gewährleistungen und anhängigen Gerichtsverfahren
- i) sonstige Verpflichtungen, die vor dem Bilanzstichtag wirtschaftlich begründet wurden und die dem Grunde oder der Höhe nach noch nicht genau bekannt sind, sofern der zu leistende Betrag nicht geringfügig ist

Für andere Zwecke dürfen Rückstellungen nicht gebildet werden.

Der Finanzierungsbedarf ist Bestandteil des Finanzplanes und folgendes Sachverhalte sind berücksichtigt: Die Gesamtdarstellung ist als Übersicht zum Haushaltsplan zu entnehmen

Zu d) Rückstellungen Aufwendungen für unterlassene Instandhaltungen

### Rückstellungen unterlassene Instandhaltung

Produkt	Sachverhalt	Stand 31.12.2019 EUR	Inanspruch- nahme 5213000 EUR	Zuführung 5212000 EUR	Stand 31.12.2020 EUR
1110300	Umbaumaßnahmen Rathaus Eggersdorf	126.100	126.100		0
1110724	Dacherneuerung	25.000			25.000
1260105	Ölabscheider	30.000	30.000		0
21101071	Heizung- und Lüftungserneuerung				0
2180108	Trockenlegung Heizungskeller	30.000,00	30.000		0
21801081	Sanierung Sanitärbereich	220.000	220.000		0
2810148	Dorfsaal	200.000	200.000		0
3650111	Sanierung Terrasse Krippe	10.000	10.000		0
3650113	Sanierung Treppenhaus, Akustikdecken, C	65.000	65.000		0
4240116	Zaunerneuerung	15.000	15.000		0
5220100	Strangsanierung/Elektro Gürtelstr. 44	241.000	241.000		0
	Strangsanierung Bötzeestr. 120a+b	350.800	350.800		0
	Fichtestr. 1	0			0
5410100	Instandhaltung Simrockstr.	200.000	200.000		0
		1.512.900	1.487.900	0	25.000

Zu h) Rückstellungen für drohende Verpflichtungen aus anhängigen Gerichtsverfahren

Produkt	Sachverhalt	Stand 31.12.2019 EUR	Inanspruch- nahme 5494300 EUR	Zuführung 5494310 EUR	Stand 31.12.2020 EUR
1110342	Klageverfahren	180.000	113.400	96.100	162.700



Zu i) sonstige Rückstellungen – Darstellung wesentlicher Positionen

Produkt	Sachverhalt	Stand 31.12.2019 EUR	Inanspruch- nahme 5494910 EUR	Zuführung 5494900 EUR	Stand 31.12.2020 EUR
1280100	Notstromversorgung, Giebelseehalle	10.000	10.000	10000	10.000
1110443	Prüfung Jahresabschluß	16.000	16.000	16.000	16.000
5410100	Ankauf Straßenland	489.200	6.000		483.200
1110339	Stellenbewertung,- beschreibung, Schwerbehindetenabgabe	41.500	41.500	1.000	1.000
3650100	Kita-Kinder in anderen Gemeinden	150.000	205.000	205.000	150.000
	noch nicht abgerechnete Leistungen (Versorgerabrechnungen, Leistungen, welche im Vorjahr erbracht wurden etc.)	540.000	450.000	385.700	475.700

Sachverhalte aus dem laufenden Haushaltsjahr für Zuführungen zu Rückstellungen können erst im laufenden Jahr erkannt werden und die Aufwendungen müssen dann im laufenden Jahr aus den geplanten Aufwendungen entweder nicht verbraucht worden sein oder es ist ein unvorhersehbarer Zustand eingetreten, der eine Zuführung erfordert, die dann aus dem Budget abgedeckt werden muss.

Die Höhe der gebildeten Rückstellungen wird als eine Position der Bilanz dargestellt. Die voraussichtlichen Zuführungsbeträge zu den einzelnen Rückstellungsarten sind als Aufwand im Ergebnisplan sowie die voraussichtliche Inanspruchnahme in der Bilanz dargestellt. Sie sind in der Anlage Rückstellungsübersicht detailliert ersichtlich.

## 8. Entwicklung der Salden im Finanzhaushalt

### 8.1 Entwicklung der Salden im Finanzhaushalt

	Ergebnis 2018 (vorläufig)	Ansatz 2019	Ansatz 2020	Planung 2021	Planung 2022	Planung 2023
Saldo aus laufender Verwaltungstätigkeit	3.413.433	180.400	-976.200	795.600	1.358.100	1.560.900
Saldo aus Investitionstätigkeit	-1.350.339	-9.585.100	-4.521.400	-7.686.700	-4.929.200	6.147.600
Saldo aus Finanzierungstätigkeit	-81.832	2.479.100	2.479.100	-40.900	0	-123.700

Die Ursache der negativen Salden aus der Investitionstätigkeit resultieren aus den Investitionen im Bereich Hochbau für die Erweiterung der Grundschule „Am Dorfanger“, welche aus dem Bestand an liquiden Mittel getätigt werden und wofür keine Einzahlungen (z.B. Investitionszuschüsse, Fördermittel) zu verzeichnen sind. Zur Finanzierung der Investition der Erweiterung der Grundschule wurde 2018 eine Kreditaufnahme in Höhe von 3.000 T€ bewilligt, welcher jedoch auf Grund von Bauverzögerungen erst 2020 abgerufen wird und sich somit im positiven Saldo aus Finanzierungstätigkeit (2020) widerspiegelt. Der tatsächlich abzurufende Kredit liegt bei 2.561,0 T€, da es sich um einen Kredit der KfW mit Tilgungszuschuss handelt und dabei bei der Höhe des Kredites nur die förderfähigen Kosten berücksichtigt wurden. Für die Aufnahme des Kredites für die Turnhalle wird von einer Laufzeit von 20 Jahren und 2 Tilgungsfreien Anlaufjahren ausgegangen.

Der Saldo aus Ein- und Auszahlungen aus laufender Verwaltungstätigkeit für das Planjahr 2020 ist negativ, Im Planjahr 2021 und für die Folgejahre wird wieder eine positiver Saldo ausgewiesen.



### 8.2 Entwicklung des Finanzmittelbestandes

Entwicklung der liquiden Mittel	Ergebnis 2018	Ansatz 2019	Planung 2020	Planung 2021	Planung 2022	Planung 2023
Veränderung des Bestandes an Zahlungsmitteln	1.981.262	-6.925.600	-3.018.500	-6.928.000	-3.576.100	-4.710.400
+Voraussichtlicher Bestand an eigenen Zahlungsmitteln am Anfang des Haushaltsjahres	16.864.804,07	18.846.066	19.415.531	16.397.031	9.469.031	5.892.931
Voraussichtlicher Bestand an Zahlungsmitteln am Ende des Haushaltsjahres	18.846.066,47	11.920.466	16.397.031	9.469.031	5.892.931	1.182.531

Unter Berücksichtigung der Kreditaufnahme von 2.561.000 € und der Umsetzung der geplanten Investitionsmaßnahmen werden sich die liquiden Mittel bis 2023 auf einen Betrag von 1.182.531 € reduzieren. Die derzeitigen monatlichen Fixkosten betragen ca. 2.100.000 € mit steigender Tendenz.

### 8.3 Kassenkredite

Der Höchstbetrag des Kassenkredites ist laut Beschluss 4/11/94/09 der Gemeindevertretung auf 500.000 € festgelegt worden. Kassenkredite können zur Liquiditätsüberbrückung in Anspruch genommen werden, sofern andere Mittel hierfür nicht zur Verfügung stehen.

Kassenkredite mussten bis einschließlich 30.11.2019 nicht in Anspruch genommen werden.

Die Kassenlage im Haushaltsjahr 2019 war im gesamten Jahr ausgeglichen.

### 9. Belastung des Haushalts durch kreditähnliche Rechtsgeschäfte, soweit es sich nicht um Geschäfte der laufenden Verwaltung handelt

Kreditähnliche Rechtsgeschäfte wurden nicht eingegangen.

### 10. Bürgschaften und sonstige Haftungsverpflichtungen, soweit es sich nicht um Geschäfte der laufenden Verwaltung handelt

Bürgschaften und sonstige Haftungsverpflichtungen bestehen nicht.



**Übersicht über die Ergebnisentwicklung  
Haushaltsjahr 2020  
- in EUR -**

	<b>Ergebnis des Vorvorjahres</b>	<b>Ansatz des Vorjahres</b>	<b>Ansatz des Haushalts- jahres 2020</b>	<b>Planung Haushalts- jahr 2021</b>	<b>Planung Haushalts- jahr 2022</b>	<b>Planung Haushalts- jahr 2023</b>
	<b>2018</b>	<b>2019</b>				
ordentliches Ergebnis gemäß Ergebnishaushalt/-rechnung	2.469.856	-43.400	-242.400	323.500	104.400	212.200
<b>= ordentliches Ergebnis unter Berücksichtigung von Fehlbeträgen aus Vorjahren</b>	<b>2.469.856</b>	<b>-43.400</b>	<b>-242.400</b>	<b>323.500</b>	<b>104.400</b>	<b>212.200</b>
<b>= ordentliches Jahresergebnis nach Heranziehung von Ersatzdeckungsmitteln gem. § 26 Abs. 2 und 3 KomHKV</b>	<b>2.469.856</b>	<b>-43.400</b>	<b>-242.400</b>	<b>323.500</b>	<b>104.400</b>	<b>212.200</b>
außerordentliches Ergebnis gemäß Ergebnishaushalt/-rechnung	-79.202	295.300	224.700	-20.000	-21.200	-20.000
<b>= außerordentliches Ergebnis unter Berücksichtigung von Fehlbeträgen aus Vorjahren</b>	<b>-79.202</b>	<b>295.300</b>	<b>224.700</b>	<b>-20.000</b>	<b>-21.200</b>	<b>-20.000</b>
<b>= außerordentliches Jahresergebnis nach Verwendung als/Heranziehung von Ersatzdeckungsmitteln gem. § 26 Abs. 3, 5 und 6 KomHKV</b>	<b>-79.202</b>	<b>295.300</b>	<b>224.700</b>	<b>-20.000</b>	<b>-21.200</b>	<b>-20.000</b>
<b>Stand der Rücklage aus Überschüssen des ordentlichen Ergebnisses</b>	17.818.971	17.775.571	17.533.171	17.856.671	17.961.071	18.178.491
<b>Stand der Rücklage aus Überschüssen des außerordentlichen Ergebnisses</b>	214.429	509.729	734.429	714.429	694.429	674.429



**Ergebnishaushalt und mittelfristige Ergebnisplanung**  
**Haushaltsjahr 2020**  
**- in EUR -**

Ertrags- und Aufwandsarten		Ergebnis des Vorjahres	Ansatz des Vorjahres	Ansatz des Haushaltsjahres	Planung Haushaltsjahr +1	Planung Haushaltsjahr +2	Planung Haushaltsjahr +3
		2018	2019	2020	2021	2022	2023
		1	2	3	4	5	6
1.	Steuern und ähnliche Abgaben	11.417.759	11.513.900	11.610.000	11.620.400	11.625.400	11.630.400
2.	Zuwendungen und allgemeine Umlagen	10.832.689	12.017.800	12.716.700	13.112.200	12.948.400	12.879.600
4.	Öffentlich-rechtliche Leistungsentgelte	2.068.252	1.986.300	2.119.400	2.118.300	2.114.700	2.104.600
5.	Privatrechtliche Leistungsentgelte	961.000	875.600	922.900	936.200	947.400	964.800
6.	Kostenerstattungen und Kostenumlagen	40.136	86.500	86.000	89.700	66.500	60.900
7.	Sonstige ordentliche Erträge	1.058.672	831.300	784.900	782.900	782.800	780.500
9.	Bestandsveränderungen	310					
<b>10.</b>	<b>= Erträge aus laufender Verwaltungstätigkeit</b>	<b>26.378.819</b>	<b>27.311.400</b>	<b>28.239.900</b>	<b>28.659.700</b>	<b>28.485.200</b>	<b>28.420.800</b>
11.	Personalaufwendungen	8.865.523	9.693.200	10.836.600	11.120.300	11.286.700	11.455.300
12.	Versorgungsaufwendungen	348.714	8.400	5.800	5.800	5.800	5.800
13.	Aufwendungen für Sach- und Dienstleistungen	3.430.424	5.344.800	5.168.900	4.858.500	4.538.800	4.125.800
14.	Abschreibungen	2.394.017	2.456.500	2.692.800	2.720.400	2.951.200	3.036.000
15.	Transferaufwendungen	8.014.964	8.877.600	8.551.100	8.646.000	8.675.400	8.675.400
16.	Sonstige ordentliche Aufwendungen	918.153	1.055.300	1.243.100	1.006.600	955.900	948.800
<b>17.</b>	<b>= Aufwendungen aus laufender Verwaltungstätigkeit</b>	<b>23.971.795</b>	<b>27.435.800</b>	<b>28.498.300</b>	<b>28.357.600</b>	<b>28.413.800</b>	<b>28.247.100</b>
<b>18.</b>	<b>= Ergebnis der laufenden Verwaltungstätigkeit (10 ./ 17)</b>	<b>2.407.023</b>	<b>-124.400</b>	<b>-258.400</b>	<b>302.100</b>	<b>71.400</b>	<b>173.700</b>
19.	Zinsen und sonstige Finanzerträge	158.337	124.100	98.700	98.700	98.700	98.700
20.	Zinsen und sonstige Finanzaufwendungen	95.504	43.100	82.700	77.300	65.700	60.200
<b>21.</b>	<b>= Finanzergebnis</b>	<b>62.833</b>	<b>81.000</b>	<b>16.000</b>	<b>21.400</b>	<b>33.000</b>	<b>38.500</b>
<b>22.</b>	<b>= Ordentliches Jahresergebnis (18 + 21)</b>	<b>2.469.856</b>	<b>-43.400</b>	<b>-242.400</b>	<b>323.500</b>	<b>104.400</b>	<b>212.200</b>
23.	Außerordentliche Erträge	875.000	437.300	468.200	0	0	0
24.	Außerordentliche Aufwendungen	954.202	142.000	243.500	20.000	21.200	20.000
<b>25.</b>	<b>= Außerordentliches Jahresergebnis</b>	<b>-79.202</b>	<b>295.300</b>	<b>224.700</b>	<b>-20.000</b>	<b>-21.200</b>	<b>-20.000</b>
<b>26.</b>	<b>= Gesamtüberschuss/Gesamtfehlbetrag (22 + 25)</b>	<b>2.390.654</b>	<b>251.900</b>	<b>-17.700</b>	<b>303.500</b>	<b>83.200</b>	<b>192.200</b>



**Finanzhaushalt und mittelfristige Finanzplanung  
Haushaltsjahr 2020  
- in EUR -**

Ein- und Auszahlungsarten	Ergebnis des Vorjahres 2018	Ansatz des Vorjahres 2019	Ansatz des Haushaltsjahres 2020	Planung Haushaltsjahr 2021	Planung Haushaltsjahr 2022	Planung Haushaltsjahr 2023
	1	2	3	4	5	6
1. Steuern und ähnliche Abgaben	11.454.890	11.513.900	11.610.000	11.620.400	11.625.400	11.630.400
2. Zuwendungen und allgemeine Umlagen	10.407.148	11.601.200	12.237.400	12.657.100	12.506.600	12.436.300
4. Öffentliche-rechtliche Leistungsentgelte	1.342.305	1.245.300	1.216.000	1.216.500	1.219.000	1.217.000
5. Privatrechtliche Leistungsentgelte	967.719	875.600	922.900	936.200	947.400	964.800
6. Kostenerstattungen und Kostenumlagen	289.535	250.500	231.000	234.700	211.500	205.900
7. Sonstige Einzahlungen	378.735	431.700	329.500	330.500	330.500	330.500
8. Zinsen und sonstige Finanzeinzahlungen	136.872	100.100	93.500	93.500	93.500	93.500
<b>9. = Einzahlungen aus laufender Verwaltungstätigkeit</b>	<b>24.977.204</b>	<b>26.018.300</b>	<b>26.640.300</b>	<b>27.088.900</b>	<b>26.933.900</b>	<b>26.878.400</b>
10. Personalauszahlungen	8.870.279	9.692.200	10.836.400	11.120.100	11.286.500	11.455.100
12. Auszahlungen für Sach- und Dienstleistungen	3.678.325	5.810.500	6.836.400	5.425.000	4.593.800	4.180.800
13. Transferauszahlungen	7.927.510	9.025.200	8.551.100	8.646.000	8.675.400	8.675.400
14. Zinsen und sonstige Finanzauszahlungen	1.087.657	1.310.000	1.392.600	1.102.200	1.020.100	1.006.200
<b>15. = Auszahlungen aus laufender Verwaltungstätigkeit</b>	<b>21.563.771</b>	<b>25.837.900</b>	<b>27.616.500</b>	<b>26.293.300</b>	<b>25.575.800</b>	<b>25.317.500</b>
<b>16. = Saldo aus laufender Verwaltungstätigkeit (9 J. 15)</b>	<b>3.413.433</b>	<b>180.400</b>	<b>-976.200</b>	<b>795.600</b>	<b>1.358.100</b>	<b>1.560.900</b>
17. Einzahlungen aus Investitionszuwendungen	617.207	557.100	1.953.900	690.100	920.400	868.000
18. Einzahlungen aus Beiträgen und Entgelten	1.166.837	1.723.600	813.600	823.700	1.069.800	1.342.400
20. Einzahlungen aus der Veräußerung von Grundstücken, grundstücksgleichen Rechten und Gebäuden	924.765	617.300	648.200	0	140.000	160.000
<b>24. = Einzahlungen aus Investitionstätigkeit</b>	<b>2.708.809</b>	<b>2.898.000</b>	<b>3.415.700</b>	<b>1.513.800</b>	<b>2.130.200</b>	<b>2.370.400</b>
25. Auszahlungen für Baumaßnahmen	3.576.216	10.966.000	6.332.400	8.585.900	6.232.300	7.899.200
27. Auszahlungen für den Erwerb von immateriellen Vermögensgegenständen	13.286	49.200	30.400	22.400	15.300	33.600
28. Auszahlungen für den Erwerb von Grundstücken, grundstücksgleichen Rechten und Gebäuden	87.250	879.200	631.300	136.000	353.100	256.000
29. Auszahlungen für den Erwerb von übrigem Sachanlagevermögen	382.395	588.700	943.000	456.200	458.700	329.200
<b>32. = Auszahlungen aus Investitionstätigkeit</b>	<b>4.059.147</b>	<b>12.483.100</b>	<b>7.937.100</b>	<b>9.200.500</b>	<b>7.059.400</b>	<b>8.518.000</b>
<b>33. = Saldo aus Investitionstätigkeit (24 J. 32)</b>	<b>-1.350.339</b>	<b>-9.585.100</b>	<b>-4.521.400</b>	<b>-7.686.700</b>	<b>-4.929.200</b>	<b>-6.147.600</b>
<b>34. = Finanzmittelüberschuss/Finanzmittelfehlbetrag (16 + 33)</b>	<b>2.063.095</b>	<b>-9.404.700</b>	<b>-5.497.600</b>	<b>-6.891.100</b>	<b>-3.571.100</b>	<b>-4.586.700</b>
35. Einzahlungen aus der Aufnahme von Krediten für Investitionen	0	2.561.000	2.561.000	0	0	0
<b>37. = Einzahlungen aus der Finanzierungstätigkeit</b>	<b>0</b>	<b>2.561.000</b>	<b>2.561.000</b>	<b>0</b>	<b>0</b>	<b>0</b>
38. Auszahlungen für die Tilgung von Krediten für Investitionen	81.832	81.900	81.900	40.900	0	123.700
<b>40. = Auszahlungen aus der Finanzierungstätigkeit</b>	<b>81.832</b>	<b>81.900</b>	<b>81.900</b>	<b>40.900</b>	<b>0</b>	<b>123.700</b>
<b>41. = Saldo aus Finanzierungstätigkeit (37 J. 40)</b>	<b>-81.832</b>	<b>2.479.100</b>	<b>2.479.100</b>	<b>-40.900</b>	<b>0</b>	<b>-123.700</b>
<b>45. = Veränderung des Bestandes an Zahlungsmitteln (34 + 41 + 44)</b>	<b>1.981.262</b>	<b>-6.925.600</b>	<b>-3.018.500</b>	<b>-6.932.000</b>	<b>-3.571.100</b>	<b>-4.710.400</b>
46. + Voraussichtlicher Bestand an eigenen Zahlungsmitteln am Anfang des Haushaltsjahres (ohne Liquiditätskredite und Kontokorrentverbindlichkeiten)	16.864.804	18.846.066	19.415.531	16.397.031	9.465.031	5.893.931
<b>47. = Voraussichtlicher Bestand an Zahlungsmitteln am Ende des Haushaltsjahres</b>	<b>18.846.066</b>	<b>11.920.466</b>	<b>16.397.031</b>	<b>9.465.031</b>	<b>5.893.931</b>	<b>1.1183.531</b>



<b>Teilergebnishaushalt Haushaltsjahr 2020 -in EUR-</b>							
<b>Aufwands- und Ertragsarten</b>		<b>Ergebnis des Vorvorjahres 2018</b>	<b>Ansatz des Vorjahres 2019</b>	<b>Ansatz des Haushalts- jahres 2020</b>	<b>Planung Haushalts- jahr 2021</b>	<b>Planung Haushalts- jahr 2022</b>	<b>Planung Haushalts- jahr 2023</b>
		1	2	3	4	5	6
2.	Zuwendungen und allgemeine Umlagen	11.651	11.700				
4.	Öffentlich-rechtliche Leistungsentgelte	40.580	43.600	17.200	17.200	17.200	17.200
5.	Privatrechtliche Leistungsentgelte	211.677	127.100	155.900	156.100	149.900	149.900
6.	Kostenerstattungen und Kostenumlagen	84	200	300	300	300	300
7.	Sonstige ordentliche Erträge	151.249	36.800	37.900	37.900	37.900	37.900
9.	Bestandsveränderungen	454					
<b>10.</b>	<b>= Erträge aus laufender Verwaltungstätigkeit</b>	<b>415.696</b>	<b>219.400</b>	<b>211.300</b>	<b>211.500</b>	<b>205.300</b>	<b>205.300</b>
11.	Personalaufwendungen	2.796.528	3.330.800	3.972.700	4.074.300	4.135.400	4.197.200
12.	Versorgungsaufwendungen	348.714	8.400	5.800	5.800	5.800	5.800
13.	Aufwendungen für Sach- und Dienstleistungen	506.755	798.100	914.600	693.400	632.900	618.400
14.	Abschreibungen	201.492	226.400	320.900	320.000	341.400	284.800
15.	Transferaufwendungen		1.000				
16.	Sonstige ordentliche Aufwendungen	435.292	523.800	568.700	450.200	446.900	448.500
<b>17.</b>	<b>= Aufwendungen aus laufender Verwaltungstätigkeit</b>	<b>4.288.781</b>	<b>4.888.500</b>	<b>5.782.700</b>	<b>5.543.700</b>	<b>5.562.400</b>	<b>5.554.700</b>
<b>18.</b>	<b>= Ergebnis der laufenden Verwaltungstätigkeit (10 ./ 17)</b>	<b>-3.873.085</b>	<b>-4.669.100</b>	<b>-5.571.400</b>	<b>-5.332.200</b>	<b>-5.357.100</b>	<b>-5.349.400</b>
19.	Zinsen und sonstige Finanzerträge	192					
<b>21.</b>	<b>= Finanzergebnis (19 ./ 20)</b>	<b>192</b>					
<b>22.</b>	<b>= Ordentliches Ergebnis (18 + 21)</b>	<b>-3.872.893</b>	<b>-4.669.100</b>	<b>-5.571.400</b>	<b>-5.332.200</b>	<b>-5.357.100</b>	<b>-5.349.400</b>
23.	Außerordentliche Erträge	875.000	67.300	183.400	0	0	0
24.	Außerordentliche Aufwendungen	778.183	30.000	45.500	0	0	0
<b>25.</b>	<b>= Außerordentliches Ergebnis</b>	<b>96.818</b>	<b>37.300</b>	<b>137.900</b>	<b>0</b>	<b>0</b>	<b>0</b>
<b>26.</b>	<b>= Ergebnis vor Berücksichtigung der internen Leistungsbeziehungen (22 + 25)</b>	<b>-3.776.075</b>	<b>-4.631.800</b>	<b>-5.433.500</b>	<b>-5.332.200</b>	<b>-5.357.100</b>	<b>-5.349.400</b>
27.	+ Erträge aus internen Leistungsbeziehungen	1.283.997		200	200	200	200
28.	- Aufwendungen aus internen Leistungsbeziehungen	181.268	5.400	5.400	5.100	5.100	5.100
<b>29.</b>	<b>= Gesamtergebnis des Teilhaushalts</b>	<b>-2.673.346</b>	<b>-4.637.200</b>	<b>-5.438.700</b>	<b>-5.337.100</b>	<b>-5.362.000</b>	<b>-5.354.300</b>
<b>Nachrichtlich:</b>							
30.	Nicht zahlungswirksame Erträge	80.842					
31.	Nicht zahlungswirksame Aufwendungen	509.989	-88.900	-195.700	3.900	13.700	15.000



**Teilfinanzhaushalt  
Haushaltsjahr 2020  
-in EUR-**

Investitionsmaßnahmen	Ergebnis des Vorjahres 2018	Ansatz des Vorjahres 2019	Ansatz des Haushaltsjahres 2020	Planung Haushaltsjahr +1 2021	Planung Haushaltsjahr +2 2022	Planung Haushaltsjahr +3 2023	Bisher bereitgestellt einschl. Sp.2	Gesamtein- / -auszahlungen	VE fällig 2021	VE fällig 2022	VE fällig 2023
	1	2	3	4	5	6	7	8	9	10	11
<b>Investitionsmaßnahmen oberhalb der festgesetzten Wertgrenzen</b>											
<b>Maßnahme: Erwerb Sachanlagen und GWG Gemeindeorgane</b>											
13. Auszahlungen für den Erwerb von übrigem Sachanlagevermögen	2.623	8.500	0	0	0	0		15.000			
<b>16. Summe der Auszahlungen aus Investitionstätigkeit</b>	<b>2.623</b>	<b>8.500</b>	<b>0</b>	<b>0</b>	<b>0</b>	<b>0</b>		<b>15.000</b>			
<b>17. Saldo aus der Investitionstätigkeit</b>	<b>-2.623</b>	<b>-8.500</b>	<b>0</b>	<b>0</b>	<b>0</b>	<b>0</b>		<b>-15.000</b>			
<b>Maßnahme: Erwerb Sachanlagen und GWG Innere Verwaltung</b>											
13. Auszahlungen für den Erwerb von übrigem Sachanlagevermögen	7.764		14.000	3.200	500	500		18.700			
<b>16. Summe der Auszahlungen aus Investitionstätigkeit</b>	<b>7.764</b>		<b>14.000</b>	<b>3.200</b>	<b>500</b>	<b>500</b>		<b>18.700</b>			
<b>17. Saldo aus der Investitionstätigkeit</b>	<b>-7.764</b>		<b>-14.000</b>	<b>-3.200</b>	<b>-500</b>	<b>-500</b>		<b>-18.700</b>			
<b>Maßnahme: Erwerb GWG Rathaus Eggersdorf</b>											
9. Auszahlungen für Baumaßnahmen			70.000	0	0	0		70.000			
13. Auszahlungen für den Erwerb von übrigem Sachanlagevermögen	380	120.000	23.800	1.000	0	0		24.800			
<b>16. Summe der Auszahlungen aus Investitionstätigkeit</b>	<b>380</b>	<b>120.000</b>	<b>93.800</b>	<b>1.000</b>	<b>0</b>	<b>0</b>		<b>94.800</b>			
<b>17. Saldo aus der Investitionstätigkeit</b>	<b>-380</b>	<b>-120.000</b>	<b>-93.800</b>	<b>-1.000</b>	<b>0</b>	<b>0</b>		<b>-94.800</b>			
<b>Maßnahme: Erwerb Hard-und Software</b>											
11. Auszahlungen für den Erwerb von immateriellen Vermögensgegenständen	13.286	49.200	30.400	18.400	15.300	33.600		109.800			
13. Auszahlungen für den Erwerb von übrigem Sachanlagevermögen	26.381	63.300	168.500	17.800	38.800	60.900		364.300			
<b>16. Summe der Auszahlungen aus Investitionstätigkeit</b>	<b>39.667</b>	<b>112.500</b>	<b>198.900</b>	<b>36.200</b>	<b>54.100</b>	<b>94.500</b>		<b>474.100</b>			
<b>17. Saldo aus der Investitionstätigkeit</b>	<b>-39.667</b>	<b>-112.500</b>	<b>-198.900</b>	<b>-36.200</b>	<b>-54.100</b>	<b>-94.500</b>		<b>-474.100</b>			



**Teilfinanzhaushalt  
Haushaltsjahr 2020  
-in EUR-**

Investitionsmaßnahmen	Ergebnis des Vorvorjahr es 2018	Ansatz des Vorjahres 2019	Ansatz des Haushaltsj ahres 2020	Planung Haushaltsj ahr +1 2021	Planung Haushaltsj ahr +2 2022	Planung Haushaltsj ahr +3 2023	Bisher bereitgeste llt einschl. Sp.2	Gesamtein- / -auszah- lungen	VE fällig 2021	VE fällig 2022	VE fällig 2023
	1	2	3	4	5	6	7	8	9	10	11
<b>Maßnahme: Erwerb und Verkauf unbebaute Grundstücke</b>											
4.   Einzahlungen aus der Veräußerung von Grundstücken, grundstücksgleichen Rechten und Gebäuden	49.700										
<b>8. Summe der Einzahlungen aus Investitionstätigkeit</b>	<b>49.700</b>										
12.   Auszahlungen für den Erwerb von Grundstücken, grundstücksgleichen Rechten und Gebäuden	5.983	99.500	76.200	50.000	95.800	50.000		322.000			
<b>16. Summe der Auszahlungen aus Investitionstätigkeit</b>	<b>5.983</b>	<b>99.500</b>	<b>76.200</b>	<b>50.000</b>	<b>95.800</b>	<b>50.000</b>		<b>322.000</b>			
<b>17. Saldo aus der Investitionstätigkeit</b>	<b>43.717</b>	<b>-99.500</b>	<b>-76.200</b>	<b>-50.000</b>	<b>-95.800</b>	<b>-50.000</b>		<b>-322.000</b>			
<b>Maßnahme: Erwerb Dorfstr.</b>											
12.   Auszahlungen für den Erwerb von Grundstücken, grundstücksgleichen Rechten und Gebäuden			126.000	0	0	0		126.000			
<b>16. Summe der Auszahlungen aus Investitionstätigkeit</b>			<b>126.000</b>	<b>0</b>	<b>0</b>	<b>0</b>		<b>126.000</b>			
<b>17. Saldo aus der Investitionstätigkeit</b>			<b>-126.000</b>	<b>0</b>	<b>0</b>	<b>0</b>		<b>-126.000</b>			
<b>Maßnahme: Erwerb Sachanlagen und GWG Bauhof</b>											
13.   Auszahlungen für den Erwerb von übrigem Sachanlagevermögen	2.025	12.700	12.100	13.500	7.500	7.500		48.100			
<b>16. Summe der Auszahlungen aus Investitionstätigkeit</b>	<b>2.025</b>	<b>12.700</b>	<b>12.100</b>	<b>13.500</b>	<b>7.500</b>	<b>7.500</b>		<b>48.100</b>			
<b>17. Saldo aus der Investitionstätigkeit</b>	<b>-2.025</b>	<b>-12.700</b>	<b>-12.100</b>	<b>-13.500</b>	<b>-7.500</b>	<b>-7.500</b>		<b>-48.100</b>			
<b>Maßnahme: Erwerb Sachanlagen u.GWG Gebäude Bauhof</b>											
13.   Auszahlungen für den Erwerb von übrigem Sachanlagevermögen			4.500	2.500	2.000	2.000		13.000			
<b>16. Summe der Auszahlungen aus Investitionstätigkeit</b>			<b>4.500</b>	<b>2.500</b>	<b>2.000</b>	<b>2.000</b>		<b>13.000</b>			
<b>17. Saldo aus der Investitionstätigkeit</b>			<b>-4.500</b>	<b>-2.500</b>	<b>-2.000</b>	<b>-2.000</b>		<b>-13.000</b>			
<b>Maßnahme: Erwerb Fahrzeuge Fuhrpark</b>											
9.   Auszahlungen für Baumaßnahmen			3.500	0	0	0		3.500			



Kommune  
Produktbereich

Gemeinde  
11

Petershagen/Eggersdorf  
Innere Verwaltung

**Teilfinanzhaushalt  
Haushaltsjahr 2020  
-in EUR-**

Investitionsmaßnahmen		Ergebnis des Vorjahres es 2018	Ansatz des Vorjahres 2019	Ansatz des Haushaltsj ahres 2020	Planung Haushaltsj ahr +1 2021	Planung Haushaltsj ahr +2 2022	Planung Haushaltsj ahr +3 2023	Bisher bereitgeste llt einschl. Sp.2	Gesamtein- / -auszah- lungen	VE fällig 2021	VE fällig 2022	VE fällig 2023
		1	2	3	4	5	6	7	8	9	10	11
13.	Auszahlungen für den Erwerb von übrigem Sachanlagevermögen	167.076	50.500	173.500	7.900	10.000	200.000		441.400			
<b>16.</b>	<b>Summe der Auszahlungen aus Investitionstätigkeit</b>	<b>167.076</b>	<b>50.500</b>	<b>177.000</b>	<b>7.900</b>	<b>10.000</b>	<b>200.000</b>		<b>444.900</b>			
<b>17.</b>	<b>Saldo aus der Investitionstätigkeit</b>	<b>-167.076</b>	<b>-50.500</b>	<b>-177.000</b>	<b>-7.900</b>	<b>-10.000</b>	<b>-200.000</b>		<b>-444.900</b>			



<b>Teilergebnishaushalt Haushaltsjahr 2020 -in EUR-</b>							
Aufwands- und Ertragsarten		Ergebnis des Vorvorjahres  2018	Ansatz des Vorjahres  2019	Ansatz des Haushaltsja hres  2020	Planung Haushaltsja hr +1 2021	Planung Haushaltsja hr +2 2022	Planung Haushaltsja hr +3 2023
		1	2	3	4	5	6
2.	Zuwendungen und allgemeine Umlagen	11.651	11.700				
4.	Öffentlich-rechtliche Leistungsentgelte	40.580	43.600	17.200	17.200	17.200	17.200
5.	Privatrechtliche Leistungsentgelte	211.677	127.100	155.900	156.100	149.900	149.900
6.	Kostenerstattungen und Kostenumlagen	84	200	300	300	300	300
7.	Sonstige ordentliche Erträge	151.249	36.800	37.900	37.900	37.900	37.900
9.	Bestandsveränderungen	454					
<b>10.</b>	<b>= Erträge aus laufender Verwaltungstätigkeit</b>	<b>415.696</b>	<b>219.400</b>	<b>211.300</b>	<b>211.500</b>	<b>205.300</b>	<b>205.300</b>
11.	Personalaufwendungen	2.796.528	3.330.800	3.972.700	4.074.300	4.135.400	4.197.200
12.	Versorgungsaufwendungen	348.714	8.400	5.800	5.800	5.800	5.800
13.	Aufwendungen für Sach- und Dienstleistungen	506.755	798.100	914.600	693.400	632.900	618.400
14.	Abschreibungen	201.492	226.400	320.900	320.000	341.400	284.800
15.	Transferaufwendungen		1.000				
16.	Sonstige ordentliche Aufwendungen	435.292	523.800	568.700	450.200	446.900	448.500
<b>17.</b>	<b>= Aufwendungen aus laufender Verwaltungstätigkeit</b>	<b>4.288.781</b>	<b>4.888.500</b>	<b>5.782.700</b>	<b>5.543.700</b>	<b>5.562.400</b>	<b>5.554.700</b>
<b>18.</b>	<b>= Ergebnis der laufenden Verwaltungstätigkeit (10 ./ 17)</b>	<b>-3.873.085</b>	<b>-4.669.100</b>	<b>-5.571.400</b>	<b>-5.332.200</b>	<b>-5.357.100</b>	<b>-5.349.400</b>
19.	Zinsen und sonstige Finanzerträge	192					
<b>21.</b>	<b>= Finanzergebnis (19 ./ 20)</b>	<b>192</b>					
<b>22.</b>	<b>= Ordentliches Ergebnis (18 + 21)</b>	<b>-3.872.893</b>	<b>-4.669.100</b>	<b>-5.571.400</b>	<b>-5.332.200</b>	<b>-5.357.100</b>	<b>-5.349.400</b>
23.	Außerordentliche Erträge	875.000	67.300	183.400	0	0	0
24.	Außerordentliche Aufwendungen	778.183	30.000	45.500	0	0	0
<b>25.</b>	<b>= Außerordentliches Ergebnis</b>	<b>96.818</b>	<b>37.300</b>	<b>137.900</b>	<b>0</b>	<b>0</b>	<b>0</b>
<b>26.</b>	<b>= Ergebnis vor Berücksichtigung der internen Leistungsbeziehungen (22 + 25)</b>	<b>-3.776.075</b>	<b>-4.631.800</b>	<b>-5.433.500</b>	<b>-5.332.200</b>	<b>-5.357.100</b>	<b>-5.349.400</b>
27.	+ Erträge aus internen Leistungsbeziehungen	1.283.997		200	200	200	200
28.	- Aufwendungen aus internen Leistungsbeziehungen	181.268	5.400	5.400	5.100	5.100	5.100
<b>29.</b>	<b>= Gesamtergebnis des Teilhaushalts</b>	<b>-2.673.346</b>	<b>-4.637.200</b>	<b>-5.438.700</b>	<b>-5.337.100</b>	<b>-5.362.000</b>	<b>-5.354.300</b>
<b>Nachrichtlich:</b>							
30.	Nicht zahlungswirksame Erträge	80.842					
31.	Nicht zahlungswirksame Aufwendungen	509.989	-88.900	-195.700	3.900	13.700	15.000



Kommune  
Produktbereich  
Produktgruppe

Gemeinde  
11  
111

Petershagen/Eggersdorf  
Innere Verwaltung  
Verwaltungssteuerung und -service

**Teilfinanzhaushalt  
Haushaltsjahr 2020  
-inEUR-**

Investitionsmaßnahmen	Ergebnis des Vorjahres 2018	Ansatz des Vorjahres 2019	Ansatz des Haushaltsjahres 2020	Planung Haushaltsjahr +1 2021	Planung Haushaltsjahr +2 2022	Planung Haushaltsjahr +3 2023	Bisher bereitgestellt einschl. Sp.2	Gesamtein- / -auszahlungen	VE fällig 2021	VE fällig 2022	VE fällig 2023
	1	2	3	4	5	6	7	8	9	10	11
<b>Investitionsmaßnahmen oberhalb der festgesetzten Wertgrenzen</b>											
<b>Maßnahme: Erwerb Sachanlagen und GWG Gemeindeorgane</b>											
13. Auszahlungen für den Erwerb von übrigem Sachanlagevermögen	2.623	8.500	0	0	0	0		15.000			
<b>16. Summe der Auszahlungen aus Investitionstätigkeit</b>	<b>2.623</b>	<b>8.500</b>	<b>0</b>	<b>0</b>	<b>0</b>	<b>0</b>		<b>15.000</b>			
<b>17. Saldo aus der Investitionstätigkeit</b>	<b>-2.623</b>	<b>-8.500</b>	<b>0</b>	<b>0</b>	<b>0</b>	<b>0</b>		<b>-15.000</b>			
<b>Maßnahme: Erwerb Sachanlagen und GWG Innere Verwaltung</b>											
13. Auszahlungen für den Erwerb von übrigem Sachanlagevermögen	7.764		14.000	3.200	500	500		18.700			
<b>16. Summe der Auszahlungen aus Investitionstätigkeit</b>	<b>7.764</b>		<b>14.000</b>	<b>3.200</b>	<b>500</b>	<b>500</b>		<b>18.700</b>			
<b>17. Saldo aus der Investitionstätigkeit</b>	<b>-7.764</b>		<b>-14.000</b>	<b>-3.200</b>	<b>-500</b>	<b>-500</b>		<b>-18.700</b>			
<b>Maßnahme: Erwerb GWG Rathaus Eggersdorf</b>											
9. Auszahlungen für Baumaßnahmen			70.000	0	0	0		70.000			
13. Auszahlungen für den Erwerb von übrigem Sachanlagevermögen	380	120.000	23.800	1.000	0	0		24.800			
<b>16. Summe der Auszahlungen aus Investitionstätigkeit</b>	<b>380</b>	<b>120.000</b>	<b>93.800</b>	<b>1.000</b>	<b>0</b>	<b>0</b>		<b>94.800</b>			
<b>17. Saldo aus der Investitionstätigkeit</b>	<b>-380</b>	<b>-120.000</b>	<b>-93.800</b>	<b>-1.000</b>	<b>0</b>	<b>0</b>		<b>-94.800</b>			
<b>Maßnahme: Erwerb Hard-und Software</b>											
11. Auszahlungen für den Erwerb von immateriellen Vermögensgegenständen	13.286	49.200	30.400	18.400	15.300	33.600		109.800			
13. Auszahlungen für den Erwerb von übrigem Sachanlagevermögen	26.381	63.300	168.500	17.800	38.800	60.900		364.300			
<b>16. Summe der Auszahlungen aus Investitionstätigkeit</b>	<b>39.667</b>	<b>112.500</b>	<b>198.900</b>	<b>36.200</b>	<b>54.100</b>	<b>94.500</b>		<b>474.100</b>			
<b>17. Saldo aus der Investitionstätigkeit</b>	<b>-39.667</b>	<b>-112.500</b>	<b>-198.900</b>	<b>-36.200</b>	<b>-54.100</b>	<b>-94.500</b>		<b>-474.100</b>			



**Teilfinanzhaushalt  
 Haushaltsjahr 2020  
 -inEUR-**

Investitionsmaßnahmen	Ergebnis des Vorjahres 2018	Ansatz des Vorjahres 2019	Ansatz des Haushaltsjahres 2020	Planung Haushaltsjahr +1 2021	Planung Haushaltsjahr +2 2022	Planung Haushaltsjahr +3 2023	Bisher bereitgestellt einschl. Sp.2	Gesamtein- / -auszahlungen	VE fällig 2021	VE fällig 2022	VE fällig 2023
	1	2	3	4	5	6	7	8	9	10	11
<b>Maßnahme: Erwerb und Verkauf unbebaute Grundstücke</b>											
4.   Einzahlungen aus der Veräußerung von Grundstücken, grundstücksgleichen Rechten und Gebäuden	49.700										
<b>8. Summe der Einzahlungen aus Investitionstätigkeit</b>	<b>49.700</b>										
12.   Auszahlungen für den Erwerb von Grundstücken, grundstücksgleichen Rechten und Gebäuden	5.983	99.500	76.200	50.000	95.800	50.000		322.000			
<b>16. Summe der Auszahlungen aus Investitionstätigkeit</b>	<b>5.983</b>	<b>99.500</b>	<b>76.200</b>	<b>50.000</b>	<b>95.800</b>	<b>50.000</b>		<b>322.000</b>			
<b>17. Saldo aus der Investitionstätigkeit</b>	<b>43.717</b>	<b>-99.500</b>	<b>-76.200</b>	<b>-50.000</b>	<b>-95.800</b>	<b>-50.000</b>		<b>-322.000</b>			
<b>Maßnahme: Erwerb Dorfstr.</b>											
12.   Auszahlungen für den Erwerb von Grundstücken, grundstücksgleichen Rechten und Gebäuden			126.000	0	0	0		126.000			
<b>16. Summe der Auszahlungen aus Investitionstätigkeit</b>			<b>126.000</b>	<b>0</b>	<b>0</b>	<b>0</b>		<b>126.000</b>			
<b>17. Saldo aus der Investitionstätigkeit</b>			<b>-126.000</b>	<b>0</b>	<b>0</b>	<b>0</b>		<b>-126.000</b>			
<b>Maßnahme: Erwerb Sachanlagen und GWG Bauhof</b>											
13.   Auszahlungen für den Erwerb von übrigem Sachanlagevermögen	2.025	12.700	12.100	13.500	7.500	7.500		48.100			
<b>16. Summe der Auszahlungen aus Investitionstätigkeit</b>	<b>2.025</b>	<b>12.700</b>	<b>12.100</b>	<b>13.500</b>	<b>7.500</b>	<b>7.500</b>		<b>48.100</b>			
<b>17. Saldo aus der Investitionstätigkeit</b>	<b>-2.025</b>	<b>-12.700</b>	<b>-12.100</b>	<b>-13.500</b>	<b>-7.500</b>	<b>-7.500</b>		<b>-48.100</b>			
<b>Maßnahme: Erwerb Sachanlagen u.GWG Gebäude Bauhof</b>											
13.   Auszahlungen für den Erwerb von übrigem Sachanlagevermögen			4.500	2.500	2.000	2.000		13.000			
<b>16. Summe der Auszahlungen aus Investitionstätigkeit</b>			<b>4.500</b>	<b>2.500</b>	<b>2.000</b>	<b>2.000</b>		<b>13.000</b>			
<b>17. Saldo aus der Investitionstätigkeit</b>			<b>-4.500</b>	<b>-2.500</b>	<b>-2.000</b>	<b>-2.000</b>		<b>-13.000</b>			
<b>Maßnahme: Erwerb Fahrzeuge Fuhrpark</b>											
9.   Auszahlungen für Baumaßnahmen			3.500	0	0	0		3.500			



Kommune  
Produktbereich  
Produktgruppe

Gemeinde  
11  
111

Petershagen/Eggersdorf  
Innere Verwaltung  
Verwaltungssteuerung und -service

**Teilfinanzhaushalt  
Haushaltsjahr 2020  
-inEUR-**

Investitionsmaßnahmen		Ergebnis des Vorjahres es 2018	Ansatz des Vorjahres 2019	Ansatz des Haushaltsj ahres 2020	Planung Haushaltsj ahr +1 2021	Planung Haushaltsj ahr +2 2022	Planung Haushaltsj ahr +3 2023	Bisher bereitgeste llt einschl. Sp.2	Gesamtein- / -auszah- lungen	VE fällig 2021	VE fällig 2022	VE fällig 2023
		1	2	3	4	5	6	7	8	9	10	11
13.	Auszahlungen für den Erwerb von übrigem Sachanlagevermögen	167.076	50.500	173.500	7.900	10.000	200.000		441.400			
<b>16.</b>	<b>Summe der Auszahlungen aus Investitionstätigkeit</b>	<b>167.076</b>	<b>50.500</b>	<b>177.000</b>	<b>7.900</b>	<b>10.000</b>	<b>200.000</b>		<b>444.900</b>			
<b>17.</b>	<b>Saldo aus der Investitionstätigkeit</b>	<b>-167.076</b>	<b>-50.500</b>	<b>-177.000</b>	<b>-7.900</b>	<b>-10.000</b>	<b>-200.000</b>		<b>-444.900</b>			

Kommune	Gemeinde	Petershagen/Eggersdorf
Produktbereich	11	Innere Verwaltung
Produktgruppe	111	Verwaltungssteuerung und -service
Produkt	11101	Gemeindeorgane



### Produktbeschreibung

Unterstützung des politischen Gremiums (Gemeindevertretung, Fraktionen, Ausschüsse, Beauftragte, Beiräte)  
Organisation Sitzungsdienst

### Produktziele

Dokumentation der Beschlüsse  
Sicherung der Arbeitsfähigkeit des politischen Gremiums und dessen Ausschüsse

### Wichtigste Leistungsbestandteile des Produktes

Erstellung Sitzungsplan und -protokolle

### Gesetzliche Grundlage

Landesgesetze, Ortsrecht, Verwaltungsregelungen, Beschlüsse

### Zielgruppen

Politische Mandatsträger (Gemeindevertreter, sachkundige Einwohner, Beauftragte, Beiräte)

### Kennzahlen

Aufwand pro GV-Sitzung  
Verwaltungs-und Betriebsaufwand pro 1.000 EW



Kommune	Gemeinde	Petershagen/Eggersdorf
Produktbereich	11	Innere Verwaltung
Produktgruppe	111	Verwaltungssteuerung und -service
Produkt	11101	Gemeindeorgane

**Teilergebnishaushalt  
Haushaltsjahr 2020  
-in EUR-**

Aufwands- und Ertragsarten		Ergebnis des Vorjahres	Ansatz des Vorjahres	Ansatz des Haushaltsjahres	Planung Haushaltsjahr +1	Planung Haushaltsjahr +2	Planung Haushaltsjahr +3
		2018	2019	2020	2021	2022	2023
		1	2	3	4	5	6
11.	Personalaufwendungen	55.956	57.600	60.800	62.500	63.400	64.400
13.	Aufwendungen für Sach- und Dienstleistungen	919	4.200	12.500	12.500	12.500	12.500
14.	Abschreibungen	5.356	6.400	6.700	6.500	2.100	400
16.	Sonstige ordentliche Aufwendungen	42.878	71.200	71.800	71.800	71.800	71.800
<b>17.</b>	<b>= Aufwendungen aus laufender Verwaltungstätigkeit</b>	<b>105.110</b>	<b>139.400</b>	<b>151.800</b>	<b>153.300</b>	<b>149.800</b>	<b>149.100</b>
<b>18.</b>	<b>= Ergebnis der laufenden Verwaltungstätigkeit (10 ./ 17)</b>	<b>-105.110</b>	<b>-139.400</b>	<b>-151.800</b>	<b>-153.300</b>	<b>-149.800</b>	<b>-149.100</b>
<b>22.</b>	<b>= Ordentliches Ergebnis (18 + 21)</b>	<b>-105.110</b>	<b>-139.400</b>	<b>-151.800</b>	<b>-153.300</b>	<b>-149.800</b>	<b>-149.100</b>
<b>26.</b>	<b>= Ergebnis vor Berücksichtigung der internen Leistungsbeziehungen (22 + 25)</b>	<b>-105.110</b>	<b>-139.400</b>	<b>-151.800</b>	<b>-153.300</b>	<b>-149.800</b>	<b>-149.100</b>
28.	- Aufwendungen aus internen Leistungsbeziehungen	2.341					
<b>29.</b>	<b>= Gesamtergebnis des Teilhaushalts</b>	<b>-107.450</b>	<b>-139.400</b>	<b>-151.800</b>	<b>-153.300</b>	<b>-149.800</b>	<b>-149.100</b>
<b>Nachrichtlich:</b>							
31.	Nicht zahlungswirksame Aufwendungen	19					

Kommune                      Gemeinde                      Petershagen/Eggersdorf  
 Produktbereich            11                                Innere Verwaltung  
 Produktgruppe            111                              Verwaltungssteuerung und -service  
 Produkt                      11101                          Gemeindeorgane



**Teilfinanzhaushalt  
 Haushaltsjahr 2020  
 -inEUR-**

Investitionsmaßnahmen	Ergebnis des Vorjahres 2018	Ansatz des Vorjahres 2019	Ansatz des Haushaltsjahres 2020	Planung Haushaltsjahr +1 2021	Planung Haushaltsjahr +2 2022	Planung Haushaltsjahr +3 2023	Bisher bereitgestellt einschl. Sp.2	Gesamtein- / -auszahlungen	VE fällig 2021	VE fällig 2022	VE fällig 2023
	1	2	3	4	5	6	7	8	9	10	11
<b>Investitionsmaßnahmen oberhalb der festgesetzten Wertgrenzen</b>											
<b>Maßnahme: Erwerb Sachanlagen und GWG Gemeindeorgane</b>											
13. Auszahlungen für den Erwerb von übrigem Sachanlagevermögen	2.623	8.500	0	0	0	0		15.000			
<b>16. Summe der Auszahlungen aus Investitionstätigkeit</b>	<b>2.623</b>	<b>8.500</b>	<b>0</b>	<b>0</b>	<b>0</b>	<b>0</b>		<b>15.000</b>			
<b>17. Saldo aus der Investitionstätigkeit</b>	<b>-2.623</b>	<b>-8.500</b>	<b>0</b>	<b>0</b>	<b>0</b>	<b>0</b>		<b>-15.000</b>			



Kommune	Gemeinde	Petershagen/Eggersdorf
Produktbereich	11	Innere Verwaltung
Produktgruppe	111	Verwaltungssteuerung und -service
Produkt	11102	Bürgermeister/Stabstellen

### Produktbeschreibung

Verwaltungsführung und -steuerung  
Presse- und Öffentlichkeitsarbeit  
Ehrungen und Repräsentationen  
Partnerschaften

### Produktziele

Optimierung, Zielorientierung und Rechtmäßigkeit des  
Verwaltungshandelns  
Förderung der interkommunalen Zusammenarbeit  
Aktuelle Information der Bürger/Innen (Dodo)  
Optimale Gestaltung der kommunalen Partnerschaften  
Wahrnehmung von Ehrungen und Repräsentationen (Senioren,  
Neubürger u.a.)  
Neujahrsempfang (Organisation, Durchführung)

### Wichtigste Leistungsbestandteile des Produktes

Erstellung der Ortszeitung und des Amtsblattes

### Gesetzliche Grundlage

Landesgesetze, Ortsrecht, Verwaltungsregelungen, Beschlüsse

### Zielgruppen

Kommunale Beschäftigte  
Einwohner/Innen  
Politische Mandatsträger  
Kommunale Partner  
Andere Behörden

### Kennzahlen

Anzahl aller persönlichen Ehrungen und Jubiläen pro 1.000 EW  
Verwaltungs- und Betriebsaufwand pro 1.000 EW

Kommune                    Gemeinde                    Petershagen/Eggersdorf  
Produktbereich            11                            Innere Verwaltung  
Produktgruppe            111                         Verwaltungssteuerung und -service  
Produkt                     11102                      Bürgermeister/Stabstellen



<b>Teilergebnishaushalt Haushaltsjahr 2020 -in EUR-</b>							
<b>Aufwands- und Ertragsarten</b>		<b>Ergebnis des Vorvorjahres  2018</b>	<b>Ansatz des Vorjahres  2019</b>	<b>Ansatz des Haushaltsja hres  2020</b>	<b>Planung Haushaltsja hr +1 2021</b>	<b>Planung Haushaltsja hr +2 2022</b>	<b>Planung Haushaltsja hr +3 2023</b>
		1	2	3	4	5	6
4.	Öffentlich-rechtliche Leistungsentgelte	26.741	26.800				
5.	Privatrechtliche Leistungsentgelte	218	200	32.000	32.000	32.000	32.000
6.	Kostenerstattungen und Kostenumlagen	0					
7.	Sonstige ordentliche Erträge	46					
<b>10.</b>	<b>= Erträge aus laufender Verwaltungstätigkeit</b>	<b>27.006</b>	<b>27.000</b>	<b>32.000</b>	<b>32.000</b>	<b>32.000</b>	<b>32.000</b>
11.	Personalaufwendungen	186.334	198.700	202.800	200.900	204.300	207.500
12.	Versorgungsaufwendungen	348.714	8.400	5.800	5.800	5.800	5.800
13.	Aufwendungen für Sach- und Dienstleistungen	46.835	58.300	43.800	42.300	42.300	42.300
14.	Abschreibungen			300	300	100	0
16.	Sonstige ordentliche Aufwendungen	11.170	15.400	15.400	14.400	14.400	14.400
<b>17.</b>	<b>= Aufwendungen aus laufender Verwaltungstätigkeit</b>	<b>593.052</b>	<b>280.800</b>	<b>268.100</b>	<b>263.700</b>	<b>266.900</b>	<b>270.000</b>
<b>18.</b>	<b>= Ergebnis der laufenden Verwaltungstätigkeit (10 ./.</b> <b>17)</b>	<b>-566.047</b>	<b>-253.800</b>	<b>-236.100</b>	<b>-231.700</b>	<b>-234.900</b>	<b>-238.000</b>
<b>22.</b>	<b>= Ordentliches Ergebnis (18 + 21)</b>	<b>-566.047</b>	<b>-253.800</b>	<b>-236.100</b>	<b>-231.700</b>	<b>-234.900</b>	<b>-238.000</b>
<b>26.</b>	<b>= Ergebnis vor Berücksichtigung der internen Leistungsbeziehungen (22 + 25)</b>	<b>-566.047</b>	<b>-253.800</b>	<b>-236.100</b>	<b>-231.700</b>	<b>-234.900</b>	<b>-238.000</b>
28.	- Aufwendungen aus internen Leistungsbeziehungen	196					
<b>29.</b>	<b>= Gesamtergebnis des Teilhaushalts</b>	<b>-566.243</b>	<b>-253.800</b>	<b>-236.100</b>	<b>-231.700</b>	<b>-234.900</b>	<b>-238.000</b>
<b>Nachrichtlich:</b>							
31.	Nicht zahlungswirksame Aufwendungen	353.853	9.400	13.000	13.000	13.000	13.000



Kommune	Gemeinde	Petershagen/Eggersdorf
Produktbereich	11	Innere Verwaltung
Produktgruppe	111	Verwaltungssteuerung und -service
Produkt	11103	Innere Verwaltung

### Produktbeschreibung

Organisation des gesamten Verwaltungsbetriebes (einschließlich EDV, Archiv, Lohnbuchhaltung)  
Arbeitssicherheit  
Personalangelegenheiten  
Allgemeine Rechtsangelegenheiten  
Gleichstellung

### Produktziele

Optimierung der Verwaltungsabläufe  
Sicherung der Arbeitsfähigkeit der Verwaltung und der nachgeordneten Einrichtungen  
Abbau von Gleichstellungsdefiziten in der Gemeinde

### Wichtigste Leistungsbestandteile des Produktes

Datenschutz  
Arbeitssicherheitstechnischer Dienst  
Personalrat  
Schwerbehindertenangelegenheiten der Mitarbeiter

### Gesetzliche Grundlage

Bundes- und Landesgesetze, Ortsrecht, Tarifrecht

### Zielgruppen

Alle Beschäftigte der Gemeinde  
Einwohner/Innen  
Andere Behörden und Institutionen

### Kennzahlen

Personalkostenanteil der Kernverwaltung an den Gesamtpersonalkosten in %  
Durchschnittsalter der Kernverwaltung und des Gesamtpersonals  
Anzahl der Vollzeiteinheiten in der Kernverwaltung pro 1.000 EW  
Aufwand pro PC-Arbeitsplatz im Jahr  
Büro- und Verbrauchsmaterialaufwand pro Mitarbeiter der Kernverwaltung  
Verwaltungs- und Betriebsaufwand pro 1.000 EW

Kommune                    Gemeinde            Petershagen/Eggersdorf  
Produktbereich            11                    Innere Verwaltung  
Produktgruppe            111                  Verwaltungssteuerung und -service  
Produkt                    11103                Innere Verwaltung



<b>Teilergebnishaushalt Haushaltsjahr 2020 -in EUR-</b>							
<b>Aufwands- und Ertragsarten</b>		<b>Ergebnis des Vorvorjahres  2018</b>	<b>Ansatz des Vorjahres  2019</b>	<b>Ansatz des Haushaltsja hres  2020</b>	<b>Planung Haushaltsja hr +1 2021</b>	<b>Planung Haushaltsja hr +2 2022</b>	<b>Planung Haushaltsja hr +3 2023</b>
		1	2	3	4	5	6
4.	Öffentlich-rechtliche Leistungsentgelte	231	200	200	200	200	200
5.	Privatrechtliche Leistungsentgelte	210	1.700	1.900	1.900	1.900	1.900
7.	Sonstige ordentliche Erträge	98.292	9.800	9.800	9.800	9.800	9.800
9.	Bestandsveränderungen	454					
<b>10.</b>	<b>= Erträge aus laufender Verwaltungstätigkeit</b>	<b>99.187</b>	<b>11.700</b>	<b>11.900</b>	<b>11.900</b>	<b>11.900</b>	<b>11.900</b>
11.	Personalaufwendungen	775.765	780.800	991.700	1.018.000	1.032.700	1.048.100
13.	Aufwendungen für Sach- und Dienstleistungen	274.626	539.000	688.200	469.800	408.800	393.800
14.	Abschreibungen	61.850	91.300	143.500	141.700	146.500	101.700
15.	Transferaufwendungen		1.000				
16.	Sonstige ordentliche Aufwendungen	341.645	372.800	411.700	299.500	296.800	298.400
<b>17.</b>	<b>= Aufwendungen aus laufender Verwaltungstätigkeit</b>	<b>1.453.886</b>	<b>1.784.900</b>	<b>2.235.100</b>	<b>1.929.000</b>	<b>1.884.800</b>	<b>1.842.000</b>
<b>18.</b>	<b>= Ergebnis der laufenden Verwaltungstätigkeit (10 ./.</b> <b>17)</b>	<b>-1.354.699</b>	<b>-1.773.200</b>	<b>-2.223.200</b>	<b>-1.917.100</b>	<b>-1.872.900</b>	<b>-1.830.100</b>
19.	Zinsen und sonstige Finanzerträge	192					
<b>21.</b>	<b>= Finanzergebnis (19 ./.</b> <b>20)</b>	<b>192</b>					
<b>22.</b>	<b>= Ordentliches Ergebnis (18 + 21)</b>	<b>-1.354.507</b>	<b>-1.773.200</b>	<b>-2.223.200</b>	<b>-1.917.100</b>	<b>-1.872.900</b>	<b>-1.830.100</b>
<b>26.</b>	<b>= Ergebnis vor Berücksichtigung der internen Leistungsbeziehungen (22 + 25)</b>	<b>-1.354.507</b>	<b>-1.773.200</b>	<b>-2.223.200</b>	<b>-1.917.100</b>	<b>-1.872.900</b>	<b>-1.830.100</b>
27.	+ Erträge aus internen Leistungsbeziehungen	121.230					
28.	- Aufwendungen aus internen Leistungsbeziehungen	40.772					
<b>29.</b>	<b>= Gesamtergebnis des Teilhaushalts</b>	<b>-1.274.049</b>	<b>-1.773.200</b>	<b>-2.223.200</b>	<b>-1.917.100</b>	<b>-1.872.900</b>	<b>-1.830.100</b>
<b>Nachrichtlich:</b>							
30.	Nicht zahlungswirksame Erträge	79.560					
31.	Nicht zahlungswirksame Aufwendungen	120.402	-98.300	-183.700	-9.100	700	2.000



Kommune	Gemeinde	Petershagen/Eggersdorf
Produktbereich	11	Innere Verwaltung
Produktgruppe	111	Verwaltungssteuerung und -service
Produkt	11103	Innere Verwaltung

**Teilfinanzhaushalt  
Haushaltsjahr 2020  
-inEUR-**

Investitionsmaßnahmen	Ergebnis des Vorjahres 2018	Ansatz des Vorjahres 2019	Ansatz des Haushaltsjahres 2020	Planung Haushaltsjahr +1 2021	Planung Haushaltsjahr +2 2022	Planung Haushaltsjahr +3 2023	Bisher bereitgestellt einschl. Sp.2	Gesamtein- / -auszahlungen	VE fällig 2021	VE fällig 2022	VE fällig 2023
	1	2	3	4	5	6	7	8	9	10	11
<b>Investitionsmaßnahmen oberhalb der festgesetzten Wertgrenzen</b>											
<b>Maßnahme: Erwerb Sachanlagen und GWG Innere Verwaltung</b>											
13. Auszahlungen für den Erwerb von übrigem Sachanlagevermögen	7.764		14.000	3.200	500	500		18.700			
<b>16. Summe der Auszahlungen aus Investitionstätigkeit</b>	<b>7.764</b>		<b>14.000</b>	<b>3.200</b>	<b>500</b>	<b>500</b>		<b>18.700</b>			
<b>17. Saldo aus der Investitionstätigkeit</b>	<b>-7.764</b>		<b>-14.000</b>	<b>-3.200</b>	<b>-500</b>	<b>-500</b>		<b>-18.700</b>			
<b>Maßnahme: Erwerb GWG Rathaus Eggersdorf</b>											
9. Auszahlungen für Baumaßnahmen			70.000	0	0	0		70.000			
13. Auszahlungen für den Erwerb von übrigem Sachanlagevermögen	380	120.000	23.800	1.000	0	0		24.800			
<b>16. Summe der Auszahlungen aus Investitionstätigkeit</b>	<b>380</b>	<b>120.000</b>	<b>93.800</b>	<b>1.000</b>	<b>0</b>	<b>0</b>		<b>94.800</b>			
<b>17. Saldo aus der Investitionstätigkeit</b>	<b>-380</b>	<b>-120.000</b>	<b>-93.800</b>	<b>-1.000</b>	<b>0</b>	<b>0</b>		<b>-94.800</b>			
<b>Maßnahme: Erwerb Hard-und Software</b>											
11. Auszahlungen für den Erwerb von immateriellen Vermögensgegenständen	13.286	49.200	30.400	18.400	15.300	33.600		109.800			
13. Auszahlungen für den Erwerb von übrigem Sachanlagevermögen	26.381	63.300	168.500	17.800	38.800	60.900		364.300			
<b>16. Summe der Auszahlungen aus Investitionstätigkeit</b>	<b>39.667</b>	<b>112.500</b>	<b>198.900</b>	<b>36.200</b>	<b>54.100</b>	<b>94.500</b>		<b>474.100</b>			
<b>17. Saldo aus der Investitionstätigkeit</b>	<b>-39.667</b>	<b>-112.500</b>	<b>-198.900</b>	<b>-36.200</b>	<b>-54.100</b>	<b>-94.500</b>		<b>-474.100</b>			

Kommune	Gemeinde	Petershagen/Eggersdorf
Produktbereich	11	Innere Verwaltung
Produktgruppe	111	Verwaltungssteuerung und -service
Produkt	11104	Finanzverwaltung



### Produktbeschreibung

Aufstellung, Bewirtschaftung, Steuerung und Controlling des Haushaltes  
Erstellung des Jahresabschlusses und der Bilanz  
Finanzvermögen-, Schulden- und Beteiligungsverwaltung  
Finanzbuchhaltung, Zahlungsabwicklung, Gemeindekasse, Vollstreckung  
Verwaltung und Bearbeitung der Gemeindesteuern

### Produktziele

Sparsame und wirtschaftliche Haushaltsführung  
Zeitnahe Erstellung des Jahresabschlusses und der Bilanz  
Langfristige Sicherung des Vermögensbestandes und der Liquidität  
Einführung und Etablierung betriebswirtschaftlicher Betrachtungsweisen  
Optimale Führung der Kassengeschäfte  
Termingerechte und vollständige Erhebung der Gemeindesteuern  
Effiziente Beitreibung von Forderungen (vorrangig eigene Forderungen)

### Wichtigste Leistungsbestandteile des Produktes

Haushaltsplanung (Kordinierung und Abstimmung der Mittelanmeldungen, Erstellung des Haushaltsplanentwurfes, Kordinierung und Abstimmung des Haushaltsplanentwurfes mit dem politischen Gremium, Aufstellung des Haushaltsplanes)  
Haushaltsüberwachung (Überwachung der Führung der HÜL)  
Überwachung der Schulden und Beteiligungen (Kredite, WSE)  
Finanzbuchhaltung, Verwaltung der Kassenmittel, Erstellung von Tages-, Monats- und Jahresabschlüssen, Jahresrechnung, allgemeines Mahnwesen  
Finanzstatistiken  
Finanztechnische Betreuung der kostenrechnenden Einrichtungen  
Abrechnung der BGA (Strandbad/Bootsverleih, Wochenmarkt, PV-Anlagen)  
Erstellung von Steuerbescheiden  
Vollstreckung von Forderungen

### Gesetzliche Grundlage

Bundes- und Landesgesetze, Ortsrecht

### Zielgruppen

Einwohner/Innen  
Organisationseinheiten der Verwaltung  
Politisches Gremium  
Behörden und Institutionen

### Kennzahlen

Verwaltungs- und Betriebsaufwand pro 1.000 EW  
Anzahl der Vollstreckungsfälle pro Jahr; davon für Fremde  
Kennzahlen der Bilanzanalyse



Kommune	Gemeinde	Petershagen/Eggersdorf
Produktbereich	11	Innere Verwaltung
Produktgruppe	111	Verwaltungssteuerung und -service
Produkt	11104	Finanzverwaltung

**Teilergebnishaushalt  
Haushaltsjahr 2020  
-in EUR-**

Aufwands- und Ertragsarten		Ergebnis des Vorvorjahres	Ansatz des Vorjahres	Ansatz des Haushaltsja hres	Planung Haushaltsja hr +1	Planung Haushaltsja hr +2	Planung Haushaltsja hr +3
		2018	2019	2020	2021	2022	2023
		1	2	3	4	5	6
4.	Öffentlich-rechtliche Leistungsentgelte	7.190	10.000	10.000	10.000	10.000	10.000
5.	Privatrechtliche Leistungsentgelte	711	100	900	900	900	900
7.	Sonstige ordentliche Erträge	29.736	24.000	25.100	25.100	25.100	25.100
<b>10.</b>	<b>= Erträge aus laufender Verwaltungstätigkeit</b>	<b>37.638</b>	<b>34.100</b>	<b>36.000</b>	<b>36.000</b>	<b>36.000</b>	<b>36.000</b>
11.	Personalaufwendungen	455.565	483.200	537.600	552.500	560.900	569.300
13.	Aufwendungen für Sach- und Dienstleistungen	937	4.700	1.000	4.500	4.500	4.500
14.	Abschreibungen	4.764					
16.	Sonstige ordentliche Aufwendungen	18.650	21.100	22.100	22.100	22.100	22.100
<b>17.</b>	<b>= Aufwendungen aus laufender Verwaltungstätigkeit</b>	<b>479.917</b>	<b>509.000</b>	<b>560.700</b>	<b>579.100</b>	<b>587.500</b>	<b>595.900</b>
<b>18.</b>	<b>= Ergebnis der laufenden Verwaltungstätigkeit (10 ./.</b> <b>17)</b>	<b>-442.279</b>	<b>-474.900</b>	<b>-524.700</b>	<b>-543.100</b>	<b>-551.500</b>	<b>-559.900</b>
<b>22.</b>	<b>= Ordentliches Ergebnis (18 + 21)</b>	<b>-442.279</b>	<b>-474.900</b>	<b>-524.700</b>	<b>-543.100</b>	<b>-551.500</b>	<b>-559.900</b>
<b>26.</b>	<b>= Ergebnis vor Berücksichtigung der internen</b> <b>Leistungsbeziehungen (22 + 25)</b>	<b>-442.279</b>	<b>-474.900</b>	<b>-524.700</b>	<b>-543.100</b>	<b>-551.500</b>	<b>-559.900</b>
<b>29.</b>	<b>= Gesamtergebnis des Teilhaushalts</b>	<b>-442.279</b>	<b>-474.900</b>	<b>-524.700</b>	<b>-543.100</b>	<b>-551.500</b>	<b>-559.900</b>
<b>Nachrichtlich:</b>							
30.	Nicht zahlungswirksame Erträge	1.282					
31.	Nicht zahlungswirksame Aufwendungen	17.343	0	0	0	0	0

Kommune	Gemeinde	Petershagen/Eggersdorf
Produktbereich	11	Innere Verwaltung
Produktgruppe	111	Verwaltungssteuerung und -service
Produkt	11105	Liegenschaften



### Produktbeschreibung

Liegenschaftsverwaltung kommunaler Grundstücke (außer externe Verwaltung und Gebäudemanagement)  
 Bearbeitung von Pacht- und Erbbaupachtverhältnissen (soweit nicht beim externen Verwalter)  
 Durchführung von Grundstücksgeschäften zur Wahrnehmung kommunaler Aufgaben

### Produktziele

Stärkung der Infrastruktur  
 Klärung von Grundstücksangelegenheiten (Grenzbereinigung, Vergabe Hausnummern, Vermessung)

### Wichtigste Leistungsbestandteile des Produktes

Verwaltung der kommunalen Pachtgrundstücke und der kommunalen unbebauten Grundstücke  
 Grundstücksgeschäfte

### Gesetzliche Grundlage

Bundes- und Landesgesetze

### Zielgruppen

Einwohner/Innen  
 Organisationseinheiten der Verwaltung

### Kennzahlen

Anzahl der kommunalen Pacht- und unbebauten Grundstücke  
 Verwaltungs- und Betriebsaufwand pro 1.000 EW



Kommune	Gemeinde	Petershagen/Eggersdorf
Produktbereich	11	Innere Verwaltung
Produktgruppe	111	Verwaltungssteuerung und -service
Produkt	11105	Liegenschaften

**Teilergebnishaushalt  
Haushaltsjahr 2020  
-in EUR-**

Aufwands- und Ertragsarten		Ergebnis des Vorvorjahres	Ansatz des Vorjahres	Ansatz des Haushaltsjahres	Planung Haushaltsjahr +1	Planung Haushaltsjahr +2	Planung Haushaltsjahr +3
		2018	2019	2020	2021	2022	2023
		1	2	3	4	5	6
4.	Öffentlich-rechtliche Leistungsentgelte	6.418	6.600	7.000	7.000	7.000	7.000
5.	Privatrechtliche Leistungsentgelte	193.117	109.400	105.400	105.600	99.400	99.400
7.	Sonstige ordentliche Erträge	384					
<b>10.</b>	<b>= Erträge aus laufender Verwaltungstätigkeit</b>	<b>199.919</b>	<b>116.000</b>	<b>112.400</b>	<b>112.600</b>	<b>106.400</b>	<b>106.400</b>
11.	Personalaufwendungen	58.431	52.200	57.000	58.700	59.500	60.300
13.	Aufwendungen für Sach- und Dienstleistungen	50.572	5.500	4.500	4.400	2.900	2.900
14.	Abschreibungen	7.223	7.100	6.800	6.800	6.800	6.400
16.	Sonstige ordentliche Aufwendungen	11.383	27.900	27.200	22.200	22.100	22.100
<b>17.</b>	<b>= Aufwendungen aus laufender Verwaltungstätigkeit</b>	<b>127.608</b>	<b>92.700</b>	<b>95.500</b>	<b>92.100</b>	<b>91.300</b>	<b>91.700</b>
<b>18.</b>	<b>= Ergebnis der laufenden Verwaltungstätigkeit (10 ./ 17)</b>	<b>72.310</b>	<b>23.300</b>	<b>16.900</b>	<b>20.500</b>	<b>15.100</b>	<b>14.700</b>
<b>22.</b>	<b>= Ordentliches Ergebnis (18 + 21)</b>	<b>72.310</b>	<b>23.300</b>	<b>16.900</b>	<b>20.500</b>	<b>15.100</b>	<b>14.700</b>
23.	Außerordentliche Erträge	875.000	67.300	183.400	0	0	0
24.	Außerordentliche Aufwendungen	778.183	30.000	45.500	0	0	0
<b>25.</b>	<b>= Außerordentliches Ergebnis</b>	<b>96.818</b>	<b>37.300</b>	<b>137.900</b>	<b>0</b>	<b>0</b>	<b>0</b>
<b>26.</b>	<b>= Ergebnis vor Berücksichtigung der internen Leistungsbeziehungen (22 + 25)</b>	<b>169.128</b>	<b>60.600</b>	<b>154.800</b>	<b>20.500</b>	<b>15.100</b>	<b>14.700</b>
28.	- Aufwendungen aus internen Leistungsbeziehungen	5.644	5.400	5.400	5.100	5.100	5.100
<b>29.</b>	<b>= Gesamtergebnis des Teilhaushalts</b>	<b>163.484</b>	<b>55.200</b>	<b>149.400</b>	<b>15.400</b>	<b>10.000</b>	<b>9.600</b>
<b>Nachrichtlich:</b>							
31.	Nicht zahlungswirksame Aufwendungen	2.160					

Kommune                      Gemeinde                      Petershagen/Eggersdorf  
 Produktbereich            11                                Innere Verwaltung  
 Produktgruppe            111                              Verwaltungssteuerung und -service  
 Produkt                      11105                         Liegenschaften



<b>Teilfinanzhaushalt Haushaltsjahr 2020 -inEUR-</b>											
Investitionsmaßnahmen	Ergebnis des Vorvorjahr es 2018	Ansatz des Vorjahres 2019	Ansatz des Haushaltsj ahres 2020	Planung Haushaltsj ahr +1 2021	Planung Haushaltsj ahr +2 2022	Planung Haushaltsj ahr +3 2023	Bisher bereitgeste llt einschl. Sp.2	Gesamtein- / -auszah- lungen	VE fällig 2021	VE fällig 2022	VE fällig 2023
	1	2	3	4	5	6	7	8	9	10	11
<b>Investitionsmaßnahmen oberhalb der festgesetzten Wertgrenzen</b>											
<b>Maßnahme: Erwerb und Verkauf unbebaute Grundstücke</b>											
4.	Einzahlungen aus der Veräußerung von Grundstücken, grundstücksgleichen Rechten und Gebäuden	49.700									
<b>8.</b>	<b>Summe der Einzahlungen aus Investitionstätigkeit</b>	<b>49.700</b>									
12.	Auszahlungen für den Erwerb von Grundstücken, grundstücksgleichen Rechten und Gebäuden	5.983	99.500	76.200	50.000	95.800	50.000	322.000			
<b>16.</b>	<b>Summe der Auszahlungen aus Investitionstätigkeit</b>	<b>5.983</b>	<b>99.500</b>	<b>76.200</b>	<b>50.000</b>	<b>95.800</b>	<b>50.000</b>	<b>322.000</b>			
<b>17.</b>	<b>Saldo aus der Investitionstätigkeit</b>	<b>43.717</b>	<b>-99.500</b>	<b>-76.200</b>	<b>-50.000</b>	<b>-95.800</b>	<b>-50.000</b>	<b>-322.000</b>			
<b>Maßnahme: Erwerb Dorfstr.</b>											
12.	Auszahlungen für den Erwerb von Grundstücken, grundstücksgleichen Rechten und Gebäuden			126.000	0	0	0	126.000			
<b>16.</b>	<b>Summe der Auszahlungen aus Investitionstätigkeit</b>			<b>126.000</b>	<b>0</b>	<b>0</b>	<b>0</b>	<b>126.000</b>			
<b>17.</b>	<b>Saldo aus der Investitionstätigkeit</b>			<b>-126.000</b>	<b>0</b>	<b>0</b>	<b>0</b>	<b>-126.000</b>			



Kommune	Gemeinde	Petershagen/Eggersdorf
Produktbereich	11	Innere Verwaltung
Produktgruppe	111	Verwaltungssteuerung und -service
Produkt	11106	Gebäudemanagement

### Produktbeschreibung

Instandhaltung, Verwaltung und Bewirtschaftung bebauter Grundstücke, auch wenn sie buchungstechnisch anderen Produkten/Kostenstellen zugeordnet sind (Rathäuser, Schulen, Kita's, Feuerwehrgebäude, Bibliotheken, Bauhofgebäude, Sporteinrichtungen u.a. öffentliche Einrichtungen im kommunalen Eigentum)

### Produktziele

Optimale Betreuung kommunaler Objekte  
Optimierung des Ressourcenverbrauches  
Wirtschaftliche Umsetzung des Mieter-/Vermietermodelles  
Betriebswirtschaftliche Steuerung durch Kosten- und Leistungsrechnung

### Wichtigste Leistungsbestandteile des Produktes

Unterhaltung des kommunalen Einrichtungen

### Gesetzliche Grundlage

Bundes- und Landesgesetze, Ortsrecht, Verwaltungsregelungen

### Zielgruppen

Einwohner/Innen

Organisationseinheiten der Verwaltung

### Kennzahlen

Gesamtbetriebskosten pro qm Bruttogrundfläche  
Verwaltungs- und Betriebsaufwand pro 1.000 EW



<b>Teilergebnishaushalt Haushaltsjahr 2020 -in EUR-</b>							
Aufwands- und Ertragsarten		Ergebnis des Vorvorjahres  2018	Ansatz des Vorjahres  2019	Ansatz des Haushaltsja hres  2020	Planung Haushaltsja hr +1 2021	Planung Haushaltsja hr +2 2022	Planung Haushaltsja hr +3 2023
		1	2	3	4	5	6
11.	Personalaufwendungen	982.539	1.180.200	1.370.500	1.408.500	1.429.700	1.451.000
13.	Aufwendungen für Sach- und Dienstleistungen	312	7.000	9.600	9.900	9.900	9.900
14.	Abschreibungen		200	200	200	200	200
16.	Sonstige ordentliche Aufwendungen	1.307	4.900	8.000	7.700	7.700	7.700
<b>17.</b>	<b>= Aufwendungen aus laufender Verwaltungstätigkeit</b>	<b>984.158</b>	<b>1.192.300</b>	<b>1.388.300</b>	<b>1.426.300</b>	<b>1.447.500</b>	<b>1.468.800</b>
<b>18.</b>	<b>= Ergebnis der laufenden Verwaltungstätigkeit (10 ./ 17)</b>	<b>-984.158</b>	<b>-1.192.300</b>	<b>-1.388.300</b>	<b>-1.426.300</b>	<b>-1.447.500</b>	<b>-1.468.800</b>
<b>22.</b>	<b>= Ordentliches Ergebnis (18 + 21)</b>	<b>-984.158</b>	<b>-1.192.300</b>	<b>-1.388.300</b>	<b>-1.426.300</b>	<b>-1.447.500</b>	<b>-1.468.800</b>
<b>26.</b>	<b>= Ergebnis vor Berücksichtigung der internen Leistungsbeziehungen (22 + 25)</b>	<b>-984.158</b>	<b>-1.192.300</b>	<b>-1.388.300</b>	<b>-1.426.300</b>	<b>-1.447.500</b>	<b>-1.468.800</b>
27.	+ Erträge aus internen Leistungsbeziehungen	787.631					
28.	- Aufwendungen aus internen Leistungsbeziehungen	615					
<b>29.</b>	<b>= Gesamtergebnis des Teilhaushalts</b>	<b>-197.142</b>	<b>-1.192.300</b>	<b>-1.388.300</b>	<b>-1.426.300</b>	<b>-1.447.500</b>	<b>-1.468.800</b>
<b>Nachrichtlich:</b>							
31.	Nicht zahlungswirksame Aufwendungen	9.457					



Kommune	Gemeinde	Petershagen/Eggersdorf
Produktbereich	11	Innere Verwaltung
Produktgruppe	111	Verwaltungssteuerung und -service
Produkt	11107	Bauhof

### Produktbeschreibung

Leistungen des Bauhofes, insbesondere

- Instandhaltung und Pflege kommunaler Gebäude und Grundstücke
- Instandhaltung und Pflege kommunaler Straßen und Gehwege
- Pflege der kommunalen Grünanlagen
- Sicherstellung der Verkehrs- und Betriebssicherheit kommunaler Straßen und Gehwege (Winterdienst)
- Sicherstellung der Verkehrs- und Betriebssicherheit der Fahrzeuge des Fuhrparks der Gemeinde und der Geräte und Maschinen des Bauhofes

### Produktziele

Instandhaltung und Pflege kommunaler Gebäude und Grundstücke  
Betriebliche Steuerung der Kosten- und Leistungsrechnung  
Verbesserung des Ortsbildes (u.a. Grünpflege, Pflege der Spielplätze)  
Sicherstellung der Verkehrs- und Betriebssicherheit der kommunalen Straßen, Wege und Plätze und der technischen Fahrzeuge, Geräte und Maschinen des Bauhofes  
Sicherstellung der Verkehrs- und Betriebssicherheit aller Fahrzeuge der Gemeinde (außer Fahrzeuge der FFW)

### Wichtigste Leistungsbestandteile des Produktes

Flexibler Einsatz in kommunalen Einrichtungen und bei Aufgaben bezgl. der kommunalen Infrastruktur

### Gesetzliche Grundlage

Ortsrecht, Organisatorische Regelungen

### Zielgruppen

Einwohner/Innen  
Organisationseinheiten der Verwaltung

### Kennzahlen

Verwaltungs- und Betriebsaufwand pro 1.000 EW

Kommune                      Gemeinde                      Petershagen/Eggersdorf  
 Produktbereich            11                              Innere Verwaltung  
 Produktgruppe            111                            Verwaltungssteuerung und -service  
 Produkt                      11107                        Bauhof



<b>Teilergebnishaushalt Haushaltsjahr 2020 -in EUR-</b>							
Aufwands- und Ertragsarten		Ergebnis des Vorvorjahres  2018	Ansatz des Vorjahres  2019	Ansatz des Haushaltsja hres  2020	Planung Haushaltsja hr +1 2021	Planung Haushaltsja hr +2 2022	Planung Haushaltsja hr +3 2023
		1	2	3	4	5	6
2.	Zuwendungen und allgemeine Umlagen	11.651	11.700				
4.	Öffentlich-rechtliche Leistungsentgelte	0					
5.	Privatrechtliche Leistungsentgelte	17.421	15.700	15.700	15.700	15.700	15.700
6.	Kostenerstattungen und Kostenumlagen	84	200	300	300	300	300
7.	Sonstige ordentliche Erträge	22.791	3.000	3.000	3.000	3.000	3.000
<b>10.</b>	<b>= Erträge aus laufender Verwaltungstätigkeit</b>	<b>51.947</b>	<b>30.600</b>	<b>19.000</b>	<b>19.000</b>	<b>19.000</b>	<b>19.000</b>
11.	Personalaufwendungen	281.938	578.100	752.300	773.200	784.900	796.600
13.	Aufwendungen für Sach- und Dienstleistungen	132.554	179.400	155.000	150.000	152.000	152.500
14.	Abschreibungen	122.299	121.400	163.400	164.500	185.700	176.100
16.	Sonstige ordentliche Aufwendungen	8.259	10.500	12.500	12.500	12.000	12.000
<b>17.</b>	<b>= Aufwendungen aus laufender Verwaltungstätigkeit</b>	<b>545.050</b>	<b>889.400</b>	<b>1.083.200</b>	<b>1.100.200</b>	<b>1.134.600</b>	<b>1.137.200</b>
<b>18.</b>	<b>= Ergebnis der laufenden Verwaltungstätigkeit (10 ./ 17)</b>	<b>-493.103</b>	<b>-858.800</b>	<b>-1.064.200</b>	<b>-1.081.200</b>	<b>-1.115.600</b>	<b>-1.118.200</b>
<b>22.</b>	<b>= Ordentliches Ergebnis (18 + 21)</b>	<b>-493.103</b>	<b>-858.800</b>	<b>-1.064.200</b>	<b>-1.081.200</b>	<b>-1.115.600</b>	<b>-1.118.200</b>
<b>26.</b>	<b>= Ergebnis vor Berücksichtigung der internen Leistungsbeziehungen (22 + 25)</b>	<b>-493.103</b>	<b>-858.800</b>	<b>-1.064.200</b>	<b>-1.081.200</b>	<b>-1.115.600</b>	<b>-1.118.200</b>
27.	+ Erträge aus internen Leistungsbeziehungen	375.136		200	200	200	200
28.	- Aufwendungen aus internen Leistungsbeziehungen	131.700					
<b>29.</b>	<b>= Gesamtergebnis des Teilhaushalts</b>	<b>-249.667</b>	<b>-858.800</b>	<b>-1.064.000</b>	<b>-1.081.000</b>	<b>-1.115.400</b>	<b>-1.118.000</b>
<b>Nachrichtlich:</b>							
31.	Nicht zahlungswirksame Aufwendungen	6.754		-25.000	0	0	0



Kommune	Gemeinde	Petershagen/Eggersdorf
Produktbereich	11	Innere Verwaltung
Produktgruppe	111	Verwaltungssteuerung und -service
Produkt	11107	Bauhof

**Teilfinanzhaushalt  
Haushaltsjahr 2020  
-inEUR-**

Investitionsmaßnahmen	Ergebnis des Vorjahres 2018	Ansatz des Vorjahres 2019	Ansatz des Haushaltsjahres 2020	Planung Haushaltsjahr +1 2021	Planung Haushaltsjahr +2 2022	Planung Haushaltsjahr +3 2023	Bisher bereitgestellt einschl. Sp.2	Gesamtein-/ -auszahlungen	VE fällig 2021	VE fällig 2022	VE fällig 2023
	1	2	3	4	5	6	7	8	9	10	11
<b>Investitionsmaßnahmen oberhalb der festgesetzten Wertgrenzen</b>											
<b>Maßnahme: Erwerb Sachanlagen und GWG Bauhof</b>											
13.	Auszahlungen für den Erwerb von übrigem Sachanlagevermögen	2.025	12.700	12.100	13.500	7.500	7.500	48.100			
<b>16.</b>	<b>Summe der Auszahlungen aus Investitionstätigkeit</b>	<b>2.025</b>	<b>12.700</b>	<b>12.100</b>	<b>13.500</b>	<b>7.500</b>	<b>7.500</b>	<b>48.100</b>			
<b>17.</b>	<b>Saldo aus der Investitionstätigkeit</b>	<b>-2.025</b>	<b>-12.700</b>	<b>-12.100</b>	<b>-13.500</b>	<b>-7.500</b>	<b>-7.500</b>	<b>-48.100</b>			
<b>Maßnahme: Erwerb Sachanlagen u.GWG Gebäude Bauhof</b>											
13.	Auszahlungen für den Erwerb von übrigem Sachanlagevermögen			4.500	2.500	2.000	2.000	13.000			
<b>16.</b>	<b>Summe der Auszahlungen aus Investitionstätigkeit</b>			<b>4.500</b>	<b>2.500</b>	<b>2.000</b>	<b>2.000</b>	<b>13.000</b>			
<b>17.</b>	<b>Saldo aus der Investitionstätigkeit</b>			<b>-4.500</b>	<b>-2.500</b>	<b>-2.000</b>	<b>-2.000</b>	<b>-13.000</b>			
<b>Maßnahme: Erwerb Fahrzeuge Fuhrpark</b>											
9.	Auszahlungen für Baumaßnahmen			3.500	0	0	0	3.500			
13.	Auszahlungen für den Erwerb von übrigem Sachanlagevermögen	167.076	50.500	173.500	7.900	10.000	200.000	441.400			
<b>16.</b>	<b>Summe der Auszahlungen aus Investitionstätigkeit</b>	<b>167.076</b>	<b>50.500</b>	<b>177.000</b>	<b>7.900</b>	<b>10.000</b>	<b>200.000</b>	<b>444.900</b>			
<b>17.</b>	<b>Saldo aus der Investitionstätigkeit</b>	<b>-167.076</b>	<b>-50.500</b>	<b>-177.000</b>	<b>-7.900</b>	<b>-10.000</b>	<b>-200.000</b>	<b>-444.900</b>			



<b>Teilergebnishaushalt Haushaltsjahr 2020 -in EUR-</b>							
<b>Aufwands- und Ertragsarten</b>		<b>Ergebnis des Vorvorjahres  2018</b>	<b>Ansatz des Vorjahres  2019</b>	<b>Ansatz des Haushaltsja hres  2020</b>	<b>Planung Haushaltsja hr +1 2021</b>	<b>Planung Haushaltsja hr +2 2022</b>	<b>Planung Haushaltsja hr +3 2023</b>
		1	2	3	4	5	6
2.	Zuwendungen und allgemeine Umlagen	57.970	57.400	45.100	26.400	15.600	15.600
4.	Öffentlich-rechtliche Leistungsentgelte	118.405	122.500	125.500	128.000	130.000	130.000
5.	Privatrechtliche Leistungsentgelte	1.786	3.000	3.000	3.000	3.000	3.000
6.	Kostenerstattungen und Kostenumlagen	10.471	27.500	9.500	26.500	9.500	9.500
7.	Sonstige ordentliche Erträge	21.434	2.300	1.300	2.300	2.300	2.300
9.	Bestandsveränderungen	430					
<b>10.</b>	<b>= Erträge aus laufender Verwaltungstätigkeit</b>	<b>210.496</b>	<b>212.700</b>	<b>184.400</b>	<b>186.200</b>	<b>160.400</b>	<b>160.400</b>
11.	Personalaufwendungen	377.197	370.000	486.000	499.400	507.100	514.500
13.	Aufwendungen für Sach- und Dienstleistungen	247.329	253.900	424.200	375.100	337.900	344.300
14.	Abschreibungen	160.767	157.200	163.700	167.700	148.100	140.500
15.	Transferaufwendungen	5.382	8.000	22.300	22.300	22.300	22.300
16.	Sonstige ordentliche Aufwendungen	78.945	97.900	92.300	113.200	106.400	102.700
<b>17.</b>	<b>= Aufwendungen aus laufender Verwaltungstätigkeit</b>	<b>869.620</b>	<b>887.000</b>	<b>1.188.500</b>	<b>1.177.700</b>	<b>1.121.800</b>	<b>1.124.300</b>
<b>18.</b>	<b>= Ergebnis der laufenden Verwaltungstätigkeit (10 ./ 17)</b>	<b>-659.123</b>	<b>-674.300</b>	<b>-1.004.100</b>	<b>-991.500</b>	<b>-961.400</b>	<b>-963.900</b>
<b>22.</b>	<b>= Ordentliches Ergebnis (18 + 21)</b>	<b>-659.123</b>	<b>-674.300</b>	<b>-1.004.100</b>	<b>-991.500</b>	<b>-961.400</b>	<b>-963.900</b>
<b>26.</b>	<b>= Ergebnis vor Berücksichtigung der internen Leistungsbeziehungen (22 + 25)</b>	<b>-659.123</b>	<b>-674.300</b>	<b>-1.004.100</b>	<b>-991.500</b>	<b>-961.400</b>	<b>-963.900</b>
27.	+ Erträge aus internen Leistungsbeziehungen	15.789					
28.	- Aufwendungen aus internen Leistungsbeziehungen	26.790					
<b>29.</b>	<b>= Gesamtergebnis des Teilhaushalts</b>	<b>-670.124</b>	<b>-674.300</b>	<b>-1.004.100</b>	<b>-991.500</b>	<b>-961.400</b>	<b>-963.900</b>
<b>Nachrichtlich:</b>							
30.	Nicht zahlungswirksame Erträge	5.318					
31.	Nicht zahlungswirksame Aufwendungen	14.171	-30.000	-40.000	-10.000	0	0



Kommune  
Produktbereich

Gemeinde  
12

Petershagen/Eggersdorf  
Sicherheit und Ordnung

**Teilfinanzhaushalt  
Haushaltsjahr 2020  
-inEUR-**

Investitionsmaßnahmen	Ergebnis des Vorjahres 2018	Ansatz des Vorjahres 2019	Ansatz des Haushaltsjahres 2020	Planung Haushaltsjahr +1 2021	Planung Haushaltsjahr +2 2022	Planung Haushaltsjahr +3 2023	Bisher bereitgestellt einschl. Sp.2	Gesamtein- / -auszahlungen	VE fällig 2021	VE fällig 2022	VE fällig 2023
	1	2	3	4	5	6	7	8	9	10	11
<b>Investitionsmaßnahmen oberhalb der festgesetzten Wertgrenzen</b>											
<b>Maßnahme: Erwerb Sachanlagen und GWG OA</b>											
13. Auszahlungen für den Erwerb von übrigem Sachanlagevermögen	0		1.000	1.000	0	0		2.000			
<b>16. Summe der Auszahlungen aus Investitionstätigkeit</b>	<b>0</b>		<b>1.000</b>	<b>1.000</b>	<b>0</b>	<b>0</b>		<b>2.000</b>			
<b>17. Saldo aus der Investitionstätigkeit</b>	<b>0</b>		<b>-1.000</b>	<b>-1.000</b>	<b>0</b>	<b>0</b>		<b>-2.000</b>			
<b>Maßnahme: Erwerb Sachanlagen und GWG Standesamt</b>											
13. Auszahlungen für den Erwerb von übrigem Sachanlagevermögen	549	3.000	500	500	0	0		1.000			
<b>16. Summe der Auszahlungen aus Investitionstätigkeit</b>	<b>549</b>	<b>3.000</b>	<b>500</b>	<b>500</b>	<b>0</b>	<b>0</b>		<b>1.000</b>			
<b>17. Saldo aus der Investitionstätigkeit</b>	<b>-549</b>	<b>-3.000</b>	<b>-500</b>	<b>-500</b>	<b>0</b>	<b>0</b>		<b>-1.000</b>			
<b>Maßnahme: Erwerb Sachanlagen u.GWG Brandschutz</b>											
13. Auszahlungen für den Erwerb von übrigem Sachanlagevermögen	7.732	4.800	22.800	6.900	1.600	3.400		38.300			
<b>16. Summe der Auszahlungen aus Investitionstätigkeit</b>	<b>7.732</b>	<b>4.800</b>	<b>22.800</b>	<b>6.900</b>	<b>1.600</b>	<b>3.400</b>		<b>38.300</b>			
<b>17. Saldo aus der Investitionstätigkeit</b>	<b>-7.732</b>	<b>-4.800</b>	<b>-22.800</b>	<b>-6.900</b>	<b>-1.600</b>	<b>-3.400</b>		<b>-38.300</b>			
<b>Maßnahme: Erwerb Fahrzeuge Feuerwehr</b>											
13. Auszahlungen für den Erwerb von übrigem Sachanlagevermögen	3.050	75.000	80.000	300.000	100.000	0		570.000			
<b>16. Summe der Auszahlungen aus Investitionstätigkeit</b>	<b>3.050</b>	<b>75.000</b>	<b>80.000</b>	<b>300.000</b>	<b>100.000</b>	<b>0</b>		<b>570.000</b>			
<b>17. Saldo aus der Investitionstätigkeit</b>	<b>-3.050</b>	<b>-75.000</b>	<b>-80.000</b>	<b>-300.000</b>	<b>-100.000</b>	<b>0</b>		<b>-570.000</b>			
<b>Maßnahme: Erwerb Sachanlagen und GWG FFW OT Petershagen</b>											
1. Einzahlungen aus Investitionszuwendungen		49.700									
<b>8. Summe der Einzahlungen aus Investitionstätigkeit</b>		<b>49.700</b>									
9. Auszahlungen für Baumaßnahmen	1.221	100.000									



**Teilfinanzhaushalt  
Haushaltsjahr 2020  
-inEUR-**

Investitionsmaßnahmen	Ergebnis des Vorjahres 2018	Ansatz des Vorjahres 2019	Ansatz des Haushaltsjahres 2020	Planung Haushaltsjahr +1 2021	Planung Haushaltsjahr +2 2022	Planung Haushaltsjahr +3 2023	Bisher bereitgestellt einschl. Sp.2	Gesamtein-/ -auszahlungen	VE fällig 2021	VE fällig 2022	VE fällig 2023
	1	2	3	4	5	6	7	8	9	10	11
11. Auszahlungen für den Erwerb von immateriellen Vermögensgegenständen			0	4.000	0	0		4.000			
12. Auszahlungen für den Erwerb von Grundstücken, grundstücksgleichen Rechten und Gebäuden	0										
13. Auszahlungen für den Erwerb von übrigem Sachanlagevermögen	3.178	8.600	20.200	0	1.000	600		25.200			
<b>16. Summe der Auszahlungen aus Investitionstätigkeit</b>	<b>4.399</b>	<b>108.600</b>	<b>20.200</b>	<b>4.000</b>	<b>1.000</b>	<b>600</b>		<b>29.200</b>			
<b>17. Saldo aus der Investitionstätigkeit</b>	<b>-4.399</b>	<b>-58.900</b>	<b>-20.200</b>	<b>-4.000</b>	<b>-1.000</b>	<b>-600</b>		<b>-29.200</b>			
<b>Maßnahme: Erwerb Sachanlagen und GWG FFW OT Eggersdorf</b>											
13. Auszahlungen für den Erwerb von übrigem Sachanlagevermögen	7.590	2.000	25.800	7.600	0	0		33.400			
<b>16. Summe der Auszahlungen aus Investitionstätigkeit</b>	<b>7.590</b>	<b>2.000</b>	<b>25.800</b>	<b>7.600</b>	<b>0</b>	<b>0</b>		<b>33.400</b>			
<b>17. Saldo aus der Investitionstätigkeit</b>	<b>-7.590</b>	<b>-2.000</b>	<b>-25.800</b>	<b>-7.600</b>	<b>0</b>	<b>0</b>		<b>-33.400</b>			
<b>Maßnahme: Notbrunnen</b>											
1. Einzahlungen aus Investitionszuwendungen		37.800	37.800	0	0	0		37.800			
<b>8. Summe der Einzahlungen aus Investitionstätigkeit</b>		<b>37.800</b>	<b>37.800</b>	<b>0</b>	<b>0</b>	<b>0</b>		<b>37.800</b>			
9. Auszahlungen für Baumaßnahmen		44.000	44.000	0	0	0		44.000			
<b>16. Summe der Auszahlungen aus Investitionstätigkeit</b>		<b>44.000</b>	<b>44.000</b>	<b>0</b>	<b>0</b>	<b>0</b>		<b>44.000</b>			
<b>17. Saldo aus der Investitionstätigkeit</b>		<b>-6.200</b>	<b>-6.200</b>	<b>0</b>	<b>0</b>	<b>0</b>		<b>-6.200</b>			



Kommune	Gemeinde	Petershagen/Eggersdorf
Produktbereich	12	Sicherheit und Ordnung
Produktgruppe	121	Statistik und Wahlen

**Teilergebnishaushalt  
Haushaltsjahr 2020  
-in EUR-**

Aufwands- und Ertragsarten		Ergebnis des Vorjahres	Ansatz des Vorjahres	Ansatz des Haushaltsjahres	Planung Haushaltsjahr +1	Planung Haushaltsjahr +2	Planung Haushaltsjahr +3
		2018	2019	2020	2021	2022	2023
		1	2	3	4	5	6
6.	Kostenerstattungen und Kostenumlagen		21.500	0	17.000	0	0
7.	Sonstige ordentliche Erträge	11.902					
<b>10.</b>	<b>= Erträge aus laufender Verwaltungstätigkeit</b>	<b>11.902</b>	<b>21.500</b>	<b>0</b>	<b>17.000</b>	<b>0</b>	<b>0</b>
13.	Aufwendungen für Sach- und Dienstleistungen	-23					
14.	Abschreibungen	55		300	300	0	0
16.	Sonstige ordentliche Aufwendungen	21.042	28.700	200	24.900	200	200
<b>17.</b>	<b>= Aufwendungen aus laufender Verwaltungstätigkeit</b>	<b>21.074</b>	<b>28.700</b>	<b>500</b>	<b>25.200</b>	<b>200</b>	<b>200</b>
<b>18.</b>	<b>= Ergebnis der laufenden Verwaltungstätigkeit (10 ./ 17)</b>	<b>-9.171</b>	<b>-7.200</b>	<b>-500</b>	<b>-8.200</b>	<b>-200</b>	<b>-200</b>
<b>22.</b>	<b>= Ordentliches Ergebnis (18 + 21)</b>	<b>-9.171</b>	<b>-7.200</b>	<b>-500</b>	<b>-8.200</b>	<b>-200</b>	<b>-200</b>
<b>26.</b>	<b>= Ergebnis vor Berücksichtigung der internen Leistungsbeziehungen (22 + 25)</b>	<b>-9.171</b>	<b>-7.200</b>	<b>-500</b>	<b>-8.200</b>	<b>-200</b>	<b>-200</b>
28.	- Aufwendungen aus internen Leistungsbeziehungen	2.462					
<b>29.</b>	<b>= Gesamtergebnis des Teilhaushalts</b>	<b>-11.633</b>	<b>-7.200</b>	<b>-500</b>	<b>-8.200</b>	<b>-200</b>	<b>-200</b>
<b>Nachrichtlich:</b>							

Kommune	Gemeinde	Petershagen/Eggersdorf
Produktbereich	12	Sicherheit und Ordnung
Produktgruppe	121	Statistik und Wahlen
Produkt	12101	Statistik und Wahlen



### Gesetzliche Grundlage

Bundes- und Landesgesetze, Ortsrecht

### Produktziele

Ordnungsgemäße Durchführung der Wahlen  
Ordnungsgemäße und termingerechte Erhebung der Daten für zu erstellende Statistiken

### Wichtigste Leistungsbestandteile des Produktes

Ermittlung der Wahlberechtigten  
Erstellung des Wählerverzeichnisses  
Organisatorische Vorbereitung und Durchführung der Wahl

### Produktbeschreibung

Vorbereitung und Durchführung von Wahlen/Bürgerentscheidungen  
Erhebung von Statistiken

### Zielgruppen

Einwohner/Innen  
Wahlberechtigte  
Behörden und Institutionen

### Kennzahlen

Kosten je Wahlberechtigtem  
Verwaltungs- und Betriebsaufwand pro 1.000 EW



Kommune	Gemeinde	Petershagen/Eggersdorf
Produktbereich	12	Sicherheit und Ordnung
Produktgruppe	121	Statistik und Wahlen
Produkt	12101	Statistik und Wahlen

**Teilergebnishaushalt  
Haushaltsjahr 2020  
-in EUR-**

Aufwands- und Ertragsarten		Ergebnis des Vorjahres	Ansatz des Vorjahres	Ansatz des Haushaltsjahres	Planung Haushaltsjahr +1	Planung Haushaltsjahr +2	Planung Haushaltsjahr +3
		2018	2019	2020	2021	2022	2023
		1	2	3	4	5	6
6.	Kostenerstattungen und Kostenumlagen		21.500	0	17.000	0	0
7.	Sonstige ordentliche Erträge	11.902					
<b>10.</b>	<b>= Erträge aus laufender Verwaltungstätigkeit</b>	<b>11.902</b>	<b>21.500</b>	<b>0</b>	<b>17.000</b>	<b>0</b>	<b>0</b>
13.	Aufwendungen für Sach- und Dienstleistungen	-23					
14.	Abschreibungen	55		300	300	0	0
16.	Sonstige ordentliche Aufwendungen	21.042	28.700	200	24.900	200	200
<b>17.</b>	<b>= Aufwendungen aus laufender Verwaltungstätigkeit</b>	<b>21.074</b>	<b>28.700</b>	<b>500</b>	<b>25.200</b>	<b>200</b>	<b>200</b>
<b>18.</b>	<b>= Ergebnis der laufenden Verwaltungstätigkeit (10 ./ 17)</b>	<b>-9.171</b>	<b>-7.200</b>	<b>-500</b>	<b>-8.200</b>	<b>-200</b>	<b>-200</b>
<b>22.</b>	<b>= Ordentliches Ergebnis (18 + 21)</b>	<b>-9.171</b>	<b>-7.200</b>	<b>-500</b>	<b>-8.200</b>	<b>-200</b>	<b>-200</b>
<b>26.</b>	<b>= Ergebnis vor Berücksichtigung der internen Leistungsbeziehungen (22 + 25)</b>	<b>-9.171</b>	<b>-7.200</b>	<b>-500</b>	<b>-8.200</b>	<b>-200</b>	<b>-200</b>
28.	- Aufwendungen aus internen Leistungsbeziehungen	2.462					
<b>29.</b>	<b>= Gesamtergebnis des Teilhaushalts</b>	<b>-11.633</b>	<b>-7.200</b>	<b>-500</b>	<b>-8.200</b>	<b>-200</b>	<b>-200</b>
<b>Nachrichtlich:</b>							



<b>Teilergebnishaushalt Haushaltsjahr 2020 -in EUR-</b>							
<b>Aufwands- und Ertragsarten</b>		<b>Ergebnis des Vorvorjahres  2018</b>	<b>Ansatz des Vorjahres  2019</b>	<b>Ansatz des Haushaltsja hres  2020</b>	<b>Planung Haushaltsja hr +1 2021</b>	<b>Planung Haushaltsja hr +2 2022</b>	<b>Planung Haushaltsja hr +3 2023</b>
		1	2	3	4	5	6
4.	Öffentlich-rechtliche Leistungsentgelte	116.025	119.100	123.100	125.600	127.600	127.600
5.	Privatrechtliche Leistungsentgelte	1.786	3.000	3.000	3.000	3.000	3.000
6.	Kostenerstattungen und Kostenumlagen	1.113	1.000				
7.	Sonstige ordentliche Erträge	1.291	2.300	1.300	2.300	2.300	2.300
9.	Bestandsveränderungen	430					
<b>10.</b>	<b>= Erträge aus laufender Verwaltungstätigkeit</b>	<b>120.645</b>	<b>125.400</b>	<b>127.400</b>	<b>130.900</b>	<b>132.900</b>	<b>132.900</b>
11.	Personalaufwendungen	322.683	293.000	404.000	415.300	421.700	428.100
13.	Aufwendungen für Sach- und Dienstleistungen	96.867	92.200	99.600	103.700	105.600	106.100
14.	Abschreibungen	948	1.000	700	1.000	800	600
16.	Sonstige ordentliche Aufwendungen	11.528	15.600	21.000	20.000	21.000	21.000
<b>17.</b>	<b>= Aufwendungen aus laufender Verwaltungstätigkeit</b>	<b>432.026</b>	<b>401.800</b>	<b>525.300</b>	<b>540.000</b>	<b>549.100</b>	<b>555.800</b>
<b>18.</b>	<b>= Ergebnis der laufenden Verwaltungstätigkeit (10 ./.</b> <b>17)</b>	<b>-311.382</b>	<b>-276.400</b>	<b>-397.900</b>	<b>-409.100</b>	<b>-416.200</b>	<b>-422.900</b>
<b>22.</b>	<b>= Ordentliches Ergebnis (18 + 21)</b>	<b>-311.382</b>	<b>-276.400</b>	<b>-397.900</b>	<b>-409.100</b>	<b>-416.200</b>	<b>-422.900</b>
<b>26.</b>	<b>= Ergebnis vor Berücksichtigung der internen Leistungsbeziehungen (22 + 25)</b>	<b>-311.382</b>	<b>-276.400</b>	<b>-397.900</b>	<b>-409.100</b>	<b>-416.200</b>	<b>-422.900</b>
28.	- Aufwendungen aus internen Leistungsbeziehungen	5.201					
<b>29.</b>	<b>= Gesamtergebnis des Teilhaushalts</b>	<b>-316.583</b>	<b>-276.400</b>	<b>-397.900</b>	<b>-409.100</b>	<b>-416.200</b>	<b>-422.900</b>
<b>Nachrichtlich:</b>							
31.	Nicht zahlungswirksame Aufwendungen	2.460					



Kommune  
Produktbereich  
Produktgruppe

Gemeinde  
12  
122

Petershagen/Eggersdorf  
Sicherheit und Ordnung  
Ordnungsangelegenheiten

**Teilfinanzhaushalt  
Haushaltsjahr 2020  
-inEUR-**

Investitionsmaßnahmen	Ergebnis des Vorvorjahr es 2018	Ansatz des Vorjahres 2019	Ansatz des Haushaltsj ahres 2020	Planung Haushaltsj ahr +1 2021	Planung Haushaltsj ahr +2 2022	Planung Haushaltsj ahr +3 2023	Bisher bereitgeste llt einschl. Sp.2	Gesamtein- / -auszah- lungen	VE fällig 2021	VE fällig 2022	VE fällig 2023
	1	2	3	4	5	6	7	8	9	10	11
<b>Investitionsmaßnahmen oberhalb der festgesetzten Wertgrenzen</b>											
<b>Maßnahme: Erwerb Sachanlagen und GWG OA</b>											
13.	Auszahlungen für den Erwerb von übrigem Sachanlagevermögen	0	1.000	1.000	0	0		2.000			
<b>16.</b>	<b>Summe der Auszahlungen aus Investitionstätigkeit</b>	<b>0</b>	<b>1.000</b>	<b>1.000</b>	<b>0</b>	<b>0</b>		<b>2.000</b>			
<b>17.</b>	<b>Saldo aus der Investitionstätigkeit</b>	<b>0</b>	<b>-1.000</b>	<b>-1.000</b>	<b>0</b>	<b>0</b>		<b>-2.000</b>			
<b>Maßnahme: Erwerb Sachanlagen und GWG Standesamt</b>											
13.	Auszahlungen für den Erwerb von übrigem Sachanlagevermögen	549	3.000	500	500	0	0	1.000			
<b>16.</b>	<b>Summe der Auszahlungen aus Investitionstätigkeit</b>	<b>549</b>	<b>3.000</b>	<b>500</b>	<b>500</b>	<b>0</b>	<b>0</b>	<b>1.000</b>			
<b>17.</b>	<b>Saldo aus der Investitionstätigkeit</b>	<b>-549</b>	<b>-3.000</b>	<b>-500</b>	<b>-500</b>	<b>0</b>	<b>0</b>	<b>-1.000</b>			

Kommune	Gemeinde	Petershagen/Eggersdorf
Produktbereich	12	Sicherheit und Ordnung
Produktgruppe	122	Ordnungsangelegenheiten
Produkt	12201	Allgemeine Sicherheit und Ordnung



### Gesetzliche Grundlage

Bundes- und Landesgesetze, Ortsrecht, Verwaltungsregelungen, Beschlüsse

### Produktziele

Beseitigung von Gefahren und Gewährleistung der öffentlichen Sicherheit (u.a. Beschilderungen, Lagerungen auf öffentlichem Straßenland)  
 Gewährleistung der öffentlichen Ordnung (u.a. Obdachlosenangelegenheiten, Verkehrsaufsicht ruhender Verkehr, Schutz der Sonn- und Feiertage)

### Wichtigste Leistungsbestandteile des Produktes

Ordnung und Sicherheit in der Gemeinde

### Produktbeschreibung

Gewährleistung der Sicherheit und Ordnung durch präventive und repressive Maßnahmen  
 Gewährleistung von Schiedstellentätigkeiten

### Zielgruppen

Einwohner/Innen  
 Organisationseinheiten der Verwaltung

### Kennzahlen

Anzahl der genehmigten Veranstaltungen, davon überwachte Veransaltungen  
 Anteil der Außeneinsätze an den geleisteten Gesamtstunden, davon außerhalb der Kernarbeitszeit  
 Verwaltungs- und Betriebsaufwand pro 1.000 EW



Kommune	Gemeinde	Petershagen/Eggersdorf
Produktbereich	12	Sicherheit und Ordnung
Produktgruppe	122	Ordnungsangelegenheiten
Produkt	12201	Allgemeine Sicherheit und Ordnung

**Teilergebnishaushalt  
Haushaltsjahr 2020  
-in EUR-**

Aufwands- und Ertragsarten		Ergebnis des Vorvorjahres	Ansatz des Vorjahres	Ansatz des Haushaltsjahres	Planung Haushaltsjahr +1	Planung Haushaltsjahr +2	Planung Haushaltsjahr +3
		2018	2019	2020	2021	2022	2023
		1	2	3	4	5	6
4.	Öffentlich-rechtliche Leistungsentgelte	6.029	4.100	4.100	4.600	4.600	4.600
6.	Kostenerstattungen und Kostenumlagen	1.113	1.000				
7.	Sonstige ordentliche Erträge	947	2.000	1.000	2.000	2.000	2.000
<b>10.</b>	<b>= Erträge aus laufender Verwaltungstätigkeit</b>	<b>8.089</b>	<b>7.100</b>	<b>5.100</b>	<b>6.600</b>	<b>6.600</b>	<b>6.600</b>
11.	Personalaufwendungen	146.187	118.100	192.900	198.300	201.500	204.600
13.	Aufwendungen für Sach- und Dienstleistungen	15.600	23.500	26.000	28.100	28.000	28.500
14.	Abschreibungen	518	300	500	700	500	400
16.	Sonstige ordentliche Aufwendungen	2.569	4.700	9.600	8.600	9.600	9.600
<b>17.</b>	<b>= Aufwendungen aus laufender Verwaltungstätigkeit</b>	<b>164.874</b>	<b>146.600</b>	<b>229.000</b>	<b>235.700</b>	<b>239.600</b>	<b>243.100</b>
<b>18.</b>	<b>= Ergebnis der laufenden Verwaltungstätigkeit (10 ./ 17)</b>	<b>-156.785</b>	<b>-139.500</b>	<b>-223.900</b>	<b>-229.100</b>	<b>-233.000</b>	<b>-236.500</b>
<b>22.</b>	<b>= Ordentliches Ergebnis (18 + 21)</b>	<b>-156.785</b>	<b>-139.500</b>	<b>-223.900</b>	<b>-229.100</b>	<b>-233.000</b>	<b>-236.500</b>
<b>26.</b>	<b>= Ergebnis vor Berücksichtigung der internen Leistungsbeziehungen (22 + 25)</b>	<b>-156.785</b>	<b>-139.500</b>	<b>-223.900</b>	<b>-229.100</b>	<b>-233.000</b>	<b>-236.500</b>
28.	- Aufwendungen aus internen Leistungsbeziehungen	1.737					
<b>29.</b>	<b>= Gesamtergebnis des Teilhaushalts</b>	<b>-158.522</b>	<b>-139.500</b>	<b>-223.900</b>	<b>-229.100</b>	<b>-233.000</b>	<b>-236.500</b>
<b>Nachrichtlich:</b>							
31.	Nicht zahlungswirksame Aufwendungen	1.983					

Kommune                      Gemeinde                      Petershagen/Eggersdorf  
 Produktbereich            12                                Sicherheit und Ordnung  
 Produktgruppe            122                              Ordnungsangelegenheiten  
 Produkt                      12201                          Allgemeine Sicherheit und Ordnung



**Teilfinanzhaushalt  
 Haushaltsjahr 2020  
 -inEUR-**

Investitionsmaßnahmen	Ergebnis des Vorjahres 2018	Ansatz des Vorjahres 2019	Ansatz des Haushaltsjahres 2020	Planung Haushaltsjahr +1 2021	Planung Haushaltsjahr +2 2022	Planung Haushaltsjahr +3 2023	Bisher bereitgestellt einschl. Sp.2	Gesamtein-/ -auszahlungen	VE fällig 2021	VE fällig 2022	VE fällig 2023
	1	2	3	4	5	6	7	8	9	10	11
<b>Investitionsmaßnahmen oberhalb der festgesetzten Wertgrenzen</b>											
<b>Maßnahme: Erwerb Sachanlagen und GWG OA</b>											
13.	Auszahlungen für den Erwerb von übrigem Sachanlagevermögen	0	1.000	1.000	0	0		2.000			
<b>16.</b>	<b>Summe der Auszahlungen aus Investitionstätigkeit</b>	<b>0</b>	<b>1.000</b>	<b>1.000</b>	<b>0</b>	<b>0</b>		<b>2.000</b>			
<b>17.</b>	<b>Saldo aus der Investitionstätigkeit</b>	<b>0</b>	<b>-1.000</b>	<b>-1.000</b>	<b>0</b>	<b>0</b>		<b>-2.000</b>			



Kommune	Gemeinde	Petershagen/Eggersdorf
Produktbereich	12	Sicherheit und Ordnung
Produktgruppe	122	Ordnungsangelegenheiten
Produkt	12202	Standesamt

### Produktbeschreibung

Personenstandsangelegenheiten  
Beurkundungen

### Produktziele

Ziele nicht definiert

### Wichtigste Leistungsbestandteile des Produktes

Eheschließungen

### Gesetzliche Grundlage

Bundesgesetze

### Zielgruppen

Einwohner/Innen  
Behörden und Institutionen

### Kennzahlen

Anzahl der Geburten und Sterbefälle pro Jahr und pro 1.000 EW  
Verwaltungs- und Betriebsaufwand pro 1.000 EW

Kommune                    Gemeinde            Petershagen/Eggersdorf  
 Produktbereich        12                    Sicherheit und Ordnung  
 Produktgruppe        122                  Ordnungsangelegenheiten  
 Produkt                12202               Standesamt



<b>Teilergebnishaushalt Haushaltsjahr 2020 -in EUR-</b>							
Aufwands- und Ertragsarten		Ergebnis des Vorvorjahres	Ansatz des Vorjahres	Ansatz des Haushaltsja hres	Planung Haushaltsja hr +1 2021	Planung Haushaltsja hr +2 2022	Planung Haushaltsja hr +3 2023
		2018	2019	2020	4	5	6
		1	2	3	4	5	6
4.	Öffentlich-rechtliche Leistungsentgelte	14.667	18.000	18.000	18.000	18.000	18.000
5.	Privatrechtliche Leistungsentgelte	1.786	3.000	3.000	3.000	3.000	3.000
7.	Sonstige ordentliche Erträge	244					
9.	Bestandsveränderungen	12					
<b>10.</b>	<b>= Erträge aus laufender Verwaltungstätigkeit</b>	<b>16.709</b>	<b>21.000</b>	<b>21.000</b>	<b>21.000</b>	<b>21.000</b>	<b>21.000</b>
11.	Personalaufwendungen	56.271	76.800	79.200	81.500	82.700	84.000
13.	Aufwendungen für Sach- und Dienstleistungen	23.112	7.600	7.500	7.500	7.500	7.500
14.	Abschreibungen	300	700	200	300	300	200
16.	Sonstige ordentliche Aufwendungen	2.902	3.400	3.600	3.600	3.600	3.600
<b>17.</b>	<b>= Aufwendungen aus laufender Verwaltungstätigkeit</b>	<b>82.585</b>	<b>88.500</b>	<b>90.500</b>	<b>92.900</b>	<b>94.100</b>	<b>95.300</b>
<b>18.</b>	<b>= Ergebnis der laufenden Verwaltungstätigkeit (10 ./.</b> <b>17)</b>	<b>-65.876</b>	<b>-67.500</b>	<b>-69.500</b>	<b>-71.900</b>	<b>-73.100</b>	<b>-74.300</b>
<b>22.</b>	<b>= Ordentliches Ergebnis (18 + 21)</b>	<b>-65.876</b>	<b>-67.500</b>	<b>-69.500</b>	<b>-71.900</b>	<b>-73.100</b>	<b>-74.300</b>
<b>26.</b>	<b>= Ergebnis vor Berücksichtigung der internen Leistungsbeziehungen (22 + 25)</b>	<b>-65.876</b>	<b>-67.500</b>	<b>-69.500</b>	<b>-71.900</b>	<b>-73.100</b>	<b>-74.300</b>
28.	- Aufwendungen aus internen Leistungsbeziehungen	3.301					
<b>29.</b>	<b>= Gesamtergebnis des Teilhaushalts</b>	<b>-69.177</b>	<b>-67.500</b>	<b>-69.500</b>	<b>-71.900</b>	<b>-73.100</b>	<b>-74.300</b>
<b>Nachrichtlich:</b>							
31.	Nicht zahlungswirksame Aufwendungen	388					



Kommune	Gemeinde	Petershagen/Eggersdorf
Produktbereich	12	Sicherheit und Ordnung
Produktgruppe	122	Ordnungsangelegenheiten
Produkt	12202	Standesamt

**Teilfinanzhaushalt  
Haushaltsjahr 2020  
-inEUR-**

Investitionsmaßnahmen	Ergebnis des Vorjahres 2018	Ansatz des Vorjahres 2019	Ansatz des Haushaltsjahres 2020	Planung Haushaltsjahr +1 2021	Planung Haushaltsjahr +2 2022	Planung Haushaltsjahr +3 2023	Bisher bereitgestellt einschl. Sp.2	Gesamtein- / -auszahlungen	VE fällig 2021	VE fällig 2022	VE fällig 2023
	1	2	3	4	5	6	7	8	9	10	11
<b>Investitionsmaßnahmen oberhalb der festgesetzten Wertgrenzen</b>											
<b>Maßnahme: Erwerb Sachanlagen und GWG Standesamt</b>											
13. Auszahlungen für den Erwerb von übrigem Sachanlagevermögen	549	3.000	500	500	0	0		1.000			
<b>16. Summe der Auszahlungen aus Investitionstätigkeit</b>	<b>549</b>	<b>3.000</b>	<b>500</b>	<b>500</b>	<b>0</b>	<b>0</b>		<b>1.000</b>			
<b>17. Saldo aus der Investitionstätigkeit</b>	<b>-549</b>	<b>-3.000</b>	<b>-500</b>	<b>-500</b>	<b>0</b>	<b>0</b>		<b>-1.000</b>			

Kommune	Gemeinde	Petershagen/Eggersdorf
Produktbereich	12	Sicherheit und Ordnung
Produktgruppe	122	Ordnungsangelegenheiten
Produkt	12203	Meldeamt



### Produktbeschreibung

Meldeangelegenheiten  
Ausstellung von Ausweis- und Reisedokumenten

### Produktziele

Ziele nicht definiert

### Wichtigste Leistungsbestandteile des Produktes

Ausstellung von Ausweis- und Reisedokumenten  
Ausländer- und Auswanderungsangelegenheiten  
Staatsangehörigkeitsangelegenheiten  
Ausstellung von amtlichen Führungszeugnissen  
Erfassung der Wehrpflichtigen  
Namensangelegenheiten  
Zuarbeiten für Statistiken (u.a. Schulanfänger)

### Gesetzliche Grundlage

Bundes- und Landesgesetze

### Zielgruppen

Einwohner/Innen

### Kennzahlen

Anzahl der An-, Ab- und Ummeldungen pro 1.000 EW  
Verwaltungs- und Betriebsaufwand pro 1.000 EW



Kommune	Gemeinde	Petershagen/Eggersdorf
Produktbereich	12	Sicherheit und Ordnung
Produktgruppe	122	Ordnungsangelegenheiten
Produkt	12203	Meldeamt

**Teilergebnishaushalt  
Haushaltsjahr 2020  
-in EUR-**

Aufwands- und Ertragsarten		Ergebnis des Vorvorjahres	Ansatz des Vorjahres	Ansatz des Haushaltsja hres	Planung Haushaltsja hr +1	Planung Haushaltsja hr +2	Planung Haushaltsja hr +3
		2018	2019	2020	2021	2022	2023
		1	2	3	4	5	6
4.	Öffentlich-rechtliche Leistungsentgelte	88.614	90.000	95.000	97.000	99.000	99.000
9.	Bestandsveränderungen	418					
<b>10.</b>	<b>= Erträge aus laufender Verwaltungstätigkeit</b>	<b>89.032</b>	<b>90.000</b>	<b>95.000</b>	<b>97.000</b>	<b>99.000</b>	<b>99.000</b>
11.	Personalaufwendungen	80.171	80.700	94.700	97.300	98.700	100.200
13.	Aufwendungen für Sach- und Dienstleistungen	58.155	61.000	66.000	68.000	70.000	70.000
14.	Abschreibungen	42					
16.	Sonstige ordentliche Aufwendungen	6.017	7.300	7.600	7.600	7.600	7.600
<b>17.</b>	<b>= Aufwendungen aus laufender Verwaltungstätigkeit</b>	<b>144.385</b>	<b>149.000</b>	<b>168.300</b>	<b>172.900</b>	<b>176.300</b>	<b>177.800</b>
<b>18.</b>	<b>= Ergebnis der laufenden Verwaltungstätigkeit (10 ./ 17)</b>	<b>-55.353</b>	<b>-59.000</b>	<b>-73.300</b>	<b>-75.900</b>	<b>-77.300</b>	<b>-78.800</b>
<b>22.</b>	<b>= Ordentliches Ergebnis (18 + 21)</b>	<b>-55.353</b>	<b>-59.000</b>	<b>-73.300</b>	<b>-75.900</b>	<b>-77.300</b>	<b>-78.800</b>
<b>26.</b>	<b>= Ergebnis vor Berücksichtigung der internen Leistungsbeziehungen (22 + 25)</b>	<b>-55.353</b>	<b>-59.000</b>	<b>-73.300</b>	<b>-75.900</b>	<b>-77.300</b>	<b>-78.800</b>
28.	- Aufwendungen aus internen Leistungsbeziehungen	162					
<b>29.</b>	<b>= Gesamtergebnis des Teilhaushalts</b>	<b>-55.515</b>	<b>-59.000</b>	<b>-73.300</b>	<b>-75.900</b>	<b>-77.300</b>	<b>-78.800</b>
<b>Nachrichtlich:</b>							
31.	Nicht zahlungswirksame Aufwendungen	75					

Kommune	Gemeinde	Petershagen/Eggersdorf
Produktbereich	12	Sicherheit und Ordnung
Produktgruppe	122	Ordnungsangelegenheiten
Produkt	12204	Gewerbeangelegenheiten



### Produktbeschreibung

Sämtliche Tätigkeiten, die im Zusammenhang mit anzeige- oder erlaubnispflichtigen Gewerben stehen  
Gewerbeangelegenheiten

### Produktziele

Einhaltung und Durchsetzung der gewerberechtlichen Vorschriften  
Prüfung der Einhaltung des Gesundheits- und Jugendschutzrechtes

### Wichtigste Leistungsbestandteile des Produktes

Keine Bestandteile definiert

### Gesetzliche Grundlage

Bundes- und Landesgesetze, Ortsrecht

### Zielgruppen

Einwohner/Innen  
Behörden und Institutionen

### Kennzahlen

Anzahl der An-, Ab- und Ummeldungen pro 1.000 EW  
Anzahl der angemeldeten Gewerbe pro 1.000 EW  
Verwaltungs- und Betriebsaufwand pro 1.000 EW



Kommune	Gemeinde	Petershagen/Eggersdorf
Produktbereich	12	Sicherheit und Ordnung
Produktgruppe	122	Ordnungsangelegenheiten
Produkt	12204	Gewerbeangelegenheiten

**Teilergebnishaushalt  
Haushaltsjahr 2020  
-in EUR-**

Aufwands- und Ertragsarten		Ergebnis des Vorvorjahres	Ansatz des Vorjahres	Ansatz des Haushaltsja hres	Planung Haushaltsja hr +1	Planung Haushaltsja hr +2	Planung Haushaltsja hr +3
		2018	2019	2020	2021	2022	2023
		1	2	3	4	5	6
4.	Öffentlich-rechtliche Leistungsentgelte	6.715	7.000	6.000	6.000	6.000	6.000
7.	Sonstige ordentliche Erträge	100	300	300	300	300	300
<b>10.</b>	<b>= Erträge aus laufender Verwaltungstätigkeit</b>	<b>6.815</b>	<b>7.300</b>	<b>6.300</b>	<b>6.300</b>	<b>6.300</b>	<b>6.300</b>
11.	Personalaufwendungen	40.054	17.400	37.200	38.200	38.800	39.300
13.	Aufwendungen für Sach- und Dienstleistungen	0	100	100	100	100	100
14.	Abschreibungen	88					
16.	Sonstige ordentliche Aufwendungen	40	200	200	200	200	200
<b>17.</b>	<b>= Aufwendungen aus laufender Verwaltungstätigkeit</b>	<b>40.183</b>	<b>17.700</b>	<b>37.500</b>	<b>38.500</b>	<b>39.100</b>	<b>39.600</b>
<b>18.</b>	<b>= Ergebnis der laufenden Verwaltungstätigkeit (10 ./.</b> <b>17)</b>	<b>-33.368</b>	<b>-10.400</b>	<b>-31.200</b>	<b>-32.200</b>	<b>-32.800</b>	<b>-33.300</b>
<b>22.</b>	<b>= Ordentliches Ergebnis (18 + 21)</b>	<b>-33.368</b>	<b>-10.400</b>	<b>-31.200</b>	<b>-32.200</b>	<b>-32.800</b>	<b>-33.300</b>
<b>26.</b>	<b>= Ergebnis vor Berücksichtigung der internen</b> <b>Leistungsbeziehungen (22 + 25)</b>	<b>-33.368</b>	<b>-10.400</b>	<b>-31.200</b>	<b>-32.200</b>	<b>-32.800</b>	<b>-33.300</b>
<b>29.</b>	<b>= Gesamtergebnis des Teilhaushalts</b>	<b>-33.368</b>	<b>-10.400</b>	<b>-31.200</b>	<b>-32.200</b>	<b>-32.800</b>	<b>-33.300</b>
<b>Nachrichtlich:</b>							
31.	Nicht zahlungswirksame Aufwendungen	15					



<b>Teilergebnishaushalt Haushaltsjahr 2020 -in EUR-</b>							
<b>Aufwands- und Ertragsarten</b>		<b>Ergebnis des Vorvorjahres  2018</b>	<b>Ansatz des Vorjahres  2019</b>	<b>Ansatz des Haushaltsja hres  2020</b>	<b>Planung Haushaltsja hr +1 2021</b>	<b>Planung Haushaltsja hr +2 2022</b>	<b>Planung Haushaltsja hr +3 2023</b>
		1	2	3	4	5	6
2.	Zuwendungen und allgemeine Umlagen	57.970	57.400	45.100	26.400	15.600	15.600
4.	Öffentlich-rechtliche Leistungsentgelte	2.380	3.400	2.400	2.400	2.400	2.400
6.	Kostenerstattungen und Kostenumlagen	9.358	5.000	9.500	9.500	9.500	9.500
7.	Sonstige ordentliche Erträge	8.241					
<b>10.</b>	<b>= Erträge aus laufender Verwaltungstätigkeit</b>	<b>77.949</b>	<b>65.800</b>	<b>57.000</b>	<b>38.300</b>	<b>27.500</b>	<b>27.500</b>
11.	Personalaufwendungen	54.514	77.000	82.000	84.100	85.400	86.400
13.	Aufwendungen für Sach- und Dienstleistungen	150.485	145.200	307.100	253.900	229.300	235.200
14.	Abschreibungen	159.764	156.200	162.700	166.400	147.300	139.900
15.	Transferaufwendungen	5.382	8.000	22.300	22.300	22.300	22.300
16.	Sonstige ordentliche Aufwendungen	46.376	63.600	81.100	78.300	85.200	81.500
<b>17.</b>	<b>= Aufwendungen aus laufender Verwaltungstätigkeit</b>	<b>416.520</b>	<b>450.000</b>	<b>655.200</b>	<b>605.000</b>	<b>569.500</b>	<b>565.300</b>
<b>18.</b>	<b>= Ergebnis der laufenden Verwaltungstätigkeit (10 ./.</b> <b>17)</b>	<b>-338.571</b>	<b>-384.200</b>	<b>-598.200</b>	<b>-566.700</b>	<b>-542.000</b>	<b>-537.800</b>
<b>22.</b>	<b>= Ordentliches Ergebnis (18 + 21)</b>	<b>-338.571</b>	<b>-384.200</b>	<b>-598.200</b>	<b>-566.700</b>	<b>-542.000</b>	<b>-537.800</b>
<b>26.</b>	<b>= Ergebnis vor Berücksichtigung der internen Leistungsbeziehungen (22 + 25)</b>	<b>-338.571</b>	<b>-384.200</b>	<b>-598.200</b>	<b>-566.700</b>	<b>-542.000</b>	<b>-537.800</b>
27.	+ Erträge aus internen Leistungsbeziehungen	15.789					
28.	- Aufwendungen aus internen Leistungsbeziehungen	18.973					
<b>29.</b>	<b>= Gesamtergebnis des Teilhaushalts</b>	<b>-341.754</b>	<b>-384.200</b>	<b>-598.200</b>	<b>-566.700</b>	<b>-542.000</b>	<b>-537.800</b>
<b>Nachrichtlich:</b>							
30.	Nicht zahlungswirksame Erträge	5.318					
31.	Nicht zahlungswirksame Aufwendungen	11.711	-20.000	-30.000	0	0	0



Kommune  
Produktbereich  
Produktgruppe

Gemeinde  
12  
126

Petershagen/Eggersdorf  
Sicherheit und Ordnung  
Brandschutz

**Teilfinanzhaushalt  
Haushaltsjahr 2020  
-inEUR-**

Investitionsmaßnahmen	Ergebnis des Vorvorjahr es 2018	Ansatz des Vorjahres 2019	Ansatz des Haushaltsj ahres 2020	Planung Haushaltsj ahr +1 2021	Planung Haushaltsj ahr +2 2022	Planung Haushaltsj ahr +3 2023	Bisher bereitgeste llt einschl. Sp.2	Gesamtein- / -auszah- lungen	VE fällig 2021	VE fällig 2022	VE fällig 2023
	1	2	3	4	5	6	7	8	9	10	11
<b>Investitionsmaßnahmen oberhalb der festgesetzten Wertgrenzen</b>											
<b>Maßnahme: Erwerb Sachanlagen u.GWG Brandschutz</b>											
13.	Auszahlungen für den Erwerb von übrigem Sachanlagevermögen	7.732	4.800	22.800	6.900	1.600	3.400	38.300			
<b>16.</b>	<b>Summe der Auszahlungen aus Investitionstätigkeit</b>	<b>7.732</b>	<b>4.800</b>	<b>22.800</b>	<b>6.900</b>	<b>1.600</b>	<b>3.400</b>	<b>38.300</b>			
<b>17.</b>	<b>Saldo aus der Investitionstätigkeit</b>	<b>-7.732</b>	<b>-4.800</b>	<b>-22.800</b>	<b>-6.900</b>	<b>-1.600</b>	<b>-3.400</b>	<b>-38.300</b>			
<b>Maßnahme: Erwerb Fahrzeuge Feuerwehr</b>											
13.	Auszahlungen für den Erwerb von übrigem Sachanlagevermögen	3.050	75.000	80.000	300.000	100.000	0	570.000			
<b>16.</b>	<b>Summe der Auszahlungen aus Investitionstätigkeit</b>	<b>3.050</b>	<b>75.000</b>	<b>80.000</b>	<b>300.000</b>	<b>100.000</b>	<b>0</b>	<b>570.000</b>			
<b>17.</b>	<b>Saldo aus der Investitionstätigkeit</b>	<b>-3.050</b>	<b>-75.000</b>	<b>-80.000</b>	<b>-300.000</b>	<b>-100.000</b>	<b>0</b>	<b>-570.000</b>			
<b>Maßnahme: Erwerb Sachanlagen und GWG FFW OT Petershagen</b>											
1.	Einzahlungen aus Investitionszuwendungen		49.700								
<b>8.</b>	<b>Summe der Einzahlungen aus Investitionstätigkeit</b>		<b>49.700</b>								
9.	Auszahlungen für Baumaßnahmen	1.221	100.000								
11.	Auszahlungen für den Erwerb von immateriellen Vermögensgegenständen			0	4.000	0	0	4.000			
12.	Auszahlungen für den Erwerb von Grundstücken, grundstücksgleichen Rechten und Gebäuden	0									
13.	Auszahlungen für den Erwerb von übrigem Sachanlagevermögen	3.178	8.600	20.200	0	1.000	600	25.200			
<b>16.</b>	<b>Summe der Auszahlungen aus Investitionstätigkeit</b>	<b>4.399</b>	<b>108.600</b>	<b>20.200</b>	<b>4.000</b>	<b>1.000</b>	<b>600</b>	<b>29.200</b>			
<b>17.</b>	<b>Saldo aus der Investitionstätigkeit</b>	<b>-4.399</b>	<b>-58.900</b>	<b>-20.200</b>	<b>-4.000</b>	<b>-1.000</b>	<b>-600</b>	<b>-29.200</b>			

Kommune                      Gemeinde                      Petershagen/Eggersdorf  
 Produktbereich              12                                  Sicherheit und Ordnung  
 Produktgruppe                126                                Brandschutz



**Teilfinanzhaushalt  
 Haushaltsjahr 2020  
 -inEUR-**

Investitionsmaßnahmen	Ergebnis des Vorjahres 2018	Ansatz des Vorjahres 2019	Ansatz des Haushaltsjahres 2020	Planung Haushaltsjahr +1 2021	Planung Haushaltsjahr +2 2022	Planung Haushaltsjahr +3 2023	Bisher bereitgestellt einschl. Sp.2	Gesamtein- / -auszahlungen	VE fällig 2021	VE fällig 2022	VE fällig 2023
	1	2	3	4	5	6	7	8	9	10	11
<b>Maßnahme: Erwerb Sachanlagen und GWG FFW OT Eggersdorf</b>											
13. Auszahlungen für den Erwerb von übrigem Sachanlagevermögen	7.590	2.000	25.800	7.600	0	0		33.400			
<b>16. Summe der Auszahlungen aus Investitionstätigkeit</b>	<b>7.590</b>	<b>2.000</b>	<b>25.800</b>	<b>7.600</b>	<b>0</b>	<b>0</b>		<b>33.400</b>			
<b>17. Saldo aus der Investitionstätigkeit</b>	<b>-7.590</b>	<b>-2.000</b>	<b>-25.800</b>	<b>-7.600</b>	<b>0</b>	<b>0</b>		<b>-33.400</b>			



Kommune	Gemeinde	Petershagen/Eggersdorf
Produktbereich	12	Sicherheit und Ordnung
Produktgruppe	126	Brandschutz
Produkt	12601	Brandschutz Freiwillige Feuerwehr

### Produktbeschreibung

Aufgaben des Brandschutzes  
Technische Hilfestellung  
Unterhaltung einer leistungsfähigen Feuerwehr

### Produktziele

Schutz von Leben und Gesundheit  
Schutz der Umwelt  
Beseitigung von Gefahren  
Optimierung der Verbrauchsressourcen  
Vorbeugender Brandschutz

### Wichtigste Leistungsbestandteile des Produktes

Gewährleistung der Arbeitsfähigkeit der FFW

### Gesetzliche Grundlage

Landesgesetze, Ortsrecht, Verwaltungsregelungen

### Zielgruppen

Einwohner/Innen  
Mitglieder der Freiwilligen Feuerwehr

### Kennzahlen

Anzahl der Mitglieder der FFW pro 1.000 EW  
Anzahl der Einsätze pro 1.000 EW  
Verwaltungs- und Betriebsaufwand pro 1.000 EW

Kommune                    Gemeinde            Petershagen/Eggersdorf  
Produktbereich            12                    Sicherheit und Ordnung  
Produktgruppe            126                  Brandschutz  
Produkt                    12601                Brandschutz Freiwillige Feuerwehr



<b>Teilergebnishaushalt Haushaltsjahr 2020 -in EUR-</b>							
Aufwands- und Ertragsarten		Ergebnis des Vorvorjahres  2018	Ansatz des Vorjahres  2019	Ansatz des Haushaltsja hres  2020	Planung Haushaltsja hr +1 2021	Planung Haushaltsja hr +2 2022	Planung Haushaltsja hr +3 2023
		1	2	3	4	5	6
2.	Zuwendungen und allgemeine Umlagen	57.970	57.400	45.100	26.400	15.600	15.600
4.	Öffentlich-rechtliche Leistungsentgelte	2.380	3.400	2.400	2.400	2.400	2.400
6.	Kostenerstattungen und Kostenumlagen	9.358	5.000	9.500	9.500	9.500	9.500
7.	Sonstige ordentliche Erträge	8.241					
<b>10.</b>	<b>= Erträge aus laufender Verwaltungstätigkeit</b>	<b>77.949</b>	<b>65.800</b>	<b>57.000</b>	<b>38.300</b>	<b>27.500</b>	<b>27.500</b>
11.	Personalaufwendungen	54.514	77.000	82.000	84.100	85.400	86.400
13.	Aufwendungen für Sach- und Dienstleistungen	150.485	145.200	307.100	253.900	229.300	235.200
14.	Abschreibungen	159.764	156.200	162.700	166.400	147.300	139.900
15.	Transferaufwendungen	5.382	8.000	22.300	22.300	22.300	22.300
16.	Sonstige ordentliche Aufwendungen	46.376	63.600	81.100	78.300	85.200	81.500
<b>17.</b>	<b>= Aufwendungen aus laufender Verwaltungstätigkeit</b>	<b>416.520</b>	<b>450.000</b>	<b>655.200</b>	<b>605.000</b>	<b>569.500</b>	<b>565.300</b>
<b>18.</b>	<b>= Ergebnis der laufenden Verwaltungstätigkeit (10 ./.</b> <b>17)</b>	<b>-338.571</b>	<b>-384.200</b>	<b>-598.200</b>	<b>-566.700</b>	<b>-542.000</b>	<b>-537.800</b>
<b>22.</b>	<b>= Ordentliches Ergebnis (18 + 21)</b>	<b>-338.571</b>	<b>-384.200</b>	<b>-598.200</b>	<b>-566.700</b>	<b>-542.000</b>	<b>-537.800</b>
<b>26.</b>	<b>= Ergebnis vor Berücksichtigung der internen</b> <b>Leistungsbeziehungen (22 + 25)</b>	<b>-338.571</b>	<b>-384.200</b>	<b>-598.200</b>	<b>-566.700</b>	<b>-542.000</b>	<b>-537.800</b>
27.	+ Erträge aus internen Leistungsbeziehungen	15.789					
28.	- Aufwendungen aus internen Leistungsbeziehungen	18.973					
<b>29.</b>	<b>= Gesamtergebnis des Teilhaushalts</b>	<b>-341.754</b>	<b>-384.200</b>	<b>-598.200</b>	<b>-566.700</b>	<b>-542.000</b>	<b>-537.800</b>
<b>Nachrichtlich:</b>							
30.	Nicht zahlungswirksame Erträge	5.318					
31.	Nicht zahlungswirksame Aufwendungen	11.711	-20.000	-30.000	0	0	0



Kommune	Gemeinde	Petershagen/Eggersdorf
Produktbereich	12	Sicherheit und Ordnung
Produktgruppe	126	Brandschutz
Produkt	12601	Brandschutz Freiwillige Feuerwehr

**Teilfinanzhaushalt  
Haushaltsjahr 2020  
-inEUR-**

Investitionsmaßnahmen	Ergebnis des Vorjahres 2018	Ansatz des Vorjahres 2019	Ansatz des Haushaltsjahres 2020	Planung Haushaltsjahr +1 2021	Planung Haushaltsjahr +2 2022	Planung Haushaltsjahr +3 2023	Bisher bereitgestellt einschl. Sp.2	Gesamtein- / -auszahlungen	VE fällig 2021	VE fällig 2022	VE fällig 2023
	1	2	3	4	5	6	7	8	9	10	11
<b>Investitionsmaßnahmen oberhalb der festgesetzten Wertgrenzen</b>											
<b>Maßnahme: Erwerb Sachanlagen u.GWG Brandschutz</b>											
13.	Auszahlungen für den Erwerb von übrigem Sachanlagevermögen	7.732	4.800	22.800	6.900	1.600	3.400	38.300			
<b>16.</b>	<b>Summe der Auszahlungen aus Investitionstätigkeit</b>	<b>7.732</b>	<b>4.800</b>	<b>22.800</b>	<b>6.900</b>	<b>1.600</b>	<b>3.400</b>	<b>38.300</b>			
<b>17.</b>	<b>Saldo aus der Investitionstätigkeit</b>	<b>-7.732</b>	<b>-4.800</b>	<b>-22.800</b>	<b>-6.900</b>	<b>-1.600</b>	<b>-3.400</b>	<b>-38.300</b>			
<b>Maßnahme: Erwerb Fahrzeuge Feuerwehr</b>											
13.	Auszahlungen für den Erwerb von übrigem Sachanlagevermögen	3.050	75.000	80.000	300.000	100.000	0	570.000			
<b>16.</b>	<b>Summe der Auszahlungen aus Investitionstätigkeit</b>	<b>3.050</b>	<b>75.000</b>	<b>80.000</b>	<b>300.000</b>	<b>100.000</b>	<b>0</b>	<b>570.000</b>			
<b>17.</b>	<b>Saldo aus der Investitionstätigkeit</b>	<b>-3.050</b>	<b>-75.000</b>	<b>-80.000</b>	<b>-300.000</b>	<b>-100.000</b>	<b>0</b>	<b>-570.000</b>			
<b>Maßnahme: Erwerb Sachanlagen und GWG FFW OT Petershagen</b>											
1.	Einzahlungen aus Investitionszuwendungen		49.700								
<b>8.</b>	<b>Summe der Einzahlungen aus Investitionstätigkeit</b>		<b>49.700</b>								
9.	Auszahlungen für Baumaßnahmen	1.221	100.000								
11.	Auszahlungen für den Erwerb von immateriellen Vermögensgegenständen			0	4.000	0	0	4.000			
12.	Auszahlungen für den Erwerb von Grundstücken, grundstücksgleichen Rechten und Gebäuden	0									
13.	Auszahlungen für den Erwerb von übrigem Sachanlagevermögen	3.178	8.600	20.200	0	1.000	600	25.200			
<b>16.</b>	<b>Summe der Auszahlungen aus Investitionstätigkeit</b>	<b>4.399</b>	<b>108.600</b>	<b>20.200</b>	<b>4.000</b>	<b>1.000</b>	<b>600</b>	<b>29.200</b>			
<b>17.</b>	<b>Saldo aus der Investitionstätigkeit</b>	<b>-4.399</b>	<b>-58.900</b>	<b>-20.200</b>	<b>-4.000</b>	<b>-1.000</b>	<b>-600</b>	<b>-29.200</b>			

Kommune                      Gemeinde                      Petershagen/Eggersdorf  
 Produktbereich            12                                Sicherheit und Ordnung  
 Produktgruppe            126                              Brandschutz  
 Produkt                      12601                          Brandschutz Freiwillige Feuerwehr



**Teilfinanzhaushalt  
 Haushaltsjahr 2020  
 -inEUR-**

Investitionsmaßnahmen	Ergebnis des Vorjahres 2018	Ansatz des Vorjahres 2019	Ansatz des Haushaltsjahres 2020	Planung Haushaltsjahr +1 2021	Planung Haushaltsjahr +2 2022	Planung Haushaltsjahr +3 2023	Bisher bereitgestellt einschl. Sp.2	Gesamtein- / -auszahlungen	VE fällig 2021	VE fällig 2022	VE fällig 2023
	1	2	3	4	5	6	7	8	9	10	11
<b>Maßnahme: Erwerb Sachanlagen und GWG FFW OT Eggersdorf</b>											
13. Auszahlungen für den Erwerb von übrigem Sachanlagevermögen	7.590	2.000	25.800	7.600	0	0		33.400			
<b>16. Summe der Auszahlungen aus Investitionstätigkeit</b>	<b>7.590</b>	<b>2.000</b>	<b>25.800</b>	<b>7.600</b>	<b>0</b>	<b>0</b>		<b>33.400</b>			
<b>17. Saldo aus der Investitionstätigkeit</b>	<b>-7.590</b>	<b>-2.000</b>	<b>-25.800</b>	<b>-7.600</b>	<b>0</b>	<b>0</b>		<b>-33.400</b>			



Kommune	Gemeinde	Petershagen/Eggersdorf
Produktbereich	12	Sicherheit und Ordnung
Produktgruppe	128	Katastrophenschutz

**Teilergebnishaushalt  
Haushaltsjahr 2020  
-in EUR-**

Aufwands- und Ertragsarten	Ergebnis des Vorjahres	Ansatz des Vorjahres	Ansatz des Haushaltsjahres	Planung Haushaltsjahr +1	Planung Haushaltsjahr +2	Planung Haushaltsjahr +3
	2018	2019	2020	2021	2022	2023
	1	2	3	4	5	6
13. Aufwendungen für Sach- und Dienstleistungen	0	16.500	17.500	17.500	3.000	3.000
16. Sonstige ordentliche Aufwendungen		-10.000	-10.000	-10.000	0	0
<b>17. = Aufwendungen aus laufender Verwaltungstätigkeit</b>	<b>0</b>	<b>6.500</b>	<b>7.500</b>	<b>7.500</b>	<b>3.000</b>	<b>3.000</b>
<b>18. = Ergebnis der laufenden Verwaltungstätigkeit (10 J. 17)</b>	<b>0</b>	<b>-6.500</b>	<b>-7.500</b>	<b>-7.500</b>	<b>-3.000</b>	<b>-3.000</b>
<b>22. = Ordentliches Ergebnis (18 + 21)</b>	<b>0</b>	<b>-6.500</b>	<b>-7.500</b>	<b>-7.500</b>	<b>-3.000</b>	<b>-3.000</b>
<b>26. = Ergebnis vor Berücksichtigung der internen Leistungsbeziehungen (22 + 25)</b>	<b>0</b>	<b>-6.500</b>	<b>-7.500</b>	<b>-7.500</b>	<b>-3.000</b>	<b>-3.000</b>
28. - Aufwendungen aus internen Leistungsbeziehungen	154					
<b>29. = Gesamtergebnis des Teilhaushalts</b>	<b>-154</b>	<b>-6.500</b>	<b>-7.500</b>	<b>-7.500</b>	<b>-3.000</b>	<b>-3.000</b>
<b>Nachrichtlich:</b>						
31. Nicht zahlungswirksame Aufwendungen		-10.000	-10.000	-10.000	0	0

Kommune                      Gemeinde                      Petershagen/Eggersdorf  
 Produktbereich            12                                Sicherheit und Ordnung  
 Produktgruppe            128                              Katastrophenschutz



**Teilfinanzhaushalt  
 Haushaltsjahr 2020  
 -inEUR-**

Investitionsmaßnahmen	Ergebnis des Vorjahres 2018	Ansatz des Vorjahres 2019	Ansatz des Haushaltsj ahres 2020	Planung Haushaltsj ahr +1 2021	Planung Haushaltsj ahr +2 2022	Planung Haushaltsj ahr +3 2023	Bisher bereitgeste llt einschl. Sp.2	Gesamtein- / -auszah- lungen	VE fällig 2021	VE fällig 2022	VE fällig 2023
	1	2	3	4	5	6	7	8	9	10	11
<b>Investitionsmaßnahmen oberhalb der festgesetzten Wertgrenzen</b>											
<b>Maßnahme: Notbrunnen</b>											
1.	Einzahlungen aus Investitionszuwendungen		37.800	37.800	0	0	0	37.800			
<b>8.</b>	<b>Summe der Einzahlungen aus Investitionstätigkeit</b>		<b>37.800</b>	<b>37.800</b>	<b>0</b>	<b>0</b>	<b>0</b>	<b>37.800</b>			
9.	Auszahlungen für Baumaßnahmen		44.000	44.000	0	0	0	44.000			
<b>16.</b>	<b>Summe der Auszahlungen aus Investitionstätigkeit</b>		<b>44.000</b>	<b>44.000</b>	<b>0</b>	<b>0</b>	<b>0</b>	<b>44.000</b>			
<b>17.</b>	<b>Saldo aus der Investitionstätigkeit</b>		<b>-6.200</b>	<b>-6.200</b>	<b>0</b>	<b>0</b>	<b>0</b>	<b>-6.200</b>			



Kommune	Gemeinde	Petershagen/Eggersdorf
Produktbereich	12	Sicherheit und Ordnung
Produktgruppe	128	Katastrophenschutz
Produkt	12801	Katastrophenschutz

### **Produktbeschreibung**

Aufgaben des Katastrophenschutzes

### **Wichtigste Leistungsbestandteile des Produktes**

Organisation und Gewährleistung des Katastrophenschutzes

### **Zielgruppen**

Einwohner/Innen  
Behörden

### **Produktziele**

Schutz von Leben und Gesundheit  
Schutz der Umwelt  
Sicherstellung und Vorsorge bei Katastrophen  
Behördenselbstschutz

### **Gesetzliche Grundlage**

Bundes- und Landesgesetze, Ortsrecht, Verwaltungsregelungen

Kommune                    Gemeinde            Petershagen/Eggersdorf  
Produktbereich            12                    Sicherheit und Ordnung  
Produktgruppe            128                  Katastrophenschutz  
Produkt                     12801                Katastrophenschutz



<b>Teilergebnishaushalt Haushaltsjahr 2020 -in EUR-</b>							
Aufwands- und Ertragsarten		Ergebnis des Vorvorjahres	Ansatz des Vorjahres	Ansatz des Haushaltsja hres	Planung Haushaltsja hr +1 2021	Planung Haushaltsja hr +2 2022	Planung Haushaltsja hr +3 2023
		2018	2019	2020	4	5	6
		1	2	3	4	5	6
13.	Aufwendungen für Sach- und Dienstleistungen	0	16.500	17.500	17.500	3.000	3.000
16.	Sonstige ordentliche Aufwendungen		-10.000	-10.000	-10.000	0	0
<b>17.</b>	<b>= Aufwendungen aus laufender Verwaltungstätigkeit</b>	<b>0</b>	<b>6.500</b>	<b>7.500</b>	<b>7.500</b>	<b>3.000</b>	<b>3.000</b>
<b>18.</b>	<b>= Ergebnis der laufenden Verwaltungstätigkeit (10 ./ 17)</b>	<b>0</b>	<b>-6.500</b>	<b>-7.500</b>	<b>-7.500</b>	<b>-3.000</b>	<b>-3.000</b>
<b>22.</b>	<b>= Ordentliches Ergebnis (18 + 21)</b>	<b>0</b>	<b>-6.500</b>	<b>-7.500</b>	<b>-7.500</b>	<b>-3.000</b>	<b>-3.000</b>
<b>26.</b>	<b>= Ergebnis vor Berücksichtigung der internen Leistungsbeziehungen (22 + 25)</b>	<b>0</b>	<b>-6.500</b>	<b>-7.500</b>	<b>-7.500</b>	<b>-3.000</b>	<b>-3.000</b>
28.	- Aufwendungen aus internen Leistungsbeziehungen	154					
<b>29.</b>	<b>= Gesamtergebnis des Teilhaushalts</b>	<b>-154</b>	<b>-6.500</b>	<b>-7.500</b>	<b>-7.500</b>	<b>-3.000</b>	<b>-3.000</b>
<b>Nachrichtlich:</b>							
31.	Nicht zahlungswirksame Aufwendungen		-10.000	-10.000	-10.000	0	0



Kommune	Gemeinde	Petershagen/Eggersdorf
Produktbereich	12	Sicherheit und Ordnung
Produktgruppe	128	Katastrophenschutz
Produkt	12801	Katastrophenschutz

**Teilfinanzhaushalt  
Haushaltsjahr 2020  
-inEUR-**

Investitionsmaßnahmen	Ergebnis des Vorjahres 2018	Ansatz des Vorjahres 2019	Ansatz des Haushaltsjahres 2020	Planung Haushaltsjahr +1 2021	Planung Haushaltsjahr +2 2022	Planung Haushaltsjahr +3 2023	Bisher bereitgestellt einschl. Sp.2	Gesamtein- / -auszahlungen	VE fällig 2021	VE fällig 2022	VE fällig 2023
	1	2	3	4	5	6	7	8	9	10	11
<b>Investitionsmaßnahmen oberhalb der festgesetzten Wertgrenzen</b>											
<b>Maßnahme: Notbrunnen</b>											
1.	Einzahlungen aus Investitionszuwendungen		37.800	37.800	0	0	0	37.800			
<b>8.</b>	<b>Summe der Einzahlungen aus Investitionstätigkeit</b>		<b>37.800</b>	<b>37.800</b>	<b>0</b>	<b>0</b>	<b>0</b>	<b>37.800</b>			
9.	Auszahlungen für Baumaßnahmen		44.000	44.000	0	0	0	44.000			
<b>16.</b>	<b>Summe der Auszahlungen aus Investitionstätigkeit</b>		<b>44.000</b>	<b>44.000</b>	<b>0</b>	<b>0</b>	<b>0</b>	<b>44.000</b>			
<b>17.</b>	<b>Saldo aus der Investitionstätigkeit</b>		<b>-6.200</b>	<b>-6.200</b>	<b>0</b>	<b>0</b>	<b>0</b>	<b>-6.200</b>			



<b>Teilergebnishaushalt Haushaltsjahr 2020 -in EUR-</b>							
Aufwands- und Ertragsarten		Ergebnis des Vorvorjahres  2018	Ansatz des Vorjahres  2019	Ansatz des Haushaltsja hres  2020	Planung Haushaltsja hr +1 2021	Planung Haushaltsja hr +2 2022	Planung Haushaltsja hr +3 2023
		1	2	3	4	5	6
2.	Zuwendungen und allgemeine Umlagen	156.160	151.100	147.600	392.900	273.100	140.800
4.	Öffentlich-rechtliche Leistungsentgelte	99.695	97.800	99.400	99.400	99.400	99.400
5.	Privatrechtliche Leistungsentgelte	228.689	222.700	231.400	231.400	231.400	231.400
6.	Kostenerstattungen und Kostenumlagen	28.890	23.800	41.200	27.900	21.700	16.100
7.	Sonstige ordentliche Erträge	47.519					
<b>10.</b>	<b>= Erträge aus laufender Verwaltungstätigkeit</b>	<b>560.952</b>	<b>495.400</b>	<b>519.600</b>	<b>751.600</b>	<b>625.600</b>	<b>487.700</b>
11.	Personalaufwendungen	155.660	142.300	127.100	123.600	125.300	127.300
13.	Aufwendungen für Sach- und Dienstleistungen	605.272	929.200	787.500	611.600	486.600	465.100
14.	Abschreibungen	416.898	428.300	500.900	456.300	613.200	686.200
15.	Transferaufwendungen	201.101	28.500	21.400	22.000	22.700	22.700
16.	Sonstige ordentliche Aufwendungen	97.701	-75.300	52.400	44.400	42.200	39.900
<b>17.</b>	<b>= Aufwendungen aus laufender Verwaltungstätigkeit</b>	<b>1.476.632</b>	<b>1.453.000</b>	<b>1.489.300</b>	<b>1.257.900</b>	<b>1.290.000</b>	<b>1.341.200</b>
<b>18.</b>	<b>= Ergebnis der laufenden Verwaltungstätigkeit (10 ./.</b> <b>17)</b>	<b>-915.680</b>	<b>-957.600</b>	<b>-969.700</b>	<b>-506.300</b>	<b>-664.400</b>	<b>-853.500</b>
<b>22.</b>	<b>= Ordentliches Ergebnis (18 + 21)</b>	<b>-915.680</b>	<b>-957.600</b>	<b>-969.700</b>	<b>-506.300</b>	<b>-664.400</b>	<b>-853.500</b>
24.	Außerordentliche Aufwendungen			0	0	1.200	0
<b>25.</b>	<b>= Außerordentliches Ergebnis</b>			<b>0</b>	<b>0</b>	<b>-1.200</b>	<b>0</b>
<b>26.</b>	<b>= Ergebnis vor Berücksichtigung der internen Leistungsbeziehungen (22 + 25)</b>	<b>-915.680</b>	<b>-957.600</b>	<b>-969.700</b>	<b>-506.300</b>	<b>-665.600</b>	<b>-853.500</b>
27.	+ Erträge aus internen Leistungsbeziehungen	7.555					
28.	- Aufwendungen aus internen Leistungsbeziehungen	268.894					
<b>29.</b>	<b>= Gesamtergebnis des Teilhaushalts</b>	<b>-1.177.019</b>	<b>-957.600</b>	<b>-969.700</b>	<b>-506.300</b>	<b>-665.600</b>	<b>-853.500</b>
<b>Nachrichtlich:</b>							
30.	Nicht zahlungswirksame Erträge	40.834					
31.	Nicht zahlungswirksame Aufwendungen	254.745	-85.000	-250.000	-30.000	0	0



Kommune  
Produktbereich

Gemeinde  
21

Petershagen/Eggersdorf  
Schulträgeraufgaben

**Teilfinanzhaushalt  
Haushaltsjahr 2020  
-inEUR-**

Investitionsmaßnahmen	Ergebnis des Vorjahres es 2018	Ansatz des Vorjahres 2019	Ansatz des Haushaltsj ahres 2020	Planung Haushaltsj ahr +1 2021	Planung Haushaltsj ahr +2 2022	Planung Haushaltsj ahr +3 2023	Bisher bereitgeste llt einschl. Sp.2	Gesamtein- / -auszah- lungen	VE fällig 2021	VE fällig 2022	VE fällig 2023
	1	2	3	4	5	6	7	8	9	10	11
<b>Investitionsmaßnahmen oberhalb der festgesetzten Wertgrenzen</b>											
<b>Maßnahme: Erwerb Sachanlagen und GWG GS OT Petershagen</b>											
13. Auszahlungen für den Erwerb von übrigem Sachanlagevermögen	7.247	34.300	9.000	1.500	0	0		10.500			
<b>16. Summe der Auszahlungen aus Investitionstätigkeit</b>	<b>7.247</b>	<b>34.300</b>	<b>9.000</b>	<b>1.500</b>	<b>0</b>	<b>0</b>		<b>10.500</b>			
<b>17. Saldo aus der Investitionstätigkeit</b>	<b>-7.247</b>	<b>-34.300</b>	<b>-9.000</b>	<b>-1.500</b>	<b>0</b>	<b>0</b>		<b>-10.500</b>			
<b>Maßnahme: Investition Ganztagschule GS OT Petershagen</b>											
9. Auszahlungen für Baumaßnahmen	788.009	7.683.700	3.715.400	6.154.900	2.480.900	0		12.351.200			
13. Auszahlungen für den Erwerb von übrigem Sachanlagevermögen		0	220.000	0	238.000	0		458.000			
<b>16. Summe der Auszahlungen aus Investitionstätigkeit</b>	<b>788.009</b>	<b>7.683.700</b>	<b>3.935.400</b>	<b>6.154.900</b>	<b>2.718.900</b>	<b>0</b>		<b>12.809.200</b>			
<b>17. Saldo aus der Investitionstätigkeit</b>	<b>-788.009</b>	<b>-7.683.700</b>	<b>-3.935.400</b>	<b>-6.154.900</b>	<b>-2.718.900</b>	<b>0</b>		<b>-12.809.200</b>			
<b>Maßnahme: Erwerb Sachanlagen und GWG GS OT Eggersdorf</b>											
1. Einzahlungen aus Investitionszuwendungen	8.311										
<b>8. Summe der Einzahlungen aus Investitionstätigkeit</b>	<b>8.311</b>										
13. Auszahlungen für den Erwerb von übrigem Sachanlagevermögen	62.389	35.500	500	500	500	500		2.500			
<b>16. Summe der Auszahlungen aus Investitionstätigkeit</b>	<b>62.389</b>	<b>35.500</b>	<b>500</b>	<b>500</b>	<b>500</b>	<b>500</b>		<b>2.500</b>			
<b>17. Saldo aus der Investitionstätigkeit</b>	<b>-54.078</b>	<b>-35.500</b>	<b>-500</b>	<b>-500</b>	<b>-500</b>	<b>-500</b>		<b>-2.500</b>			
<b>Maßnahme: Investition Ganztagschule GS OT Eggersdorf</b>											
9. Auszahlungen für Baumaßnahmen	43.229		0	0	100.000	5.000.000		5.100.000			
<b>16. Summe der Auszahlungen aus Investitionstätigkeit</b>	<b>43.229</b>		<b>0</b>	<b>0</b>	<b>100.000</b>	<b>5.000.000</b>		<b>5.100.000</b>			



**Teilfinanzhaushalt  
Haushaltsjahr 2020  
-inEUR-**

Investitionsmaßnahmen	Ergebnis des Vorjahres 2018	Ansatz des Vorjahres 2019	Ansatz des Haushaltsj ahres 2020	Planung Haushaltsj ahr +1 2021	Planung Haushaltsj ahr +2 2022	Planung Haushaltsj ahr +3 2023	Bisher bereitgeste llt einschl. Sp.2	Gesamtein- / -auszah- lungen	VE fällig 2021	VE fällig 2022	VE fällig 2023
	1	2	3	4	5	6	7	8	9	10	11
<b>17. Saldo aus der Investitionstätigkeit</b>	<b>-43.229</b>		<b>0</b>	<b>0</b>	<b>-100.000</b>	<b>-5.000.000</b>		<b>-5.100.000</b>			



Kommune Petershagen/Eggersdorf  
 Produktbereich 21 Schulträgeraufgaben  
 Produktgruppe 211 Grundschulen

**Teilergebnishaushalt  
 Haushaltsjahr 2020  
 -in EUR-**

Aufwands- und Ertragsarten		Ergebnis des Vorvorjahres	Ansatz des Vorjahres	Ansatz des Haushaltsjahres	Planung Haushaltsjahr +1	Planung Haushaltsjahr +2	Planung Haushaltsjahr +3
		2018	2019	2020	2021	2022	2023
		1	2	3	4	5	6
2.	Zuwendungen und allgemeine Umlagen	131.501	126.400	122.900	368.200	248.400	116.100
4.	Öffentlich-rechtliche Leistungsentgelte	39.050	39.300	38.700	38.700	38.700	38.700
5.	Privatrechtliche Leistungsentgelte	2.767					
6.	Kostenerstattungen und Kostenumlagen	28.890	23.800	41.200	27.900	21.700	16.100
7.	Sonstige ordentliche Erträge	47.446					
<b>10.</b>	<b>= Erträge aus laufender Verwaltungstätigkeit</b>	<b>249.654</b>	<b>189.500</b>	<b>202.800</b>	<b>434.800</b>	<b>308.800</b>	<b>170.900</b>
11.	Personalaufwendungen	155.660	142.300	127.100	123.600	125.300	127.300
13.	Aufwendungen für Sach- und Dienstleistungen	498.038	639.100	656.500	561.600	456.600	445.100
14.	Abschreibungen	307.149	318.600	391.200	347.100	506.600	583.300
15.	Transferaufwendungen	1.101	28.500	21.400	22.000	22.700	22.700
16.	Sonstige ordentliche Aufwendungen	93.258	-76.300	51.900	43.900	41.700	39.400
<b>17.</b>	<b>= Aufwendungen aus laufender Verwaltungstätigkeit</b>	<b>1.055.206</b>	<b>1.052.200</b>	<b>1.248.100</b>	<b>1.098.200</b>	<b>1.152.900</b>	<b>1.217.800</b>
<b>18.</b>	<b>= Ergebnis der laufenden Verwaltungstätigkeit (10 ./ 17)</b>	<b>-805.553</b>	<b>-862.700</b>	<b>-1.045.300</b>	<b>-663.400</b>	<b>-844.100</b>	<b>-1.046.900</b>
<b>22.</b>	<b>= Ordentliches Ergebnis (18 + 21)</b>	<b>-805.553</b>	<b>-862.700</b>	<b>-1.045.300</b>	<b>-663.400</b>	<b>-844.100</b>	<b>-1.046.900</b>
24.	Außerordentliche Aufwendungen			0	0	1.200	0
<b>25.</b>	<b>= Außerordentliches Ergebnis</b>			<b>0</b>	<b>0</b>	<b>-1.200</b>	<b>0</b>
<b>26.</b>	<b>= Ergebnis vor Berücksichtigung der internen Leistungsbeziehungen (22 + 25)</b>	<b>-805.553</b>	<b>-862.700</b>	<b>-1.045.300</b>	<b>-663.400</b>	<b>-845.300</b>	<b>-1.046.900</b>
27.	+ Erträge aus internen Leistungsbeziehungen	4.218					
28.	- Aufwendungen aus internen Leistungsbeziehungen	262.967					
<b>29.</b>	<b>= Gesamtergebnis des Teilhaushalts</b>	<b>-1.064.302</b>	<b>-862.700</b>	<b>-1.045.300</b>	<b>-663.400</b>	<b>-845.300</b>	<b>-1.046.900</b>
<b>Nachrichtlich:</b>							
30.	Nicht zahlungswirksame Erträge	40.761					
31.	Nicht zahlungswirksame Aufwendungen	180.314	-190.000	0	-30.000	0	0

Kommune                      Gemeinde                      Petershagen/Eggersdorf  
 Produktbereich              21                              Schulträgeraufgaben  
 Produktgruppe                211                             Grundschulen



**Teilfinanzhaushalt  
 Haushaltsjahr 2020  
 -inEUR-**

Investitionsmaßnahmen	Ergebnis des Vorjahres 2018	Ansatz des Vorjahres 2019	Ansatz des Haushaltsjahres 2020	Planung Haushaltsjahr +1 2021	Planung Haushaltsjahr +2 2022	Planung Haushaltsjahr +3 2023	Bisher bereitgestellt einschl. Sp.2	Gesamtein-/ -auszahlungen	VE fällig 2021	VE fällig 2022	VE fällig 2023
	1	2	3	4	5	6	7	8	9	10	11
<b>Investitionsmaßnahmen oberhalb der festgesetzten Wertgrenzen</b>											
<b>Maßnahme: Erwerb Sachanlagen und GWG GS OT Petershagen</b>											
13. Auszahlungen für den Erwerb von übrigem Sachanlagevermögen	7.247	34.300	9.000	1.500	0	0		10.500			
<b>16. Summe der Auszahlungen aus Investitionstätigkeit</b>	<b>7.247</b>	<b>34.300</b>	<b>9.000</b>	<b>1.500</b>	<b>0</b>	<b>0</b>		<b>10.500</b>			
<b>17. Saldo aus der Investitionstätigkeit</b>	<b>-7.247</b>	<b>-34.300</b>	<b>-9.000</b>	<b>-1.500</b>	<b>0</b>	<b>0</b>		<b>-10.500</b>			
<b>Maßnahme: Investition Ganztagschule GS OT Petershagen</b>											
9. Auszahlungen für Baumaßnahmen	788.009	7.683.700	3.715.400	6.154.900	2.480.900	0		12.351.200			
13. Auszahlungen für den Erwerb von übrigem Sachanlagevermögen		0	220.000	0	238.000	0		458.000			
<b>16. Summe der Auszahlungen aus Investitionstätigkeit</b>	<b>788.009</b>	<b>7.683.700</b>	<b>3.935.400</b>	<b>6.154.900</b>	<b>2.718.900</b>	<b>0</b>		<b>12.809.200</b>			
<b>17. Saldo aus der Investitionstätigkeit</b>	<b>-788.009</b>	<b>-7.683.700</b>	<b>-3.935.400</b>	<b>-6.154.900</b>	<b>-2.718.900</b>	<b>0</b>		<b>-12.809.200</b>			
<b>Maßnahme: Erwerb Sachanlagen und GWG GS OT Eggersdorf</b>											
1. Einzahlungen aus Investitionszuwendungen	8.311										
<b>8. Summe der Einzahlungen aus Investitionstätigkeit</b>	<b>8.311</b>										
13. Auszahlungen für den Erwerb von übrigem Sachanlagevermögen	62.389	35.500	500	500	500	500		2.500			
<b>16. Summe der Auszahlungen aus Investitionstätigkeit</b>	<b>62.389</b>	<b>35.500</b>	<b>500</b>	<b>500</b>	<b>500</b>	<b>500</b>		<b>2.500</b>			
<b>17. Saldo aus der Investitionstätigkeit</b>	<b>-54.078</b>	<b>-35.500</b>	<b>-500</b>	<b>-500</b>	<b>-500</b>	<b>-500</b>		<b>-2.500</b>			
<b>Maßnahme: Investition Ganztagschule GS OT Eggersdorf</b>											
9. Auszahlungen für Baumaßnahmen	43.229		0	0	100.000	5.000.000		5.100.000			
<b>16. Summe der Auszahlungen aus Investitionstätigkeit</b>	<b>43.229</b>		<b>0</b>	<b>0</b>	<b>100.000</b>	<b>5.000.000</b>		<b>5.100.000</b>			



Kommune  
Produktbereich  
Produktgruppe

Gemeinde  
21  
211

Petershagen/Eggersdorf  
Schulträgeraufgaben  
Grundschulen

**Teilfinanzhaushalt  
Haushaltsjahr 2020  
-inEUR-**

Investitionsmaßnahmen	Ergebnis des Vorjahres es 2018	Ansatz des Vorjahres 2019	Ansatz des Haushaltsj ahres 2020	Planung Haushaltsj ahr +1 2021	Planung Haushaltsj ahr +2 2022	Planung Haushaltsj ahr +3 2023	Bisher bereitgeste llt einschl. Sp.2	Gesamtein- / -auszah- lungen	VE fällig 2021	VE fällig 2022	VE fällig 2023
	1	2	3	4	5	6	7	8	9	10	11
<b>17. Saldo aus der Investitionstätigkeit</b>	<b>-43.229</b>		<b>0</b>	<b>0</b>	<b>-100.000</b>	<b>-5.000.000</b>		<b>-5.100.000</b>			

Kommune	Gemeinde	Petershagen/Eggersdorf
Produktbereich	21	Schulträgeraufgaben
Produktgruppe	211	Grundschulen
Produkt	21101	Grundschulen



### Produktbeschreibung

Organisationsangelegenheiten des Schulträgers  
Bereitstellung von Lehr- und Lernmitteln

### Produktziele

Sicherstellung und Weiterentwicklung eines bedarfsgerechten  
wohnungsnahen Grundschulangebotes

### Wichtigste Leistungsbestandteile des Produktes

Sicherung des Schulbetriebes bei Verantwortlichkeiten des  
Schulträgers

### Gesetzliche Grundlage

Landesgesetze, Ortsrecht

### Zielgruppen

Einwohner/Innen  
Insbesondere Grundschüler/Innen

### Kennzahlen

Anzahl der Schüler/Innen  
Bruttogrundfläche pro Schüler (ohne Turnhallen)  
Lehr- und Unterrichtsmittel pro Schüler  
Gesamtaufwand je Schüler und Jahr  
Verwaltungs- und Betriebsaufwand pro 1.000 EW



Kommune	Gemeinde	Petershagen/Eggersdorf
Produktbereich	21	Schulträgeraufgaben
Produktgruppe	211	Grundschulen
Produkt	21101	Grundschulen

**Teilergebnishaushalt  
Haushaltsjahr 2020  
-in EUR-**

Aufwands- und Ertragsarten		Ergebnis des Vorvorjahres	Ansatz des Vorjahres	Ansatz des Haushaltsjahres	Planung Haushaltsjahr +1	Planung Haushaltsjahr +2	Planung Haushaltsjahr +3
		2018	2019	2020	2021	2022	2023
		1	2	3	4	5	6
2.	Zuwendungen und allgemeine Umlagen	131.501	126.400	122.900	368.200	248.400	116.100
4.	Öffentlich-rechtliche Leistungsentgelte	39.050	39.300	38.700	38.700	38.700	38.700
5.	Privatrechtliche Leistungsentgelte	2.767					
6.	Kostenerstattungen und Kostenumlagen	28.890	23.800	41.200	27.900	21.700	16.100
7.	Sonstige ordentliche Erträge	47.446					
<b>10.</b>	<b>= Erträge aus laufender Verwaltungstätigkeit</b>	<b>249.654</b>	<b>189.500</b>	<b>202.800</b>	<b>434.800</b>	<b>308.800</b>	<b>170.900</b>
11.	Personalaufwendungen	155.660	142.300	127.100	123.600	125.300	127.300
13.	Aufwendungen für Sach- und Dienstleistungen	498.038	639.100	656.500	561.600	456.600	445.100
14.	Abschreibungen	307.149	318.600	391.200	347.100	506.600	583.300
15.	Transferaufwendungen	1.101	28.500	21.400	22.000	22.700	22.700
16.	Sonstige ordentliche Aufwendungen	93.258	-76.300	51.900	43.900	41.700	39.400
<b>17.</b>	<b>= Aufwendungen aus laufender Verwaltungstätigkeit</b>	<b>1.055.206</b>	<b>1.052.200</b>	<b>1.248.100</b>	<b>1.098.200</b>	<b>1.152.900</b>	<b>1.217.800</b>
<b>18.</b>	<b>= Ergebnis der laufenden Verwaltungstätigkeit (10 ./ 17)</b>	<b>-805.553</b>	<b>-862.700</b>	<b>-1.045.300</b>	<b>-663.400</b>	<b>-844.100</b>	<b>-1.046.900</b>
<b>22.</b>	<b>= Ordentliches Ergebnis (18 + 21)</b>	<b>-805.553</b>	<b>-862.700</b>	<b>-1.045.300</b>	<b>-663.400</b>	<b>-844.100</b>	<b>-1.046.900</b>
24.	Außerordentliche Aufwendungen			0	0	1.200	0
<b>25.</b>	<b>= Außerordentliches Ergebnis</b>			<b>0</b>	<b>0</b>	<b>-1.200</b>	<b>0</b>
<b>26.</b>	<b>= Ergebnis vor Berücksichtigung der internen Leistungsbeziehungen (22 + 25)</b>	<b>-805.553</b>	<b>-862.700</b>	<b>-1.045.300</b>	<b>-663.400</b>	<b>-845.300</b>	<b>-1.046.900</b>
27.	+ Erträge aus internen Leistungsbeziehungen	4.218					
28.	- Aufwendungen aus internen Leistungsbeziehungen	262.967					
<b>29.</b>	<b>= Gesamtergebnis des Teilhaushalts</b>	<b>-1.064.302</b>	<b>-862.700</b>	<b>-1.045.300</b>	<b>-663.400</b>	<b>-845.300</b>	<b>-1.046.900</b>
<b>Nachrichtlich:</b>							
30.	Nicht zahlungswirksame Erträge	40.761					
31.	Nicht zahlungswirksame Aufwendungen	180.314	-190.000	0	-30.000	0	0

Kommune                      Gemeinde                      Petershagen/Eggersdorf  
 Produktbereich            21                                Schulträgeraufgaben  
 Produktgruppe            211                              Grundschulen  
 Produkt                      21101                          Grundschulen



**Teilfinanzhaushalt  
 Haushaltsjahr 2020  
 -inEUR-**

Investitionsmaßnahmen	Ergebnis des Vorjahres 2018	Ansatz des Vorjahres 2019	Ansatz des Haushaltsjahres 2020	Planung Haushaltsjahr +1 2021	Planung Haushaltsjahr +2 2022	Planung Haushaltsjahr +3 2023	Bisher bereitgestellt einschl. Sp.2	Gesamtein-/ -auszahlungen	VE fällig 2021	VE fällig 2022	VE fällig 2023
	1	2	3	4	5	6	7	8	9	10	11
<b>Investitionsmaßnahmen oberhalb der festgesetzten Wertgrenzen</b>											
<b>Maßnahme: Erwerb Sachanlagen und GWG GS OT Petershagen</b>											
13. Auszahlungen für den Erwerb von übrigem Sachanlagevermögen	7.247	34.300	9.000	1.500	0	0		10.500			
<b>16. Summe der Auszahlungen aus Investitionstätigkeit</b>	<b>7.247</b>	<b>34.300</b>	<b>9.000</b>	<b>1.500</b>	<b>0</b>	<b>0</b>		<b>10.500</b>			
<b>17. Saldo aus der Investitionstätigkeit</b>	<b>-7.247</b>	<b>-34.300</b>	<b>-9.000</b>	<b>-1.500</b>	<b>0</b>	<b>0</b>		<b>-10.500</b>			
<b>Maßnahme: Investition Ganztagschule GS OT Petershagen</b>											
9. Auszahlungen für Baumaßnahmen	788.009	7.683.700	3.715.400	6.154.900	2.480.900	0		12.351.200			
13. Auszahlungen für den Erwerb von übrigem Sachanlagevermögen		0	220.000	0	238.000	0		458.000			
<b>16. Summe der Auszahlungen aus Investitionstätigkeit</b>	<b>788.009</b>	<b>7.683.700</b>	<b>3.935.400</b>	<b>6.154.900</b>	<b>2.718.900</b>	<b>0</b>		<b>12.809.200</b>			
<b>17. Saldo aus der Investitionstätigkeit</b>	<b>-788.009</b>	<b>-7.683.700</b>	<b>-3.935.400</b>	<b>-6.154.900</b>	<b>-2.718.900</b>	<b>0</b>		<b>-12.809.200</b>			
<b>Maßnahme: Erwerb Sachanlagen und GWG GS OT Eggersdorf</b>											
1. Einzahlungen aus Investitionszuwendungen	8.311										
<b>8. Summe der Einzahlungen aus Investitionstätigkeit</b>	<b>8.311</b>										
13. Auszahlungen für den Erwerb von übrigem Sachanlagevermögen	62.389	35.500	500	500	500	500		2.500			
<b>16. Summe der Auszahlungen aus Investitionstätigkeit</b>	<b>62.389</b>	<b>35.500</b>	<b>500</b>	<b>500</b>	<b>500</b>	<b>500</b>		<b>2.500</b>			
<b>17. Saldo aus der Investitionstätigkeit</b>	<b>-54.078</b>	<b>-35.500</b>	<b>-500</b>	<b>-500</b>	<b>-500</b>	<b>-500</b>		<b>-2.500</b>			
<b>Maßnahme: Investition Ganztagschule GS OT Eggersdorf</b>											
9. Auszahlungen für Baumaßnahmen	43.229		0	0	100.000	5.000.000		5.100.000			
<b>16. Summe der Auszahlungen aus Investitionstätigkeit</b>	<b>43.229</b>		<b>0</b>	<b>0</b>	<b>100.000</b>	<b>5.000.000</b>		<b>5.100.000</b>			



Kommune	Gemeinde	Petershagen/Eggersdorf
Produktbereich	21	Schulträgeraufgaben
Produktgruppe	211	Grundschulen
Produkt	21101	Grundschulen

**Teilfinanzhaushalt  
Haushaltsjahr 2020  
-inEUR-**

Investitionsmaßnahmen	Ergebnis des Vorjahres 2018	Ansatz des Vorjahres 2019	Ansatz des Haushaltsjahres 2020	Planung Haushaltsjahr +1 2021	Planung Haushaltsjahr +2 2022	Planung Haushaltsjahr +3 2023	Bisher bereitgestellt einschl. Sp.2	Gesamtein- / -auszahlungen	VE fällig 2021	VE fällig 2022	VE fällig 2023
	1	2	3	4	5	6	7	8	9	10	11
<b>17. Saldo aus der Investitionstätigkeit</b>	<b>-43.229</b>		<b>0</b>	<b>0</b>	<b>-100.000</b>	<b>-5.000.000</b>		<b>-5.100.000</b>			



<b>Teilergebnishaushalt Haushaltsjahr 2020 -in EUR-</b>							
<b>Aufwands- und Ertragsarten</b>		<b>Ergebnis des Vorvorjahres  2018</b>	<b>Ansatz des Vorjahres  2019</b>	<b>Ansatz des Haushaltsja hres  2020</b>	<b>Planung Haushaltsja hr +1 2021</b>	<b>Planung Haushaltsja hr +2 2022</b>	<b>Planung Haushaltsja hr +3 2023</b>
		1	2	3	4	5	6
2.	Zuwendungen und allgemeine Umlagen	24.659	24.700	24.700	24.700	24.700	24.700
4.	Öffentlich-rechtliche Leistungsentgelte	60.645	58.500	60.700	60.700	60.700	60.700
5.	Privatrechtliche Leistungsentgelte	225.922	222.700	231.400	231.400	231.400	231.400
7.	Sonstige ordentliche Erträge	73					
<b>10.</b>	<b>= Erträge aus laufender Verwaltungstätigkeit</b>	<b>311.299</b>	<b>305.900</b>	<b>316.800</b>	<b>316.800</b>	<b>316.800</b>	<b>316.800</b>
13.	Aufwendungen für Sach- und Dienstleistungen	107.234	290.100	131.000	50.000	30.000	20.000
14.	Abschreibungen	109.749	109.700	109.700	109.200	106.600	102.900
15.	Transferaufwendungen	200.000					
16.	Sonstige ordentliche Aufwendungen	4.443	1.000	500	500	500	500
<b>17.</b>	<b>= Aufwendungen aus laufender Verwaltungstätigkeit</b>	<b>421.426</b>	<b>400.800</b>	<b>241.200</b>	<b>159.700</b>	<b>137.100</b>	<b>123.400</b>
<b>18.</b>	<b>= Ergebnis der laufenden Verwaltungstätigkeit (10 ./.</b> <b>17)</b>	<b>-110.127</b>	<b>-94.900</b>	<b>75.600</b>	<b>157.100</b>	<b>179.700</b>	<b>193.400</b>
<b>22.</b>	<b>= Ordentliches Ergebnis (18 + 21)</b>	<b>-110.127</b>	<b>-94.900</b>	<b>75.600</b>	<b>157.100</b>	<b>179.700</b>	<b>193.400</b>
<b>26.</b>	<b>= Ergebnis vor Berücksichtigung der internen Leistungsbeziehungen (22 + 25)</b>	<b>-110.127</b>	<b>-94.900</b>	<b>75.600</b>	<b>157.100</b>	<b>179.700</b>	<b>193.400</b>
27.	+ Erträge aus internen Leistungsbeziehungen	3.337					
28.	- Aufwendungen aus internen Leistungsbeziehungen	5.926					
<b>29.</b>	<b>= Gesamtergebnis des Teilhaushalts</b>	<b>-112.717</b>	<b>-94.900</b>	<b>75.600</b>	<b>157.100</b>	<b>179.700</b>	<b>193.400</b>
<b>Nachrichtlich:</b>							
30.	Nicht zahlungswirksame Erträge	73					
31.	Nicht zahlungswirksame Aufwendungen	74.431	105.000	-250.000	0	0	0



Kommune	Gemeinde	Petershagen/Eggersdorf
Produktbereich	21	Schulträgeraufgaben
Produktgruppe	218	Gesamtschulen
Produkt	21801	Gesamtschule mit gymnasialer Oberstufe

### Produktbeschreibung

Bereitstellung, Unterhaltung und Bewirtschaftung des Grundstückes und der baulichen Anlagen (einschließlich Giebelseehalle für den Schulsport)

Vermietung an den Träger

Ermittlung und Weiterberechnung der Betriebskosten an den Träger

Abwicklung der finanziellen Beteiligung der Gemeinde (bis einschließlich 2009)

### Produktziele

Sicherstellung und Weiterentwicklung einer weiterführenden Schule  
Unterstützung bei der Einführung der Sekundarstufe II

### Wichtigste Leistungsbestandteile des Produktes

Sicherung der Finanzierung während der Wartefrist  
Schaffung räumlicher Voraussetzungen für die Einführung der Sekundarstufe II in Zusammenarbeit mit dem Träger

### Gesetzliche Grundlage

Landesgesetze, Verwaltungsregelungen

### Zielgruppen

Einwohner/Innen  
Insbesondere Schüler ab Klasse 7

### Kennzahlen

Anzahl der Schüler/Innen  
Bruttogrundfläche pro Schüler (ohne Turnhallen)  
Lehr- und Unterrichtsmittel pro Schüler  
Gesamtaufwand je Schüler und Jahr  
Verwaltungs- und Betriebsaufwand pro 1.000 EW

Kommune                    Gemeinde                    Petershagen/Eggersdorf  
Produktbereich            21                            Schulträgeraufgaben  
Produktgruppe            218                        Gesamtschulen  
Produkt                     21801                     Gesamtschule mit gymnasialer Oberstufe



<b>Teilergebnishaushalt Haushaltsjahr 2020 -in EUR-</b>							
<b>Aufwands- und Ertragsarten</b>		<b>Ergebnis des Vorvorjahres  2018</b>	<b>Ansatz des Vorjahres  2019</b>	<b>Ansatz des Haushaltsja hres  2020</b>	<b>Planung Haushaltsja hr +1 2021</b>	<b>Planung Haushaltsja hr +2 2022</b>	<b>Planung Haushaltsja hr +3 2023</b>
		1	2	3	4	5	6
2.	Zuwendungen und allgemeine Umlagen	24.659	24.700	24.700	24.700	24.700	24.700
4.	Öffentlich-rechtliche Leistungsentgelte	60.645	58.500	60.700	60.700	60.700	60.700
5.	Privatrechtliche Leistungsentgelte	225.922	222.700	231.400	231.400	231.400	231.400
7.	Sonstige ordentliche Erträge	73					
<b>10.</b>	<b>= Erträge aus laufender Verwaltungstätigkeit</b>	<b>311.299</b>	<b>305.900</b>	<b>316.800</b>	<b>316.800</b>	<b>316.800</b>	<b>316.800</b>
13.	Aufwendungen für Sach- und Dienstleistungen	107.234	290.100	131.000	50.000	30.000	20.000
14.	Abschreibungen	109.749	109.700	109.700	109.200	106.600	102.900
15.	Transferaufwendungen	200.000					
16.	Sonstige ordentliche Aufwendungen	4.443	1.000	500	500	500	500
<b>17.</b>	<b>= Aufwendungen aus laufender Verwaltungstätigkeit</b>	<b>421.426</b>	<b>400.800</b>	<b>241.200</b>	<b>159.700</b>	<b>137.100</b>	<b>123.400</b>
<b>18.</b>	<b>= Ergebnis der laufenden Verwaltungstätigkeit (10 ./.</b> <b>17)</b>	<b>-110.127</b>	<b>-94.900</b>	<b>75.600</b>	<b>157.100</b>	<b>179.700</b>	<b>193.400</b>
<b>22.</b>	<b>= Ordentliches Ergebnis (18 + 21)</b>	<b>-110.127</b>	<b>-94.900</b>	<b>75.600</b>	<b>157.100</b>	<b>179.700</b>	<b>193.400</b>
<b>26.</b>	<b>= Ergebnis vor Berücksichtigung der internen Leistungsbeziehungen (22 + 25)</b>	<b>-110.127</b>	<b>-94.900</b>	<b>75.600</b>	<b>157.100</b>	<b>179.700</b>	<b>193.400</b>
27.	+ Erträge aus internen Leistungsbeziehungen	3.337					
28.	- Aufwendungen aus internen Leistungsbeziehungen	5.926					
<b>29.</b>	<b>= Gesamtergebnis des Teilhaushalts</b>	<b>-112.717</b>	<b>-94.900</b>	<b>75.600</b>	<b>157.100</b>	<b>179.700</b>	<b>193.400</b>
<b>Nachrichtlich:</b>							
30.	Nicht zahlungswirksame Erträge	73					
31.	Nicht zahlungswirksame Aufwendungen	74.431	105.000	-250.000	0	0	0



Kommune	Gemeinde	Petershagen/Eggersdorf
Produktbereich	24	Schulträgeraufgaben
Produktgruppe	243	Sonstige schulische Aufgaben
Produkt	24301	Schulbezogene Leistungen des Schulträgers

### Produktbeschreibung

Übergreifende Aufgabenerledigung des Schulträgers für alle gemeindlichen Schulen  
Abwicklung von finanziellen Angelegenheiten an/von Dritten (Gastschulbeiträge)

### Produktziele

Prüfung und fristgerechte Zahlung von Zuschüssen und Prüfung und fristgerechte Geltendmachung von Erstattungen für Schüler in Schulen in freier Trägerschaft  
Optimale Bereitstellung von Serviceleistungen für alle Schulen

### Wichtigste Leistungsbestandteile des Produktes

Keine Bestandteile definiert

### Gesetzliche Grundlage

Landesgesetze, Ortsrecht

### Zielgruppen

Einwohner/Innen  
Behörden und Institutionen

### Kennzahlen

Anteil der Gastschüler an den Schülern insgesamt  
Anteil eigener Schüler an Gesamtschulpflichtigen in %  
Verwaltungs- und Betriebsaufwand pro 1.000 EW



<b>Teilergebnishaushalt Haushaltsjahr 2020 -in EUR-</b>							
Aufwands- und Ertragsarten		Ergebnis des Vorvorjahres  2018	Ansatz des Vorjahres  2019	Ansatz des Haushaltsja hres  2020	Planung Haushaltsja hr +1 2021	Planung Haushaltsja hr +2 2022	Planung Haushaltsja hr +3 2023
		1	2	3	4	5	6
4.	Öffentlich-rechtliche Leistungsentgelte	5.065	5.400	4.900	4.900	5.400	5.400
5.	Privatrechtliche Leistungsentgelte	731	300	300	300	300	300
7.	Sonstige ordentliche Erträge	6.839	5.500	3.500	3.500	3.500	3.500
<b>10.</b>	<b>= Erträge aus laufender Verwaltungstätigkeit</b>	<b>12.635</b>	<b>11.200</b>	<b>8.700</b>	<b>8.700</b>	<b>9.200</b>	<b>9.200</b>
11.	Personalaufwendungen	142.561	148.200	125.400	128.800	130.700	132.500
13.	Aufwendungen für Sach- und Dienstleistungen	75.036	81.400	168.000	96.200	96.200	76.200
14.	Abschreibungen	1.522	2.100	4.200	3.800	3.000	1.700
16.	Sonstige ordentliche Aufwendungen	7.911	10.500	10.200	10.200	9.200	9.200
<b>17.</b>	<b>= Aufwendungen aus laufender Verwaltungstätigkeit</b>	<b>227.029</b>	<b>242.200</b>	<b>307.800</b>	<b>239.000</b>	<b>239.100</b>	<b>219.600</b>
<b>18.</b>	<b>= Ergebnis der laufenden Verwaltungstätigkeit (10 ./ 17)</b>	<b>-214.394</b>	<b>-231.000</b>	<b>-299.100</b>	<b>-230.300</b>	<b>-229.900</b>	<b>-210.400</b>
<b>22.</b>	<b>= Ordentliches Ergebnis (18 + 21)</b>	<b>-214.394</b>	<b>-231.000</b>	<b>-299.100</b>	<b>-230.300</b>	<b>-229.900</b>	<b>-210.400</b>
<b>26.</b>	<b>= Ergebnis vor Berücksichtigung der internen Leistungsbeziehungen (22 + 25)</b>	<b>-214.394</b>	<b>-231.000</b>	<b>-299.100</b>	<b>-230.300</b>	<b>-229.900</b>	<b>-210.400</b>
28.	- Aufwendungen aus internen Leistungsbeziehungen	4.432					
<b>29.</b>	<b>= Gesamtergebnis des Teilhaushalts</b>	<b>-218.826</b>	<b>-231.000</b>	<b>-299.100</b>	<b>-230.300</b>	<b>-229.900</b>	<b>-210.400</b>
<b>Nachrichtlich:</b>							
30.	Nicht zahlungswirksame Erträge	1					
31.	Nicht zahlungswirksame Aufwendungen	3.863					



Kommune  
Produktbereich

Gemeinde  
27

Petershagen/Eggersdorf  
Kultur und Wissenschaft

**Teilfinanzhaushalt  
Haushaltsjahr 2020  
-inEUR-**

Investitionsmaßnahmen	Ergebnis des Vorvorjah es 2018	Ansatz des Vorjahres 2019	Ansatz des Haushaltsj ahres 2020	Planung Haushaltsj ahr +1 2021	Planung Haushaltsj ahr +2 2022	Planung Haushaltsj ahr +3 2023	Bisher bereitgeste llt einschl. Sp.2	Gesamtein- / -auszah- lungen	VE fällig 2021	VE fällig 2022	VE fällig 2023
	1	2	3	4	5	6	7	8	9	10	11
<b>Investitionsmaßnahmen oberhalb der festgesetzten Wertgrenzen</b>											
<b>Maßnahme: Erwerb Sachanlagen und GWG Bibliothek OT Petershagen</b>											
13. Auszahlungen für den Erwerb von übrigem Sachanlagevermögen			2.000	0	0	0		2.000			
<b>16. Summe der Auszahlungen aus Investitionstätigkeit</b>			<b>2.000</b>	<b>0</b>	<b>0</b>	<b>0</b>		<b>2.000</b>			
<b>17. Saldo aus der Investitionstätigkeit</b>			<b>-2.000</b>	<b>0</b>	<b>0</b>	<b>0</b>		<b>-2.000</b>			
<b>Maßnahme: Erwerb Sachanlagen und GWG Bibliothek OT Eggersdorf</b>											
13. Auszahlungen für den Erwerb von übrigem Sachanlagevermögen	630	3.600	12.000	0	0	0		12.000			
<b>16. Summe der Auszahlungen aus Investitionstätigkeit</b>	<b>630</b>	<b>3.600</b>	<b>12.000</b>	<b>0</b>	<b>0</b>	<b>0</b>		<b>12.000</b>			
<b>17. Saldo aus der Investitionstätigkeit</b>	<b>-630</b>	<b>-3.600</b>	<b>-12.000</b>	<b>0</b>	<b>0</b>	<b>0</b>		<b>-12.000</b>			



<b>Teilergebnishaushalt Haushaltsjahr 2020 -in EUR-</b>							
<b>Aufwands- und Ertragsarten</b>		<b>Ergebnis des Vorvorjahres  2018</b>	<b>Ansatz des Vorjahres  2019</b>	<b>Ansatz des Haushaltsja hres  2020</b>	<b>Planung Haushaltsja hr +1 2021</b>	<b>Planung Haushaltsja hr +2 2022</b>	<b>Planung Haushaltsja hr +3 2023</b>
		1	2	3	4	5	6
4.	Öffentlich-rechtliche Leistungsentgelte	5.065	5.400	4.900	4.900	5.400	5.400
5.	Privatrechtliche Leistungsentgelte	731	300	300	300	300	300
7.	Sonstige ordentliche Erträge	6.839	5.500	3.500	3.500	3.500	3.500
<b>10.</b>	<b>= Erträge aus laufender Verwaltungstätigkeit</b>	<b>12.635</b>	<b>11.200</b>	<b>8.700</b>	<b>8.700</b>	<b>9.200</b>	<b>9.200</b>
11.	Personalaufwendungen	142.561	148.200	125.400	128.800	130.700	132.500
13.	Aufwendungen für Sach- und Dienstleistungen	75.036	81.400	168.000	96.200	96.200	76.200
14.	Abschreibungen	1.522	2.100	4.200	3.800	3.000	1.700
16.	Sonstige ordentliche Aufwendungen	7.911	10.500	10.200	10.200	9.200	9.200
<b>17.</b>	<b>= Aufwendungen aus laufender Verwaltungstätigkeit</b>	<b>227.029</b>	<b>242.200</b>	<b>307.800</b>	<b>239.000</b>	<b>239.100</b>	<b>219.600</b>
<b>18.</b>	<b>= Ergebnis der laufenden Verwaltungstätigkeit (10 ./ 17)</b>	<b>-214.394</b>	<b>-231.000</b>	<b>-299.100</b>	<b>-230.300</b>	<b>-229.900</b>	<b>-210.400</b>
<b>22.</b>	<b>= Ordentliches Ergebnis (18 + 21)</b>	<b>-214.394</b>	<b>-231.000</b>	<b>-299.100</b>	<b>-230.300</b>	<b>-229.900</b>	<b>-210.400</b>
<b>26.</b>	<b>= Ergebnis vor Berücksichtigung der internen Leistungsbeziehungen (22 + 25)</b>	<b>-214.394</b>	<b>-231.000</b>	<b>-299.100</b>	<b>-230.300</b>	<b>-229.900</b>	<b>-210.400</b>
28.	- Aufwendungen aus internen Leistungsbeziehungen	4.432					
<b>29.</b>	<b>= Gesamtergebnis des Teilhaushalts</b>	<b>-218.826</b>	<b>-231.000</b>	<b>-299.100</b>	<b>-230.300</b>	<b>-229.900</b>	<b>-210.400</b>
<b>Nachrichtlich:</b>							
30.	Nicht zahlungswirksame Erträge	1					
31.	Nicht zahlungswirksame Aufwendungen	3.863					



Kommune  
Produktbereich  
Produktgruppe

Gemeinde  
27  
272

Petershagen/Eggersdorf  
Kultur und Wissenschaft  
Bibliotheken

**Teilfinanzhaushalt  
Haushaltsjahr 2020  
-inEUR-**

Investitionsmaßnahmen	Ergebnis des Vorvorjahr es 2018	Ansatz des Vorjahres 2019	Ansatz des Haushaltsj ahres 2020	Planung Haushaltsj ahr +1 2021	Planung Haushaltsj ahr +2 2022	Planung Haushaltsj ahr +3 2023	Bisher bereitgeste llt einschl. Sp.2	Gesamtein- / -auszah- lungen	VE fällig 2021	VE fällig 2022	VE fällig 2023
	1	2	3	4	5	6	7	8	9	10	11
<b>Investitionsmaßnahmen oberhalb der festgesetzten Wertgrenzen</b>											
<b>Maßnahme: Erwerb Sachanlagen und GWG Bibliothek OT Petershagen</b>											
13. Auszahlungen für den Erwerb von übrigem Sachanlagevermögen			2.000	0	0	0		2.000			
<b>16. Summe der Auszahlungen aus Investitionstätigkeit</b>			<b>2.000</b>	<b>0</b>	<b>0</b>	<b>0</b>		<b>2.000</b>			
<b>17. Saldo aus der Investitionstätigkeit</b>			<b>-2.000</b>	<b>0</b>	<b>0</b>	<b>0</b>		<b>-2.000</b>			
<b>Maßnahme: Erwerb Sachanlagen und GWG Bibliothek OT Eggersdorf</b>											
13. Auszahlungen für den Erwerb von übrigem Sachanlagevermögen	630	3.600	12.000	0	0	0		12.000			
<b>16. Summe der Auszahlungen aus Investitionstätigkeit</b>	<b>630</b>	<b>3.600</b>	<b>12.000</b>	<b>0</b>	<b>0</b>	<b>0</b>		<b>12.000</b>			
<b>17. Saldo aus der Investitionstätigkeit</b>	<b>-630</b>	<b>-3.600</b>	<b>-12.000</b>	<b>0</b>	<b>0</b>	<b>0</b>		<b>-12.000</b>			

Kommune	Gemeinde	Petershagen/Eggersdorf
Produktbereich	27	Kultur und Wissenschaft
Produktgruppe	272	Bibliotheken
Produkt	27201	Öffentliche Bibliotheken



### Produktbeschreibung

Bereitstellung von Medien  
Organisation und Durchführung von Veranstaltungen und Projekten für eine breite Öffentlichkeit

### Produktziele

Förderung eines kreativen Mediengebrauches  
Vielfältiges Medienangebot  
Vermittlung von Medienkompetenzen (Schulen)

### Wichtigste Leistungsbestandteile des Produktes

Zusammenarbeit mit den örtlichen Schulen und Kita's

### Gesetzliche Grundlage

Ortsrecht, Verwaltungsregelungen

### Zielgruppen

Einwohner/Innen

### Kennzahlen

Absoluter Medienbestand zum 31.12. des Jahres pro 1.000 EW  
Aussonderungsrate an Medien pro Jahr  
Anzahl der Ausleihungen pro 1.000 EW  
Verwaltungs- und Betriebsaufwand pro 1.000 EW



Kommune	Gemeinde	Petershagen/Eggersdorf
Produktbereich	27	Kultur und Wissenschaft
Produktgruppe	272	Bibliotheken
Produkt	27201	Öffentliche Bibliotheken

**Teilergebnishaushalt  
Haushaltsjahr 2020  
-in EUR-**

Aufwands- und Ertragsarten		Ergebnis des Vorvorjahres	Ansatz des Vorjahres	Ansatz des Haushaltsja hres	Planung Haushaltsja hr +1	Planung Haushaltsja hr +2	Planung Haushaltsja hr +3
		2018	2019	2020	2021	2022	2023
		1	2	3	4	5	6
4.	Öffentlich-rechtliche Leistungsentgelte	5.065	5.400	4.900	4.900	5.400	5.400
5.	Privatrechtliche Leistungsentgelte	731	300	300	300	300	300
7.	Sonstige ordentliche Erträge	6.839	5.500	3.500	3.500	3.500	3.500
<b>10.</b>	<b>= Erträge aus laufender Verwaltungstätigkeit</b>	<b>12.635</b>	<b>11.200</b>	<b>8.700</b>	<b>8.700</b>	<b>9.200</b>	<b>9.200</b>
11.	Personalaufwendungen	142.561	148.200	125.400	128.800	130.700	132.500
13.	Aufwendungen für Sach- und Dienstleistungen	75.036	81.400	168.000	96.200	96.200	76.200
14.	Abschreibungen	1.522	2.100	4.200	3.800	3.000	1.700
16.	Sonstige ordentliche Aufwendungen	7.911	10.500	10.200	10.200	9.200	9.200
<b>17.</b>	<b>= Aufwendungen aus laufender Verwaltungstätigkeit</b>	<b>227.029</b>	<b>242.200</b>	<b>307.800</b>	<b>239.000</b>	<b>239.100</b>	<b>219.600</b>
<b>18.</b>	<b>= Ergebnis der laufenden Verwaltungstätigkeit (10 ./.</b> <b>17)</b>	<b>-214.394</b>	<b>-231.000</b>	<b>-299.100</b>	<b>-230.300</b>	<b>-229.900</b>	<b>-210.400</b>
<b>22.</b>	<b>= Ordentliches Ergebnis (18 + 21)</b>	<b>-214.394</b>	<b>-231.000</b>	<b>-299.100</b>	<b>-230.300</b>	<b>-229.900</b>	<b>-210.400</b>
<b>26.</b>	<b>= Ergebnis vor Berücksichtigung der internen</b> <b>Leistungsbeziehungen (22 + 25)</b>	<b>-214.394</b>	<b>-231.000</b>	<b>-299.100</b>	<b>-230.300</b>	<b>-229.900</b>	<b>-210.400</b>
28.	- Aufwendungen aus internen Leistungsbeziehungen	4.432					
<b>29.</b>	<b>= Gesamtergebnis des Teilhaushalts</b>	<b>-218.826</b>	<b>-231.000</b>	<b>-299.100</b>	<b>-230.300</b>	<b>-229.900</b>	<b>-210.400</b>
<b>Nachrichtlich:</b>							
30.	Nicht zahlungswirksame Erträge	1					
31.	Nicht zahlungswirksame Aufwendungen	3.863					

Kommune                      Gemeinde                      Petershagen/Eggersdorf  
 Produktbereich            27                                Kultur und Wissenschaft  
 Produktgruppe            272                              Bibliotheken  
 Produkt                      27201                          Öffentliche Bibliotheken



<b>Teilfinanzhaushalt Haushaltsjahr 2020 -inEUR-</b>											
Investitionsmaßnahmen	Ergebnis des Vorvorjahr es 2018	Ansatz des Vorjahres 2019	Ansatz des Haushaltsj ahres 2020	Planung Haushaltsj ahr +1 2021	Planung Haushaltsj ahr +2 2022	Planung Haushaltsj ahr +3 2023	Bisher bereitgeste llt einschl. Sp.2	Gesamtein- / -auszah- lungen	VE fällig 2021	VE fällig 2022	VE fällig 2023
	1	2	3	4	5	6	7	8	9	10	11
<b>Investitionsmaßnahmen oberhalb der festgesetzten Wertgrenzen</b>											
<b>Maßnahme: Erwerb Sachanlagen und GWG Bibliothek OT Petershagen</b>											
13. Auszahlungen für den Erwerb von übrigem Sachanlagevermögen			2.000	0	0	0		2.000			
<b>16. Summe der Auszahlungen aus Investitionstätigkeit</b>			<b>2.000</b>	<b>0</b>	<b>0</b>	<b>0</b>		<b>2.000</b>			
<b>17. Saldo aus der Investitionstätigkeit</b>			<b>-2.000</b>	<b>0</b>	<b>0</b>	<b>0</b>		<b>-2.000</b>			
<b>Maßnahme: Erwerb Sachanlagen und GWG Bibliothek OT Eggersdorf</b>											
13. Auszahlungen für den Erwerb von übrigem Sachanlagevermögen	630	3.600	12.000	0	0	0		12.000			
<b>16. Summe der Auszahlungen aus Investitionstätigkeit</b>	<b>630</b>	<b>3.600</b>	<b>12.000</b>	<b>0</b>	<b>0</b>	<b>0</b>		<b>12.000</b>			
<b>17. Saldo aus der Investitionstätigkeit</b>	<b>-630</b>	<b>-3.600</b>	<b>-12.000</b>	<b>0</b>	<b>0</b>	<b>0</b>		<b>-12.000</b>			



**Teilergebnishaushalt  
Haushaltsjahr 2020  
-in EUR-**

Aufwands- und Ertragsarten		Ergebnis des Vorvorjahres	Ansatz des Vorjahres	Ansatz des Haushaltsjahres	Planung Haushaltsjahr +1	Planung Haushaltsjahr +2	Planung Haushaltsjahr +3
		2018	2019	2020	2021	2022	2023
		1	2	3	4	5	6
2.	Zuwendungen und allgemeine Umlagen	0					
4.	Öffentlich-rechtliche Leistungsentgelte	84	500	500	500	500	500
5.	Privatrechtliche Leistungsentgelte	546	300	300	300	300	300
7.	Sonstige ordentliche Erträge	30					
<b>10.</b>	<b>= Erträge aus laufender Verwaltungstätigkeit</b>	<b>660</b>	<b>800</b>	<b>800</b>	<b>800</b>	<b>800</b>	<b>800</b>
11.	Personalaufwendungen	39.012	40.400	41.300	42.400	43.000	43.600
13.	Aufwendungen für Sach- und Dienstleistungen	8.202	18.000	46.500	494.500	236.000	174.500
15.	Transferaufwendungen	29.309	308.000	12.800	12.500	12.500	12.500
16.	Sonstige ordentliche Aufwendungen	1.852	2.300	3.100	3.100	3.100	3.100
<b>17.</b>	<b>= Aufwendungen aus laufender Verwaltungstätigkeit</b>	<b>78.375</b>	<b>368.700</b>	<b>103.700</b>	<b>552.500</b>	<b>294.600</b>	<b>233.700</b>
<b>18.</b>	<b>= Ergebnis der laufenden Verwaltungstätigkeit (10 ./ 17)</b>	<b>-77.715</b>	<b>-367.900</b>	<b>-102.900</b>	<b>-551.700</b>	<b>-293.800</b>	<b>-232.900</b>
<b>22.</b>	<b>= Ordentliches Ergebnis (18 + 21)</b>	<b>-77.715</b>	<b>-367.900</b>	<b>-102.900</b>	<b>-551.700</b>	<b>-293.800</b>	<b>-232.900</b>
<b>26.</b>	<b>= Ergebnis vor Berücksichtigung der internen Leistungsbeziehungen (22 + 25)</b>	<b>-77.715</b>	<b>-367.900</b>	<b>-102.900</b>	<b>-551.700</b>	<b>-293.800</b>	<b>-232.900</b>
28.	- Aufwendungen aus internen Leistungsbeziehungen	13.346					
<b>29.</b>	<b>= Gesamtergebnis des Teilhaushalts</b>	<b>-91.061</b>	<b>-367.900</b>	<b>-102.900</b>	<b>-551.700</b>	<b>-293.800</b>	<b>-232.900</b>
<b>Nachrichtlich:</b>							
30.	Nicht zahlungswirksame Erträge	30					
31.	Nicht zahlungswirksame Aufwendungen	649		-200.000	0	0	0



<b>Teilergebnishaushalt Haushaltsjahr 2020 -in EUR-</b>							
<b>Aufwands- und Ertragsarten</b>		<b>Ergebnis des Vorvorjahres</b>	<b>Ansatz des Vorjahres</b>	<b>Ansatz des Haushaltsja hres</b>	<b>Planung Haushaltsja hr +1 2021</b>	<b>Planung Haushaltsja hr +2 2022</b>	<b>Planung Haushaltsja hr +3 2023</b>
		<b>2018</b>	<b>2019</b>	<b>2020</b>	<b>4</b>	<b>5</b>	<b>6</b>
		1	2	3	4	5	6
2.	Zuwendungen und allgemeine Umlagen	0					
4.	Öffentlich-rechtliche Leistungsentgelte	84	500	500	500	500	500
5.	Privatrechtliche Leistungsentgelte	546	300	300	300	300	300
7.	Sonstige ordentliche Erträge	30					
<b>10.</b>	<b>= Erträge aus laufender Verwaltungstätigkeit</b>	<b>660</b>	<b>800</b>	<b>800</b>	<b>800</b>	<b>800</b>	<b>800</b>
11.	Personalaufwendungen	39.012	40.400	41.300	42.400	43.000	43.600
13.	Aufwendungen für Sach- und Dienstleistungen	8.202	18.000	46.500	494.500	236.000	174.500
15.	Transferaufwendungen	29.309	308.000	12.800	12.500	12.500	12.500
16.	Sonstige ordentliche Aufwendungen	1.852	2.300	3.100	3.100	3.100	3.100
<b>17.</b>	<b>= Aufwendungen aus laufender Verwaltungstätigkeit</b>	<b>78.375</b>	<b>368.700</b>	<b>103.700</b>	<b>552.500</b>	<b>294.600</b>	<b>233.700</b>
<b>18.</b>	<b>= Ergebnis der laufenden Verwaltungstätigkeit (10 ./.</b> <b>17)</b>	<b>-77.715</b>	<b>-367.900</b>	<b>-102.900</b>	<b>-551.700</b>	<b>-293.800</b>	<b>-232.900</b>
<b>22.</b>	<b>= Ordentliches Ergebnis (18 + 21)</b>	<b>-77.715</b>	<b>-367.900</b>	<b>-102.900</b>	<b>-551.700</b>	<b>-293.800</b>	<b>-232.900</b>
<b>26.</b>	<b>= Ergebnis vor Berücksichtigung der internen Leistungsbeziehungen (22 + 25)</b>	<b>-77.715</b>	<b>-367.900</b>	<b>-102.900</b>	<b>-551.700</b>	<b>-293.800</b>	<b>-232.900</b>
28.	- Aufwendungen aus internen Leistungsbeziehungen	13.346					
<b>29.</b>	<b>= Gesamtergebnis des Teilhaushalts</b>	<b>-91.061</b>	<b>-367.900</b>	<b>-102.900</b>	<b>-551.700</b>	<b>-293.800</b>	<b>-232.900</b>
<b>Nachrichtlich:</b>							
30.	Nicht zahlungswirksame Erträge	30					
31.	Nicht zahlungswirksame Aufwendungen	649		-200.000	0	0	0



Kommune	Gemeinde	Petershagen/Eggersdorf
Produktbereich	28	Kultur und Wissenschaft
Produktgruppe	281	Heimatspflege
Produkt	28101	Heimatspflege

### Produktbeschreibung

Organisation und Durchführung von kulturellen Höhepunkten unter Trägerschaft der Gemeinde  
Unterstützung von Projekten der Kultur- und Vereinsförderung/Heimatspflege

### Produktziele

Förderung eines vielfältigen kulturellen Angebotes  
Tradition- und Brauchspflege (Ortsfeste, Veranstaltungen)  
Förderung der Vereinsarbeit

### Wichtigste Leistungsbestandteile des Produktes

Höhepunkte des Gemeindelebens wie

- Historisches Dorffest
- Veranstaltung zum Vorabend 1. Mai
- Kindertag
- Schulanfang
- Rathaussturm
- Musikveranstaltungen
- Ausstellungen
- Seniorenwoche, -gala und -weihnachtsfeier

Umlage der Benutzungsgebühren an die Vereine für die Nutzung der kommunalen Einrichtungen (außer Sportvereine)

### Gesetzliche Grundlage

Ortsrecht, Verwaltungsregelungen

### Zielgruppen

Einwohner/Innen

### Kennzahlen

Anzahl der kulturellen Höhepunkte pro Jahr  
Anzahl der Besucher pro Veranstaltung  
Verwaltungs- und Betriebsaufwand pro 1.000 EW

Kommune                    Gemeinde            Petershagen/Eggersdorf  
Produktbereich            28                    Kultur und Wissenschaft  
Produktgruppe            281                  Heimatpflege  
Produkt                    28101                Heimatpflege



<b>Teilergebnishaushalt Haushaltsjahr 2020 -in EUR-</b>							
<b>Aufwands- und Ertragsarten</b>		<b>Ergebnis des Vorvorjahres</b>	<b>Ansatz des Vorjahres</b>	<b>Ansatz des Haushaltsja hres</b>	<b>Planung Haushaltsja hr +1 2021</b>	<b>Planung Haushaltsja hr +2 2022</b>	<b>Planung Haushaltsja hr +3 2023</b>
		<b>2018</b>	<b>2019</b>	<b>2020</b>	<b>2021</b>	<b>2022</b>	<b>2023</b>
		1	2	3	4	5	6
2.	Zuwendungen und allgemeine Umlagen	0					
4.	Öffentlich-rechtliche Leistungsentgelte	84	500	500	500	500	500
5.	Privatrechtliche Leistungsentgelte	546	300	300	300	300	300
7.	Sonstige ordentliche Erträge	30					
<b>10.</b>	<b>= Erträge aus laufender Verwaltungstätigkeit</b>	<b>660</b>	<b>800</b>	<b>800</b>	<b>800</b>	<b>800</b>	<b>800</b>
11.	Personalaufwendungen	39.012	40.400	41.300	42.400	43.000	43.600
13.	Aufwendungen für Sach- und Dienstleistungen	8.202	18.000	46.500	494.500	236.000	174.500
15.	Transferaufwendungen	29.309	308.000	12.800	12.500	12.500	12.500
16.	Sonstige ordentliche Aufwendungen	1.852	2.300	3.100	3.100	3.100	3.100
<b>17.</b>	<b>= Aufwendungen aus laufender Verwaltungstätigkeit</b>	<b>78.375</b>	<b>368.700</b>	<b>103.700</b>	<b>552.500</b>	<b>294.600</b>	<b>233.700</b>
<b>18.</b>	<b>= Ergebnis der laufenden Verwaltungstätigkeit (10 ./.</b> <b>17)</b>	<b>-77.715</b>	<b>-367.900</b>	<b>-102.900</b>	<b>-551.700</b>	<b>-293.800</b>	<b>-232.900</b>
<b>22.</b>	<b>= Ordentliches Ergebnis (18 + 21)</b>	<b>-77.715</b>	<b>-367.900</b>	<b>-102.900</b>	<b>-551.700</b>	<b>-293.800</b>	<b>-232.900</b>
<b>26.</b>	<b>= Ergebnis vor Berücksichtigung der internen Leistungsbeziehungen (22 + 25)</b>	<b>-77.715</b>	<b>-367.900</b>	<b>-102.900</b>	<b>-551.700</b>	<b>-293.800</b>	<b>-232.900</b>
28.	- Aufwendungen aus internen Leistungsbeziehungen	13.346					
<b>29.</b>	<b>= Gesamtergebnis des Teilhaushalts</b>	<b>-91.061</b>	<b>-367.900</b>	<b>-102.900</b>	<b>-551.700</b>	<b>-293.800</b>	<b>-232.900</b>
<b>Nachrichtlich:</b>							
30.	Nicht zahlungswirksame Erträge	30					
31.	Nicht zahlungswirksame Aufwendungen	649		-200.000	0	0	0



**Teilergebnishaushalt  
Haushaltsjahr 2020  
-in EUR-**

Aufwands- und Ertragsarten		Ergebnis des Vorvorjahres	Ansatz des Vorjahres	Ansatz des Haushaltsja hres	Planung Haushaltsja hr +1 2021	Planung Haushaltsja hr +2 2022	Planung Haushaltsja hr +3 2023
		2018	2019	2020			
		1	2	3	4	5	6
15.	Transferaufwendungen	9.854	10.000	10.000	10.000	10.000	10.000
17.	<b>= Aufwendungen aus laufender Verwaltungstätigkeit</b>	<b>9.854</b>	<b>10.000</b>	<b>10.000</b>	<b>10.000</b>	<b>10.000</b>	<b>10.000</b>
18.	<b>= Ergebnis der laufenden Verwaltungstätigkeit (10 ./ 17)</b>	<b>-9.854</b>	<b>-10.000</b>	<b>-10.000</b>	<b>-10.000</b>	<b>-10.000</b>	<b>-10.000</b>
22.	<b>= Ordentliches Ergebnis (18 + 21)</b>	<b>-9.854</b>	<b>-10.000</b>	<b>-10.000</b>	<b>-10.000</b>	<b>-10.000</b>	<b>-10.000</b>
26.	<b>= Ergebnis vor Berücksichtigung der internen Leistungsbeziehungen (22 + 25)</b>	<b>-9.854</b>	<b>-10.000</b>	<b>-10.000</b>	<b>-10.000</b>	<b>-10.000</b>	<b>-10.000</b>
28.	- Aufwendungen aus internen Leistungsbeziehungen	68					
29.	<b>= Gesamtergebnis des Teilhaushalts</b>	<b>-9.922</b>	<b>-10.000</b>	<b>-10.000</b>	<b>-10.000</b>	<b>-10.000</b>	<b>-10.000</b>
<b>Nachrichtlich:</b>							



<b>Teilergebnishaushalt Haushaltsjahr 2020 -in EUR-</b>							
Aufwands- und Ertragsarten		Ergebnis des Vorvorjahres  2018	Ansatz des Vorjahres  2019	Ansatz des Haushaltsja hres  2020	Planung Haushaltsja hr +1 2021	Planung Haushaltsja hr +2 2022	Planung Haushaltsja hr +3 2023
		1	2	3	4	5	6
15.	Transferaufwendungen	9.854	10.000	10.000	10.000	10.000	10.000
17.	<b>= Aufwendungen aus laufender Verwaltungstätigkeit</b>	<b>9.854</b>	<b>10.000</b>	<b>10.000</b>	<b>10.000</b>	<b>10.000</b>	<b>10.000</b>
18.	<b>= Ergebnis der laufenden Verwaltungstätigkeit (10 ./ 17)</b>	<b>-9.854</b>	<b>-10.000</b>	<b>-10.000</b>	<b>-10.000</b>	<b>-10.000</b>	<b>-10.000</b>
22.	<b>= Ordentliches Ergebnis (18 + 21)</b>	<b>-9.854</b>	<b>-10.000</b>	<b>-10.000</b>	<b>-10.000</b>	<b>-10.000</b>	<b>-10.000</b>
26.	<b>= Ergebnis vor Berücksichtigung der internen Leistungsbeziehungen (22 + 25)</b>	<b>-9.854</b>	<b>-10.000</b>	<b>-10.000</b>	<b>-10.000</b>	<b>-10.000</b>	<b>-10.000</b>
28.	- Aufwendungen aus internen Leistungsbeziehungen	68					
29.	<b>= Gesamtergebnis des Teilhaushalts</b>	<b>-9.922</b>	<b>-10.000</b>	<b>-10.000</b>	<b>-10.000</b>	<b>-10.000</b>	<b>-10.000</b>
<b>Nachrichtlich:</b>							



Kommune	Gemeinde	Petershagen/Eggersdorf
Produktbereich	29	Kultur und Wissenschaft
Produktgruppe	291	Förd. v. Kirchengemeinden, Religionsgem u. and. welt. Gem.
Produkt	29101	Förderung von Kirchengemeinden

### Produktbeschreibung

Ausreichung zweckgebundener Mittel an ev. Kirchengemeinden Petershagen und Eggersdorf

### Produktziele

Förderung der ev. Kirchengemeinden für Maßnahmen zur Unterhaltung der Kirchen und Friedhöfe

### Wichtigste Leistungsbestandteile des Produktes

Unterhaltung der Friedhöfe in den Ortsteilen

### Gesetzliche Grundlage

Ortsrecht

### Zielgruppen

Evangelische Kirchengemeinden

### Kennzahlen

Verwaltungs- und Betriebsaufwand pro 1.000 EW

Kommune                    Gemeinde                    Petershagen/Eggersdorf  
Produktbereich            29                            Kultur und Wissenschaft  
Produktgruppe            291                          Förd. v. Kirchengemeinden, Religionsgem u. and. welt. Gem.  
Produkt                      29101                        Förderung von Kirchengemeinden



<b>Teilergebnishaushalt Haushaltsjahr 2020 -in EUR-</b>							
Aufwands- und Ertragsarten		Ergebnis des Vorvorjahres  2018	Ansatz des Vorjahres  2019	Ansatz des Haushaltsja hres  2020	Planung Haushaltsja hr +1 2021	Planung Haushaltsja hr +2 2022	Planung Haushaltsja hr +3 2023
		1	2	3	4	5	6
15.	Transferaufwendungen	9.854	10.000	10.000	10.000	10.000	10.000
17.	<b>= Aufwendungen aus laufender Verwaltungstätigkeit</b>	<b>9.854</b>	<b>10.000</b>	<b>10.000</b>	<b>10.000</b>	<b>10.000</b>	<b>10.000</b>
18.	<b>= Ergebnis der laufenden Verwaltungstätigkeit (10 ./ 17)</b>	<b>-9.854</b>	<b>-10.000</b>	<b>-10.000</b>	<b>-10.000</b>	<b>-10.000</b>	<b>-10.000</b>
22.	<b>= Ordentliches Ergebnis (18 + 21)</b>	<b>-9.854</b>	<b>-10.000</b>	<b>-10.000</b>	<b>-10.000</b>	<b>-10.000</b>	<b>-10.000</b>
26.	<b>= Ergebnis vor Berücksichtigung der internen Leistungsbeziehungen (22 + 25)</b>	<b>-9.854</b>	<b>-10.000</b>	<b>-10.000</b>	<b>-10.000</b>	<b>-10.000</b>	<b>-10.000</b>
28.	- Aufwendungen aus internen Leistungsbeziehungen	68					
29.	<b>= Gesamtergebnis des Teilhaushalts</b>	<b>-9.922</b>	<b>-10.000</b>	<b>-10.000</b>	<b>-10.000</b>	<b>-10.000</b>	<b>-10.000</b>
<b>Nachrichtlich:</b>							



**Teilergebnishaushalt  
Haushaltsjahr 2020  
-in EUR-**

Aufwands- und Ertragsarten	Ergebnis des Vorjahres	Ansatz des Vorjahres	Ansatz des Haushaltsjahres	Planung Haushaltsjahr +1	Planung Haushaltsjahr +2	Planung Haushaltsjahr +3
	2018	2019	2020	2021	2022	2023
	1	2	3	4	5	6
13. Aufwendungen für Sach- und Dienstleistungen	102	100	100	100	100	100
15. Transferaufwendungen	3.340	3.400	3.400	3.400	3.400	3.400
<b>17. = Aufwendungen aus laufender Verwaltungstätigkeit</b>	<b>3.442</b>	<b>3.500</b>	<b>3.500</b>	<b>3.500</b>	<b>3.500</b>	<b>3.500</b>
<b>18. = Ergebnis der laufenden Verwaltungstätigkeit (10 J. 17)</b>	<b>-3.442</b>	<b>-3.500</b>	<b>-3.500</b>	<b>-3.500</b>	<b>-3.500</b>	<b>-3.500</b>
<b>22. = Ordentliches Ergebnis (18 + 21)</b>	<b>-3.442</b>	<b>-3.500</b>	<b>-3.500</b>	<b>-3.500</b>	<b>-3.500</b>	<b>-3.500</b>
<b>26. = Ergebnis vor Berücksichtigung der internen Leistungsbeziehungen (22 + 25)</b>	<b>-3.442</b>	<b>-3.500</b>	<b>-3.500</b>	<b>-3.500</b>	<b>-3.500</b>	<b>-3.500</b>
<b>29. = Gesamtergebnis des Teilhaushalts</b>	<b>-3.442</b>	<b>-3.500</b>	<b>-3.500</b>	<b>-3.500</b>	<b>-3.500</b>	<b>-3.500</b>
Nachrichtlich:						



<b>Teilergebnishaushalt Haushaltsjahr 2020 -in EUR-</b>							
<b>Aufwands- und Ertragsarten</b>		<b>Ergebnis des Vorvorjahres  2018</b>	<b>Ansatz des Vorjahres  2019</b>	<b>Ansatz des Haushaltsja hres  2020</b>	<b>Planung Haushaltsja hr +1 2021</b>	<b>Planung Haushaltsja hr +2 2022</b>	<b>Planung Haushaltsja hr +3 2023</b>
		1	2	3	4	5	6
13.	Aufwendungen für Sach- und Dienstleistungen	102	100	100	100	100	100
15.	Transferaufwendungen	3.340	3.400	3.400	3.400	3.400	3.400
<b>17.</b>	<b>= Aufwendungen aus laufender Verwaltungstätigkeit</b>	<b>3.442</b>	<b>3.500</b>	<b>3.500</b>	<b>3.500</b>	<b>3.500</b>	<b>3.500</b>
<b>18.</b>	<b>= Ergebnis der laufenden Verwaltungstätigkeit (10 J. 17)</b>	<b>-3.442</b>	<b>-3.500</b>	<b>-3.500</b>	<b>-3.500</b>	<b>-3.500</b>	<b>-3.500</b>
<b>22.</b>	<b>= Ordentliches Ergebnis (18 + 21)</b>	<b>-3.442</b>	<b>-3.500</b>	<b>-3.500</b>	<b>-3.500</b>	<b>-3.500</b>	<b>-3.500</b>
<b>26.</b>	<b>= Ergebnis vor Berücksichtigung der internen Leistungsbeziehungen (22 + 25)</b>	<b>-3.442</b>	<b>-3.500</b>	<b>-3.500</b>	<b>-3.500</b>	<b>-3.500</b>	<b>-3.500</b>
<b>29.</b>	<b>= Gesamtergebnis des Teilhaushalts</b>	<b>-3.442</b>	<b>-3.500</b>	<b>-3.500</b>	<b>-3.500</b>	<b>-3.500</b>	<b>-3.500</b>
<b>Nachrichtlich:</b>							



Kommune	Gemeinde	Petershagen/Eggersdorf
Produktbereich	33 - 35	Soziale Hilfen
Produktgruppe	331	Förderung von Trägern der Wohlfahrtspflege
Produkt	33101	Förderung v. Trägern d. Wohlfahrtspflege

#### **Produktbeschreibung**

Zuschüsse für laufende Zwecke an freie Träger von Beratungseinrichtungen der Suchtprävention (auf Antrag)

#### **Produktziele**

Unterstützung der Arbeit der Beratungseinrichtungen

#### **Wichtigste Leistungsbestandteile des Produktes**

Finanzielle Unterstützung des Trägers zur Erfüllung seiner Aufgaben

#### **Gesetzliche Grundlage**

Ortsrecht, Verwaltungsregelungen

#### **Zielgruppen**

Einwohner/Innen

#### **Kennzahlen**

Höhe des Zuschusses pro 1.000 EW

Kommune	Gemeinde	Petershagen/Eggersdorf
Produktbereich	33 - 35	Soziale Hilfen
Produktgruppe	331	Förderung von Trägern der Wohlfahrtspflege
Produkt	33101	Förderung v. Trägern d. Wohlfahrtspflege



<b>Teilergebnishaushalt Haushaltsjahr 2020 -in EUR-</b>							
<b>Aufwands- und Ertragsarten</b>		<b>Ergebnis des Vorvorjahres  2018</b>	<b>Ansatz des Vorjahres  2019</b>	<b>Ansatz des Haushaltsja hres  2020</b>	<b>Planung Haushaltsja hr +1 2021</b>	<b>Planung Haushaltsja hr +2 2022</b>	<b>Planung Haushaltsja hr +3 2023</b>
		1	2	3	4	5	6
13.	Aufwendungen für Sach- und Dienstleistungen	102	100	100	100	100	100
15.	Transferaufwendungen	3.340	3.400	3.400	3.400	3.400	3.400
<b>17.</b>	<b>= Aufwendungen aus laufender Verwaltungstätigkeit</b>	<b>3.442</b>	<b>3.500</b>	<b>3.500</b>	<b>3.500</b>	<b>3.500</b>	<b>3.500</b>
<b>18.</b>	<b>= Ergebnis der laufenden Verwaltungstätigkeit (10 ./ 17)</b>	<b>-3.442</b>	<b>-3.500</b>	<b>-3.500</b>	<b>-3.500</b>	<b>-3.500</b>	<b>-3.500</b>
<b>22.</b>	<b>= Ordentliches Ergebnis (18 + 21)</b>	<b>-3.442</b>	<b>-3.500</b>	<b>-3.500</b>	<b>-3.500</b>	<b>-3.500</b>	<b>-3.500</b>
<b>26.</b>	<b>= Ergebnis vor Berücksichtigung der internen Leistungsbeziehungen (22 + 25)</b>	<b>-3.442</b>	<b>-3.500</b>	<b>-3.500</b>	<b>-3.500</b>	<b>-3.500</b>	<b>-3.500</b>
<b>29.</b>	<b>= Gesamtergebnis des Teilhaushalts</b>	<b>-3.442</b>	<b>-3.500</b>	<b>-3.500</b>	<b>-3.500</b>	<b>-3.500</b>	<b>-3.500</b>
<b>Nachrichtlich:</b>							



Kommune	Gemeinde	Petershagen/Eggersdorf
Produktbereich	33 - 35	Soziale Hilfen
Produktgruppe	342	Regionale Arbeitsmarktpolitik
Produkt	34201	Regionale Arbeitsmarktpolitik

### **Gesetzliche Grundlage**

Bundes- und Landesgesetze

### **Produktziele**

Einsatz von beantragten und bewilligten Arbeitskräften im Aufgabenbereich der Gemeinde

### **Wichtigste Leistungsbestandteile des Produktes**

Beantragung von Stellen Kommunal-Kombi  
Einweisung, Einsatz und Betreuung der Beschäftigten  
Finanzielle Abwicklung der Stellen

### **Produktbeschreibung**

Zuwendungen zum Bundesprogramm Kommunal-Kombi

### **Zielgruppen**

Beschäftigte im Bundesprogramm Kommunal-Kombi

### **Kennzahlen**

Verwaltungsaufwand pro 1.000 EW



<b>Teilergebnishaushalt Haushaltsjahr 2020 -in EUR-</b>							
<b>Aufwands- und Ertragsarten</b>		<b>Ergebnis des Vorvorjahres  2018</b>	<b>Ansatz des Vorjahres  2019</b>	<b>Ansatz des Haushaltsja hres  2020</b>	<b>Planung Haushaltsja hr +1 2021</b>	<b>Planung Haushaltsja hr +2 2022</b>	<b>Planung Haushaltsja hr +3 2023</b>
		1	2	3	4	5	6
2.	Zuwendungen und allgemeine Umlagen	3.396.268	3.440.700	4.174.500	4.269.800	4.326.800	4.385.900
4.	Öffentlich-rechtliche Leistungsentgelte	906.534	834.700	854.100	854.100	853.700	853.500
5.	Privatrechtliche Leistungsentgelte	3.603		2.000	8.100	16.300	24.400
6.	Kostenerstattungen und Kostenumlagen		35.000	35.000	35.000	35.000	35.000
7.	Sonstige ordentliche Erträge	308.836	294.200	259.200	257.200	257.200	257.200
<b>10.</b>	<b>= Erträge aus laufender Verwaltungstätigkeit</b>	<b>4.615.242</b>	<b>4.604.600</b>	<b>5.324.800</b>	<b>5.424.200</b>	<b>5.489.000</b>	<b>5.556.000</b>
11.	Personalaufwendungen	4.185.800	4.653.700	5.089.300	5.229.900	5.308.000	5.387.200
13.	Aufwendungen für Sach- und Dienstleistungen	558.799	678.900	924.100	487.300	874.000	450.900
14.	Abschreibungen	231.523	234.900	240.900	234.600	215.200	204.600
15.	Transferaufwendungen	594.310	639.200	677.000	766.200	792.300	792.300
16.	Sonstige ordentliche Aufwendungen	175.271	192.600	273.000	273.500	274.800	272.500
<b>17.</b>	<b>= Aufwendungen aus laufender Verwaltungstätigkeit</b>	<b>5.745.703</b>	<b>6.399.300</b>	<b>7.204.300</b>	<b>6.991.500</b>	<b>7.464.300</b>	<b>7.107.500</b>
<b>18.</b>	<b>= Ergebnis der laufenden Verwaltungstätigkeit (10 ./.</b> <b>17)</b>	<b>-1.130.461</b>	<b>-1.794.700</b>	<b>-1.879.500</b>	<b>-1.567.300</b>	<b>-1.975.300</b>	<b>-1.551.500</b>
<b>22.</b>	<b>= Ordentliches Ergebnis (18 + 21)</b>	<b>-1.130.461</b>	<b>-1.794.700</b>	<b>-1.879.500</b>	<b>-1.567.300</b>	<b>-1.975.300</b>	<b>-1.551.500</b>
24.	Außerordentliche Aufwendungen	0					
<b>25.</b>	<b>= Außerordentliches Ergebnis</b>	<b>0</b>					
<b>26.</b>	<b>= Ergebnis vor Berücksichtigung der internen Leistungsbeziehungen (22 + 25)</b>	<b>-1.130.461</b>	<b>-1.794.700</b>	<b>-1.879.500</b>	<b>-1.567.300</b>	<b>-1.975.300</b>	<b>-1.551.500</b>
27.	+ Erträge aus internen Leistungsbeziehungen	940					
28.	- Aufwendungen aus internen Leistungsbeziehungen	560.526					
<b>29.</b>	<b>= Gesamtergebnis des Teilhaushalts</b>	<b>-1.690.047</b>	<b>-1.794.700</b>	<b>-1.879.500</b>	<b>-1.567.300</b>	<b>-1.975.300</b>	<b>-1.551.500</b>
<b>Nachrichtlich:</b>							
30.	Nicht zahlungswirksame Erträge	28.383					
31.	Nicht zahlungswirksame Aufwendungen	257.044	-184.000	-75.000	-25.000	-25.000	-25.000



Kommune  
Produktbereich

Gemeinde  
36

Petershagen/Eggersdorf  
Kinder-, Jugend- und Familienhilfe

**Teilfinanzhaushalt  
Haushaltsjahr 2020  
-inEUR-**

Investitionsmaßnahmen	Ergebnis des Vorjahres 2018	Ansatz des Vorjahres 2019	Ansatz des Haushaltsjahres 2020	Planung Haushaltsjahr +1 2021	Planung Haushaltsjahr +2 2022	Planung Haushaltsjahr +3 2023	Bisher bereitgestellt einschl. Sp.2	Gesamtein- / -auszahlungen	VE fällig 2021	VE fällig 2022	VE fällig 2023
	1	2	3	4	5	6	7	8	9	10	11
<b>Investitionsmaßnahmen oberhalb der festgesetzten Wertgrenzen</b>											
<b>Maßnahme: Erwerb Sachanlagen und GWG Giebelspatzen</b>											
13. Auszahlungen für den Erwerb von übrigem Sachanlagevermögen	3.511	5.500	21.000	16.000	3.500	3.500		47.000			
<b>16. Summe der Auszahlungen aus Investitionstätigkeit</b>	<b>3.511</b>	<b>5.500</b>	<b>21.000</b>	<b>16.000</b>	<b>3.500</b>	<b>3.500</b>		<b>47.000</b>			
<b>17. Saldo aus der Investitionstätigkeit</b>	<b>-3.511</b>	<b>-5.500</b>	<b>-21.000</b>	<b>-16.000</b>	<b>-3.500</b>	<b>-3.500</b>		<b>-47.000</b>			
<b>Maßnahme: Erwerb Sachanlagen und GWG Burattino</b>											
13. Auszahlungen für den Erwerb von übrigem Sachanlagevermögen	480	28.500	16.000	11.000	11.000	11.000		60.000			
<b>16. Summe der Auszahlungen aus Investitionstätigkeit</b>	<b>480</b>	<b>28.500</b>	<b>16.000</b>	<b>11.000</b>	<b>11.000</b>	<b>11.000</b>		<b>60.000</b>			
<b>17. Saldo aus der Investitionstätigkeit</b>	<b>-480</b>	<b>-28.500</b>	<b>-16.000</b>	<b>-11.000</b>	<b>-11.000</b>	<b>-11.000</b>		<b>-60.000</b>			
<b>Maßnahme: Erwerb Sachanlagen und GWG Pfiffikus</b>											
9. Auszahlungen für Baumaßnahmen			0	0	0	0		10.000			
13. Auszahlungen für den Erwerb von übrigem Sachanlagevermögen	13.744	6.500	23.300	16.800	7.800	7.800		68.300			
<b>16. Summe der Auszahlungen aus Investitionstätigkeit</b>	<b>13.744</b>	<b>6.500</b>	<b>23.300</b>	<b>16.800</b>	<b>7.800</b>	<b>7.800</b>		<b>78.300</b>			
<b>17. Saldo aus der Investitionstätigkeit</b>	<b>-13.744</b>	<b>-6.500</b>	<b>-23.300</b>	<b>-16.800</b>	<b>-7.800</b>	<b>-7.800</b>		<b>-78.300</b>			
<b>Maßnahme: Erwerb Sachanlagen und GWG Hort OT Eggersdorf</b>											
13. Auszahlungen für den Erwerb von übrigem Sachanlagevermögen	14.931	51.500	17.000	11.000	10.000	11.000		59.000			
<b>16. Summe der Auszahlungen aus Investitionstätigkeit</b>	<b>14.931</b>	<b>51.500</b>	<b>17.000</b>	<b>11.000</b>	<b>10.000</b>	<b>11.000</b>		<b>59.000</b>			
<b>17. Saldo aus der Investitionstätigkeit</b>	<b>-14.931</b>	<b>-51.500</b>	<b>-17.000</b>	<b>-11.000</b>	<b>-10.000</b>	<b>-11.000</b>		<b>-59.000</b>			



**Teilfinanzhaushalt  
Haushaltsjahr 2020  
-inEUR-**

Investitionsmaßnahmen	Ergebnis des Vorjahres 2018	Ansatz des Vorjahres 2019	Ansatz des Haushaltsj ahres 2020	Planung Haushaltsj ahr +1 2021	Planung Haushaltsj ahr +2 2022	Planung Haushaltsj ahr +3 2023	Bisher bereitgeste llt einschl. Sp.2	Gesamtein- / -auszah- lungen	VE fällig 2021	VE fällig 2022	VE fällig 2023
	1	2	3	4	5	6	7	8	9	10	11
<b>Maßnahme: Erwerb Sachanlagen und GWG Hort OT Petershagen</b>											
13. Auszahlungen für den Erwerb von übrigem Sachanlagevermögen	978	6.500	6.500	4.000	500	500		12.000			
<b>16. Summe der Auszahlungen aus Investitionstätigkeit</b>	<b>978</b>	<b>6.500</b>	<b>6.500</b>	<b>4.000</b>	<b>500</b>	<b>500</b>		<b>12.000</b>			
<b>17. Saldo aus der Investitionstätigkeit</b>	<b>-978</b>	<b>-6.500</b>	<b>-6.500</b>	<b>-4.000</b>	<b>-500</b>	<b>-500</b>		<b>-12.000</b>			



Kommune                      Gemeinde                      Petershagen/Eggersdorf  
 Produktbereich              36                              Kinder-, Jugend- und Familienhilfe  
 Produktgruppe                362                             Jugendarbeit

**Teilergebnishaushalt  
 Haushaltsjahr 2020  
 -in EUR-**

Aufwands- und Ertragsarten		Ergebnis des Vorjahres	Ansatz des Vorjahres	Ansatz des Haushaltsjahres	Planung Haushaltsjahr +1	Planung Haushaltsjahr +2	Planung Haushaltsjahr +3
		2018	2019	2020	2021	2022	2023
		1	2	3	4	5	6
2.	Zuwendungen und allgemeine Umlagen	10.346	10.300	10.300	10.300	10.300	10.300
5.	Privatrechtliche Leistungsentgelte			2.000	8.100	16.300	24.400
7.	Sonstige ordentliche Erträge	0					
<b>10.</b>	<b>= Erträge aus laufender Verwaltungstätigkeit</b>	<b>10.346</b>	<b>10.300</b>	<b>12.300</b>	<b>18.400</b>	<b>26.600</b>	<b>34.700</b>
13.	Aufwendungen für Sach- und Dienstleistungen	8.059	15.500	15.500	10.500	5.200	5.200
14.	Abschreibungen	12.942	12.500	12.500	12.500	12.500	12.400
15.	Transferaufwendungen	36.500	7.500	7.500	7.500	7.500	7.500
16.	Sonstige ordentliche Aufwendungen	0	500	500	500	0	0
<b>17.</b>	<b>= Aufwendungen aus laufender Verwaltungstätigkeit</b>	<b>57.501</b>	<b>36.000</b>	<b>36.000</b>	<b>31.000</b>	<b>25.200</b>	<b>25.100</b>
<b>18.</b>	<b>= Ergebnis der laufenden Verwaltungstätigkeit (10 ./ 17)</b>	<b>-47.155</b>	<b>-25.700</b>	<b>-23.700</b>	<b>-12.600</b>	<b>1.400</b>	<b>9.600</b>
<b>22.</b>	<b>= Ordentliches Ergebnis (18 + 21)</b>	<b>-47.155</b>	<b>-25.700</b>	<b>-23.700</b>	<b>-12.600</b>	<b>1.400</b>	<b>9.600</b>
<b>26.</b>	<b>= Ergebnis vor Berücksichtigung der internen Leistungsbeziehungen (22 + 25)</b>	<b>-47.155</b>	<b>-25.700</b>	<b>-23.700</b>	<b>-12.600</b>	<b>1.400</b>	<b>9.600</b>
28.	- Aufwendungen aus internen Leistungsbeziehungen	176					
<b>29.</b>	<b>= Gesamtergebnis des Teilhaushalts</b>	<b>-47.331</b>	<b>-25.700</b>	<b>-23.700</b>	<b>-12.600</b>	<b>1.400</b>	<b>9.600</b>
<b>Nachrichtlich:</b>							
30.	Nicht zahlungswirksame Erträge	0					
31.	Nicht zahlungswirksame Aufwendungen	0					

Kommune	Gemeinde	Petershagen/Eggersdorf
Produktbereich	36	Kinder-, Jugend- und Familienhilfe
Produktgruppe	362	Jugendarbeit
Produkt	36201	Jugendförderung an freie Träger



### Produktbeschreibung

Finanzielle Unterstützung freier Träger für Maßnahmen der Kinder- und Jugendförderung

### Produktziele

Unterstützung von Maßnahmen zur Förderung der allgemeinen, politischen, kulturellen und sozialen Bildung  
Förderung der Entwicklung und Integration junger Menschen  
Unterstützung von Angeboten zur sinnvollen Freizeitgestaltung

### Wichtigste Leistungsbestandteile des Produktes

Bereitstellung finanzieller Mittel für einen Fonds "Kinder- und Jugendarbeit"  
Bereitstellung finanzieller Mittel für die Arbeit der Musikschule "Hugo Distler"  
Bereitstellung finanzieller Mittel für den Kinderbauernhof "Mümmelmann" gemäß Vereinbarung

### Gesetzliche Grundlage

Ortsrecht, Verwaltungsregelungen

### Zielgruppen

Einwohner/Innen  
Insbesondere Kinder und Jugendliche

### Kennzahlen

Durchschnittlicher Zuschussbedarf pro Kind/Jugendlicher (12-21 Jahre)  
Verwaltungs- und Betriebsaufwand pro 1.000 EW



Kommune	Gemeinde	Petershagen/Eggersdorf
Produktbereich	36	Kinder-, Jugend- und Familienhilfe
Produktgruppe	362	Jugendarbeit
Produkt	36201	Jugendförderung an freie Träger

**Teilergebnishaushalt  
Haushaltsjahr 2020  
-in EUR-**

Aufwands- und Ertragsarten		Ergebnis des Vorvorjahres	Ansatz des Vorjahres	Ansatz des Haushaltsjahres	Planung Haushaltsjahr +1	Planung Haushaltsjahr +2	Planung Haushaltsjahr +3
		2018	2019	2020	2021	2022	2023
		1	2	3	4	5	6
2.	Zuwendungen und allgemeine Umlagen	10.346	10.300	10.300	10.300	10.300	10.300
5.	Privatrechtliche Leistungsentgelte			2.000	8.100	16.300	24.400
7.	Sonstige ordentliche Erträge	0					
<b>10.</b>	<b>= Erträge aus laufender Verwaltungstätigkeit</b>	<b>10.346</b>	<b>10.300</b>	<b>12.300</b>	<b>18.400</b>	<b>26.600</b>	<b>34.700</b>
13.	Aufwendungen für Sach- und Dienstleistungen	8.059	15.500	15.500	10.500	5.200	5.200
14.	Abschreibungen	12.942	12.500	12.500	12.500	12.500	12.400
15.	Transferaufwendungen	36.500	7.500	7.500	7.500	7.500	7.500
16.	Sonstige ordentliche Aufwendungen	0	500	500	500	0	0
<b>17.</b>	<b>= Aufwendungen aus laufender Verwaltungstätigkeit</b>	<b>57.501</b>	<b>36.000</b>	<b>36.000</b>	<b>31.000</b>	<b>25.200</b>	<b>25.100</b>
<b>18.</b>	<b>= Ergebnis der laufenden Verwaltungstätigkeit (10 ./ 17)</b>	<b>-47.155</b>	<b>-25.700</b>	<b>-23.700</b>	<b>-12.600</b>	<b>1.400</b>	<b>9.600</b>
<b>22.</b>	<b>= Ordentliches Ergebnis (18 + 21)</b>	<b>-47.155</b>	<b>-25.700</b>	<b>-23.700</b>	<b>-12.600</b>	<b>1.400</b>	<b>9.600</b>
<b>26.</b>	<b>= Ergebnis vor Berücksichtigung der internen Leistungsbeziehungen (22 + 25)</b>	<b>-47.155</b>	<b>-25.700</b>	<b>-23.700</b>	<b>-12.600</b>	<b>1.400</b>	<b>9.600</b>
28.	- Aufwendungen aus internen Leistungsbeziehungen	176					
<b>29.</b>	<b>= Gesamtergebnis des Teilhaushalts</b>	<b>-47.331</b>	<b>-25.700</b>	<b>-23.700</b>	<b>-12.600</b>	<b>1.400</b>	<b>9.600</b>
<b>Nachrichtlich:</b>							
30.	Nicht zahlungswirksame Erträge	0					
31.	Nicht zahlungswirksame Aufwendungen	0					



<b>Teilergebnishaushalt Haushaltsjahr 2020 -in EUR-</b>							
<b>Aufwands- und Ertragsarten</b>		<b>Ergebnis des Vorvorjahres</b>	<b>Ansatz des Vorjahres</b>	<b>Ansatz des Haushaltsja hres</b>	<b>Planung Haushaltsja hr +1 2021</b>	<b>Planung Haushaltsja hr +2 2022</b>	<b>Planung Haushaltsja hr +3 2023</b>
		<b>2018</b>	<b>2019</b>	<b>2020</b>	<b>4</b>	<b>5</b>	<b>6</b>
2.	Zuwendungen und allgemeine Umlagen	24.544	24.700	24.500	24.500	24.500	24.500
<b>10.</b>	<b>= Erträge aus laufender Verwaltungstätigkeit</b>	<b>24.544</b>	<b>24.700</b>	<b>24.500</b>	<b>24.500</b>	<b>24.500</b>	<b>24.500</b>
11.	Personalaufwendungen	33.533	31.500	47.300	48.700	49.400	50.100
13.	Aufwendungen für Sach- und Dienstleistungen	3.149	2.900	3.200	3.200	3.200	3.200
16.	Sonstige ordentliche Aufwendungen	762	1.100	1.100	1.100	1.100	1.100
<b>17.</b>	<b>= Aufwendungen aus laufender Verwaltungstätigkeit</b>	<b>37.443</b>	<b>35.500</b>	<b>51.600</b>	<b>53.000</b>	<b>53.700</b>	<b>54.400</b>
<b>18.</b>	<b>= Ergebnis der laufenden Verwaltungstätigkeit (10 ./ 17)</b>	<b>-12.899</b>	<b>-10.800</b>	<b>-27.100</b>	<b>-28.500</b>	<b>-29.200</b>	<b>-29.900</b>
<b>22.</b>	<b>= Ordentliches Ergebnis (18 + 21)</b>	<b>-12.899</b>	<b>-10.800</b>	<b>-27.100</b>	<b>-28.500</b>	<b>-29.200</b>	<b>-29.900</b>
<b>26.</b>	<b>= Ergebnis vor Berücksichtigung der internen Leistungsbeziehungen (22 + 25)</b>	<b>-12.899</b>	<b>-10.800</b>	<b>-27.100</b>	<b>-28.500</b>	<b>-29.200</b>	<b>-29.900</b>
<b>29.</b>	<b>= Gesamtergebnis des Teilhaushalts</b>	<b>-12.899</b>	<b>-10.800</b>	<b>-27.100</b>	<b>-28.500</b>	<b>-29.200</b>	<b>-29.900</b>
<b>Nachrichtlich:</b>							
31.	Nicht zahlungswirksame Aufwendungen	2.848					



Kommune	Gemeinde	Petershagen/Eggersdorf
Produktbereich	36	Kinder-, Jugend- und Familienhilfe
Produktgruppe	363	Sonstige Leistungen der Kinder-, Jugend- und Familienhilfe
Produkt	36301	Schul-/Jugendsozialarbeit

### Produktbeschreibung

Unterstützung und Betreuung Kinder und Jugendlicher in den kommunalen Grundschulen  
Freie Kinder- und Jugendarbeit

### Produktziele

Erzieherische Hilfe und Unterstützung von Kindern und Jugendlichen zur Persönlichkeitsentwicklung  
Öffnung der Schule zum Gemeinwesen  
Umsetzung von Beratungsangeboten für relevante Zielgruppen  
Stärkung sozialer Kompetenzen  
Motivation zum Erreichen von Lernzielen

### Wichtigste Leistungsbestandteile des Produktes

Schulsozialarbeit an den kommunalen Grundschulen

### Gesetzliche Grundlage

Ortsrecht, Verwaltungsregelungen

### Zielgruppen

Kinder und Jugendliche

### Kennzahlen

Durchschnittlicher Zuschussbedarf pro Kind an den kommunalen Grundschulen  
Verwaltungs- und Betriebsaufwand pro 1.000 EW

Kommune                      Gemeinde                      Petershagen/Eggersdorf  
Produktbereich                36                              Kinder-, Jugend- und Familienhilfe  
Produktgruppe                363                            Sonstige Leistungen der Kinder-, Jugend- und Familienhilfe  
Produkt                            36301                        Schul-/Jugendsozialarbeit



<b>Teilergebnishaushalt Haushaltsjahr 2020 -in EUR-</b>							
Aufwands- und Ertragsarten		Ergebnis des Vorvorjahres  2018	Ansatz des Vorjahres  2019	Ansatz des Haushaltsja hres  2020	Planung Haushaltsja hr +1 2021	Planung Haushaltsja hr +2 2022	Planung Haushaltsja hr +3 2023
		1	2	3	4	5	6
2.	Zuwendungen und allgemeine Umlagen	24.544	24.700	24.500	24.500	24.500	24.500
<b>10.</b>	<b>= Erträge aus laufender Verwaltungstätigkeit</b>	<b>24.544</b>	<b>24.700</b>	<b>24.500</b>	<b>24.500</b>	<b>24.500</b>	<b>24.500</b>
11.	Personalaufwendungen	33.533	31.500	47.300	48.700	49.400	50.100
13.	Aufwendungen für Sach- und Dienstleistungen	3.149	2.900	3.200	3.200	3.200	3.200
16.	Sonstige ordentliche Aufwendungen	762	1.100	1.100	1.100	1.100	1.100
<b>17.</b>	<b>= Aufwendungen aus laufender Verwaltungstätigkeit</b>	<b>37.443</b>	<b>35.500</b>	<b>51.600</b>	<b>53.000</b>	<b>53.700</b>	<b>54.400</b>
<b>18.</b>	<b>= Ergebnis der laufenden Verwaltungstätigkeit (10 ./ 17)</b>	<b>-12.899</b>	<b>-10.800</b>	<b>-27.100</b>	<b>-28.500</b>	<b>-29.200</b>	<b>-29.900</b>
<b>22.</b>	<b>= Ordentliches Ergebnis (18 + 21)</b>	<b>-12.899</b>	<b>-10.800</b>	<b>-27.100</b>	<b>-28.500</b>	<b>-29.200</b>	<b>-29.900</b>
<b>26.</b>	<b>= Ergebnis vor Berücksichtigung der internen Leistungsbeziehungen (22 + 25)</b>	<b>-12.899</b>	<b>-10.800</b>	<b>-27.100</b>	<b>-28.500</b>	<b>-29.200</b>	<b>-29.900</b>
<b>29.</b>	<b>= Gesamtergebnis des Teilhaushalts</b>	<b>-12.899</b>	<b>-10.800</b>	<b>-27.100</b>	<b>-28.500</b>	<b>-29.200</b>	<b>-29.900</b>
<b>Nachrichtlich:</b>							
31.	Nicht zahlungswirksame Aufwendungen	2.848					



Kommune Petershagen/Eggersdorf  
 Produktbereich 36 Kinder-, Jugend- und Familienhilfe  
 Produktgruppe 365 Tageseinrichtungen für Kinder

**Teilergebnishaushalt  
 Haushaltsjahr 2020  
 -in EUR-**

Aufwands- und Ertragsarten		Ergebnis des Vorvorjahres	Ansatz des Vorjahres	Ansatz des Haushaltsjahres	Planung Haushaltsjahr +1	Planung Haushaltsjahr +2	Planung Haushaltsjahr +3
		2018	2019	2020	2021	2022	2023
		1	2	3	4	5	6
2.	Zuwendungen und allgemeine Umlagen	3.332.614	3.352.600	4.110.300	4.205.700	4.263.800	4.322.900
4.	Öffentlich-rechtliche Leistungsentgelte	905.954	834.100	853.500	853.500	853.500	853.500
5.	Privatrechtliche Leistungsentgelte	3.603					
6.	Kostenerstattungen und Kostenumlagen		35.000	35.000	35.000	35.000	35.000
7.	Sonstige ordentliche Erträge	308.817	294.200	259.200	257.200	257.200	257.200
<b>10.</b>	<b>= Erträge aus laufender Verwaltungstätigkeit</b>	<b>4.550.989</b>	<b>4.515.900</b>	<b>5.258.000</b>	<b>5.351.400</b>	<b>5.409.500</b>	<b>5.468.600</b>
11.	Personalaufwendungen	4.076.136	4.510.600	4.911.600	5.047.600	5.123.100	5.199.800
13.	Aufwendungen für Sach- und Dienstleistungen	534.629	637.000	874.700	443.100	834.900	412.000
14.	Abschreibungen	211.430	215.800	220.400	214.200	199.900	191.900
15.	Transferaufwendungen	557.810	631.700	669.500	758.700	784.800	784.800
16.	Sonstige ordentliche Aufwendungen	165.407	187.100	266.500	267.000	268.800	266.500
<b>17.</b>	<b>= Aufwendungen aus laufender Verwaltungstätigkeit</b>	<b>5.545.413</b>	<b>6.182.200</b>	<b>6.942.700</b>	<b>6.730.600</b>	<b>7.211.500</b>	<b>6.855.000</b>
<b>18.</b>	<b>= Ergebnis der laufenden Verwaltungstätigkeit (10 ./ 17)</b>	<b>-994.424</b>	<b>-1.666.300</b>	<b>-1.684.700</b>	<b>-1.379.200</b>	<b>-1.802.000</b>	<b>-1.386.400</b>
<b>22.</b>	<b>= Ordentliches Ergebnis (18 + 21)</b>	<b>-994.424</b>	<b>-1.666.300</b>	<b>-1.684.700</b>	<b>-1.379.200</b>	<b>-1.802.000</b>	<b>-1.386.400</b>
24.	Außerordentliche Aufwendungen	0					
<b>25.</b>	<b>= Außerordentliches Ergebnis</b>	<b>0</b>					
<b>26.</b>	<b>= Ergebnis vor Berücksichtigung der internen Leistungsbeziehungen (22 + 25)</b>	<b>-994.424</b>	<b>-1.666.300</b>	<b>-1.684.700</b>	<b>-1.379.200</b>	<b>-1.802.000</b>	<b>-1.386.400</b>
27.	+ Erträge aus internen Leistungsbeziehungen	940					
28.	- Aufwendungen aus internen Leistungsbeziehungen	554.169					
<b>29.</b>	<b>= Gesamtergebnis des Teilhaushalts</b>	<b>-1.547.653</b>	<b>-1.666.300</b>	<b>-1.684.700</b>	<b>-1.379.200</b>	<b>-1.802.000</b>	<b>-1.386.400</b>
<b>Nachrichtlich:</b>							
30.	Nicht zahlungswirksame Erträge	28.364					
31.	Nicht zahlungswirksame Aufwendungen	247.053	-184.000	-75.000	-25.000	-25.000	-25.000



<b>Teilfinanzhaushalt Haushaltsjahr 2020 -inEUR-</b>											
Investitionsmaßnahmen	Ergebnis des Vorjahres 2018	Ansatz des Vorjahres 2019	Ansatz des Haushaltsj ahres 2020	Planung Haushaltsj ahr +1 2021	Planung Haushaltsj ahr +2 2022	Planung Haushaltsj ahr +3 2023	Bisher bereitgeste llt einschl. Sp.2	Gesamtein- / -auszah- lungen	VE fällig 2021	VE fällig 2022	VE fällig 2023
	1	2	3	4	5	6	7	8	9	10	11
<b>Investitionsmaßnahmen oberhalb der festgesetzten Wertgrenzen</b>											
<b>Maßnahme: Erwerb Sachanlagen und GWG Giebelspatzen</b>											
13.	Auszahlungen für den Erwerb von übrigem Sachanlagevermögen	3.511	5.500	21.000	16.000	3.500	3.500	47.000			
<b>16.</b>	<b>Summe der Auszahlungen aus Investitionstätigkeit</b>	<b>3.511</b>	<b>5.500</b>	<b>21.000</b>	<b>16.000</b>	<b>3.500</b>	<b>3.500</b>	<b>47.000</b>			
<b>17.</b>	<b>Saldo aus der Investitionstätigkeit</b>	<b>-3.511</b>	<b>-5.500</b>	<b>-21.000</b>	<b>-16.000</b>	<b>-3.500</b>	<b>-3.500</b>	<b>-47.000</b>			
<b>Maßnahme: Erwerb Sachanlagen und GWG Burattino</b>											
13.	Auszahlungen für den Erwerb von übrigem Sachanlagevermögen	480	28.500	16.000	11.000	11.000	11.000	60.000			
<b>16.</b>	<b>Summe der Auszahlungen aus Investitionstätigkeit</b>	<b>480</b>	<b>28.500</b>	<b>16.000</b>	<b>11.000</b>	<b>11.000</b>	<b>11.000</b>	<b>60.000</b>			
<b>17.</b>	<b>Saldo aus der Investitionstätigkeit</b>	<b>-480</b>	<b>-28.500</b>	<b>-16.000</b>	<b>-11.000</b>	<b>-11.000</b>	<b>-11.000</b>	<b>-60.000</b>			
<b>Maßnahme: Erwerb Sachanlagen und GWG Pfiffikus</b>											
9.	Auszahlungen für Baumaßnahmen			0	0	0	0	10.000			
13.	Auszahlungen für den Erwerb von übrigem Sachanlagevermögen	13.744	6.500	23.300	16.800	7.800	7.800	68.300			
<b>16.</b>	<b>Summe der Auszahlungen aus Investitionstätigkeit</b>	<b>13.744</b>	<b>6.500</b>	<b>23.300</b>	<b>16.800</b>	<b>7.800</b>	<b>7.800</b>	<b>78.300</b>			
<b>17.</b>	<b>Saldo aus der Investitionstätigkeit</b>	<b>-13.744</b>	<b>-6.500</b>	<b>-23.300</b>	<b>-16.800</b>	<b>-7.800</b>	<b>-7.800</b>	<b>-78.300</b>			
<b>Maßnahme: Erwerb Sachanlagen und GWG Hort OT Eggersdorf</b>											
13.	Auszahlungen für den Erwerb von übrigem Sachanlagevermögen	14.931	51.500	17.000	11.000	10.000	11.000	59.000			
<b>16.</b>	<b>Summe der Auszahlungen aus Investitionstätigkeit</b>	<b>14.931</b>	<b>51.500</b>	<b>17.000</b>	<b>11.000</b>	<b>10.000</b>	<b>11.000</b>	<b>59.000</b>			
<b>17.</b>	<b>Saldo aus der Investitionstätigkeit</b>	<b>-14.931</b>	<b>-51.500</b>	<b>-17.000</b>	<b>-11.000</b>	<b>-10.000</b>	<b>-11.000</b>	<b>-59.000</b>			



Kommune  
Produktbereich  
Produktgruppe

Gemeinde  
36  
365

Petershagen/Eggersdorf  
Kinder-, Jugend- und Familienhilfe  
Tageseinrichtungen für Kinder

**Teilfinanzhaushalt  
Haushaltsjahr 2020  
-inEUR-**

Investitionsmaßnahmen	Ergebnis des Vorjahres 2018	Ansatz des Vorjahres 2019	Ansatz des Haushaltsjahres 2020	Planung Haushaltsjahr +1 2021	Planung Haushaltsjahr +2 2022	Planung Haushaltsjahr +3 2023	Bisher bereitgestellt einschl. Sp.2	Gesamtein- / -auszahlungen	VE fällig 2021	VE fällig 2022	VE fällig 2023
	1	2	3	4	5	6	7	8	9	10	11
<b>Maßnahme: Erwerb Sachanlagen und GWG Hort OT Petershagen</b>											
13. Auszahlungen für den Erwerb von übrigem Sachanlagevermögen	978	6.500	6.500	4.000	500	500		12.000			
<b>16. Summe der Auszahlungen aus Investitionstätigkeit</b>	<b>978</b>	<b>6.500</b>	<b>6.500</b>	<b>4.000</b>	<b>500</b>	<b>500</b>		<b>12.000</b>			
<b>17. Saldo aus der Investitionstätigkeit</b>	<b>-978</b>	<b>-6.500</b>	<b>-6.500</b>	<b>-4.000</b>	<b>-500</b>	<b>-500</b>		<b>-12.000</b>			

Kommune	Gemeinde	Petershagen/Eggersdorf
Produktbereich	36	Kinder-, Jugend- und Familienhilfe
Produktgruppe	365	Tageseinrichtungen für Kinder
Produkt	36501	Tageseinrichtungen für Kinder



### Produktbeschreibung

Bedarfsgerechte Bereitstellung von Kita-Plätzen und Personal zur Betreuung von Kindern in kommunalen Einrichtungen

### Produktziele

Förderung von Vereinbarkeit von Familie und Beruf  
 Förderung der Entwicklung des Kindes zu einer eigenverantwortlichen und gemeinschaftsfähigen Persönlichkeit  
 Sicherung einer bedarfsgerechten Betreuung, Versorgung, Bildung und Erziehung von Kindern

### Wichtigste Leistungsbestandteile des Produktes

Betreuung, Versorgung, Bildung und Erziehung von Kindern  
 Planung des Personalbedarfes

### Gesetzliche Grundlage

Bundes- und Landesgesetze, Ortsrecht, Verwaltungsregelungen

### Zielgruppen

Einwohner/Innen  
 Insbesondere Kinder in den kommunalen Kita's

### Kennzahlen

Aufwandsdeckungsgrad zu Gesamterträge in %  
 Gesamtkosten pro Platz  
 Betreuungsgrad der eigenen Kinder in der Gemeinde (0-12 Jahre)  
 Verwaltungs- und Betriebsaufwand pro 1.000 EW



Kommune	Gemeinde	Petershagen/Eggersdorf
Produktbereich	36	Kinder-, Jugend- und Familienhilfe
Produktgruppe	365	Tageseinrichtungen für Kinder
Produkt	36501	Tageseinrichtungen für Kinder

**Teilergebnishaushalt  
Haushaltsjahr 2020  
-in EUR-**

Aufwands- und Ertragsarten		Ergebnis des Vorvorjahres	Ansatz des Vorjahres	Ansatz des Haushaltsjahres	Planung Haushaltsjahr +1	Planung Haushaltsjahr +2	Planung Haushaltsjahr +3
		2018	2019	2020	2021	2022	2023
		1	2	3	4	5	6
2.	Zuwendungen und allgemeine Umlagen	3.332.614	3.352.600	4.110.300	4.205.700	4.263.800	4.322.900
4.	Öffentlich-rechtliche Leistungsentgelte	905.954	834.100	853.500	853.500	853.500	853.500
5.	Privatrechtliche Leistungsentgelte	3.603					
6.	Kostenerstattungen und Kostenumlagen		35.000	35.000	35.000	35.000	35.000
7.	Sonstige ordentliche Erträge	308.817	294.200	259.200	257.200	257.200	257.200
<b>10.</b>	<b>= Erträge aus laufender Verwaltungstätigkeit</b>	<b>4.550.989</b>	<b>4.515.900</b>	<b>5.258.000</b>	<b>5.351.400</b>	<b>5.409.500</b>	<b>5.468.600</b>
11.	Personalaufwendungen	4.076.136	4.510.600	4.911.600	5.047.600	5.123.100	5.199.800
13.	Aufwendungen für Sach- und Dienstleistungen	534.629	637.000	874.700	443.100	834.900	412.000
14.	Abschreibungen	211.430	215.800	220.400	214.200	199.900	191.900
15.	Transferaufwendungen	557.810	631.700	669.500	758.700	784.800	784.800
16.	Sonstige ordentliche Aufwendungen	165.407	187.100	266.500	267.000	268.800	266.500
<b>17.</b>	<b>= Aufwendungen aus laufender Verwaltungstätigkeit</b>	<b>5.545.413</b>	<b>6.182.200</b>	<b>6.942.700</b>	<b>6.730.600</b>	<b>7.211.500</b>	<b>6.855.000</b>
<b>18.</b>	<b>= Ergebnis der laufenden Verwaltungstätigkeit (10 ./ 17)</b>	<b>-994.424</b>	<b>-1.666.300</b>	<b>-1.684.700</b>	<b>-1.379.200</b>	<b>-1.802.000</b>	<b>-1.386.400</b>
<b>22.</b>	<b>= Ordentliches Ergebnis (18 + 21)</b>	<b>-994.424</b>	<b>-1.666.300</b>	<b>-1.684.700</b>	<b>-1.379.200</b>	<b>-1.802.000</b>	<b>-1.386.400</b>
24.	Außerordentliche Aufwendungen	0					
<b>25.</b>	<b>= Außerordentliches Ergebnis</b>	<b>0</b>					
<b>26.</b>	<b>= Ergebnis vor Berücksichtigung der internen Leistungsbeziehungen (22 + 25)</b>	<b>-994.424</b>	<b>-1.666.300</b>	<b>-1.684.700</b>	<b>-1.379.200</b>	<b>-1.802.000</b>	<b>-1.386.400</b>
27.	+ Erträge aus internen Leistungsbeziehungen	940					
28.	- Aufwendungen aus internen Leistungsbeziehungen	554.169					
<b>29.</b>	<b>= Gesamtergebnis des Teilhaushalts</b>	<b>-1.547.653</b>	<b>-1.666.300</b>	<b>-1.684.700</b>	<b>-1.379.200</b>	<b>-1.802.000</b>	<b>-1.386.400</b>
<b>Nachrichtlich:</b>							
30.	Nicht zahlungswirksame Erträge	28.364					
31.	Nicht zahlungswirksame Aufwendungen	247.053	-184.000	-75.000	-25.000	-25.000	-25.000

Kommune                      Gemeinde                      Petershagen/Eggersdorf  
 Produktbereich            36                              Kinder-, Jugend- und Familienhilfe  
 Produktgruppe            365                            Tageseinrichtungen für Kinder  
 Produkt                      36501                        Tageseinrichtungen für Kinder



<b>Teilfinanzhaushalt Haushaltsjahr 2020 -inEUR-</b>											
Investitionsmaßnahmen	Ergebnis des Vorjahres 2018	Ansatz des Vorjahres 2019	Ansatz des Haushaltsj ahres 2020	Planung Haushaltsj ahr +1 2021	Planung Haushaltsj ahr +2 2022	Planung Haushaltsj ahr +3 2023	Bisher bereitgeste llt einschl. Sp.2	Gesamtein- / -auszah- lungen	VE fällig 2021	VE fällig 2022	VE fällig 2023
	1	2	3	4	5	6	7	8	9	10	11
<b>Investitionsmaßnahmen oberhalb der festgesetzten Wertgrenzen</b>											
<b>Maßnahme: Erwerb Sachanlagen und GWG Giebelspatzen</b>											
13.	Auszahlungen für den Erwerb von übrigem Sachanlagevermögen	3.511	5.500	21.000	16.000	3.500	3.500	47.000			
<b>16.</b>	<b>Summe der Auszahlungen aus Investitionstätigkeit</b>	<b>3.511</b>	<b>5.500</b>	<b>21.000</b>	<b>16.000</b>	<b>3.500</b>	<b>3.500</b>	<b>47.000</b>			
<b>17.</b>	<b>Saldo aus der Investitionstätigkeit</b>	<b>-3.511</b>	<b>-5.500</b>	<b>-21.000</b>	<b>-16.000</b>	<b>-3.500</b>	<b>-3.500</b>	<b>-47.000</b>			
<b>Maßnahme: Erwerb Sachanlagen und GWG Burattino</b>											
13.	Auszahlungen für den Erwerb von übrigem Sachanlagevermögen	480	28.500	16.000	11.000	11.000	11.000	60.000			
<b>16.</b>	<b>Summe der Auszahlungen aus Investitionstätigkeit</b>	<b>480</b>	<b>28.500</b>	<b>16.000</b>	<b>11.000</b>	<b>11.000</b>	<b>11.000</b>	<b>60.000</b>			
<b>17.</b>	<b>Saldo aus der Investitionstätigkeit</b>	<b>-480</b>	<b>-28.500</b>	<b>-16.000</b>	<b>-11.000</b>	<b>-11.000</b>	<b>-11.000</b>	<b>-60.000</b>			
<b>Maßnahme: Erwerb Sachanlagen und GWG Pfiffikus</b>											
9.	Auszahlungen für Baumaßnahmen			0	0	0	0	10.000			
13.	Auszahlungen für den Erwerb von übrigem Sachanlagevermögen	13.744	6.500	23.300	16.800	7.800	7.800	68.300			
<b>16.</b>	<b>Summe der Auszahlungen aus Investitionstätigkeit</b>	<b>13.744</b>	<b>6.500</b>	<b>23.300</b>	<b>16.800</b>	<b>7.800</b>	<b>7.800</b>	<b>78.300</b>			
<b>17.</b>	<b>Saldo aus der Investitionstätigkeit</b>	<b>-13.744</b>	<b>-6.500</b>	<b>-23.300</b>	<b>-16.800</b>	<b>-7.800</b>	<b>-7.800</b>	<b>-78.300</b>			
<b>Maßnahme: Erwerb Sachanlagen und GWG Hort OT Eggersdorf</b>											
13.	Auszahlungen für den Erwerb von übrigem Sachanlagevermögen	14.931	51.500	17.000	11.000	10.000	11.000	59.000			
<b>16.</b>	<b>Summe der Auszahlungen aus Investitionstätigkeit</b>	<b>14.931</b>	<b>51.500</b>	<b>17.000</b>	<b>11.000</b>	<b>10.000</b>	<b>11.000</b>	<b>59.000</b>			
<b>17.</b>	<b>Saldo aus der Investitionstätigkeit</b>	<b>-14.931</b>	<b>-51.500</b>	<b>-17.000</b>	<b>-11.000</b>	<b>-10.000</b>	<b>-11.000</b>	<b>-59.000</b>			



Kommune	Gemeinde	Petershagen/Eggersdorf
Produktbereich	36	Kinder-, Jugend- und Familienhilfe
Produktgruppe	365	Tageseinrichtungen für Kinder
Produkt	36501	Tageseinrichtungen für Kinder

**Teilfinanzhaushalt  
Haushaltsjahr 2020  
-inEUR-**

Investitionsmaßnahmen	Ergebnis des Vorjahres 2018	Ansatz des Vorjahres 2019	Ansatz des Haushaltsjahres 2020	Planung Haushaltsjahr +1 2021	Planung Haushaltsjahr +2 2022	Planung Haushaltsjahr +3 2023	Bisher bereitgestellt einschl. Sp.2	Gesamtein-/ -auszahlungen	VE fällig 2021	VE fällig 2022	VE fällig 2023
	1	2	3	4	5	6	7	8	9	10	11
<b>Maßnahme: Erwerb Sachanlagen und GWG Hort OT Petershagen</b>											
13. Auszahlungen für den Erwerb von übrigem Sachanlagevermögen	978	6.500	6.500	4.000	500	500		12.000			
<b>16. Summe der Auszahlungen aus Investitionstätigkeit</b>	<b>978</b>	<b>6.500</b>	<b>6.500</b>	<b>4.000</b>	<b>500</b>	<b>500</b>		<b>12.000</b>			
<b>17. Saldo aus der Investitionstätigkeit</b>	<b>-978</b>	<b>-6.500</b>	<b>-6.500</b>	<b>-4.000</b>	<b>-500</b>	<b>-500</b>		<b>-12.000</b>			



<b>Teilergebnishaushalt Haushaltsjahr 2020 -in EUR-</b>							
Aufwands- und Ertragsarten		Ergebnis des Vorvorjahres  2018	Ansatz des Vorjahres  2019	Ansatz des Haushaltsja hres  2020	Planung Haushaltsja hr +1 2021	Planung Haushaltsja hr +2 2022	Planung Haushaltsja hr +3 2023
		1	2	3	4	5	6
2.	Zuwendungen und allgemeine Umlagen	28.765	53.100	29.400	29.300	28.200	28.200
4.	Öffentlich-rechtliche Leistungsentgelte	580	600	600	600	200	0
7.	Sonstige ordentliche Erträge	19					
<b>10.</b>	<b>= Erträge aus laufender Verwaltungstätigkeit</b>	<b>29.363</b>	<b>53.700</b>	<b>30.000</b>	<b>29.900</b>	<b>28.400</b>	<b>28.200</b>
11.	Personalaufwendungen	76.131	111.600	130.400	133.600	135.500	137.300
13.	Aufwendungen für Sach- und Dienstleistungen	12.962	23.500	30.700	30.500	30.700	30.500
14.	Abschreibungen	7.151	6.600	8.000	7.900	2.800	300
16.	Sonstige ordentliche Aufwendungen	9.103	3.900	4.900	4.900	4.900	4.900
<b>17.</b>	<b>= Aufwendungen aus laufender Verwaltungstätigkeit</b>	<b>105.346</b>	<b>145.600</b>	<b>174.000</b>	<b>176.900</b>	<b>173.900</b>	<b>173.000</b>
<b>18.</b>	<b>= Ergebnis der laufenden Verwaltungstätigkeit (10 ./.</b> <b>17)</b>	<b>-75.983</b>	<b>-91.900</b>	<b>-144.000</b>	<b>-147.000</b>	<b>-145.500</b>	<b>-144.800</b>
<b>22.</b>	<b>= Ordentliches Ergebnis (18 + 21)</b>	<b>-75.983</b>	<b>-91.900</b>	<b>-144.000</b>	<b>-147.000</b>	<b>-145.500</b>	<b>-144.800</b>
<b>26.</b>	<b>= Ergebnis vor Berücksichtigung der internen Leistungsbeziehungen (22 + 25)</b>	<b>-75.983</b>	<b>-91.900</b>	<b>-144.000</b>	<b>-147.000</b>	<b>-145.500</b>	<b>-144.800</b>
28.	- Aufwendungen aus internen Leistungsbeziehungen	6.181					
<b>29.</b>	<b>= Gesamtergebnis des Teilhaushalts</b>	<b>-82.164</b>	<b>-91.900</b>	<b>-144.000</b>	<b>-147.000</b>	<b>-145.500</b>	<b>-144.800</b>
<b>Nachrichtlich:</b>							
30.	Nicht zahlungswirksame Erträge	19					
31.	Nicht zahlungswirksame Aufwendungen	7.144					



Kommune	Gemeinde	Petershagen/Eggersdorf
Produktbereich	36	Kinder-, Jugend- und Familienhilfe
Produktgruppe	366	Einrichtungen der Jugendarbeit
Produkt	36601	Jugendclub

### Produktbeschreibung

Unterstützung und Betreuung von Kindern und Jugendlichen im Jugendclub durch altersspezifische Angebote  
Entwicklung und Durchführung von Freizeitangeboten und Veranstaltungen im Jugendclub

### Produktziele

Förderung der Entwicklung und Integration junger Menschen  
Angebote zur sinnvollen Freizeitgestaltung  
Bedarfsgerechte Öffnungszeiten  
Ausprägung und Förderung individueller und sozialer Kompetenzen  
Intervention in Krisen und Konfliktlagen  
Entwicklung von relevanten Angeboten außerhalb der Einrichtung gemeinsam mit Jugendlichen

### Wichtigste Leistungsbestandteile des Produktes

Erarbeitung eines Veranstaltungskonzeptes  
Hilfe bei Konfliktbewältigung

### Gesetzliche Grundlage

Ortsrecht, Verwaltungsregelungen

### Zielgruppen

Einwohner/Innen  
Insbesondere Kinder und Jugendliche

### Kennzahlen

Anzahl der Nutzer pro Monat  
Anzahl der umgesetzten Angebote pro Monat  
Verwaltungs- und Betriebsaufwand pro 1.000 EW

Kommune                    Gemeinde            Petershagen/Eggersdorf  
Produktbereich            36                    Kinder-, Jugend- und Familienhilfe  
Produktgruppe            366                  Einrichtungen der Jugendarbeit  
Produkt                      36601                Jugendclub



<b>Teilergebnishaushalt Haushaltsjahr 2020 -in EUR-</b>							
Aufwands- und Ertragsarten		Ergebnis des Vorvorjahres	Ansatz des Vorjahres	Ansatz des Haushaltsja hres	Planung Haushaltsja hr +1 2021	Planung Haushaltsja hr +2 2022	Planung Haushaltsja hr +3 2023
		2018	2019	2020	4	5	6
		1	2	3	4	5	6
2.	Zuwendungen und allgemeine Umlagen	28.765	53.100	29.400	29.300	28.200	28.200
4.	Öffentlich-rechtliche Leistungsentgelte	580	600	600	600	200	0
7.	Sonstige ordentliche Erträge	19					
<b>10.</b>	<b>= Erträge aus laufender Verwaltungstätigkeit</b>	<b>29.363</b>	<b>53.700</b>	<b>30.000</b>	<b>29.900</b>	<b>28.400</b>	<b>28.200</b>
11.	Personalaufwendungen	76.131	111.600	130.400	133.600	135.500	137.300
13.	Aufwendungen für Sach- und Dienstleistungen	12.962	23.500	30.700	30.500	30.700	30.500
14.	Abschreibungen	7.151	6.600	8.000	7.900	2.800	300
16.	Sonstige ordentliche Aufwendungen	9.103	3.900	4.900	4.900	4.900	4.900
<b>17.</b>	<b>= Aufwendungen aus laufender Verwaltungstätigkeit</b>	<b>105.346</b>	<b>145.600</b>	<b>174.000</b>	<b>176.900</b>	<b>173.900</b>	<b>173.000</b>
<b>18.</b>	<b>= Ergebnis der laufenden Verwaltungstätigkeit (10 ./ 17)</b>	<b>-75.983</b>	<b>-91.900</b>	<b>-144.000</b>	<b>-147.000</b>	<b>-145.500</b>	<b>-144.800</b>
<b>22.</b>	<b>= Ordentliches Ergebnis (18 + 21)</b>	<b>-75.983</b>	<b>-91.900</b>	<b>-144.000</b>	<b>-147.000</b>	<b>-145.500</b>	<b>-144.800</b>
<b>26.</b>	<b>= Ergebnis vor Berücksichtigung der internen Leistungsbeziehungen (22 + 25)</b>	<b>-75.983</b>	<b>-91.900</b>	<b>-144.000</b>	<b>-147.000</b>	<b>-145.500</b>	<b>-144.800</b>
28.	- Aufwendungen aus internen Leistungsbeziehungen	6.181					
<b>29.</b>	<b>= Gesamtergebnis des Teilhaushalts</b>	<b>-82.164</b>	<b>-91.900</b>	<b>-144.000</b>	<b>-147.000</b>	<b>-145.500</b>	<b>-144.800</b>
<b>Nachrichtlich:</b>							
30.	Nicht zahlungswirksame Erträge	19					
31.	Nicht zahlungswirksame Aufwendungen	7.144					



**Teilergebnishaushalt  
Haushaltsjahr 2020  
-in EUR-**

Aufwands- und Ertragsarten		Ergebnis des Vorvorjahres	Ansatz des Vorjahres	Ansatz des Haushaltsjahres	Planung Haushaltsjahr +1	Planung Haushaltsjahr +2	Planung Haushaltsjahr +3
		2018	2019	2020	2021	2022	2023
		1	2	3	4	5	6
2.	Zuwendungen und allgemeine Umlagen	34.461	2.100	2.100	2.100	2.100	2.100
4.	Öffentlich-rechtliche Leistungsentgelte	163.480	107.500	116.100	116.100	116.100	114.100
5.	Privatrechtliche Leistungsentgelte	61.893	56.600	55.200	55.200	55.200	55.200
7.	Sonstige ordentliche Erträge	26.173	24.000	24.000	24.000	24.000	23.100
<b>10.</b>	<b>= Erträge aus laufender Verwaltungstätigkeit</b>	<b>286.007</b>	<b>190.200</b>	<b>197.400</b>	<b>197.400</b>	<b>197.400</b>	<b>194.500</b>
11.	Personalaufwendungen	208.452	248.500	177.800	182.600	185.500	188.300
13.	Aufwendungen für Sach- und Dienstleistungen	335.347	362.500	338.700	281.700	272.200	418.700
14.	Abschreibungen	96.687	92.800	122.300	136.100	135.400	134.600
15.	Transferaufwendungen	29.299	23.500	23.500	23.500	23.500	23.500
16.	Sonstige ordentliche Aufwendungen	30.742	13.600	51.500	51.500	12.200	12.200
<b>17.</b>	<b>= Aufwendungen aus laufender Verwaltungstätigkeit</b>	<b>700.526</b>	<b>740.900</b>	<b>713.800</b>	<b>675.400</b>	<b>628.800</b>	<b>777.300</b>
<b>18.</b>	<b>= Ergebnis der laufenden Verwaltungstätigkeit (10 ./ 17)</b>	<b>-414.519</b>	<b>-550.700</b>	<b>-516.400</b>	<b>-478.000</b>	<b>-431.400</b>	<b>-582.800</b>
<b>22.</b>	<b>= Ordentliches Ergebnis (18 + 21)</b>	<b>-414.519</b>	<b>-550.700</b>	<b>-516.400</b>	<b>-478.000</b>	<b>-431.400</b>	<b>-582.800</b>
<b>26.</b>	<b>= Ergebnis vor Berücksichtigung der internen Leistungsbeziehungen (22 + 25)</b>	<b>-414.519</b>	<b>-550.700</b>	<b>-516.400</b>	<b>-478.000</b>	<b>-431.400</b>	<b>-582.800</b>
27.	+ Erträge aus internen Leistungsbeziehungen	20.566					
28.	- Aufwendungen aus internen Leistungsbeziehungen	95.805					
<b>29.</b>	<b>= Gesamtergebnis des Teilhaushalts</b>	<b>-489.758</b>	<b>-550.700</b>	<b>-516.400</b>	<b>-478.000</b>	<b>-431.400</b>	<b>-582.800</b>
<b>Nachrichtlich:</b>							
30.	Nicht zahlungswirksame Erträge	2.119					
31.	Nicht zahlungswirksame Aufwendungen	54.228		-15.000	-15.000	0	0



**Teilfinanzhaushalt  
Haushaltsjahr 2020  
-inEUR-**

Investitionsmaßnahmen	Ergebnis des Vorvorjahr es 2018	Ansatz des Vorjahres 2019	Ansatz des Haushaltsj ahres 2020	Planung Haushaltsj ahr +1 2021	Planung Haushaltsj ahr +2 2022	Planung Haushaltsj ahr +3 2023	Bisher bereitgeste llt einschl. Sp.2	Gesamtein- / -auszah- lungen	VE fällig 2021	VE fällig 2022	VE fällig 2023
	1	2	3	4	5	6	7	8	9	10	11
<b>Investitionsmaßnahmen oberhalb der festgesetzten Wertgrenzen</b>											
<b>Maßnahme: Erwerb Sachanlagen und GWG Giebelseehalle</b>											
13. Auszahlungen für den Erwerb von übrigem Sachanlagevermögen	4.590	8.000	1.000	1.000	1.000	1.000		5.000			
<b>16. Summe der Auszahlungen aus Investitionstätigkeit</b>	<b>4.590</b>	<b>8.000</b>	<b>1.000</b>	<b>1.000</b>	<b>1.000</b>	<b>1.000</b>		<b>5.000</b>			
<b>17. Saldo aus der Investitionstätigkeit</b>	<b>-4.590</b>	<b>-8.000</b>	<b>-1.000</b>	<b>-1.000</b>	<b>-1.000</b>	<b>-1.000</b>		<b>-5.000</b>			
<b>Maßnahme: Erwerb Sachanlagen und GWG Strandbad und Bootsverleih</b>											
13. Auszahlungen für den Erwerb von übrigem Sachanlagevermögen	2.570	2.500	10.000	7.000	4.500	4.500		30.500			
<b>16. Summe der Auszahlungen aus Investitionstätigkeit</b>	<b>2.570</b>	<b>2.500</b>	<b>10.000</b>	<b>7.000</b>	<b>4.500</b>	<b>4.500</b>		<b>30.500</b>			
<b>17. Saldo aus der Investitionstätigkeit</b>	<b>-2.570</b>	<b>-2.500</b>	<b>-10.000</b>	<b>-7.000</b>	<b>-4.500</b>	<b>-4.500</b>		<b>-30.500</b>			
<b>Maßnahme: Erwerb Sachanlagen und GWG Waldsportplatz</b>											
13. Auszahlungen für den Erwerb von übrigem Sachanlagevermögen	923	19.300	11.000	11.000	6.000	0		28.000			
<b>16. Summe der Auszahlungen aus Investitionstätigkeit</b>	<b>923</b>	<b>19.300</b>	<b>11.000</b>	<b>11.000</b>	<b>6.000</b>	<b>0</b>		<b>28.000</b>			
<b>17. Saldo aus der Investitionstätigkeit</b>	<b>-923</b>	<b>-19.300</b>	<b>-11.000</b>	<b>-11.000</b>	<b>-6.000</b>	<b>0</b>		<b>-28.000</b>			
<b>Maßnahme: Neubau Bolzplatz/Tribünen</b>											
9. Auszahlungen für Baumaßnahmen			415.000	0	0	0		415.000			
<b>16. Summe der Auszahlungen aus Investitionstätigkeit</b>			<b>415.000</b>	<b>0</b>	<b>0</b>	<b>0</b>		<b>415.000</b>			
<b>17. Saldo aus der Investitionstätigkeit</b>			<b>-415.000</b>	<b>0</b>	<b>0</b>	<b>0</b>		<b>-415.000</b>			
<b>Maßnahme: Investition Brunnen/Beregnungsanlage</b>											
9. Auszahlungen für Baumaßnahmen			0	130.000	0	0		130.000			
<b>16. Summe der Auszahlungen aus Investitionstätigkeit</b>			<b>0</b>	<b>130.000</b>	<b>0</b>	<b>0</b>		<b>130.000</b>			



Kommune  
Produktbereich

Gemeinde  
42

Petershagen/Eggersdorf  
Sportförderung

**Teilfinanzhaushalt  
Haushaltsjahr 2020  
-inEUR-**

Investitionsmaßnahmen	Ergebnis des Vorjahres es 2018	Ansatz des Vorjahres 2019	Ansatz des Haushaltsj ahres 2020	Planung Haushaltsj ahr +1 2021	Planung Haushaltsj ahr +2 2022	Planung Haushaltsj ahr +3 2023	Bisher bereitgeste llt einschl. Sp.2	Gesamtein- / -auszah- lungen	VE fällig 2021	VE fällig 2022	VE fällig 2023
	1	2	3	4	5	6	7	8	9	10	11
<b>17. Saldo aus der Investitionstätigkeit</b>			<b>0</b>	<b>-130.000</b>	<b>0</b>	<b>0</b>		<b>-130.000</b>			



<b>Teilergebnishaushalt Haushaltsjahr 2020 -in EUR-</b>							
Aufwands- und Ertragsarten		Ergebnis des Vorvorjahres	Ansatz des Vorjahres	Ansatz des Haushaltsja hres	Planung Haushaltsja hr +1 2021	Planung Haushaltsja hr +2 2022	Planung Haushaltsja hr +3 2023
		2018	2019	2020	4	5	6
		1	2	3	4	5	6
4.	Öffentlich-rechtliche Leistungsentgelte	13.070	20.400	13.000	13.000	13.000	13.000
<b>10.</b>	<b>= Erträge aus laufender Verwaltungstätigkeit</b>	<b>13.070</b>	<b>20.400</b>	<b>13.000</b>	<b>13.000</b>	<b>13.000</b>	<b>13.000</b>
13.	Aufwendungen für Sach- und Dienstleistungen	10.876	9.800	6.100	6.100	6.100	6.100
15.	Transferaufwendungen	0					
<b>17.</b>	<b>= Aufwendungen aus laufender Verwaltungstätigkeit</b>	<b>10.876</b>	<b>9.800</b>	<b>6.100</b>	<b>6.100</b>	<b>6.100</b>	<b>6.100</b>
<b>18.</b>	<b>= Ergebnis der laufenden Verwaltungstätigkeit (10 ./ 17)</b>	<b>2.194</b>	<b>10.600</b>	<b>6.900</b>	<b>6.900</b>	<b>6.900</b>	<b>6.900</b>
<b>22.</b>	<b>= Ordentliches Ergebnis (18 + 21)</b>	<b>2.194</b>	<b>10.600</b>	<b>6.900</b>	<b>6.900</b>	<b>6.900</b>	<b>6.900</b>
<b>26.</b>	<b>= Ergebnis vor Berücksichtigung der internen Leistungsbeziehungen (22 + 25)</b>	<b>2.194</b>	<b>10.600</b>	<b>6.900</b>	<b>6.900</b>	<b>6.900</b>	<b>6.900</b>
28.	- Aufwendungen aus internen Leistungsbeziehungen	13.147					
<b>29.</b>	<b>= Gesamtergebnis des Teilhaushalts</b>	<b>-10.953</b>	<b>10.600</b>	<b>6.900</b>	<b>6.900</b>	<b>6.900</b>	<b>6.900</b>
<b>Nachrichtlich:</b>							



Kommune	Gemeinde	Petershagen/Eggersdorf
Produktbereich	42	Sportförderung
Produktgruppe	421	Förderung des Sports
Produkt	42101	Förderung von Sportvereinen

### Produktbeschreibung

Allgemeine Förderung und Verwaltung der Angelegenheiten des Sports  
Zuschüsse an Sportvereine  
Unterstützung bei der Vorbereitung und Durchführung der Sportlerehrung und des Sportlerballes

### Produktziele

Unterstützung bei der Organisation und Durchführung eines vielseitigen Sportangebotes

### Wichtigste Leistungsbestandteile des Produktes

Unterstützung bei der Vorbereitung und Durchführung der einmal jährlich stattfindenden Sportlerehrung und des Sportlerballes  
Zuschüsse an den SV Blau-Weiß Petershagen/Eggersdorf Abteilung Kegeln für Mietkosten der genutzten Kegelbahn im OT Eggersdorf  
Umlage der Benutzungsgebühren an die Sportvereine für die Nutzung der kommunalen Sportanlagen (Berechnung durch Gebäudemanagement)

### Gesetzliche Grundlage

Ortsrecht, Verwaltungsregelungen, Beschlüsse

### Zielgruppen

Einwohner/Innen

### Kennzahlen

Durchschnittlicher Zuschuss pro Vereinsmitglied der Sportvereine  
Durchschnittlicher Ertrag pro Vereinsmitglied der Sportvereine  
Verwaltungs- und Betriebsaufwand pro 1.000 EW

Kommune                      Gemeinde                      Petershagen/Eggersdorf  
Produktbereich                42                                Sportförderung  
Produktgruppe                421                              Förderung des Sports  
Produkt                            42101                          Förderung von Sportvereinen



<b>Teilergebnishaushalt Haushaltsjahr 2020 -in EUR-</b>							
Aufwands- und Ertragsarten		Ergebnis des Vorvorjahres	Ansatz des Vorjahres	Ansatz des Haushaltsja hres	Planung Haushaltsja hr +1 2021	Planung Haushaltsja hr +2 2022	Planung Haushaltsja hr +3 2023
		2018	2019	2020	4	5	6
		1	2	3	4	5	6
4.	Öffentlich-rechtliche Leistungsentgelte	13.070	20.400	13.000	13.000	13.000	13.000
<b>10.</b>	<b>= Erträge aus laufender Verwaltungstätigkeit</b>	<b>13.070</b>	<b>20.400</b>	<b>13.000</b>	<b>13.000</b>	<b>13.000</b>	<b>13.000</b>
13.	Aufwendungen für Sach- und Dienstleistungen	10.876	9.800	6.100	6.100	6.100	6.100
15.	Transferaufwendungen	0					
<b>17.</b>	<b>= Aufwendungen aus laufender Verwaltungstätigkeit</b>	<b>10.876</b>	<b>9.800</b>	<b>6.100</b>	<b>6.100</b>	<b>6.100</b>	<b>6.100</b>
<b>18.</b>	<b>= Ergebnis der laufenden Verwaltungstätigkeit (10 ./ 17)</b>	<b>2.194</b>	<b>10.600</b>	<b>6.900</b>	<b>6.900</b>	<b>6.900</b>	<b>6.900</b>
<b>22.</b>	<b>= Ordentliches Ergebnis (18 + 21)</b>	<b>2.194</b>	<b>10.600</b>	<b>6.900</b>	<b>6.900</b>	<b>6.900</b>	<b>6.900</b>
<b>26.</b>	<b>= Ergebnis vor Berücksichtigung der internen Leistungsbeziehungen (22 + 25)</b>	<b>2.194</b>	<b>10.600</b>	<b>6.900</b>	<b>6.900</b>	<b>6.900</b>	<b>6.900</b>
28.	- Aufwendungen aus internen Leistungsbeziehungen	13.147					
<b>29.</b>	<b>= Gesamtergebnis des Teilhaushalts</b>	<b>-10.953</b>	<b>10.600</b>	<b>6.900</b>	<b>6.900</b>	<b>6.900</b>	<b>6.900</b>
<b>Nachrichtlich:</b>							



Kommune                      Gemeinde                      Petershagen/Eggersdorf  
 Produktbereich              42                              Sportförderung  
 Produktgruppe                424                             Sportstätten und Bäder

**Teilergebnishaushalt  
 Haushaltsjahr 2020  
 -in EUR-**

Aufwands- und Ertragsarten		Ergebnis des Vorjahres	Ansatz des Vorjahres	Ansatz des Haushaltsjahres	Planung Haushaltsjahr +1	Planung Haushaltsjahr +2	Planung Haushaltsjahr +3
		2018	2019	2020	2021	2022	2023
		1	2	3	4	5	6
2.	Zuwendungen und allgemeine Umlagen	34.461	2.100	2.100	2.100	2.100	2.100
4.	Öffentlich-rechtliche Leistungsentgelte	150.410	87.100	103.100	103.100	103.100	101.100
5.	Privatrechtliche Leistungsentgelte	61.893	56.600	55.200	55.200	55.200	55.200
7.	Sonstige ordentliche Erträge	26.173	24.000	24.000	24.000	24.000	23.100
<b>10.</b>	<b>= Erträge aus laufender Verwaltungstätigkeit</b>	<b>272.937</b>	<b>169.800</b>	<b>184.400</b>	<b>184.400</b>	<b>184.400</b>	<b>181.500</b>
11.	Personalaufwendungen	208.452	248.500	177.800	182.600	185.500	188.300
13.	Aufwendungen für Sach- und Dienstleistungen	324.471	352.700	332.600	275.600	266.100	412.600
14.	Abschreibungen	96.687	92.800	122.300	136.100	135.400	134.600
15.	Transferaufwendungen	29.299	23.500	23.500	23.500	23.500	23.500
16.	Sonstige ordentliche Aufwendungen	30.742	13.600	51.500	51.500	12.200	12.200
<b>17.</b>	<b>= Aufwendungen aus laufender Verwaltungstätigkeit</b>	<b>689.650</b>	<b>731.100</b>	<b>707.700</b>	<b>669.300</b>	<b>622.700</b>	<b>771.200</b>
<b>18.</b>	<b>= Ergebnis der laufenden Verwaltungstätigkeit (10 ./ 17)</b>	<b>-416.713</b>	<b>-561.300</b>	<b>-523.300</b>	<b>-484.900</b>	<b>-438.300</b>	<b>-589.700</b>
<b>22.</b>	<b>= Ordentliches Ergebnis (18 + 21)</b>	<b>-416.713</b>	<b>-561.300</b>	<b>-523.300</b>	<b>-484.900</b>	<b>-438.300</b>	<b>-589.700</b>
<b>26.</b>	<b>= Ergebnis vor Berücksichtigung der internen Leistungsbeziehungen (22 + 25)</b>	<b>-416.713</b>	<b>-561.300</b>	<b>-523.300</b>	<b>-484.900</b>	<b>-438.300</b>	<b>-589.700</b>
27.	+ Erträge aus internen Leistungsbeziehungen	20.566					
28.	- Aufwendungen aus internen Leistungsbeziehungen	82.658					
<b>29.</b>	<b>= Gesamtergebnis des Teilhaushalts</b>	<b>-478.805</b>	<b>-561.300</b>	<b>-523.300</b>	<b>-484.900</b>	<b>-438.300</b>	<b>-589.700</b>
<b>Nachrichtlich:</b>							
30.	Nicht zahlungswirksame Erträge	2.119					
31.	Nicht zahlungswirksame Aufwendungen	54.228		-15.000	-15.000	0	0

Kommune                      Gemeinde                      Petershagen/Eggersdorf  
 Produktbereich              42                              Sportförderung  
 Produktgruppe                424                             Sportstätten und Bäder



**Teilfinanzhaushalt  
 Haushaltsjahr 2020  
 -inEUR-**

Investitionsmaßnahmen	Ergebnis des Vorjahres 2018	Ansatz des Vorjahres 2019	Ansatz des Haushaltsjahres 2020	Planung Haushaltsjahr +1 2021	Planung Haushaltsjahr +2 2022	Planung Haushaltsjahr +3 2023	Bisher bereitgestellt einschl. Sp.2	Gesamtein-/ -auszahlungen	VE fällig 2021	VE fällig 2022	VE fällig 2023
	1	2	3	4	5	6	7	8	9	10	11
<b>Investitionsmaßnahmen oberhalb der festgesetzten Wertgrenzen</b>											
<b>Maßnahme: Erwerb Sachanlagen und GWG Giebelseehalle</b>											
13. Auszahlungen für den Erwerb von übrigem Sachanlagevermögen	4.590	8.000	1.000	1.000	1.000	1.000		5.000			
<b>16. Summe der Auszahlungen aus Investitionstätigkeit</b>	<b>4.590</b>	<b>8.000</b>	<b>1.000</b>	<b>1.000</b>	<b>1.000</b>	<b>1.000</b>		<b>5.000</b>			
<b>17. Saldo aus der Investitionstätigkeit</b>	<b>-4.590</b>	<b>-8.000</b>	<b>-1.000</b>	<b>-1.000</b>	<b>-1.000</b>	<b>-1.000</b>		<b>-5.000</b>			
<b>Maßnahme: Erwerb Sachanlagen und GWG Strandbad und Bootsverleih</b>											
13. Auszahlungen für den Erwerb von übrigem Sachanlagevermögen	2.570	2.500	10.000	7.000	4.500	4.500		30.500			
<b>16. Summe der Auszahlungen aus Investitionstätigkeit</b>	<b>2.570</b>	<b>2.500</b>	<b>10.000</b>	<b>7.000</b>	<b>4.500</b>	<b>4.500</b>		<b>30.500</b>			
<b>17. Saldo aus der Investitionstätigkeit</b>	<b>-2.570</b>	<b>-2.500</b>	<b>-10.000</b>	<b>-7.000</b>	<b>-4.500</b>	<b>-4.500</b>		<b>-30.500</b>			
<b>Maßnahme: Erwerb Sachanlagen und GWG Waldsportplatz</b>											
13. Auszahlungen für den Erwerb von übrigem Sachanlagevermögen	923	19.300	11.000	11.000	6.000	0		28.000			
<b>16. Summe der Auszahlungen aus Investitionstätigkeit</b>	<b>923</b>	<b>19.300</b>	<b>11.000</b>	<b>11.000</b>	<b>6.000</b>	<b>0</b>		<b>28.000</b>			
<b>17. Saldo aus der Investitionstätigkeit</b>	<b>-923</b>	<b>-19.300</b>	<b>-11.000</b>	<b>-11.000</b>	<b>-6.000</b>	<b>0</b>		<b>-28.000</b>			
<b>Maßnahme: Neubau Bolzplatz/Tribünen</b>											
9. Auszahlungen für Baumaßnahmen			415.000	0	0	0		415.000			
<b>16. Summe der Auszahlungen aus Investitionstätigkeit</b>			<b>415.000</b>	<b>0</b>	<b>0</b>	<b>0</b>		<b>415.000</b>			
<b>17. Saldo aus der Investitionstätigkeit</b>			<b>-415.000</b>	<b>0</b>	<b>0</b>	<b>0</b>		<b>-415.000</b>			
<b>Maßnahme: Investition Brunnen/Beregnungsanlage</b>											
9. Auszahlungen für Baumaßnahmen			0	130.000	0	0		130.000			
<b>16. Summe der Auszahlungen aus Investitionstätigkeit</b>			<b>0</b>	<b>130.000</b>	<b>0</b>	<b>0</b>		<b>130.000</b>			



Kommune  
Produktbereich  
Produktgruppe

Gemeinde  
42  
424

Petershagen/Eggersdorf  
Sportförderung  
Sportstätten und Bäder

**Teilfinanzhaushalt  
Haushaltsjahr 2020  
-inEUR-**

Investitionsmaßnahmen	Ergebnis des Vorjahres es 2018	Ansatz des Vorjahres 2019	Ansatz des Haushaltsj ahres 2020	Planung Haushaltsj ahr +1 2021	Planung Haushaltsj ahr +2 2022	Planung Haushaltsj ahr +3 2023	Bisher bereitgeste llt einschl. Sp.2	Gesamtein- / -auszah- lungen	VE fällig 2021	VE fällig 2022	VE fällig 2023
	1	2	3	4	5	6	7	8	9	10	11
<b>17. Saldo aus der Investitionstätigkeit</b>			<b>0</b>	<b>-130.000</b>	<b>0</b>	<b>0</b>		<b>-130.000</b>			

Kommune	Gemeinde	Petershagen/Eggersdorf
Produktbereich	42	Sportförderung
Produktgruppe	424	Sportstätten und Bäder
Produkt	42401	Sportstätten und Bäder



### Produktbeschreibung

Unterhaltung und Bewirtschaftung der Sportanlagen und des Strandbades incl. Bootsverleih  
Überlassung der Sporteinrichtungen an Vereine und an Dritte (FAW gGmbH, Privat)  
Bereitstellung der Sport- und Erholungseinrichtungen für die Durchführung von Freizeitaktivitäten und Veranstaltungen (Kultur, GuK)

### Produktziele

Förderung des Sports und der Kultur  
Aufrechterhaltung eines verkehrssicheren Zustandes  
Nutzung durch alle ortsansässigen Schulen und Einrichtungen  
Erhöhung der touristischen Attraktivität des Ortes  
Flexible wetterabhängige Öffnungszeiten

### Wichtigste Leistungsbestandteile des Produktes

Sparsamer Umgang mit Medien (Energie, Gas, Wasser)  
Verbesserung der Nutzungskontrollen, um Schäden an den Objekten zu minimieren

### Gesetzliche Grundlage

Ortsrecht, Verwaltungsregelungen

### Zielgruppen

Einwohner/Innen

### Kennzahlen

Verwaltungs- und Betriebsaufwand pro qm Bruttogrundfläche  
Verwaltungs- und Betriebsaufwand pro 1.000 EW  
Giebelseehalle:  
Nutzungszeit in h/Monat getrennt nach Schulsport, Vereinssport, Kultur und Privat  
Strandbad:  
Auslastungsquote während der Öffnungszeiten  
Kosten pro Saison  
Anzahl der Badegäste pro Saison  
Waldsportplatz:  
Nutzungszeit in h/Monat (Vereinshaus)  
Nutzungszeit in h/Monat getrennt nach Schulsport und Vereinssport (Kunstrasenplatz)



Kommune	Gemeinde	Petershagen/Eggersdorf
Produktbereich	42	Sportförderung
Produktgruppe	424	Sportstätten und Bäder
Produkt	42401	Sportstätten und Bäder

**Teilergebnishaushalt  
Haushaltsjahr 2020  
-in EUR-**

Aufwands- und Ertragsarten		Ergebnis des Vorvorjahres	Ansatz des Vorjahres	Ansatz des Haushaltsjahres	Planung Haushaltsjahr +1	Planung Haushaltsjahr +2	Planung Haushaltsjahr +3
		2018	2019	2020	2021	2022	2023
		1	2	3	4	5	6
2.	Zuwendungen und allgemeine Umlagen	34.461	2.100	2.100	2.100	2.100	2.100
4.	Öffentlich-rechtliche Leistungsentgelte	150.410	87.100	103.100	103.100	103.100	101.100
5.	Privatrechtliche Leistungsentgelte	61.893	56.600	55.200	55.200	55.200	55.200
7.	Sonstige ordentliche Erträge	26.173	24.000	24.000	24.000	24.000	23.100
<b>10.</b>	<b>= Erträge aus laufender Verwaltungstätigkeit</b>	<b>272.937</b>	<b>169.800</b>	<b>184.400</b>	<b>184.400</b>	<b>184.400</b>	<b>181.500</b>
11.	Personalaufwendungen	208.452	248.500	177.800	182.600	185.500	188.300
13.	Aufwendungen für Sach- und Dienstleistungen	324.471	352.700	332.600	275.600	266.100	412.600
14.	Abschreibungen	96.687	92.800	122.300	136.100	135.400	134.600
15.	Transferaufwendungen	29.299	23.500	23.500	23.500	23.500	23.500
16.	Sonstige ordentliche Aufwendungen	30.742	13.600	51.500	51.500	12.200	12.200
<b>17.</b>	<b>= Aufwendungen aus laufender Verwaltungstätigkeit</b>	<b>689.650</b>	<b>731.100</b>	<b>707.700</b>	<b>669.300</b>	<b>622.700</b>	<b>771.200</b>
<b>18.</b>	<b>= Ergebnis der laufenden Verwaltungstätigkeit (10 ./ 17)</b>	<b>-416.713</b>	<b>-561.300</b>	<b>-523.300</b>	<b>-484.900</b>	<b>-438.300</b>	<b>-589.700</b>
<b>22.</b>	<b>= Ordentliches Ergebnis (18 + 21)</b>	<b>-416.713</b>	<b>-561.300</b>	<b>-523.300</b>	<b>-484.900</b>	<b>-438.300</b>	<b>-589.700</b>
<b>26.</b>	<b>= Ergebnis vor Berücksichtigung der internen Leistungsbeziehungen (22 + 25)</b>	<b>-416.713</b>	<b>-561.300</b>	<b>-523.300</b>	<b>-484.900</b>	<b>-438.300</b>	<b>-589.700</b>
27.	+ Erträge aus internen Leistungsbeziehungen	20.566					
28.	- Aufwendungen aus internen Leistungsbeziehungen	82.658					
<b>29.</b>	<b>= Gesamtergebnis des Teilhaushalts</b>	<b>-478.805</b>	<b>-561.300</b>	<b>-523.300</b>	<b>-484.900</b>	<b>-438.300</b>	<b>-589.700</b>
<b>Nachrichtlich:</b>							
30.	Nicht zahlungswirksame Erträge	2.119					
31.	Nicht zahlungswirksame Aufwendungen	54.228		-15.000	-15.000	0	0

Kommune                      Gemeinde                      Petershagen/Eggersdorf  
 Produktbereich              42                              Sportförderung  
 Produktgruppe                424                            Sportstätten und Bäder  
 Produkt                         42401                         Sportstätten und Bäder



**Teilfinanzhaushalt  
 Haushaltsjahr 2020  
 -inEUR-**

Investitionsmaßnahmen	Ergebnis des Vorjahres 2018	Ansatz des Vorjahres 2019	Ansatz des Haushaltsjahres 2020	Planung Haushaltsjahr +1 2021	Planung Haushaltsjahr +2 2022	Planung Haushaltsjahr +3 2023	Bisher bereitgestellt einschl. Sp.2	Gesamtein-/ -auszahlungen	VE fällig 2021	VE fällig 2022	VE fällig 2023
	1	2	3	4	5	6	7	8	9	10	11
<b>Investitionsmaßnahmen oberhalb der festgesetzten Wertgrenzen</b>											
<b>Maßnahme: Erwerb Sachanlagen und GWG Giebelseehalle</b>											
13. Auszahlungen für den Erwerb von übrigem Sachanlagevermögen	4.590	8.000	1.000	1.000	1.000	1.000		5.000			
<b>16. Summe der Auszahlungen aus Investitionstätigkeit</b>	<b>4.590</b>	<b>8.000</b>	<b>1.000</b>	<b>1.000</b>	<b>1.000</b>	<b>1.000</b>		<b>5.000</b>			
<b>17. Saldo aus der Investitionstätigkeit</b>	<b>-4.590</b>	<b>-8.000</b>	<b>-1.000</b>	<b>-1.000</b>	<b>-1.000</b>	<b>-1.000</b>		<b>-5.000</b>			
<b>Maßnahme: Erwerb Sachanlagen und GWG Strandbad und Bootsverleih</b>											
13. Auszahlungen für den Erwerb von übrigem Sachanlagevermögen	2.570	2.500	10.000	7.000	4.500	4.500		30.500			
<b>16. Summe der Auszahlungen aus Investitionstätigkeit</b>	<b>2.570</b>	<b>2.500</b>	<b>10.000</b>	<b>7.000</b>	<b>4.500</b>	<b>4.500</b>		<b>30.500</b>			
<b>17. Saldo aus der Investitionstätigkeit</b>	<b>-2.570</b>	<b>-2.500</b>	<b>-10.000</b>	<b>-7.000</b>	<b>-4.500</b>	<b>-4.500</b>		<b>-30.500</b>			
<b>Maßnahme: Erwerb Sachanlagen und GWG Waldsportplatz</b>											
13. Auszahlungen für den Erwerb von übrigem Sachanlagevermögen	923	19.300	11.000	11.000	6.000	0		28.000			
<b>16. Summe der Auszahlungen aus Investitionstätigkeit</b>	<b>923</b>	<b>19.300</b>	<b>11.000</b>	<b>11.000</b>	<b>6.000</b>	<b>0</b>		<b>28.000</b>			
<b>17. Saldo aus der Investitionstätigkeit</b>	<b>-923</b>	<b>-19.300</b>	<b>-11.000</b>	<b>-11.000</b>	<b>-6.000</b>	<b>0</b>		<b>-28.000</b>			
<b>Maßnahme: Neubau Bolzplatz/Tribünen</b>											
9. Auszahlungen für Baumaßnahmen			415.000	0	0	0		415.000			
<b>16. Summe der Auszahlungen aus Investitionstätigkeit</b>			<b>415.000</b>	<b>0</b>	<b>0</b>	<b>0</b>		<b>415.000</b>			
<b>17. Saldo aus der Investitionstätigkeit</b>			<b>-415.000</b>	<b>0</b>	<b>0</b>	<b>0</b>		<b>-415.000</b>			
<b>Maßnahme: Investition Brunnen/Beregnungsanlage</b>											
9. Auszahlungen für Baumaßnahmen			0	130.000	0	0		130.000			
<b>16. Summe der Auszahlungen aus Investitionstätigkeit</b>			<b>0</b>	<b>130.000</b>	<b>0</b>	<b>0</b>		<b>130.000</b>			



Kommune	Gemeinde	Petershagen/Eggersdorf
Produktbereich	42	Sportförderung
Produktgruppe	424	Sportstätten und Bäder
Produkt	42401	Sportstätten und Bäder

**Teilfinanzhaushalt  
Haushaltsjahr 2020  
-inEUR-**

Investitionsmaßnahmen	Ergebnis des Vorjahres 2018	Ansatz des Vorjahres 2019	Ansatz des Haushaltsjahres 2020	Planung Haushaltsjahr +1 2021	Planung Haushaltsjahr +2 2022	Planung Haushaltsjahr +3 2023	Bisher bereitgestellt einschl. Sp.2	Gesamtein- / -auszahlungen	VE fällig 2021	VE fällig 2022	VE fällig 2023
	1	2	3	4	5	6	7	8	9	10	11
<b>17. Saldo aus der Investitionstätigkeit</b>			<b>0</b>	<b>-130.000</b>	<b>0</b>	<b>0</b>		<b>-130.000</b>			



<b>Teilergebnishaushalt Haushaltsjahr 2020 -in EUR-</b>							
<b>Aufwands- und Ertragsarten</b>		<b>Ergebnis des Vorvorjahres  2018</b>	<b>Ansatz des Vorjahres  2019</b>	<b>Ansatz des Haushaltsja hres  2020</b>	<b>Planung Haushaltsja hr +1 2021</b>	<b>Planung Haushaltsja hr +2 2022</b>	<b>Planung Haushaltsja hr +3 2023</b>
		1	2	3	4	5	6
2.	Zuwendungen und allgemeine Umlagen	4.751					
4.	Öffentlich-rechtliche Leistungsentgelte	0					
<b>10.</b>	<b>= Erträge aus laufender Verwaltungstätigkeit</b>	<b>4.751</b>					
11.	Personalaufwendungen	134.912	167.300	230.600	236.900	240.600	244.200
13.	Aufwendungen für Sach- und Dienstleistungen	50.038	51.000	99.500	98.500	98.500	98.500
15.	Transferaufwendungen	7.798	3.000	3.000	3.000	3.000	3.000
16.	Sonstige ordentliche Aufwendungen	8.254	6.100	6.200	6.200	6.200	6.200
<b>17.</b>	<b>= Aufwendungen aus laufender Verwaltungstätigkeit</b>	<b>201.003</b>	<b>227.400</b>	<b>339.300</b>	<b>344.600</b>	<b>348.300</b>	<b>351.900</b>
<b>18.</b>	<b>= Ergebnis der laufenden Verwaltungstätigkeit (10 ./.</b> <b>17)</b>	<b>-196.252</b>	<b>-227.400</b>	<b>-339.300</b>	<b>-344.600</b>	<b>-348.300</b>	<b>-351.900</b>
<b>22.</b>	<b>= Ordentliches Ergebnis (18 + 21)</b>	<b>-196.252</b>	<b>-227.400</b>	<b>-339.300</b>	<b>-344.600</b>	<b>-348.300</b>	<b>-351.900</b>
<b>26.</b>	<b>= Ergebnis vor Berücksichtigung der internen Leistungsbeziehungen (22 + 25)</b>	<b>-196.252</b>	<b>-227.400</b>	<b>-339.300</b>	<b>-344.600</b>	<b>-348.300</b>	<b>-351.900</b>
<b>29.</b>	<b>= Gesamtergebnis des Teilhaushalts</b>	<b>-196.252</b>	<b>-227.400</b>	<b>-339.300</b>	<b>-344.600</b>	<b>-348.300</b>	<b>-351.900</b>
<b>Nachrichtlich:</b>							
31.	Nicht zahlungswirksame Aufwendungen	10.776					



Kommune  
Produktbereich

Gemeinde  
51

Petershagen/Eggersdorf  
Räumliche Planung und Entwicklung

**Teilfinanzhaushalt  
Haushaltsjahr 2020  
-inEUR-**

Investitionsmaßnahmen	Ergebnis des Vorjahres 2018	Ansatz des Vorjahres 2019	Ansatz des Haushaltsjahres 2020	Planung Haushaltsjahr +1 2021	Planung Haushaltsjahr +2 2022	Planung Haushaltsjahr +3 2023	Bisher bereitgestellt einschl. Sp.2	Gesamtein- / -auszahlungen	VE fällig 2021	VE fällig 2022	VE fällig 2023
	1	2	3	4	5	6	7	8	9	10	11
<b>Investitionsmaßnahmen oberhalb der festgesetzten Wertgrenzen</b>											
<b>Maßnahme: Umlegung Fließweg OT Eggersdorf</b>											
4.	Einzahlungen aus der Veräußerung von Grundstücken, grundstücksgleichen Rechten und Gebäuden	0	180.000	180.000	0	0	0	180.000			
<b>8.</b>	<b>Summe der Einzahlungen aus Investitionstätigkeit</b>	<b>0</b>	<b>180.000</b>	<b>180.000</b>	<b>0</b>	<b>0</b>	<b>0</b>	<b>180.000</b>			
12.	Auszahlungen für den Erwerb von Grundstücken, grundstücksgleichen Rechten und Gebäuden	0	200.000	200.000	0	0	0	200.000			
<b>16.</b>	<b>Summe der Auszahlungen aus Investitionstätigkeit</b>	<b>0</b>	<b>200.000</b>	<b>200.000</b>	<b>0</b>	<b>0</b>	<b>0</b>	<b>200.000</b>			
<b>17.</b>	<b>Saldo aus der Investitionstätigkeit</b>	<b>0</b>	<b>-20.000</b>	<b>-20.000</b>	<b>0</b>	<b>0</b>	<b>0</b>	<b>-20.000</b>			
<b>Maßnahme: Umlegung Bruchmühler Str. OT Petershagen</b>											
4.	Einzahlungen aus der Veräußerung von Grundstücken, grundstücksgleichen Rechten und Gebäuden		0	0	0	0	160.000	160.000			
<b>8.</b>	<b>Summe der Einzahlungen aus Investitionstätigkeit</b>		<b>0</b>	<b>0</b>	<b>0</b>	<b>0</b>	<b>160.000</b>	<b>160.000</b>			
12.	Auszahlungen für den Erwerb von Grundstücken, grundstücksgleichen Rechten und Gebäuden		0	0	0	0	150.000	150.000			
<b>16.</b>	<b>Summe der Auszahlungen aus Investitionstätigkeit</b>		<b>0</b>	<b>0</b>	<b>0</b>	<b>0</b>	<b>150.000</b>	<b>150.000</b>			
<b>17.</b>	<b>Saldo aus der Investitionstätigkeit</b>		<b>0</b>	<b>0</b>	<b>0</b>	<b>0</b>	<b>10.000</b>	<b>10.000</b>			
<b>Maßnahme: Umlegung Stiller Grund OT Eggersdorf</b>											
4.	Einzahlungen aus der Veräußerung von Grundstücken, grundstücksgleichen Rechten und Gebäuden		0	0	0	140.000	0	140.000			
<b>8.</b>	<b>Summe der Einzahlungen aus Investitionstätigkeit</b>		<b>0</b>	<b>0</b>	<b>0</b>	<b>140.000</b>	<b>0</b>	<b>140.000</b>			
12.	Auszahlungen für den Erwerb von Grundstücken, grundstücksgleichen Rechten und Gebäuden		0	0	0	130.000	0	130.000			
<b>16.</b>	<b>Summe der Auszahlungen aus Investitionstätigkeit</b>		<b>0</b>	<b>0</b>	<b>0</b>	<b>130.000</b>	<b>0</b>	<b>130.000</b>			
<b>17.</b>	<b>Saldo aus der Investitionstätigkeit</b>		<b>0</b>	<b>0</b>	<b>0</b>	<b>10.000</b>	<b>0</b>	<b>10.000</b>			



<b>Teilergebnishaushalt Haushaltsjahr 2020 -in EUR-</b>							
<b>Aufwands- und Ertragsarten</b>		<b>Ergebnis des Vorvorjahres  2018</b>	<b>Ansatz des Vorjahres  2019</b>	<b>Ansatz des Haushaltsja hres  2020</b>	<b>Planung Haushaltsja hr +1 2021</b>	<b>Planung Haushaltsja hr +2 2022</b>	<b>Planung Haushaltsja hr +3 2023</b>
		1	2	3	4	5	6
2.	Zuwendungen und allgemeine Umlagen	4.751					
4.	Öffentlich-rechtliche Leistungsentgelte	0					
<b>10.</b>	<b>= Erträge aus laufender Verwaltungstätigkeit</b>	<b>4.751</b>					
11.	Personalaufwendungen	134.912	167.300	230.600	236.900	240.600	244.200
13.	Aufwendungen für Sach- und Dienstleistungen	50.038	51.000	99.500	98.500	98.500	98.500
15.	Transferaufwendungen	7.798	3.000	3.000	3.000	3.000	3.000
16.	Sonstige ordentliche Aufwendungen	8.254	6.100	6.200	6.200	6.200	6.200
<b>17.</b>	<b>= Aufwendungen aus laufender Verwaltungstätigkeit</b>	<b>201.003</b>	<b>227.400</b>	<b>339.300</b>	<b>344.600</b>	<b>348.300</b>	<b>351.900</b>
<b>18.</b>	<b>= Ergebnis der laufenden Verwaltungstätigkeit (10 ./ 17)</b>	<b>-196.252</b>	<b>-227.400</b>	<b>-339.300</b>	<b>-344.600</b>	<b>-348.300</b>	<b>-351.900</b>
<b>22.</b>	<b>= Ordentliches Ergebnis (18 + 21)</b>	<b>-196.252</b>	<b>-227.400</b>	<b>-339.300</b>	<b>-344.600</b>	<b>-348.300</b>	<b>-351.900</b>
<b>26.</b>	<b>= Ergebnis vor Berücksichtigung der internen Leistungsbeziehungen (22 + 25)</b>	<b>-196.252</b>	<b>-227.400</b>	<b>-339.300</b>	<b>-344.600</b>	<b>-348.300</b>	<b>-351.900</b>
<b>29.</b>	<b>= Gesamtergebnis des Teilhaushalts</b>	<b>-196.252</b>	<b>-227.400</b>	<b>-339.300</b>	<b>-344.600</b>	<b>-348.300</b>	<b>-351.900</b>
<b>Nachrichtlich:</b>							
31.	Nicht zahlungswirksame Aufwendungen	10.776					



Kommune  
Produktbereich  
Produktgruppe

Gemeinde  
51  
511

Petershagen/Eggersdorf  
Räumliche Planung und Entwicklung  
Räumliche Planungs- und Entwicklungsmaßnahmen

**Teilfinanzhaushalt  
Haushaltsjahr 2020  
-inEUR-**

Investitionsmaßnahmen	Ergebnis des Vorjahres 2018	Ansatz des Vorjahres 2019	Ansatz des Haushaltsjahres 2020	Planung Haushaltsjahr +1 2021	Planung Haushaltsjahr +2 2022	Planung Haushaltsjahr +3 2023	Bisher bereitgestellt einschl. Sp.2	Gesamtein- / -auszahlungen	VE fällig 2021	VE fällig 2022	VE fällig 2023
	1	2	3	4	5	6	7	8	9	10	11
<b>Investitionsmaßnahmen oberhalb der festgesetzten Wertgrenzen</b>											
<b>Maßnahme: Umlegung Fließweg OT Eggersdorf</b>											
4.	Einzahlungen aus der Veräußerung von Grundstücken, grundstücksgleichen Rechten und Gebäuden	0	180.000	180.000	0	0	0	180.000			
<b>8.</b>	<b>Summe der Einzahlungen aus Investitionstätigkeit</b>	<b>0</b>	<b>180.000</b>	<b>180.000</b>	<b>0</b>	<b>0</b>	<b>0</b>	<b>180.000</b>			
12.	Auszahlungen für den Erwerb von Grundstücken, grundstücksgleichen Rechten und Gebäuden	0	200.000	200.000	0	0	0	200.000			
<b>16.</b>	<b>Summe der Auszahlungen aus Investitionstätigkeit</b>	<b>0</b>	<b>200.000</b>	<b>200.000</b>	<b>0</b>	<b>0</b>	<b>0</b>	<b>200.000</b>			
<b>17.</b>	<b>Saldo aus der Investitionstätigkeit</b>	<b>0</b>	<b>-20.000</b>	<b>-20.000</b>	<b>0</b>	<b>0</b>	<b>0</b>	<b>-20.000</b>			
<b>Maßnahme: Umlegung Bruchmühler Str. OT Petershagen</b>											
4.	Einzahlungen aus der Veräußerung von Grundstücken, grundstücksgleichen Rechten und Gebäuden		0	0	0	0	160.000	160.000			
<b>8.</b>	<b>Summe der Einzahlungen aus Investitionstätigkeit</b>		<b>0</b>	<b>0</b>	<b>0</b>	<b>0</b>	<b>160.000</b>	<b>160.000</b>			
12.	Auszahlungen für den Erwerb von Grundstücken, grundstücksgleichen Rechten und Gebäuden		0	0	0	0	150.000	150.000			
<b>16.</b>	<b>Summe der Auszahlungen aus Investitionstätigkeit</b>		<b>0</b>	<b>0</b>	<b>0</b>	<b>0</b>	<b>150.000</b>	<b>150.000</b>			
<b>17.</b>	<b>Saldo aus der Investitionstätigkeit</b>		<b>0</b>	<b>0</b>	<b>0</b>	<b>0</b>	<b>10.000</b>	<b>10.000</b>			
<b>Maßnahme: Umlegung Stiller Grund OT Eggersdorf</b>											
4.	Einzahlungen aus der Veräußerung von Grundstücken, grundstücksgleichen Rechten und Gebäuden		0	0	0	140.000	0	140.000			
<b>8.</b>	<b>Summe der Einzahlungen aus Investitionstätigkeit</b>		<b>0</b>	<b>0</b>	<b>0</b>	<b>140.000</b>	<b>0</b>	<b>140.000</b>			
12.	Auszahlungen für den Erwerb von Grundstücken, grundstücksgleichen Rechten und Gebäuden		0	0	0	130.000	0	130.000			
<b>16.</b>	<b>Summe der Auszahlungen aus Investitionstätigkeit</b>		<b>0</b>	<b>0</b>	<b>0</b>	<b>130.000</b>	<b>0</b>	<b>130.000</b>			
<b>17.</b>	<b>Saldo aus der Investitionstätigkeit</b>		<b>0</b>	<b>0</b>	<b>0</b>	<b>10.000</b>	<b>0</b>	<b>10.000</b>			

Kommune	Gemeinde	Petershagen/Eggersdorf
Produktbereich	51	Räumliche Planung und Entwicklung
Produktgruppe	511	Räumliche Planungs- und Entwicklungsmaßnahmen
Produkt	51101	Ortsplanung



### Produktbeschreibung

Allgemeine Aufgaben der Ortsplanung und Mitwirkung an der Regionalplanung  
Aufstellung und Änderung von Bauleitplänen (Flächennutzungsplan, B-Pläne, Grünordnungspläne)  
Erarbeitung von Gutachten  
Konzeptionelle Planungen (Ortsentwicklungskonzeption, Leitbild u.a.)

### Produktziele

Sicherung einer nachhaltigen städtebaulichen Entwicklung  
Schutz und Erhaltung der natürlichen Lebensgrundlagen

### Wichtigste Leistungsbestandteile des Produktes

Durchführung von Abwägungsverfahren im Rahmen der Ortsplanung  
Dorferneuerung  
Mitwirkung bei erforderlichen Inanspruchnahmen von Grundstücken

### Gesetzliche Grundlage

Bundes- und Landesgesetze, Ortsrecht, Verwaltungsregelungen

### Zielgruppen

Einwohner/Innen

### Kennzahlen

Verwaltungs- und Betriebsaufwand pro 1.000 EW



Kommune	Gemeinde	Petershagen/Eggersdorf
Produktbereich	51	Räumliche Planung und Entwicklung
Produktgruppe	511	Räumliche Planungs- und Entwicklungsmaßnahmen
Produkt	51101	Ortsplanung

**Teilergebnishaushalt  
Haushaltsjahr 2020  
-in EUR-**

Aufwands- und Ertragsarten		Ergebnis des Vorjahres	Ansatz des Vorjahres	Ansatz des Haushaltsjahres	Planung Haushaltsjahr +1	Planung Haushaltsjahr +2	Planung Haushaltsjahr +3
		2018	2019	2020	2021	2022	2023
		1	2	3	4	5	6
2.	Zuwendungen und allgemeine Umlagen	4.751					
4.	Öffentlich-rechtliche Leistungsentgelte	0					
<b>10.</b>	<b>= Erträge aus laufender Verwaltungstätigkeit</b>	<b>4.751</b>					
11.	Personalaufwendungen	107.719	132.700	193.400	198.700	201.800	204.800
13.	Aufwendungen für Sach- und Dienstleistungen	50.038	50.000	98.500	97.500	97.500	97.500
15.	Transferaufwendungen	7.798	3.000	3.000	3.000	3.000	3.000
16.	Sonstige ordentliche Aufwendungen	8.007	100	200	200	200	200
<b>17.</b>	<b>= Aufwendungen aus laufender Verwaltungstätigkeit</b>	<b>173.563</b>	<b>185.800</b>	<b>295.100</b>	<b>299.400</b>	<b>302.500</b>	<b>305.500</b>
<b>18.</b>	<b>= Ergebnis der laufenden Verwaltungstätigkeit (10 ./ 17)</b>	<b>-168.812</b>	<b>-185.800</b>	<b>-295.100</b>	<b>-299.400</b>	<b>-302.500</b>	<b>-305.500</b>
<b>22.</b>	<b>= Ordentliches Ergebnis (18 + 21)</b>	<b>-168.812</b>	<b>-185.800</b>	<b>-295.100</b>	<b>-299.400</b>	<b>-302.500</b>	<b>-305.500</b>
<b>26.</b>	<b>= Ergebnis vor Berücksichtigung der internen Leistungsbeziehungen (22 + 25)</b>	<b>-168.812</b>	<b>-185.800</b>	<b>-295.100</b>	<b>-299.400</b>	<b>-302.500</b>	<b>-305.500</b>
<b>29.</b>	<b>= Gesamtergebnis des Teilhaushalts</b>	<b>-168.812</b>	<b>-185.800</b>	<b>-295.100</b>	<b>-299.400</b>	<b>-302.500</b>	<b>-305.500</b>
<b>Nachrichtlich:</b>							
31.	Nicht zahlungswirksame Aufwendungen	9.924					

Kommune	Gemeinde	Petershagen/Eggersdorf
Produktbereich	51	Räumliche Planung und Entwicklung
Produktgruppe	511	Räumliche Planungs- und Entwicklungsmaßnahmen
Produkt	51102	Umlegung von Grundstücken



### Produktbeschreibung

Neuordnung von Grundstücken

### Produktziele

Bodenordnung durch Umlegung (Erschließung von Grundstücken)  
Sicherung einer nachhaltigen städtebaulichen Entwicklung

### Wichtigste Leistungsbestandteile des Produktes

Erschließungsmaßnahmen im Zuge der Bodenordnung

### Gesetzliche Grundlage

Bundes- und Landesgesetze, Ortsrecht, Verwaltungsregelungen

### Zielgruppen

Grundstückseigentümer

### Kennzahlen

Verwaltungs- und Betriebsaufwand pro 1.000 EW



Kommune	Gemeinde	Petershagen/Eggersdorf
Produktbereich	51	Räumliche Planung und Entwicklung
Produktgruppe	511	Räumliche Planungs- und Entwicklungsmaßnahmen
Produkt	51102	Umlegung von Grundstücken

**Teilergebnishaushalt  
Haushaltsjahr 2020  
-in EUR-**

Aufwands- und Ertragsarten		Ergebnis des Vorjahres	Ansatz des Vorjahres	Ansatz des Haushaltsjahres	Planung Haushaltsjahr +1	Planung Haushaltsjahr +2	Planung Haushaltsjahr +3
		2018	2019	2020	2021	2022	2023
		1	2	3	4	5	6
11.	Personalaufwendungen	27.193	34.600	37.200	38.200	38.800	39.400
13.	Aufwendungen für Sach- und Dienstleistungen	0	1.000	1.000	1.000	1.000	1.000
16.	Sonstige ordentliche Aufwendungen	247	6.000	6.000	6.000	6.000	6.000
<b>17.</b>	<b>= Aufwendungen aus laufender Verwaltungstätigkeit</b>	<b>27.440</b>	<b>41.600</b>	<b>44.200</b>	<b>45.200</b>	<b>45.800</b>	<b>46.400</b>
<b>18.</b>	<b>= Ergebnis der laufenden Verwaltungstätigkeit (10 J. 17)</b>	<b>-27.440</b>	<b>-41.600</b>	<b>-44.200</b>	<b>-45.200</b>	<b>-45.800</b>	<b>-46.400</b>
<b>22.</b>	<b>= Ordentliches Ergebnis (18 + 21)</b>	<b>-27.440</b>	<b>-41.600</b>	<b>-44.200</b>	<b>-45.200</b>	<b>-45.800</b>	<b>-46.400</b>
<b>26.</b>	<b>= Ergebnis vor Berücksichtigung der internen Leistungsbeziehungen (22 + 25)</b>	<b>-27.440</b>	<b>-41.600</b>	<b>-44.200</b>	<b>-45.200</b>	<b>-45.800</b>	<b>-46.400</b>
<b>29.</b>	<b>= Gesamtergebnis des Teilhaushalts</b>	<b>-27.440</b>	<b>-41.600</b>	<b>-44.200</b>	<b>-45.200</b>	<b>-45.800</b>	<b>-46.400</b>
<b>Nachrichtlich:</b>							
31.	Nicht zahlungswirksame Aufwendungen	852					

Kommune                      Gemeinde                      Petershagen/Eggersdorf  
Produktbereich                51                                Räumliche Planung und Entwicklung  
Produktgruppe                511                              Räumliche Planungs- und Entwicklungsmaßnahmen  
Produkt                            51102                          Umlegung von Grundstücken



<b>Teilfinanzhaushalt Haushaltsjahr 2020 -inEUR-</b>											
Investitionsmaßnahmen	Ergebnis des Vorvorjahr es 2018	Ansatz des Vorjahres 2019	Ansatz des Haushaltsj ahres 2020	Planung Haushaltsj ahr +1 2021	Planung Haushaltsj ahr +2 2022	Planung Haushaltsj ahr +3 2023	Bisher bereitgeste llt einschl. Sp.2	Gesamtein- / -auszah- lungen	VE fällig 2021	VE fällig 2022	VE fällig 2023
	1	2	3	4	5	6	7	8	9	10	11
<b>Investitionsmaßnahmen oberhalb der festgesetzten Wertgrenzen</b>											
<b>Maßnahme: Umlegung Fließweg OT Eggersdorf</b>											
4.	Einzahlungen aus der Veräußerung von Grundstücken, grundstücksgleichen Rechten und Gebäuden	0	180.000	180.000	0	0	0	180.000			
<b>8.</b>	<b>Summe der Einzahlungen aus Investitionstätigkeit</b>	<b>0</b>	<b>180.000</b>	<b>180.000</b>	<b>0</b>	<b>0</b>	<b>0</b>	<b>180.000</b>			
12.	Auszahlungen für den Erwerb von Grundstücken, grundstücksgleichen Rechten und Gebäuden	0	200.000	200.000	0	0	0	200.000			
<b>16.</b>	<b>Summe der Auszahlungen aus Investitionstätigkeit</b>	<b>0</b>	<b>200.000</b>	<b>200.000</b>	<b>0</b>	<b>0</b>	<b>0</b>	<b>200.000</b>			
<b>17.</b>	<b>Saldo aus der Investitionstätigkeit</b>	<b>0</b>	<b>-20.000</b>	<b>-20.000</b>	<b>0</b>	<b>0</b>	<b>0</b>	<b>-20.000</b>			
<b>Maßnahme: Umlegung Bruchmühler Str. OT Petershagen</b>											
4.	Einzahlungen aus der Veräußerung von Grundstücken, grundstücksgleichen Rechten und Gebäuden		0	0	0	0	160.000	160.000			
<b>8.</b>	<b>Summe der Einzahlungen aus Investitionstätigkeit</b>		<b>0</b>	<b>0</b>	<b>0</b>	<b>0</b>	<b>160.000</b>	<b>160.000</b>			
12.	Auszahlungen für den Erwerb von Grundstücken, grundstücksgleichen Rechten und Gebäuden		0	0	0	0	150.000	150.000			
<b>16.</b>	<b>Summe der Auszahlungen aus Investitionstätigkeit</b>		<b>0</b>	<b>0</b>	<b>0</b>	<b>0</b>	<b>150.000</b>	<b>150.000</b>			
<b>17.</b>	<b>Saldo aus der Investitionstätigkeit</b>		<b>0</b>	<b>0</b>	<b>0</b>	<b>0</b>	<b>10.000</b>	<b>10.000</b>			
<b>Maßnahme: Umlegung Stiller Grund OT Eggersdorf</b>											
4.	Einzahlungen aus der Veräußerung von Grundstücken, grundstücksgleichen Rechten und Gebäuden		0	0	0	140.000	0	140.000			
<b>8.</b>	<b>Summe der Einzahlungen aus Investitionstätigkeit</b>		<b>0</b>	<b>0</b>	<b>0</b>	<b>140.000</b>	<b>0</b>	<b>140.000</b>			
12.	Auszahlungen für den Erwerb von Grundstücken, grundstücksgleichen Rechten und Gebäuden		0	0	0	130.000	0	130.000			
<b>16.</b>	<b>Summe der Auszahlungen aus Investitionstätigkeit</b>		<b>0</b>	<b>0</b>	<b>0</b>	<b>130.000</b>	<b>0</b>	<b>130.000</b>			
<b>17.</b>	<b>Saldo aus der Investitionstätigkeit</b>		<b>0</b>	<b>0</b>	<b>0</b>	<b>10.000</b>	<b>0</b>	<b>10.000</b>			



Kommune  
Produktbereich

Gemeinde  
52

Petershagen/Eggersdorf  
Bauen und Wohnen

**Teilergebnishaushalt  
Haushaltsjahr 2020  
-in EUR-**

Aufwands- und Ertragsarten		Ergebnis des Vorvorjahres	Ansatz des Vorjahres	Ansatz des Haushaltsja hres	Planung Haushaltsja hr +1	Planung Haushaltsja hr +2	Planung Haushaltsja hr +3
		2018	2019	2020	2021	2022	2023
		1	2	3	4	5	6
2.	Zuwendungen und allgemeine Umlagen	19.051	19.100	19.100	19.100	19.100	19.100
4.	Öffentlich-rechtliche Leistungsentgelte	1.912	3.000	3.000	3.000	3.000	3.000
5.	Privatrechtliche Leistungsentgelte	428.995	444.200	453.600	462.600	471.800	481.100
7.	Sonstige ordentliche Erträge	3.245	500	500	500	500	500
<b>10.</b>	<b>= Erträge aus laufender Verwaltungstätigkeit</b>	<b>453.203</b>	<b>466.800</b>	<b>476.200</b>	<b>485.200</b>	<b>494.400</b>	<b>503.700</b>
11.	Personalaufwendungen	118.247	158.400	165.400	169.900	172.400	175.000
13.	Aufwendungen für Sach- und Dienstleistungen	308.740	768.500	311.100	317.200	323.300	355.200
14.	Abschreibungen	54.823	72.900	62.400	67.500	70.000	68.200
16.	Sonstige ordentliche Aufwendungen	5.031	13.600	10.800	10.900	11.000	11.100
<b>17.</b>	<b>= Aufwendungen aus laufender Verwaltungstätigkeit</b>	<b>486.841</b>	<b>1.013.400</b>	<b>549.700</b>	<b>565.500</b>	<b>576.700</b>	<b>609.500</b>
<b>18.</b>	<b>= Ergebnis der laufenden Verwaltungstätigkeit (10 ./.</b> <b>17)</b>	<b>-33.638</b>	<b>-546.600</b>	<b>-73.500</b>	<b>-80.300</b>	<b>-82.300</b>	<b>-105.800</b>
19.	Zinsen und sonstige Finanzerträge	0					
<b>21.</b>	<b>= Finanzergebnis (19 ./.</b> <b>20)</b>	<b>0</b>					
<b>22.</b>	<b>= Ordentliches Ergebnis (18 + 21)</b>	<b>-33.638</b>	<b>-546.600</b>	<b>-73.500</b>	<b>-80.300</b>	<b>-82.300</b>	<b>-105.800</b>
23.	Außerordentliche Erträge	0	370.000	284.800	0	0	0
24.	Außerordentliche Aufwendungen	265	92.000	178.000	0	0	0
<b>25.</b>	<b>= Außerordentliches Ergebnis</b>	<b>-265</b>	<b>278.000</b>	<b>106.800</b>	<b>0</b>	<b>0</b>	<b>0</b>
<b>26.</b>	<b>= Ergebnis vor Berücksichtigung der internen</b> <b>Leistungsbeziehungen (22 + 25)</b>	<b>-33.904</b>	<b>-268.600</b>	<b>33.300</b>	<b>-80.300</b>	<b>-82.300</b>	<b>-105.800</b>
28.	- Aufwendungen aus internen Leistungsbeziehungen	10.178	8.400	8.200	8.200	8.200	8.200
<b>29.</b>	<b>= Gesamtergebnis des Teilhaushalts</b>	<b>-44.082</b>	<b>-277.000</b>	<b>25.100</b>	<b>-88.500</b>	<b>-90.500</b>	<b>-114.000</b>
<b>Nachrichtlich:</b>							
30.	Nicht zahlungswirksame Erträge	2.366					
31.	Nicht zahlungswirksame Aufwendungen	38.538	-207.000	-664.000	-466.500	0	0



**Teilfinanzhaushalt  
Haushaltsjahr 2020  
-inEUR-**

Investitionsmaßnahmen	Ergebnis des Vorjahres 2018	Ansatz des Vorjahres 2019	Ansatz des Haushaltsjahres 2020	Planung Haushaltsjahr +1 2021	Planung Haushaltsjahr +2 2022	Planung Haushaltsjahr +3 2023	Bisher bereitgestellt einschl. Sp.2	Gesamteinsparungen / -auszahlungen	VE fällig 2021	VE fällig 2022	VE fällig 2023
	1	2	3	4	5	6	7	8	9	10	11
<b>Investitionsmaßnahmen oberhalb der festgesetzten Wertgrenzen</b>											
<b>Maßnahme: Kommunale Wohngrundstücke</b>											
4. Einzahlungen aus der Veräußerung von Grundstücken, grundstücksgleichen Rechten und Gebäuden	0										
<b>8. Summe der Einzahlungen aus Investitionstätigkeit</b>	<b>0</b>										
9. Auszahlungen für Baumaßnahmen	2.053	2.000									
12. Auszahlungen für den Erwerb von Grundstücken, grundstücksgleichen Rechten und Gebäuden	2.193	0	8.000	0	0	0		8.000			
<b>16. Summe der Auszahlungen aus Investitionstätigkeit</b>	<b>4.245</b>	<b>2.000</b>	<b>8.000</b>	<b>0</b>	<b>0</b>	<b>0</b>		<b>8.000</b>			
<b>17. Saldo aus der Investitionstätigkeit</b>	<b>-4.245</b>	<b>-2.000</b>	<b>-8.000</b>	<b>0</b>	<b>0</b>	<b>0</b>		<b>-8.000</b>			
<b>Maßnahme: Investition Fichtestr. 1 Petershagen</b>											
9. Auszahlungen für Baumaßnahmen		284.700	0	302.600	111.800	0		414.400			
<b>16. Summe der Auszahlungen aus Investitionstätigkeit</b>		<b>284.700</b>	<b>0</b>	<b>302.600</b>	<b>111.800</b>	<b>0</b>		<b>414.400</b>			
<b>17. Saldo aus der Investitionstätigkeit</b>		<b>-284.700</b>	<b>0</b>	<b>-302.600</b>	<b>-111.800</b>	<b>0</b>		<b>-414.400</b>			
<b>Maßnahme: Investition Neue Straße 7 Eggersdorf</b>											
9. Auszahlungen für Baumaßnahmen		0	0	0	0	0		0			
<b>16. Summe der Auszahlungen aus Investitionstätigkeit</b>		<b>0</b>	<b>0</b>	<b>0</b>	<b>0</b>	<b>0</b>		<b>0</b>			
<b>17. Saldo aus der Investitionstätigkeit</b>		<b>0</b>	<b>0</b>	<b>0</b>	<b>0</b>	<b>0</b>		<b>0</b>			
<b>Maßnahme: Rathausstr. 9 P./Umbau zu Wohnhaus</b>											
9. Auszahlungen für Baumaßnahmen			0	15.000	150.000	0		165.000			
<b>16. Summe der Auszahlungen aus Investitionstätigkeit</b>			<b>0</b>	<b>15.000</b>	<b>150.000</b>	<b>0</b>		<b>165.000</b>			
<b>17. Saldo aus der Investitionstätigkeit</b>			<b>0</b>	<b>-15.000</b>	<b>-150.000</b>	<b>0</b>		<b>-165.000</b>			
<b>Maßnahme: Bötzseestr. 120-120b</b>											
9. Auszahlungen für Baumaßnahmen		128.600	93.300	0	0	0		93.300			
<b>16. Summe der Auszahlungen aus Investitionstätigkeit</b>		<b>128.600</b>	<b>93.300</b>	<b>0</b>	<b>0</b>	<b>0</b>		<b>93.300</b>			



Kommune  
Produktbereich

Gemeinde  
52

Petershagen/Eggersdorf  
Bauen und Wohnen

**Teilfinanzhaushalt  
Haushaltsjahr 2020  
-inEUR-**

Investitionsmaßnahmen	Ergebnis des Vorjahres es 2018	Ansatz des Vorjahres 2019	Ansatz des Haushaltsj ahres 2020	Planung Haushaltsj ahr +1 2021	Planung Haushaltsj ahr +2 2022	Planung Haushaltsj ahr +3 2023	Bisher bereitgeste llt einschl. Sp.2	Gesamtein- / -auszah- lungen	VE fällig 2021	VE fällig 2022	VE fällig 2023
	1	2	3	4	5	6	7	8	9	10	11
<b>17. Saldo aus der Investitionstätigkeit</b>		<b>-128.600</b>	<b>-93.300</b>	<b>0</b>	<b>0</b>	<b>0</b>		<b>-93.300</b>			



<b>Teilergebnishaushalt Haushaltsjahr 2020 -in EUR-</b>							
<b>Aufwands- und Ertragsarten</b>		<b>Ergebnis des Vorvorjahres  2018</b>	<b>Ansatz des Vorjahres  2019</b>	<b>Ansatz des Haushaltsja hres  2020</b>	<b>Planung Haushaltsja hr +1 2021</b>	<b>Planung Haushaltsja hr +2 2022</b>	<b>Planung Haushaltsja hr +3 2023</b>
		1	2	3	4	5	6
4.	Öffentlich-rechtliche Leistungsentgelte	1.912	3.000	3.000	3.000	3.000	3.000
7.	Sonstige ordentliche Erträge	0	200	200	200	200	200
<b>10.</b>	<b>= Erträge aus laufender Verwaltungstätigkeit</b>	<b>1.912</b>	<b>3.200</b>	<b>3.200</b>	<b>3.200</b>	<b>3.200</b>	<b>3.200</b>
11.	Personalaufwendungen	110.488	139.000	143.900	147.900	150.100	152.300
16.	Sonstige ordentliche Aufwendungen	6	4.100	1.100	1.100	1.100	1.100
<b>17.</b>	<b>= Aufwendungen aus laufender Verwaltungstätigkeit</b>	<b>110.494</b>	<b>143.100</b>	<b>145.000</b>	<b>149.000</b>	<b>151.200</b>	<b>153.400</b>
<b>18.</b>	<b>= Ergebnis der laufenden Verwaltungstätigkeit (10 ./.</b> <b>17)</b>	<b>-108.582</b>	<b>-139.900</b>	<b>-141.800</b>	<b>-145.800</b>	<b>-148.000</b>	<b>-150.200</b>
<b>22.</b>	<b>= Ordentliches Ergebnis (18 + 21)</b>	<b>-108.582</b>	<b>-139.900</b>	<b>-141.800</b>	<b>-145.800</b>	<b>-148.000</b>	<b>-150.200</b>
<b>26.</b>	<b>= Ergebnis vor Berücksichtigung der internen Leistungsbeziehungen (22 + 25)</b>	<b>-108.582</b>	<b>-139.900</b>	<b>-141.800</b>	<b>-145.800</b>	<b>-148.000</b>	<b>-150.200</b>
<b>29.</b>	<b>= Gesamtergebnis des Teilhaushalts</b>	<b>-108.582</b>	<b>-139.900</b>	<b>-141.800</b>	<b>-145.800</b>	<b>-148.000</b>	<b>-150.200</b>
<b>Nachrichtlich:</b>							
31.	Nicht zahlungswirksame Aufwendungen	802					



Kommune	Gemeinde	Petershagen/Eggersdorf
Produktbereich	52	Bauen und Wohnen
Produktgruppe	521	Bau- und Grundstücksordnung
Produkt	52101	Bau- und Grundstücksordnung

### Produktbeschreibung

Wahrnehmung von Aufgaben der Bauordnung  
Beteiligung der Gemeinde an Baugenehmigungsverfahren  
Wahrnehmung der Aufgaben der Gemeinde als  
Sonderordnungsbehörde gemäß Bauordnung

### Produktziele

Wahrung und Umsetzung der bauordnungs- und bauplanerischen  
Bestimmungen

### Wichtigste Leistungsbestandteile des Produktes

Keine Bestandteile definiert

### Gesetzliche Grundlage

Bundes- und Landesgesetze, Ortsrecht, Verwaltungsregelungen,  
Beschlüsse

### Zielgruppen

Einwohner/Innen  
Bauherren

### Kennzahlen

Anzahl bearbeiteter bescheidrelevanter Vorgänge pro Jahr  
Verwaltungs- und Betriebsaufwand pro 1.000 EW

Kommune                    Gemeinde            Petershagen/Eggersdorf  
Produktbereich            52                    Bauen und Wohnen  
Produktgruppe            521                  Bau- und Grundstücksordnung  
Produkt                    52101                Bau- und Grundstücksordnung



<b>Teilergebnishaushalt Haushaltsjahr 2020 -in EUR-</b>							
<b>Aufwands- und Ertragsarten</b>		<b>Ergebnis des Vorvorjahres  2018</b>	<b>Ansatz des Vorjahres  2019</b>	<b>Ansatz des Haushaltsja hres  2020</b>	<b>Planung Haushaltsja hr +1 2021</b>	<b>Planung Haushaltsja hr +2 2022</b>	<b>Planung Haushaltsja hr +3 2023</b>
		1	2	3	4	5	6
4.	Öffentlich-rechtliche Leistungsentgelte	1.912	3.000	3.000	3.000	3.000	3.000
7.	Sonstige ordentliche Erträge	0	200	200	200	200	200
<b>10.</b>	<b>= Erträge aus laufender Verwaltungstätigkeit</b>	<b>1.912</b>	<b>3.200</b>	<b>3.200</b>	<b>3.200</b>	<b>3.200</b>	<b>3.200</b>
11.	Personalaufwendungen	110.488	139.000	143.900	147.900	150.100	152.300
16.	Sonstige ordentliche Aufwendungen	6	4.100	1.100	1.100	1.100	1.100
<b>17.</b>	<b>= Aufwendungen aus laufender Verwaltungstätigkeit</b>	<b>110.494</b>	<b>143.100</b>	<b>145.000</b>	<b>149.000</b>	<b>151.200</b>	<b>153.400</b>
<b>18.</b>	<b>= Ergebnis der laufenden Verwaltungstätigkeit (10 ./ 17)</b>	<b>-108.582</b>	<b>-139.900</b>	<b>-141.800</b>	<b>-145.800</b>	<b>-148.000</b>	<b>-150.200</b>
<b>22.</b>	<b>= Ordentliches Ergebnis (18 + 21)</b>	<b>-108.582</b>	<b>-139.900</b>	<b>-141.800</b>	<b>-145.800</b>	<b>-148.000</b>	<b>-150.200</b>
<b>26.</b>	<b>= Ergebnis vor Berücksichtigung der internen Leistungsbeziehungen (22 + 25)</b>	<b>-108.582</b>	<b>-139.900</b>	<b>-141.800</b>	<b>-145.800</b>	<b>-148.000</b>	<b>-150.200</b>
<b>29.</b>	<b>= Gesamtergebnis des Teilhaushalts</b>	<b>-108.582</b>	<b>-139.900</b>	<b>-141.800</b>	<b>-145.800</b>	<b>-148.000</b>	<b>-150.200</b>
<b>Nachrichtlich:</b>							
31.	Nicht zahlungswirksame Aufwendungen	802					



Kommune Petershagen/Eggersdorf  
 Produktbereich 52 Bauen und Wohnen  
 Produktgruppe 522 Wohnungsbauförderung

**Teilergebnishaushalt  
 Haushaltsjahr 2020  
 -in EUR-**

Aufwands- und Ertragsarten		Ergebnis des Vorvorjahres	Ansatz des Vorjahres	Ansatz des Haushaltsjahres	Planung Haushaltsjahr +1	Planung Haushaltsjahr +2	Planung Haushaltsjahr +3
		2018	2019	2020	2021	2022	2023
		1	2	3	4	5	6
2.	Zuwendungen und allgemeine Umlagen	19.051	19.100	19.100	19.100	19.100	19.100
5.	Privatrechtliche Leistungsentgelte	428.995	444.200	453.600	462.600	471.800	481.100
7.	Sonstige ordentliche Erträge	3.245	300	300	300	300	300
<b>10.</b>	<b>= Erträge aus laufender Verwaltungstätigkeit</b>	<b>451.291</b>	<b>463.600</b>	<b>473.000</b>	<b>482.000</b>	<b>491.200</b>	<b>500.500</b>
11.	Personalaufwendungen	7.760	19.400	21.500	22.000	22.300	22.700
13.	Aufwendungen für Sach- und Dienstleistungen	307.187	765.700	308.300	314.400	320.500	352.400
14.	Abschreibungen	54.244	72.400	62.400	67.500	70.000	68.200
16.	Sonstige ordentliche Aufwendungen	5.025	9.500	9.700	9.800	9.900	10.000
<b>17.</b>	<b>= Aufwendungen aus laufender Verwaltungstätigkeit</b>	<b>374.216</b>	<b>867.000</b>	<b>401.900</b>	<b>413.700</b>	<b>422.700</b>	<b>453.300</b>
<b>18.</b>	<b>= Ergebnis der laufenden Verwaltungstätigkeit (10 ./ 17)</b>	<b>77.075</b>	<b>-403.400</b>	<b>71.100</b>	<b>68.300</b>	<b>68.500</b>	<b>47.200</b>
19.	Zinsen und sonstige Finanzerträge	0					
<b>21.</b>	<b>= Finanzergebnis (19 ./ 20)</b>	<b>0</b>					
<b>22.</b>	<b>= Ordentliches Ergebnis (18 + 21)</b>	<b>77.075</b>	<b>-403.400</b>	<b>71.100</b>	<b>68.300</b>	<b>68.500</b>	<b>47.200</b>
23.	Außerordentliche Erträge	0	370.000	284.800	0	0	0
24.	Außerordentliche Aufwendungen	265	92.000	178.000	0	0	0
<b>25.</b>	<b>= Außerordentliches Ergebnis</b>	<b>-265</b>	<b>278.000</b>	<b>106.800</b>	<b>0</b>	<b>0</b>	<b>0</b>
<b>26.</b>	<b>= Ergebnis vor Berücksichtigung der internen Leistungsbeziehungen (22 + 25)</b>	<b>76.810</b>	<b>-125.400</b>	<b>177.900</b>	<b>68.300</b>	<b>68.500</b>	<b>47.200</b>
28.	- Aufwendungen aus internen Leistungsbeziehungen	9.886	8.400	8.200	8.200	8.200	8.200
<b>29.</b>	<b>= Gesamtergebnis des Teilhaushalts</b>	<b>66.924</b>	<b>-133.800</b>	<b>169.700</b>	<b>60.100</b>	<b>60.300</b>	<b>39.000</b>
<b>Nachrichtlich:</b>							
30.	Nicht zahlungswirksame Erträge	2.366					
31.	Nicht zahlungswirksame Aufwendungen	37.736	-207.000	-664.000	-466.500	0	0

Kommune                      Gemeinde                      Petershagen/Eggersdorf  
 Produktbereich              52                              Bauen und Wohnen  
 Produktgruppe                522                            Wohnungsbauförderung



**Teilfinanzhaushalt  
 Haushaltsjahr 2020  
 -inEUR-**

Investitionsmaßnahmen	Ergebnis des Vorjahres 2018	Ansatz des Vorjahres 2019	Ansatz des Haushaltsjahres 2020	Planung Haushaltsjahr +1 2021	Planung Haushaltsjahr +2 2022	Planung Haushaltsjahr +3 2023	Bisher bereitgestellt einschl. Sp.2	Gesamteinsparungen / -auszahlungen	VE fällig 2021	VE fällig 2022	VE fällig 2023
	1	2	3	4	5	6	7	8	9	10	11
<b>Investitionsmaßnahmen oberhalb der festgesetzten Wertgrenzen</b>											
<b>Maßnahme: Kommunale Wohngrundstücke</b>											
4. Einzahlungen aus der Veräußerung von Grundstücken, grundstücksgleichen Rechten und Gebäuden	0										
<b>8. Summe der Einzahlungen aus Investitionstätigkeit</b>	<b>0</b>										
9. Auszahlungen für Baumaßnahmen	2.053	2.000									
12. Auszahlungen für den Erwerb von Grundstücken, grundstücksgleichen Rechten und Gebäuden	2.193	0	8.000	0	0	0		8.000			
<b>16. Summe der Auszahlungen aus Investitionstätigkeit</b>	<b>4.245</b>	<b>2.000</b>	<b>8.000</b>	<b>0</b>	<b>0</b>	<b>0</b>		<b>8.000</b>			
<b>17. Saldo aus der Investitionstätigkeit</b>	<b>-4.245</b>	<b>-2.000</b>	<b>-8.000</b>	<b>0</b>	<b>0</b>	<b>0</b>		<b>-8.000</b>			
<b>Maßnahme: Investition Fichtestr. 1 Petershagen</b>											
9. Auszahlungen für Baumaßnahmen		284.700	0	302.600	111.800	0		414.400			
<b>16. Summe der Auszahlungen aus Investitionstätigkeit</b>		<b>284.700</b>	<b>0</b>	<b>302.600</b>	<b>111.800</b>	<b>0</b>		<b>414.400</b>			
<b>17. Saldo aus der Investitionstätigkeit</b>		<b>-284.700</b>	<b>0</b>	<b>-302.600</b>	<b>-111.800</b>	<b>0</b>		<b>-414.400</b>			
<b>Maßnahme: Investition Neue Straße 7 Eggersdorf</b>											
9. Auszahlungen für Baumaßnahmen		0	0	0	0	0		0			
<b>16. Summe der Auszahlungen aus Investitionstätigkeit</b>		<b>0</b>	<b>0</b>	<b>0</b>	<b>0</b>	<b>0</b>		<b>0</b>			
<b>17. Saldo aus der Investitionstätigkeit</b>		<b>0</b>	<b>0</b>	<b>0</b>	<b>0</b>	<b>0</b>		<b>0</b>			
<b>Maßnahme: Rathausstr. 9 P./Umbau zu Wohnhaus</b>											
9. Auszahlungen für Baumaßnahmen			0	15.000	150.000	0		165.000			
<b>16. Summe der Auszahlungen aus Investitionstätigkeit</b>			<b>0</b>	<b>15.000</b>	<b>150.000</b>	<b>0</b>		<b>165.000</b>			
<b>17. Saldo aus der Investitionstätigkeit</b>			<b>0</b>	<b>-15.000</b>	<b>-150.000</b>	<b>0</b>		<b>-165.000</b>			
<b>Maßnahme: Bötzseestr. 120-120b</b>											
9. Auszahlungen für Baumaßnahmen		128.600	93.300	0	0	0		93.300			
<b>16. Summe der Auszahlungen aus Investitionstätigkeit</b>		<b>128.600</b>	<b>93.300</b>	<b>0</b>	<b>0</b>	<b>0</b>		<b>93.300</b>			



Kommune  
Produktbereich  
Produktgruppe

Gemeinde  
52  
522

Petershagen/Eggersdorf  
Bauen und Wohnen  
Wohnungsbauförderung

**Teilfinanzhaushalt  
Haushaltsjahr 2020  
-inEUR-**

Investitionsmaßnahmen	Ergebnis des Vorjahres es 2018	Ansatz des Vorjahres 2019	Ansatz des Haushaltsj ahres 2020	Planung Haushaltsj ahr +1 2021	Planung Haushaltsj ahr +2 2022	Planung Haushaltsj ahr +3 2023	Bisher bereitgeste llt einschl. Sp.2	Gesamtein- / -auszah- lungen	VE fällig 2021	VE fällig 2022	VE fällig 2023
	1	2	3	4	5	6	7	8	9	10	11
<b>17. Saldo aus der Investitionstätigkeit</b>		<b>-128.600</b>	<b>-93.300</b>	<b>0</b>	<b>0</b>	<b>0</b>		<b>-93.300</b>			

Kommune	Gemeinde	Petershagen/Eggersdorf
Produktbereich	52	Bauen und Wohnen
Produktgruppe	522	Wohnungsbauförderung
Produkt	52201	Kommunale Wohngrundstücke



### Produktbeschreibung

Kommunale Wohngrundstücke in externer Verwaltung durch die GeHUS mbH

### Produktziele

Optimierung der Zusammenarbeit mit dem externen Verwalter  
Einhaltung des Verwaltervertrages  
Wirtschaftliche Umsetzung des Mieter-/Vermietermodelles  
Umsetzung der Beschlüsse der Gemeindevertretung bezüglich der Vermarktung von kommunalen Wohngrundstücken

### Wichtigste Leistungsbestandteile des Produktes

Kontrolle der Einhaltung des Verwaltervertrages  
Kordinierung und Durchsetzung einer optimalen Vermietbarkeit kommunaler Wohnungen  
Regelmäßige Abstimmungen mit dem Verwalter zu den einzelnen Mietobjekten  
Buchung des Mieten- und Treuhandkontos zum Monats- und Jahresabschluss

### Gesetzliche Grundlage

Landesgesetze, Ortsrecht, Verwaltungsregelungen, Beschlüsse

### Zielgruppen

GeHUS mbH

### Kennzahlen

Durchschnittliche Höhe der Miete pro qm kommunaler Wohnungen  
Durchschnittliche Höhe der Betriebskosten pro qm kommunaler Wohnungen



Kommune	Gemeinde	Petershagen/Eggersdorf
Produktbereich	52	Bauen und Wohnen
Produktgruppe	522	Wohnungsbauförderung
Produkt	52201	Kommunale Wohngrundstücke

**Teilergebnishaushalt  
Haushaltsjahr 2020  
-in EUR-**

Aufwands- und Ertragsarten		Ergebnis des Vorvorjahres	Ansatz des Vorjahres	Ansatz des Haushaltsjahres	Planung Haushaltsjahr +1	Planung Haushaltsjahr +2	Planung Haushaltsjahr +3
		2018	2019	2020	2021	2022	2023
		1	2	3	4	5	6
2.	Zuwendungen und allgemeine Umlagen	19.051	19.100	19.100	19.100	19.100	19.100
5.	Privatrechtliche Leistungsentgelte	428.995	444.200	453.600	462.600	471.800	481.100
7.	Sonstige ordentliche Erträge	3.245	300	300	300	300	300
<b>10.</b>	<b>= Erträge aus laufender Verwaltungstätigkeit</b>	<b>451.291</b>	<b>463.600</b>	<b>473.000</b>	<b>482.000</b>	<b>491.200</b>	<b>500.500</b>
11.	Personalaufwendungen	7.760	19.400	21.500	22.000	22.300	22.700
13.	Aufwendungen für Sach- und Dienstleistungen	307.187	765.700	308.300	314.400	320.500	352.400
14.	Abschreibungen	54.244	72.400	62.400	67.500	70.000	68.200
16.	Sonstige ordentliche Aufwendungen	5.025	9.500	9.700	9.800	9.900	10.000
<b>17.</b>	<b>= Aufwendungen aus laufender Verwaltungstätigkeit</b>	<b>374.216</b>	<b>867.000</b>	<b>401.900</b>	<b>413.700</b>	<b>422.700</b>	<b>453.300</b>
<b>18.</b>	<b>= Ergebnis der laufenden Verwaltungstätigkeit (10 ./ 17)</b>	<b>77.075</b>	<b>-403.400</b>	<b>71.100</b>	<b>68.300</b>	<b>68.500</b>	<b>47.200</b>
19.	Zinsen und sonstige Finanzerträge	0					
<b>21.</b>	<b>= Finanzergebnis (19 ./ 20)</b>	<b>0</b>					
<b>22.</b>	<b>= Ordentliches Ergebnis (18 + 21)</b>	<b>77.075</b>	<b>-403.400</b>	<b>71.100</b>	<b>68.300</b>	<b>68.500</b>	<b>47.200</b>
23.	Außerordentliche Erträge	0	370.000	284.800	0	0	0
24.	Außerordentliche Aufwendungen	265	92.000	178.000	0	0	0
<b>25.</b>	<b>= Außerordentliches Ergebnis</b>	<b>-265</b>	<b>278.000</b>	<b>106.800</b>	<b>0</b>	<b>0</b>	<b>0</b>
<b>26.</b>	<b>= Ergebnis vor Berücksichtigung der internen Leistungsbeziehungen (22 + 25)</b>	<b>76.810</b>	<b>-125.400</b>	<b>177.900</b>	<b>68.300</b>	<b>68.500</b>	<b>47.200</b>
28.	- Aufwendungen aus internen Leistungsbeziehungen	9.886	8.400	8.200	8.200	8.200	8.200
<b>29.</b>	<b>= Gesamtergebnis des Teilhaushalts</b>	<b>66.924</b>	<b>-133.800</b>	<b>169.700</b>	<b>60.100</b>	<b>60.300</b>	<b>39.000</b>
<b>Nachrichtlich:</b>							
30.	Nicht zahlungswirksame Erträge	2.366					
31.	Nicht zahlungswirksame Aufwendungen	37.736	-207.000	-664.000	-466.500	0	0

Kommune                      Gemeinde                      Petershagen/Eggersdorf  
Produktbereich                52                                Bauen und Wohnen  
Produktgruppe                522                              Wohnungsbauförderung  
Produkt                         52201                          Kommunale Wohngrundstücke



**Teilfinanzhaushalt  
Haushaltsjahr 2020  
-inEUR-**

Investitionsmaßnahmen	Ergebnis des Vorjahres 2018	Ansatz des Vorjahres 2019	Ansatz des Haushaltsjahres 2020	Planung Haushaltsjahr +1 2021	Planung Haushaltsjahr +2 2022	Planung Haushaltsjahr +3 2023	Bisher bereitgestellt einschl. Sp.2	Gesamtein-/ -auszahlungen	VE fällig 2021	VE fällig 2022	VE fällig 2023
	1	2	3	4	5	6	7	8	9	10	11
<b>Investitionsmaßnahmen oberhalb der festgesetzten Wertgrenzen</b>											
<b>Maßnahme: Kommunale Wohngrundstücke</b>											
4. Einzahlungen aus der Veräußerung von Grundstücken, grundstücksgleichen Rechten und Gebäuden	0										
<b>8. Summe der Einzahlungen aus Investitionstätigkeit</b>	<b>0</b>										
9. Auszahlungen für Baumaßnahmen	2.053	2.000									
12. Auszahlungen für den Erwerb von Grundstücken, grundstücksgleichen Rechten und Gebäuden	2.193	0	8.000	0	0	0		8.000			
<b>16. Summe der Auszahlungen aus Investitionstätigkeit</b>	<b>4.245</b>	<b>2.000</b>	<b>8.000</b>	<b>0</b>	<b>0</b>	<b>0</b>		<b>8.000</b>			
<b>17. Saldo aus der Investitionstätigkeit</b>	<b>-4.245</b>	<b>-2.000</b>	<b>-8.000</b>	<b>0</b>	<b>0</b>	<b>0</b>		<b>-8.000</b>			
<b>Maßnahme: Investition Fichtestr. 1 Petershagen</b>											
9. Auszahlungen für Baumaßnahmen		284.700	0	302.600	111.800	0		414.400			
<b>16. Summe der Auszahlungen aus Investitionstätigkeit</b>		<b>284.700</b>	<b>0</b>	<b>302.600</b>	<b>111.800</b>	<b>0</b>		<b>414.400</b>			
<b>17. Saldo aus der Investitionstätigkeit</b>		<b>-284.700</b>	<b>0</b>	<b>-302.600</b>	<b>-111.800</b>	<b>0</b>		<b>-414.400</b>			
<b>Maßnahme: Investition Neue Straße 7 Eggersdorf</b>											
9. Auszahlungen für Baumaßnahmen		0	0	0	0	0		0			
<b>16. Summe der Auszahlungen aus Investitionstätigkeit</b>		<b>0</b>	<b>0</b>	<b>0</b>	<b>0</b>	<b>0</b>		<b>0</b>			
<b>17. Saldo aus der Investitionstätigkeit</b>		<b>0</b>	<b>0</b>	<b>0</b>	<b>0</b>	<b>0</b>		<b>0</b>			
<b>Maßnahme: Rathausstr. 9 P./Umbau zu Wohnhaus</b>											
9. Auszahlungen für Baumaßnahmen			0	15.000	150.000	0		165.000			
<b>16. Summe der Auszahlungen aus Investitionstätigkeit</b>			<b>0</b>	<b>15.000</b>	<b>150.000</b>	<b>0</b>		<b>165.000</b>			
<b>17. Saldo aus der Investitionstätigkeit</b>			<b>0</b>	<b>-15.000</b>	<b>-150.000</b>	<b>0</b>		<b>-165.000</b>			
<b>Maßnahme: Bötzseestr. 120-120b</b>											
9. Auszahlungen für Baumaßnahmen		128.600	93.300	0	0	0		93.300			
<b>16. Summe der Auszahlungen aus Investitionstätigkeit</b>		<b>128.600</b>	<b>93.300</b>	<b>0</b>	<b>0</b>	<b>0</b>		<b>93.300</b>			



Kommune	Gemeinde	Petershagen/Eggersdorf
Produktbereich	52	Bauen und Wohnen
Produktgruppe	522	Wohnungsbauförderung
Produkt	52201	Kommunale Wohngrundstücke

**Teilfinanzhaushalt  
Haushaltsjahr 2020  
-inEUR-**

Investitionsmaßnahmen	Ergebnis des Vorjahres 2018	Ansatz des Vorjahres 2019	Ansatz des Haushaltsjahres 2020	Planung Haushaltsjahr +1 2021	Planung Haushaltsjahr +2 2022	Planung Haushaltsjahr +3 2023	Bisher bereitgestellt einschl. Sp.2	Gesamtein- / -auszahlungen	VE fällig 2021	VE fällig 2022	VE fällig 2023
	1	2	3	4	5	6	7	8	9	10	11
<b>17. Saldo aus der Investitionstätigkeit</b>		<b>-128.600</b>	<b>-93.300</b>	<b>0</b>	<b>0</b>	<b>0</b>		<b>-93.300</b>			



<b>Teilergebnishaushalt Haushaltsjahr 2020 -in EUR-</b>						
Aufwands- und Ertragsarten	Ergebnis des Vorvorjahres  2018	Ansatz des Vorjahres  2019	Ansatz des Haushaltsja hres  2020	Planung Haushaltsja hr +1 2021	Planung Haushaltsja hr +2 2022	Planung Haushaltsja hr +3 2023
	1	2	3	4	5	6
13. Aufwendungen für Sach- und Dienstleistungen	1.553	2.800	2.800	2.800	2.800	2.800
14. Abschreibungen	579	500				
<b>17. = Aufwendungen aus laufender Verwaltungstätigkeit</b>	<b>2.132</b>	<b>3.300</b>	<b>2.800</b>	<b>2.800</b>	<b>2.800</b>	<b>2.800</b>
<b>18. = Ergebnis der laufenden Verwaltungstätigkeit (10 J. 17)</b>	<b>-2.132</b>	<b>-3.300</b>	<b>-2.800</b>	<b>-2.800</b>	<b>-2.800</b>	<b>-2.800</b>
<b>22. = Ordentliches Ergebnis (18 + 21)</b>	<b>-2.132</b>	<b>-3.300</b>	<b>-2.800</b>	<b>-2.800</b>	<b>-2.800</b>	<b>-2.800</b>
<b>26. = Ergebnis vor Berücksichtigung der internen Leistungsbeziehungen (22 + 25)</b>	<b>-2.132</b>	<b>-3.300</b>	<b>-2.800</b>	<b>-2.800</b>	<b>-2.800</b>	<b>-2.800</b>
28. - Aufwendungen aus internen Leistungsbeziehungen	292					
<b>29. = Gesamtergebnis des Teilhaushalts</b>	<b>-2.424</b>	<b>-3.300</b>	<b>-2.800</b>	<b>-2.800</b>	<b>-2.800</b>	<b>-2.800</b>
<b>Nachrichtlich:</b>						



Kommune	Gemeinde	Petershagen/Eggersdorf
Produktbereich	52	Bauen und Wohnen
Produktgruppe	523	Denkmalschutz und -pflege
Produkt	52301	Denkmalschutz und -pflege

### Produktbeschreibung

Mitwirkung bei Unterschutzstellungsverfahren von Mahn- und Denkmälern  
Erhaltungsmaßnahmen an Mahn- und Denkmälern, soweit nicht in anderen Produkten enthalten (wie Gesamtschule und Feuerwehrgelände im OT Petershagen)  
Finanzielle Abwicklung der Erhaltung der Kriegsgräber

### Produktziele

Erhaltung und Pflege von Mahn- und Denkmälern gemäß denkmalschutzrechtlicher Bestimmungen

### Wichtigste Leistungsbestandteile des Produktes

Erhaltung und Pflege der Einzeldenkmale wie  
- Büdnerhaus  
- Mahnmal OdF

### Gesetzliche Grundlage

Landesgesetze, Ortsrecht, Verwaltungsregelungen, Beschlüsse

### Zielgruppen

Gemeinde

### Kennzahlen

Verwaltungs- und Betriebsaufwand pro 1.000 EW

Kommune                      Gemeinde                      Petershagen/Eggersdorf  
 Produktbereich              52                              Bauen und Wohnen  
 Produktgruppe                523                            Denkmalschutz und -pflege  
 Produkt                         52301                         Denkmalschutz und -pflege



<b>Teilergebnishaushalt Haushaltsjahr 2020 -in EUR-</b>							
Aufwands- und Ertragsarten		Ergebnis des Vorvorjahres  2018	Ansatz des Vorjahres  2019	Ansatz des Haushaltsja hres  2020	Planung Haushaltsja hr +1 2021	Planung Haushaltsja hr +2 2022	Planung Haushaltsja hr +3 2023
		1	2	3	4	5	6
13.	Aufwendungen für Sach- und Dienstleistungen	1.553	2.800	2.800	2.800	2.800	2.800
14.	Abschreibungen	579	500				
<b>17.</b>	<b>= Aufwendungen aus laufender Verwaltungstätigkeit</b>	<b>2.132</b>	<b>3.300</b>	<b>2.800</b>	<b>2.800</b>	<b>2.800</b>	<b>2.800</b>
<b>18.</b>	<b>= Ergebnis der laufenden Verwaltungstätigkeit (10 J. 17)</b>	<b>-2.132</b>	<b>-3.300</b>	<b>-2.800</b>	<b>-2.800</b>	<b>-2.800</b>	<b>-2.800</b>
<b>22.</b>	<b>= Ordentliches Ergebnis (18 + 21)</b>	<b>-2.132</b>	<b>-3.300</b>	<b>-2.800</b>	<b>-2.800</b>	<b>-2.800</b>	<b>-2.800</b>
<b>26.</b>	<b>= Ergebnis vor Berücksichtigung der internen Leistungsbeziehungen (22 + 25)</b>	<b>-2.132</b>	<b>-3.300</b>	<b>-2.800</b>	<b>-2.800</b>	<b>-2.800</b>	<b>-2.800</b>
28.	- Aufwendungen aus internen Leistungsbeziehungen	292					
<b>29.</b>	<b>= Gesamtergebnis des Teilhaushalts</b>	<b>-2.424</b>	<b>-3.300</b>	<b>-2.800</b>	<b>-2.800</b>	<b>-2.800</b>	<b>-2.800</b>
<b>Nachrichtlich:</b>							



Kommune  
Produktbereich

Gemeinde  
53

Petershagen/Eggersdorf  
Ver- und Entsorgung

**Teilergebnishaushalt  
Haushaltsjahr 2020  
-in EUR-**

Aufwands- und Ertragsarten		Ergebnis des Vorvorjahres	Ansatz des Vorjahres	Ansatz des Haushaltsja hres	Planung Haushaltsja hr +1 2021	Planung Haushaltsja hr +2 2022	Planung Haushaltsja hr +3 2023
		2018	2019	2020			
		1	2	3	4	5	6
7.	Sonstige ordentliche Erträge	351.451	374.600	365.300	365.300	365.300	365.300
<b>10.</b>	<b>= Erträge aus laufender Verwaltungstätigkeit</b>	<b>351.451</b>	<b>374.600</b>	<b>365.300</b>	<b>365.300</b>	<b>365.300</b>	<b>365.300</b>
16.	Sonstige ordentliche Aufwendungen	11.575		4.700	4.700	4.700	4.700
<b>17.</b>	<b>= Aufwendungen aus laufender Verwaltungstätigkeit</b>	<b>11.575</b>		<b>4.700</b>	<b>4.700</b>	<b>4.700</b>	<b>4.700</b>
<b>18.</b>	<b>= Ergebnis der laufenden Verwaltungstätigkeit (10 ./. 17)</b>	<b>339.876</b>	<b>374.600</b>	<b>360.600</b>	<b>360.600</b>	<b>360.600</b>	<b>360.600</b>
<b>22.</b>	<b>= Ordentliches Ergebnis (18 + 21)</b>	<b>339.876</b>	<b>374.600</b>	<b>360.600</b>	<b>360.600</b>	<b>360.600</b>	<b>360.600</b>
<b>26.</b>	<b>= Ergebnis vor Berücksichtigung der internen Leistungsbeziehungen (22 + 25)</b>	<b>339.876</b>	<b>374.600</b>	<b>360.600</b>	<b>360.600</b>	<b>360.600</b>	<b>360.600</b>
<b>29.</b>	<b>= Gesamtergebnis des Teilhaushalts</b>	<b>339.876</b>	<b>374.600</b>	<b>360.600</b>	<b>360.600</b>	<b>360.600</b>	<b>360.600</b>
Nachrichtlich:							

Kommune                      Gemeinde                      Petershagen/Eggersdorf  
 Produktbereich              53                              Ver- und Entsorgung  
 Produktgruppe                531                            Elektrizitätsversorgung



<b>Teilergebnishaushalt Haushaltsjahr 2020 -in EUR-</b>							
Aufwands- und Ertragsarten		Ergebnis des Vorvorjahres	Ansatz des Vorjahres	Ansatz des Haushaltsja hres	Planung Haushaltsja hr +1 2021	Planung Haushaltsja hr +2 2022	Planung Haushaltsja hr +3 2023
		2018	2019	2020	4	5	6
7.	Sonstige ordentliche Erträge	296.127	321.100	315.500	315.500	315.500	315.500
<b>10.</b>	<b>= Erträge aus laufender Verwaltungstätigkeit</b>	<b>296.127</b>	<b>321.100</b>	<b>315.500</b>	<b>315.500</b>	<b>315.500</b>	<b>315.500</b>
16.	Sonstige ordentliche Aufwendungen	11.575		2.000	2.000	2.000	2.000
<b>17.</b>	<b>= Aufwendungen aus laufender Verwaltungstätigkeit</b>	<b>11.575</b>		<b>2.000</b>	<b>2.000</b>	<b>2.000</b>	<b>2.000</b>
<b>18.</b>	<b>= Ergebnis der laufenden Verwaltungstätigkeit (10 ./ 17)</b>	<b>284.553</b>	<b>321.100</b>	<b>313.500</b>	<b>313.500</b>	<b>313.500</b>	<b>313.500</b>
<b>22.</b>	<b>= Ordentliches Ergebnis (18 + 21)</b>	<b>284.553</b>	<b>321.100</b>	<b>313.500</b>	<b>313.500</b>	<b>313.500</b>	<b>313.500</b>
<b>26.</b>	<b>= Ergebnis vor Berücksichtigung der internen Leistungsbeziehungen (22 + 25)</b>	<b>284.553</b>	<b>321.100</b>	<b>313.500</b>	<b>313.500</b>	<b>313.500</b>	<b>313.500</b>
<b>29.</b>	<b>= Gesamtergebnis des Teilhaushalts</b>	<b>284.553</b>	<b>321.100</b>	<b>313.500</b>	<b>313.500</b>	<b>313.500</b>	<b>313.500</b>
<b>Nachrichtlich:</b>							



Kommune	Gemeinde	Petershagen/Eggersdorf
Produktbereich	53	Ver- und Entsorgung
Produktgruppe	531	Elektrizitätsversorgung
Produkt	53101	Elektrizitätsversorgung

#### **Produktbeschreibung**

Konzessionsabgabe (Vertrag, Erhalt von Konzessionentgelten)

#### **Produktziele**

Beitrag zum Haushaltsausgleich

#### **Wichtigste Leistungsbestandteile des Produktes**

Keine Bestandteile definiert

#### **Gesetzliche Grundlage**

Bundes- und Landesgesetze

#### **Zielgruppen**

Gemeinde

#### **Kennzahlen**

Höhe der Konzessionsabgabe pro 1.000 EW

Kommune                    Gemeinde            Petershagen/Eggersdorf  
 Produktbereich        53                    Ver- und Entsorgung  
 Produktgruppe        531                  Elektrizitätsversorgung  
 Produkt                 53101                Elektrizitätsversorgung



<b>Teilergebnishaushalt Haushaltsjahr 2020 -in EUR-</b>							
Aufwands- und Ertragsarten		Ergebnis des Vorvorjahres	Ansatz des Vorjahres	Ansatz des Haushaltsja hres	Planung Haushaltsja hr +1 2021	Planung Haushaltsja hr +2 2022	Planung Haushaltsja hr +3 2023
		2018	2019	2020	4	5	6
7.	Sonstige ordentliche Erträge	296.127	321.100	315.500	315.500	315.500	315.500
<b>10.</b>	<b>= Erträge aus laufender Verwaltungstätigkeit</b>	<b>296.127</b>	<b>321.100</b>	<b>315.500</b>	<b>315.500</b>	<b>315.500</b>	<b>315.500</b>
16.	Sonstige ordentliche Aufwendungen	11.575		2.000	2.000	2.000	2.000
<b>17.</b>	<b>= Aufwendungen aus laufender Verwaltungstätigkeit</b>	<b>11.575</b>		<b>2.000</b>	<b>2.000</b>	<b>2.000</b>	<b>2.000</b>
<b>18.</b>	<b>= Ergebnis der laufenden Verwaltungstätigkeit (10 ./ 17)</b>	<b>284.553</b>	<b>321.100</b>	<b>313.500</b>	<b>313.500</b>	<b>313.500</b>	<b>313.500</b>
<b>22.</b>	<b>= Ordentliches Ergebnis (18 + 21)</b>	<b>284.553</b>	<b>321.100</b>	<b>313.500</b>	<b>313.500</b>	<b>313.500</b>	<b>313.500</b>
<b>26.</b>	<b>= Ergebnis vor Berücksichtigung der internen Leistungsbeziehungen (22 + 25)</b>	<b>284.553</b>	<b>321.100</b>	<b>313.500</b>	<b>313.500</b>	<b>313.500</b>	<b>313.500</b>
<b>29.</b>	<b>= Gesamtergebnis des Teilhaushalts</b>	<b>284.553</b>	<b>321.100</b>	<b>313.500</b>	<b>313.500</b>	<b>313.500</b>	<b>313.500</b>
<b>Nachrichtlich:</b>							



Kommune  
Produktbereich  
Produktgruppe

Gemeinde  
53  
532

Petershagen/Eggersdorf  
Ver- und Entsorgung  
Gasversorgung

**Teilergebnishaushalt  
Haushaltsjahr 2020  
-in EUR-**

Aufwands- und Ertragsarten		Ergebnis des Vorjahres	Ansatz des Vorjahres	Ansatz des Haushaltsja hres	Planung Haushaltsja hr +1 2021	Planung Haushaltsja hr +2 2022	Planung Haushaltsja hr +3 2023
		2018	2019	2020			
		1	2	3	4	5	6
7.	Sonstige ordentliche Erträge	55.323	53.500	49.800	49.800	49.800	49.800
<b>10.</b>	<b>= Erträge aus laufender Verwaltungstätigkeit</b>	<b>55.323</b>	<b>53.500</b>	<b>49.800</b>	<b>49.800</b>	<b>49.800</b>	<b>49.800</b>
16.	Sonstige ordentliche Aufwendungen			2.700	2.700	2.700	2.700
<b>17.</b>	<b>= Aufwendungen aus laufender Verwaltungstätigkeit</b>			<b>2.700</b>	<b>2.700</b>	<b>2.700</b>	<b>2.700</b>
<b>18.</b>	<b>= Ergebnis der laufenden Verwaltungstätigkeit (10 ./. 17)</b>	<b>55.323</b>	<b>53.500</b>	<b>47.100</b>	<b>47.100</b>	<b>47.100</b>	<b>47.100</b>
<b>22.</b>	<b>= Ordentliches Ergebnis (18 + 21)</b>	<b>55.323</b>	<b>53.500</b>	<b>47.100</b>	<b>47.100</b>	<b>47.100</b>	<b>47.100</b>
<b>26.</b>	<b>= Ergebnis vor Berücksichtigung der internen Leistungsbeziehungen (22 + 25)</b>	<b>55.323</b>	<b>53.500</b>	<b>47.100</b>	<b>47.100</b>	<b>47.100</b>	<b>47.100</b>
<b>29.</b>	<b>= Gesamtergebnis des Teilhaushalts</b>	<b>55.323</b>	<b>53.500</b>	<b>47.100</b>	<b>47.100</b>	<b>47.100</b>	<b>47.100</b>
Nachrichtlich:							

Kommune	Gemeinde	Petershagen/Eggersdorf
Produktbereich	53	Ver- und Entsorgung
Produktgruppe	532	Gasversorgung
Produkt	53201	Gasversorgung



### Produktbeschreibung

Konzessionsabgabe (Vertrag, Erhalt von Konzessionentgelten)

### Produktziele

Beitrag zum Haushaltsausgleich

### Wichtigste Leistungsbestandteile des Produktes

Keine Bestandteile definiert

### Gesetzliche Grundlage

Bundes- und Landesgesetze

### Zielgruppen

Gemeinde

### Kennzahlen

Höhe der Konzessionsabgabe pro 1.000 EW



Kommune	Gemeinde	Petershagen/Eggersdorf
Produktbereich	53	Ver- und Entsorgung
Produktgruppe	532	Gasversorgung
Produkt	53201	Gasversorgung

**Teilergebnishaushalt  
Haushaltsjahr 2020  
-in EUR-**

Aufwands- und Ertragsarten		Ergebnis des Vorjahres	Ansatz des Vorjahres	Ansatz des Haushaltsjahres	Planung Haushaltsjahr +1	Planung Haushaltsjahr +2	Planung Haushaltsjahr +3
		2018	2019	2020	2021	2022	2023
		1	2	3	4	5	6
7.	Sonstige ordentliche Erträge	55.323	53.500	49.800	49.800	49.800	49.800
<b>10.</b>	<b>= Erträge aus laufender Verwaltungstätigkeit</b>	<b>55.323</b>	<b>53.500</b>	<b>49.800</b>	<b>49.800</b>	<b>49.800</b>	<b>49.800</b>
16.	Sonstige ordentliche Aufwendungen			2.700	2.700	2.700	2.700
<b>17.</b>	<b>= Aufwendungen aus laufender Verwaltungstätigkeit</b>			<b>2.700</b>	<b>2.700</b>	<b>2.700</b>	<b>2.700</b>
<b>18.</b>	<b>= Ergebnis der laufenden Verwaltungstätigkeit (10 ./ 17)</b>	<b>55.323</b>	<b>53.500</b>	<b>47.100</b>	<b>47.100</b>	<b>47.100</b>	<b>47.100</b>
<b>22.</b>	<b>= Ordentliches Ergebnis (18 + 21)</b>	<b>55.323</b>	<b>53.500</b>	<b>47.100</b>	<b>47.100</b>	<b>47.100</b>	<b>47.100</b>
<b>26.</b>	<b>= Ergebnis vor Berücksichtigung der internen Leistungsbeziehungen (22 + 25)</b>	<b>55.323</b>	<b>53.500</b>	<b>47.100</b>	<b>47.100</b>	<b>47.100</b>	<b>47.100</b>
<b>29.</b>	<b>= Gesamtergebnis des Teilhaushalts</b>	<b>55.323</b>	<b>53.500</b>	<b>47.100</b>	<b>47.100</b>	<b>47.100</b>	<b>47.100</b>
Nachrichtlich:							



<b>Teilergebnishaushalt Haushaltsjahr 2020 -in EUR-</b>							
<b>Aufwands- und Ertragsarten</b>		<b>Ergebnis des Vorvorjahres  2018</b>	<b>Ansatz des Vorjahres  2019</b>	<b>Ansatz des Haushaltsja hres  2020</b>	<b>Planung Haushaltsja hr +1 2021</b>	<b>Planung Haushaltsja hr +2 2022</b>	<b>Planung Haushaltsja hr +3 2023</b>
		1	2	3	4	5	6
2.	Zuwendungen und allgemeine Umlagen	85.905	97.900	186.500	176.500	166.500	170.900
4.	Öffentlich-rechtliche Leistungsentgelte	702.393	752.100	877.500	874.100	869.900	862.000
6.	Kostenerstattungen und Kostenumlagen	691					
7.	Sonstige ordentliche Erträge	7.132					
9.	Bestandsveränderungen	-574					
<b>10.</b>	<b>= Erträge aus laufender Verwaltungstätigkeit</b>	<b>795.548</b>	<b>850.000</b>	<b>1.064.000</b>	<b>1.050.600</b>	<b>1.036.400</b>	<b>1.032.900</b>
11.	Personalaufwendungen	495.187	289.900	305.500	313.900	318.600	323.400
13.	Aufwendungen für Sach- und Dienstleistungen	560.918	1.264.500	981.500	1.020.500	998.500	1.001.500
14.	Abschreibungen	1.127.911	1.176.000	1.216.600	1.277.400	1.376.300	1.473.300
15.	Transferaufwendungen		80.000				
16.	Sonstige ordentliche Aufwendungen	35.971	260.400	157.000	26.500	27.000	26.500
<b>17.</b>	<b>= Aufwendungen aus laufender Verwaltungstätigkeit</b>	<b>2.219.987</b>	<b>3.070.800</b>	<b>2.660.600</b>	<b>2.638.300</b>	<b>2.720.400</b>	<b>2.824.700</b>
<b>18.</b>	<b>= Ergebnis der laufenden Verwaltungstätigkeit (10 ./.</b> <b>17)</b>	<b>-1.424.440</b>	<b>-2.220.800</b>	<b>-1.596.600</b>	<b>-1.587.700</b>	<b>-1.684.000</b>	<b>-1.791.800</b>
<b>22.</b>	<b>= Ordentliches Ergebnis (18 + 21)</b>	<b>-1.424.440</b>	<b>-2.220.800</b>	<b>-1.596.600</b>	<b>-1.587.700</b>	<b>-1.684.000</b>	<b>-1.791.800</b>
24.	Außerordentliche Aufwendungen	23.721	20.000	20.000	20.000	20.000	20.000
<b>25.</b>	<b>= Außerordentliches Ergebnis</b>	<b>-23.721</b>	<b>-20.000</b>	<b>-20.000</b>	<b>-20.000</b>	<b>-20.000</b>	<b>-20.000</b>
<b>26.</b>	<b>= Ergebnis vor Berücksichtigung der internen Leistungsbeziehungen (22 + 25)</b>	<b>-1.448.160</b>	<b>-2.240.800</b>	<b>-1.616.600</b>	<b>-1.607.700</b>	<b>-1.704.000</b>	<b>-1.811.800</b>
27.	+ Erträge aus internen Leistungsbeziehungen	73.213					
28.	- Aufwendungen aus internen Leistungsbeziehungen	165.756					
<b>29.</b>	<b>= Gesamtergebnis des Teilhaushalts</b>	<b>-1.540.704</b>	<b>-2.240.800</b>	<b>-1.616.600</b>	<b>-1.607.700</b>	<b>-1.704.000</b>	<b>-1.811.800</b>
<b>Nachrichtlich:</b>							
30.	Nicht zahlungswirksame Erträge	125					
31.	Nicht zahlungswirksame Aufwendungen	7.649		-200.000	0	0	0



Kommune  
Produktbereich

Gemeinde  
54

Petershagen/Eggersdorf  
Verkehrsflächen und -anlagen, ÖPNV

**Teilfinanzhaushalt  
Haushaltsjahr 2020  
-inEUR-**

Investitionsmaßnahmen	Ergebnis des Vorjahres 2018	Ansatz des Vorjahres 2019	Ansatz des Haushaltsjahres 2020	Planung Haushaltsjahr +1 2021	Planung Haushaltsjahr +2 2022	Planung Haushaltsjahr +3 2023	Bisher bereitgestellt einschl. Sp.2	Gesamtein- / -auszahlungen	VE fällig 2021	VE fällig 2022	VE fällig 2023
	1	2	3	4	5	6	7	8	9	10	11
<b>Investitionsmaßnahmen oberhalb der festgesetzten Wertgrenzen</b>											
<b>Maßnahme: Erwerb und Verkauf unbebaute Grundstücke</b>											
12. Auszahlungen für den Erwerb von Grundstücken, grundstücksgleichen Rechten und Gebäuden	0										
<b>16. Summe der Auszahlungen aus Investitionstätigkeit</b>	<b>0</b>										
<b>17. Saldo aus der Investitionstätigkeit</b>	<b>0</b>										
<b>Maßnahme: Div. Gemeindestraßen Straßenbeleuchtung, Erwerb Straßenland</b>											
1. Einzahlungen aus Investitionszuwendungen			270.700	140.000	146.300	148.100		846.600			
2. Einzahlungen aus Beiträgen und Entgelten	129.125	129.900	0	0	0	0		0			
<b>8. Summe der Einzahlungen aus Investitionstätigkeit</b>	<b>129.125</b>	<b>129.900</b>	<b>270.700</b>	<b>140.000</b>	<b>146.300</b>	<b>148.100</b>		<b>846.600</b>			
9. Auszahlungen für Baumaßnahmen	120.327	173.900	0	125.600	162.600	29.000		427.400			
12. Auszahlungen für den Erwerb von Grundstücken, grundstücksgleichen Rechten und Gebäuden	72.202	56.000	165.000	56.000	56.000	56.000		389.000			
13. Auszahlungen für den Erwerb von übrigem Sachanlagevermögen	2.557	5.200	5.200	5.500	5.500	5.500		27.200			
<b>16. Summe der Auszahlungen aus Investitionstätigkeit</b>	<b>195.085</b>	<b>235.100</b>	<b>170.200</b>	<b>187.100</b>	<b>224.100</b>	<b>90.500</b>		<b>843.600</b>			
<b>17. Saldo aus der Investitionstätigkeit</b>	<b>-65.960</b>	<b>-105.200</b>	<b>100.500</b>	<b>-47.100</b>	<b>-77.800</b>	<b>57.600</b>		<b>3.000</b>			
<b>Maßnahme: Altlandsberger Chaussee OT Eggersdorf Gehweg/Beleuchtung</b>											
1. Einzahlungen aus Investitionszuwendungen	0	200.000	624.500	0	0	0		624.500			
2. Einzahlungen aus Beiträgen und Entgelten	0	122.000									
<b>8. Summe der Einzahlungen aus Investitionstätigkeit</b>	<b>0</b>	<b>322.000</b>	<b>624.500</b>	<b>0</b>	<b>0</b>	<b>0</b>		<b>624.500</b>			
9. Auszahlungen für Baumaßnahmen	63.378	382.800	450.000	160.000	0	0		610.000			
12. Auszahlungen für den Erwerb von Grundstücken, grundstücksgleichen Rechten und Gebäuden		50.000	30.000	30.000	0	0		60.000			



**Teilfinanzhaushalt  
Haushaltsjahr 2020  
-inEUR-**

Investitionsmaßnahmen	Ergebnis des Vorjahres 2018	Ansatz des Vorjahres 2019	Ansatz des Haushaltsjahres 2020	Planung Haushaltsjahr +1 2021	Planung Haushaltsjahr +2 2022	Planung Haushaltsjahr +3 2023	Bisher bereitgestellt einschl. Sp.2	Gesamtein-/ -auszahlungen	VE fällig 2021	VE fällig 2022	VE fällig 2023
	1	2	3	4	5	6	7	8	9	10	11
<b>16. Summe der Auszahlungen aus Investitionstätigkeit</b>	<b>63.378</b>	<b>432.800</b>	<b>480.000</b>	<b>190.000</b>	<b>0</b>	<b>0</b>		<b>670.000</b>			
<b>17. Saldo aus der Investitionstätigkeit</b>	<b>-63.378</b>	<b>-110.800</b>	<b>144.500</b>	<b>-190.000</b>	<b>0</b>	<b>0</b>		<b>-45.500</b>			
<b>Maßnahme: Planstraße Giebelseegraben OT Petershagen</b>											
2. Einzahlungen aus Beiträgen und Entgelten	0	229.100	132.300	132.300	0	0		264.600			
<b>8. Summe der Einzahlungen aus Investitionstätigkeit</b>	<b>0</b>	<b>229.100</b>	<b>132.300</b>	<b>132.300</b>	<b>0</b>	<b>0</b>		<b>264.600</b>			
9. Auszahlungen für Baumaßnahmen	13.947	260.000	280.000	30.000	0	0		310.000			
<b>16. Summe der Auszahlungen aus Investitionstätigkeit</b>	<b>13.947</b>	<b>260.000</b>	<b>280.000</b>	<b>30.000</b>	<b>0</b>	<b>0</b>		<b>310.000</b>			
<b>17. Saldo aus der Investitionstätigkeit</b>	<b>-13.947</b>	<b>-30.900</b>	<b>-147.700</b>	<b>102.300</b>	<b>0</b>	<b>0</b>		<b>-45.400</b>			
<b>Maßnahme: Müllerstr. Petershagen</b>											
1. Einzahlungen aus Investitionszuwendungen			0	5.700	0	0		5.700			
2. Einzahlungen aus Beiträgen und Entgelten		0									
<b>8. Summe der Einzahlungen aus Investitionstätigkeit</b>		<b>0</b>	<b>0</b>	<b>5.700</b>	<b>0</b>	<b>0</b>		<b>5.700</b>			
9. Auszahlungen für Baumaßnahmen		5.000	113.000	0	0	0		113.000			
<b>16. Summe der Auszahlungen aus Investitionstätigkeit</b>		<b>5.000</b>	<b>113.000</b>	<b>0</b>	<b>0</b>	<b>0</b>		<b>113.000</b>			
<b>17. Saldo aus der Investitionstätigkeit</b>		<b>-5.000</b>	<b>-113.000</b>	<b>5.700</b>	<b>0</b>	<b>0</b>		<b>-107.300</b>			
<b>Maßnahme: Stienitzallee Petershagen</b>											
2. Einzahlungen aus Beiträgen und Entgelten		0	0	0	0	0		0			
<b>8. Summe der Einzahlungen aus Investitionstätigkeit</b>		<b>0</b>	<b>0</b>	<b>0</b>	<b>0</b>	<b>0</b>		<b>0</b>			
9. Auszahlungen für Baumaßnahmen	17.217	14.000	0	0	0	0		5.000			5.000
<b>16. Summe der Auszahlungen aus Investitionstätigkeit</b>	<b>17.217</b>	<b>14.000</b>	<b>0</b>	<b>0</b>	<b>0</b>	<b>0</b>		<b>5.000</b>			<b>5.000</b>
<b>17. Saldo aus der Investitionstätigkeit</b>	<b>-17.217</b>	<b>-14.000</b>	<b>0</b>	<b>0</b>	<b>0</b>	<b>0</b>		<b>-5.000</b>			<b>-5.000</b>
<b>Maßnahme: Unionstr. Petershagen</b>											
1. Einzahlungen aus Investitionszuwendungen			0	1.200	0	0		1.200			
2. Einzahlungen aus Beiträgen und Entgelten		0	155.500	51.800	0	0		207.300			



Kommune  
Produktbereich

Gemeinde  
54

Petershagen/Eggersdorf  
Verkehrsflächen und -anlagen, ÖPNV

**Teilfinanzhaushalt  
Haushaltsjahr 2020  
-inEUR-**

Investitionsmaßnahmen	Ergebnis des Vorjahres 2018	Ansatz des Vorjahres 2019	Ansatz des Haushaltsjahres 2020	Planung Haushaltsjahr +1 2021	Planung Haushaltsjahr +2 2022	Planung Haushaltsjahr +3 2023	Bisher bereitgestellt einschl. Sp.2	Gesamtein- / -auszahlungen	VE fällig 2021	VE fällig 2022	VE fällig 2023
	1	2	3	4	5	6	7	8	9	10	11
<b>8. Summe der Einzahlungen aus Investitionstätigkeit</b>		<b>0</b>	<b>155.500</b>	<b>53.000</b>	<b>0</b>	<b>0</b>		<b>208.500</b>			
9. Auszahlungen für Baumaßnahmen	2.671	10.000	260.000	10.000	0	0		270.000			
<b>16. Summe der Auszahlungen aus Investitionstätigkeit</b>	<b>2.671</b>	<b>10.000</b>	<b>260.000</b>	<b>10.000</b>	<b>0</b>	<b>0</b>		<b>270.000</b>			
<b>17. Saldo aus der Investitionstätigkeit</b>	<b>-2.671</b>	<b>-10.000</b>	<b>-104.500</b>	<b>43.000</b>	<b>0</b>	<b>0</b>		<b>-61.500</b>			
<b>Maßnahme: Fließstr. Eggersdorf</b>											
1. Einzahlungen aus Investitionszuwendungen			0	4.000	0	0		4.000			
2. Einzahlungen aus Beiträgen und Entgelten	0	0									
<b>8. Summe der Einzahlungen aus Investitionstätigkeit</b>	<b>0</b>	<b>0</b>	<b>0</b>	<b>4.000</b>	<b>0</b>	<b>0</b>		<b>4.000</b>			
9. Auszahlungen für Baumaßnahmen	0	5.000	80.000	0	0	0		80.000			
<b>16. Summe der Auszahlungen aus Investitionstätigkeit</b>	<b>0</b>	<b>5.000</b>	<b>80.000</b>	<b>0</b>	<b>0</b>	<b>0</b>		<b>80.000</b>			
<b>17. Saldo aus der Investitionstätigkeit</b>	<b>0</b>	<b>-5.000</b>	<b>-80.000</b>	<b>4.000</b>	<b>0</b>	<b>0</b>		<b>-76.000</b>			
<b>Maßnahme: Bötzseestr. Eggersdorf</b>											
1. Einzahlungen aus Investitionszuwendungen			0	0	0	0		2.300			
2. Einzahlungen aus Beiträgen und Entgelten		0									
<b>8. Summe der Einzahlungen aus Investitionstätigkeit</b>	<b>0</b>	<b>0</b>	<b>0</b>	<b>0</b>	<b>0</b>	<b>0</b>		<b>2.300</b>			
9. Auszahlungen für Baumaßnahmen		0	0	10.000	25.000	458.200		518.200			
<b>16. Summe der Auszahlungen aus Investitionstätigkeit</b>	<b>0</b>	<b>0</b>	<b>0</b>	<b>10.000</b>	<b>25.000</b>	<b>458.200</b>		<b>518.200</b>			
<b>17. Saldo aus der Investitionstätigkeit</b>	<b>0</b>	<b>0</b>	<b>0</b>	<b>-10.000</b>	<b>-25.000</b>	<b>-458.200</b>		<b>-515.900</b>			
<b>Maßnahme: Mozartstr. Petershagen</b>											
1. Einzahlungen aus Investitionszuwendungen			0	0	1.900	0		1.900			
2. Einzahlungen aus Beiträgen und Entgelten		0	0	176.900	59.000	0		235.900			
<b>8. Summe der Einzahlungen aus Investitionstätigkeit</b>	<b>0</b>	<b>0</b>	<b>0</b>	<b>176.900</b>	<b>60.900</b>	<b>0</b>		<b>237.800</b>			
9. Auszahlungen für Baumaßnahmen		5.000	12.000	416.000	10.000	0		438.000			
<b>16. Summe der Auszahlungen aus Investitionstätigkeit</b>	<b>0</b>	<b>5.000</b>	<b>12.000</b>	<b>416.000</b>	<b>10.000</b>	<b>0</b>		<b>438.000</b>			



**Teilfinanzhaushalt  
Haushaltsjahr 2020  
-inEUR-**

Investitionsmaßnahmen	Ergebnis des Vorjahres 2018	Ansatz des Vorjahres 2019	Ansatz des Haushaltsjahres 2020	Planung Haushaltsjahr +1 2021	Planung Haushaltsjahr +2 2022	Planung Haushaltsjahr +3 2023	Bisher bereitgestellt einschl. Sp.2	Gesamtein- / -auszahlungen	VE fällig 2021	VE fällig 2022	VE fällig 2023
	1	2	3	4	5	6	7	8	9	10	11
<b>17. Saldo aus der Investitionstätigkeit</b>		-5.000	-12.000	-239.100	50.900	0		-200.200			
<b>Maßnahme: An der Forst Petershagen</b>											
1. Einzahlungen aus Investitionszuwendungen			0	0	0	0		0			
2. Einzahlungen aus Beiträgen und Entgelten		0									
<b>8. Summe der Einzahlungen aus Investitionstätigkeit</b>		<b>0</b>	<b>0</b>	<b>0</b>	<b>0</b>	<b>0</b>		<b>0</b>			
9. Auszahlungen für Baumaßnahmen	0	0	0	0	0	5.000		79.000		79.000	
<b>16. Summe der Auszahlungen aus Investitionstätigkeit</b>	<b>0</b>	<b>0</b>	<b>0</b>	<b>0</b>	<b>0</b>	<b>5.000</b>		<b>79.000</b>		<b>79.000</b>	
<b>17. Saldo aus der Investitionstätigkeit</b>	<b>0</b>	<b>0</b>	<b>0</b>	<b>0</b>	<b>0</b>	<b>-5.000</b>		<b>-79.000</b>		<b>-79.000</b>	
<b>Maßnahme: Gutenbergstr. Petershagen</b>											
1. Einzahlungen aus Investitionszuwendungen			0	0	0	0		2.200			
2. Einzahlungen aus Beiträgen und Entgelten			0	0	0	214.100		285.500			
<b>8. Summe der Einzahlungen aus Investitionstätigkeit</b>			<b>0</b>	<b>0</b>	<b>0</b>	<b>214.100</b>		<b>287.700</b>			
9. Auszahlungen für Baumaßnahmen		0	0	5.000	16.000	340.000		371.000			
<b>16. Summe der Auszahlungen aus Investitionstätigkeit</b>		<b>0</b>	<b>0</b>	<b>5.000</b>	<b>16.000</b>	<b>340.000</b>		<b>371.000</b>			
<b>17. Saldo aus der Investitionstätigkeit</b>		<b>0</b>	<b>0</b>	<b>-5.000</b>	<b>-16.000</b>	<b>-125.900</b>		<b>-83.300</b>			
<b>Maßnahme: Friedrichstr. Eggersdorf</b>											
1. Einzahlungen aus Investitionszuwendungen			0	0	900	0		900			
2. Einzahlungen aus Beiträgen und Entgelten		0	0	82.200	27.400	0		109.600			
<b>8. Summe der Einzahlungen aus Investitionstätigkeit</b>		<b>0</b>	<b>0</b>	<b>82.200</b>	<b>28.300</b>	<b>0</b>		<b>110.500</b>			
9. Auszahlungen für Baumaßnahmen		3.000	5.000	216.300	5.000	0		226.300			
<b>16. Summe der Auszahlungen aus Investitionstätigkeit</b>		<b>3.000</b>	<b>5.000</b>	<b>216.300</b>	<b>5.000</b>	<b>0</b>		<b>226.300</b>			
<b>17. Saldo aus der Investitionstätigkeit</b>		<b>-3.000</b>	<b>-5.000</b>	<b>-134.100</b>	<b>23.300</b>	<b>0</b>		<b>-115.800</b>			
<b>Maßnahme: Johannesstr. Eggersdorf</b>											
1. Einzahlungen aus Investitionszuwendungen			0	0	800	0		800			



Kommune  
Produktbereich

Gemeinde  
54

Petershagen/Eggersdorf  
Verkehrsflächen und -anlagen, ÖPNV

**Teilfinanzhaushalt  
Haushaltsjahr 2020  
-inEUR-**

Investitionsmaßnahmen		Ergebnis des Vorjahres 2018	Ansatz des Vorjahres 2019	Ansatz des Haushaltsjahres 2020	Planung Haushaltsjahr +1 2021	Planung Haushaltsjahr +2 2022	Planung Haushaltsjahr +3 2023	Bisher bereitgestellt einschl. Sp.2	Gesamtein- / -auszahlungen	VE fällig 2021	VE fällig 2022	VE fällig 2023
		1	2	3	4	5	6	7	8	9	10	11
2.	Einzahlungen aus Beiträgen und Entgelten		0	0	70.800	23.600	0		94.400			
<b>8.</b>	<b>Summe der Einzahlungen aus Investitionstätigkeit</b>		<b>0</b>	<b>0</b>	<b>70.800</b>	<b>24.400</b>	<b>0</b>		<b>95.200</b>			
9.	Auszahlungen für Baumaßnahmen		3.000	5.000	181.000	5.000	0		191.000			
<b>16.</b>	<b>Summe der Auszahlungen aus Investitionstätigkeit</b>		<b>3.000</b>	<b>5.000</b>	<b>181.000</b>	<b>5.000</b>	<b>0</b>		<b>191.000</b>			
<b>17.</b>	<b>Saldo aus der Investitionstätigkeit</b>		<b>-3.000</b>	<b>-5.000</b>	<b>-110.200</b>	<b>19.400</b>	<b>0</b>		<b>-95.800</b>			
<b>Maßnahme: Thälmannstr. Petershagen Straßenbeleuchtung</b>												
1.	Einzahlungen aus Investitionszuwendungen			0	0	3.400	0		3.400			
2.	Einzahlungen aus Beiträgen und Entgelten		0									
<b>8.</b>	<b>Summe der Einzahlungen aus Investitionstätigkeit</b>		<b>0</b>	<b>0</b>	<b>0</b>	<b>3.400</b>	<b>0</b>		<b>3.400</b>			
9.	Auszahlungen für Baumaßnahmen		0	5.000	63.000	0	0		68.000			
<b>16.</b>	<b>Summe der Auszahlungen aus Investitionstätigkeit</b>		<b>0</b>	<b>5.000</b>	<b>63.000</b>	<b>0</b>	<b>0</b>		<b>68.000</b>			
<b>17.</b>	<b>Saldo aus der Investitionstätigkeit</b>		<b>0</b>	<b>-5.000</b>	<b>-63.000</b>	<b>3.400</b>	<b>0</b>		<b>-64.600</b>			
<b>Maßnahme: Badstr. Petershagen</b>												
1.	Einzahlungen aus Investitionszuwendungen			0	0	0	0		0			
2.	Einzahlungen aus Beiträgen und Entgelten		0	0	0	0	0		0			
<b>8.</b>	<b>Summe der Einzahlungen aus Investitionstätigkeit</b>		<b>0</b>	<b>0</b>	<b>0</b>	<b>0</b>	<b>0</b>		<b>0</b>			
9.	Auszahlungen für Baumaßnahmen		0	0	0	0	3.000		8.000		8.000	
<b>16.</b>	<b>Summe der Auszahlungen aus Investitionstätigkeit</b>		<b>0</b>	<b>0</b>	<b>0</b>	<b>0</b>	<b>3.000</b>		<b>8.000</b>		<b>8.000</b>	
<b>17.</b>	<b>Saldo aus der Investitionstätigkeit</b>		<b>0</b>	<b>0</b>	<b>0</b>	<b>0</b>	<b>-3.000</b>		<b>-8.000</b>		<b>-8.000</b>	
<b>Maßnahme: Jahnstr. Petershagen</b>												
1.	Einzahlungen aus Investitionszuwendungen			0	0	0	0		0			
2.	Einzahlungen aus Beiträgen und Entgelten		0	0	0	0	0		0			
<b>8.</b>	<b>Summe der Einzahlungen aus Investitionstätigkeit</b>		<b>0</b>	<b>0</b>	<b>0</b>	<b>0</b>	<b>0</b>		<b>0</b>			
9.	Auszahlungen für Baumaßnahmen		0	0	0	0	4.000		9.000		9.000	



**Teilfinanzhaushalt  
Haushaltsjahr 2020  
-inEUR-**

Investitionsmaßnahmen	Ergebnis des Vorjahres 2018	Ansatz des Vorjahres 2019	Ansatz des Haushaltsjahres 2020	Planung Haushaltsjahr +1 2021	Planung Haushaltsjahr +2 2022	Planung Haushaltsjahr +3 2023	Bisher bereitgestellt einschl. Sp.2	Gesamtein- / -auszahlungen	VE fällig 2021	VE fällig 2022	VE fällig 2023
	1	2	3	4	5	6	7	8	9	10	11
<b>16. Summe der Auszahlungen aus Investitionstätigkeit</b>		0	0	0	0	4.000		9.000		9.000	
<b>17. Saldo aus der Investitionstätigkeit</b>		0	0	0	0	-4.000		-9.000		-9.000	
<b>Maßnahme: Herderstr. Petershagen</b>											
1. Einzahlungen aus Investitionszuwendungen			0	0	0	0		0			
2. Einzahlungen aus Beiträgen und Entgelten		0	0	0	0	0		0			
<b>8. Summe der Einzahlungen aus Investitionstätigkeit</b>		0	0	0	0	0		0			
9. Auszahlungen für Baumaßnahmen			0	0	0	0		5.000			5.000
<b>16. Summe der Auszahlungen aus Investitionstätigkeit</b>		0	0	0	0	0		5.000			5.000
<b>17. Saldo aus der Investitionstätigkeit</b>		0	0	0	0	0		-5.000			-5.000
<b>Maßnahme: Waldfriedenstr. Petershagen</b>											
1. Einzahlungen aus Investitionszuwendungen			0	0	0	2.000		2.000			
2. Einzahlungen aus Beiträgen und Entgelten		0	0	0	182.900	61.000		243.900			
<b>8. Summe der Einzahlungen aus Investitionstätigkeit</b>		0	0	0	182.900	63.000		245.900			
9. Auszahlungen für Baumaßnahmen		0	5.000	5.000	300.000	0		310.000			
<b>16. Summe der Auszahlungen aus Investitionstätigkeit</b>		0	5.000	5.000	300.000	0		310.000			
<b>17. Saldo aus der Investitionstätigkeit</b>		0	-5.000	-5.000	-117.100	63.000		-64.100			
<b>Maßnahme: Hardenbergstr. Petershagen</b>											
1. Einzahlungen aus Investitionszuwendungen			0	0	0	1.100		1.100			
2. Einzahlungen aus Beiträgen und Entgelten		0	0	0	96.800	32.300		129.100			
<b>8. Summe der Einzahlungen aus Investitionstätigkeit</b>		0	0	0	96.800	33.400		130.200			
9. Auszahlungen für Baumaßnahmen		0	3.000	5.000	160.000	0		168.000			
<b>16. Summe der Auszahlungen aus Investitionstätigkeit</b>		0	3.000	5.000	160.000	0		168.000			
<b>17. Saldo aus der Investitionstätigkeit</b>		0	-3.000	-5.000	-63.200	33.400		-37.800			



Kommune  
Produktbereich

Gemeinde  
54

Petershagen/Eggersdorf  
Verkehrsflächen und -anlagen, ÖPNV

**Teilfinanzhaushalt  
Haushaltsjahr 2020  
-inEUR-**

Investitionsmaßnahmen	Ergebnis des Vorvorjah es 2018	Ansatz des Vorjahres 2019	Ansatz des Haushaltsj ahres 2020	Planung Haushaltsj ahr +1 2021	Planung Haushaltsj ahr +2 2022	Planung Haushaltsj ahr +3 2023	Bisher bereitgeste llt einschl. Sp.2	Gesamtein- / -auszah- lungen	VE fällig 2021	VE fällig 2022	VE fällig 2023
	1	2	3	4	5	6	7	8	9	10	11
<b>Maßnahme: Lessingstr. Eggersdorf</b>											
1. Einzahlungen aus Investitionszuwendungen			0	0	0	1.400		1.400			
2. Einzahlungen aus Beiträgen und Entgelten		0	0	0	125.900	42.000		167.900			
<b>8. Summe der Einzahlungen aus Investitionstätigkeit</b>		<b>0</b>	<b>0</b>	<b>0</b>	<b>125.900</b>	<b>43.400</b>		<b>169.300</b>			
9. Auszahlungen für Baumaßnahmen		0	4.000	5.000	210.000	0		219.000			
<b>16. Summe der Auszahlungen aus Investitionstätigkeit</b>		<b>0</b>	<b>4.000</b>	<b>5.000</b>	<b>210.000</b>	<b>0</b>		<b>219.000</b>			
<b>17. Saldo aus der Investitionstätigkeit</b>		<b>0</b>	<b>-4.000</b>	<b>-5.000</b>	<b>-84.100</b>	<b>43.400</b>		<b>-49.700</b>			
<b>Maßnahme: Mittelweg Eggersdorf (Wagner- bis Goethestr.)</b>											
1. Einzahlungen aus Investitionszuwendungen			0	0	0	0		0			
2. Einzahlungen aus Beiträgen und Entgelten		0	0	0	0	0		0			
<b>8. Summe der Einzahlungen aus Investitionstätigkeit</b>		<b>0</b>	<b>0</b>	<b>0</b>	<b>0</b>	<b>0</b>		<b>0</b>			
9. Auszahlungen für Baumaßnahmen		0	0	0	0	5.000		10.000	10.000		
<b>16. Summe der Auszahlungen aus Investitionstätigkeit</b>		<b>0</b>	<b>0</b>	<b>0</b>	<b>0</b>	<b>5.000</b>		<b>10.000</b>	<b>10.000</b>		
<b>17. Saldo aus der Investitionstätigkeit</b>		<b>0</b>	<b>0</b>	<b>0</b>	<b>0</b>	<b>-5.000</b>		<b>-10.000</b>	<b>-10.000</b>		
<b>Maßnahme: Planstr. Rosenstr. Petershagen</b>											
1. Einzahlungen aus Investitionszuwendungen		0	0	0	0	83.300		83.300			
2. Einzahlungen aus Beiträgen und Entgelten		0	0	0	81.900	117.600		199.500			
<b>8. Summe der Einzahlungen aus Investitionstätigkeit</b>		<b>0</b>	<b>0</b>	<b>0</b>	<b>81.900</b>	<b>200.900</b>		<b>282.800</b>			
9. Auszahlungen für Baumaßnahmen	0	3.000	0	18.000	250.000	0		268.000			
<b>16. Summe der Auszahlungen aus Investitionstätigkeit</b>	<b>0</b>	<b>3.000</b>	<b>0</b>	<b>18.000</b>	<b>250.000</b>	<b>0</b>		<b>268.000</b>			
<b>17. Saldo aus der Investitionstätigkeit</b>	<b>0</b>	<b>-3.000</b>	<b>0</b>	<b>-18.000</b>	<b>-168.100</b>	<b>200.900</b>		<b>14.800</b>			
<b>Maßnahme: Gehweg Bahnhofstr. Petershagen</b>											
1. Einzahlungen aus Investitionszuwendungen			0	0	0	1.800		1.800			
<b>8. Summe der Einzahlungen aus Investitionstätigkeit</b>			<b>0</b>	<b>0</b>	<b>0</b>	<b>1.800</b>		<b>1.800</b>			



**Teilfinanzhaushalt  
Haushaltsjahr 2020  
-inEUR-**

Investitionsmaßnahmen		Ergebnis des Vorvorjahres 2018	Ansatz des Vorjahres 2019	Ansatz des Haushaltsjahres 2020	Planung Haushaltsjahr +1 2021	Planung Haushaltsjahr +2 2022	Planung Haushaltsjahr +3 2023	Bisher bereitgestellt einschl. Sp.2	Gesamtein-/ -auszahlungen	VE fällig 2021	VE fällig 2022	VE fällig 2023
		1	2	3	4	5	6	7	8	9	10	11
9.	Auszahlungen für Baumaßnahmen	0	90.000	15.000	15.000	175.000	20.000		225.000			
12.	Auszahlungen für den Erwerb von Grundstücken, grundstücksgleichen Rechten und Gebäuden			0	0	20.000	0		20.000			
<b>16.</b>	<b>Summe der Auszahlungen aus Investitionstätigkeit</b>	<b>0</b>	<b>90.000</b>	<b>15.000</b>	<b>15.000</b>	<b>195.000</b>	<b>20.000</b>		<b>245.000</b>			
<b>17.</b>	<b>Saldo aus der Investitionstätigkeit</b>	<b>0</b>	<b>-90.000</b>	<b>-15.000</b>	<b>-15.000</b>	<b>-195.000</b>	<b>-18.200</b>		<b>-243.200</b>			
<b>Maßnahme: Beethovenstr. Petershagen</b>												
1.	Einzahlungen aus Investitionszuwendungen			21.400	0	0	0		21.400			
2.	Einzahlungen aus Beiträgen und Entgelten		0	0	0	0	0		0			
<b>8.</b>	<b>Summe der Einzahlungen aus Investitionstätigkeit</b>		<b>0</b>	<b>21.400</b>	<b>0</b>	<b>0</b>	<b>0</b>		<b>21.400</b>			
9.	Auszahlungen für Baumaßnahmen		55.000									
<b>16.</b>	<b>Summe der Auszahlungen aus Investitionstätigkeit</b>		<b>55.000</b>									
<b>17.</b>	<b>Saldo aus der Investitionstätigkeit</b>		<b>-55.000</b>	<b>21.400</b>	<b>0</b>	<b>0</b>	<b>0</b>		<b>21.400</b>			
<b>Maßnahme: Umlandstr. Petershagen</b>												
2.	Einzahlungen aus Beiträgen und Entgelten		0									
<b>8.</b>	<b>Summe der Einzahlungen aus Investitionstätigkeit</b>		<b>0</b>									
9.	Auszahlungen für Baumaßnahmen		20.000	0	20.000	20.000	280.000		820.000			
<b>16.</b>	<b>Summe der Auszahlungen aus Investitionstätigkeit</b>		<b>20.000</b>	<b>0</b>	<b>20.000</b>	<b>20.000</b>	<b>280.000</b>		<b>820.000</b>			
<b>17.</b>	<b>Saldo aus der Investitionstätigkeit</b>		<b>-20.000</b>	<b>0</b>	<b>-20.000</b>	<b>-20.000</b>	<b>-280.000</b>		<b>-820.000</b>			
<b>Maßnahme: Rückertstr. Petershagen</b>												
2.	Einzahlungen aus Beiträgen und Entgelten		0									
<b>8.</b>	<b>Summe der Einzahlungen aus Investitionstätigkeit</b>		<b>0</b>									
9.	Auszahlungen für Baumaßnahmen		10.000	0	20.000	395.000	5.000		420.000			
<b>16.</b>	<b>Summe der Auszahlungen aus Investitionstätigkeit</b>		<b>10.000</b>	<b>0</b>	<b>20.000</b>	<b>395.000</b>	<b>5.000</b>		<b>420.000</b>			
<b>17.</b>	<b>Saldo aus der Investitionstätigkeit</b>		<b>-10.000</b>	<b>0</b>	<b>-20.000</b>	<b>-395.000</b>	<b>-5.000</b>		<b>-420.000</b>			



Kommune  
Produktbereich

Gemeinde  
54

Petershagen/Eggersdorf  
Verkehrsflächen und -anlagen, ÖPNV

**Teilfinanzhaushalt  
Haushaltsjahr 2020  
-inEUR-**

Investitionsmaßnahmen	Ergebnis des Vorjahres 2018	Ansatz des Vorjahres 2019	Ansatz des Haushaltsjahres 2020	Planung Haushaltsjahr +1 2021	Planung Haushaltsjahr +2 2022	Planung Haushaltsjahr +3 2023	Bisher bereitgestellt einschl. Sp.2	Gesamtein- / -auszahlungen	VE fällig 2021	VE fällig 2022	VE fällig 2023
	1	2	3	4	5	6	7	8	9	10	11
<b>Maßnahme: Landsberger Str. Eggersdorf Gehweg</b>											
1. Einzahlungen aus Investitionszuwendungen		0	0	0	190.000	105.200		295.200			
2. Einzahlungen aus Beiträgen und Entgelten		0	0	0	0	0		0			
<b>8. Summe der Einzahlungen aus Investitionstätigkeit</b>		<b>0</b>	<b>0</b>	<b>0</b>	<b>190.000</b>	<b>105.200</b>		<b>295.200</b>			
9. Auszahlungen für Baumaßnahmen		0	0	47.500	601.000	360.000		1.008.500			
<b>16. Summe der Auszahlungen aus Investitionstätigkeit</b>		<b>0</b>	<b>0</b>	<b>47.500</b>	<b>601.000</b>	<b>360.000</b>		<b>1.008.500</b>			
<b>17. Saldo aus der Investitionstätigkeit</b>		<b>0</b>	<b>0</b>	<b>-47.500</b>	<b>-411.000</b>	<b>-254.800</b>		<b>-713.300</b>			
<b>Maßnahme: Brunnerstr. Petershagen</b>											
1. Einzahlungen aus Investitionszuwendungen			44.200	0	0	0		44.200			
2. Einzahlungen aus Beiträgen und Entgelten		0	0	0	0	0		44.200			
<b>8. Summe der Einzahlungen aus Investitionstätigkeit</b>		<b>0</b>	<b>44.200</b>	<b>0</b>	<b>0</b>	<b>0</b>		<b>88.400</b>			
9. Auszahlungen für Baumaßnahmen	9.587	97.000									
<b>16. Summe der Auszahlungen aus Investitionstätigkeit</b>	<b>9.587</b>	<b>97.000</b>									
<b>17. Saldo aus der Investitionstätigkeit</b>	<b>-9.587</b>	<b>-97.000</b>	<b>44.200</b>	<b>0</b>	<b>0</b>	<b>0</b>		<b>88.400</b>			
<b>Maßnahme: Georgstr. Eggersdorf</b>											
2. Einzahlungen aus Beiträgen und Entgelten			0	0	0	0		0			
<b>8. Summe der Einzahlungen aus Investitionstätigkeit</b>			<b>0</b>	<b>0</b>	<b>0</b>	<b>0</b>		<b>0</b>			
9. Auszahlungen für Baumaßnahmen		0	0	0	0	5.000		10.000		10.000	
<b>16. Summe der Auszahlungen aus Investitionstätigkeit</b>		<b>0</b>	<b>0</b>	<b>0</b>	<b>0</b>	<b>5.000</b>		<b>10.000</b>		<b>10.000</b>	
<b>17. Saldo aus der Investitionstätigkeit</b>		<b>0</b>	<b>0</b>	<b>0</b>	<b>0</b>	<b>-5.000</b>		<b>-10.000</b>		<b>-10.000</b>	
<b>Maßnahme: Karlstr. Petershagen</b>											
1. Einzahlungen aus Investitionszuwendungen			0	0	0	0		3.200			
2. Einzahlungen aus Beiträgen und Entgelten			0	0	0	382.400		509.900			
<b>8. Summe der Einzahlungen aus Investitionstätigkeit</b>			<b>0</b>	<b>0</b>	<b>0</b>	<b>382.400</b>		<b>513.100</b>			



**Teilfinanzhaushalt  
Haushaltsjahr 2020  
-inEUR-**

Investitionsmaßnahmen		Ergebnis des Vorjahres 2018	Ansatz des Vorjahres 2019	Ansatz des Haushaltsjahres 2020	Planung Haushaltsjahr +1 2021	Planung Haushaltsjahr +2 2022	Planung Haushaltsjahr +3 2023	Bisher bereitgestellt einschl. Sp.2	Gesamtein-/ -auszahlungen	VE fällig 2021	VE fällig 2022	VE fällig 2023
		1	2	3	4	5	6	7	8	9	10	11
9.	Auszahlungen für Baumaßnahmen		0	0	0	20.000	600.000		630.000	630.000		
<b>16.</b>	<b>Summe der Auszahlungen aus Investitionstätigkeit</b>		<b>0</b>	<b>0</b>	<b>0</b>	<b>20.000</b>	<b>600.000</b>		<b>630.000</b>	<b>630.000</b>		
<b>17.</b>	<b>Saldo aus der Investitionstätigkeit</b>		<b>0</b>	<b>0</b>	<b>0</b>	<b>-20.000</b>	<b>-217.600</b>		<b>-116.900</b>	<b>-630.000</b>		
<b>Maßnahme: Wiesenstr. Petershagen</b>												
1.	Einzahlungen aus Investitionszuwendungen			0	0	1.000	0		1.000			
2.	Einzahlungen aus Beiträgen und Entgelten	2.585	0	0	109.400	36.500	0		145.900			
<b>8.</b>	<b>Summe der Einzahlungen aus Investitionstätigkeit</b>	<b>2.585</b>	<b>0</b>	<b>0</b>	<b>109.400</b>	<b>37.500</b>	<b>0</b>		<b>146.900</b>			
9.	Auszahlungen für Baumaßnahmen	7.566	5.000	9.000	236.000	10.000	0		255.000			
<b>16.</b>	<b>Summe der Auszahlungen aus Investitionstätigkeit</b>	<b>7.566</b>	<b>5.000</b>	<b>9.000</b>	<b>236.000</b>	<b>10.000</b>	<b>0</b>		<b>255.000</b>			
<b>17.</b>	<b>Saldo aus der Investitionstätigkeit</b>	<b>-4.981</b>	<b>-5.000</b>	<b>-9.000</b>	<b>-126.600</b>	<b>27.500</b>	<b>0</b>		<b>-108.100</b>			
<b>Maßnahme: Schillerstr. Eggersdorf</b>												
1.	Einzahlungen aus Investitionszuwendungen			0	0	0	0		2.200			
2.	Einzahlungen aus Beiträgen und Entgelten			0	0	0	220.500		294.000			
<b>8.</b>	<b>Summe der Einzahlungen aus Investitionstätigkeit</b>			<b>0</b>	<b>0</b>	<b>0</b>	<b>220.500</b>		<b>296.200</b>			
9.	Auszahlungen für Baumaßnahmen		0	0	0	10.000	370.000		390.000	390.000		
<b>16.</b>	<b>Summe der Auszahlungen aus Investitionstätigkeit</b>		<b>0</b>	<b>0</b>	<b>0</b>	<b>10.000</b>	<b>370.000</b>		<b>390.000</b>	<b>390.000</b>		
<b>17.</b>	<b>Saldo aus der Investitionstätigkeit</b>		<b>0</b>	<b>0</b>	<b>0</b>	<b>-10.000</b>	<b>-149.500</b>		<b>-93.800</b>	<b>-390.000</b>		
<b>Maßnahme: Charlottenstr. Petershagen</b>												
1.	Einzahlungen aus Investitionszuwendungen			0	0	0	1.200		1.200			
2.	Einzahlungen aus Beiträgen und Entgelten	2.317	0	0	0	85.700	28.600		114.300			
<b>8.</b>	<b>Summe der Einzahlungen aus Investitionstätigkeit</b>	<b>2.317</b>	<b>0</b>	<b>0</b>	<b>0</b>	<b>85.700</b>	<b>29.800</b>		<b>115.500</b>			
9.	Auszahlungen für Baumaßnahmen	34.337	0	0	5.000	150.000	10.000		165.000			
<b>16.</b>	<b>Summe der Auszahlungen aus Investitionstätigkeit</b>	<b>34.337</b>	<b>0</b>	<b>0</b>	<b>5.000</b>	<b>150.000</b>	<b>10.000</b>		<b>165.000</b>			
<b>17.</b>	<b>Saldo aus der Investitionstätigkeit</b>	<b>-32.021</b>	<b>0</b>	<b>0</b>	<b>-5.000</b>	<b>-64.300</b>	<b>19.800</b>		<b>-49.500</b>			



Kommune  
Produktbereich

Gemeinde  
54

Petershagen/Eggersdorf  
Verkehrsflächen und -anlagen, ÖPNV

**Teilfinanzhaushalt  
Haushaltsjahr 2020  
-inEUR-**

Investitionsmaßnahmen	Ergebnis des Vorjahres 2018	Ansatz des Vorjahres 2019	Ansatz des Haushaltsjahres 2020	Planung Haushaltsjahr +1 2021	Planung Haushaltsjahr +2 2022	Planung Haushaltsjahr +3 2023	Bisher bereitgestellt einschl. Sp.2	Gesamtein- / -auszahlungen	VE fällig 2021	VE fällig 2022	VE fällig 2023
	1	2	3	4	5	6	7	8	9	10	11
<b>Maßnahme: Weserstr. Petershagen</b>											
1. Einzahlungen aus Investitionszuwendungen			0		0	0		1.000			
2. Einzahlungen aus Beiträgen und Entgelten	2.112	0	0	0	0	141.100		188.100			
<b>8. Summe der Einzahlungen aus Investitionstätigkeit</b>	<b>2.112</b>	<b>0</b>	<b>0</b>	<b>0</b>	<b>0</b>	<b>141.100</b>		<b>189.100</b>			
9. Auszahlungen für Baumaßnahmen		5.000	0	0	0	220.000		230.000		230.000	
<b>16. Summe der Auszahlungen aus Investitionstätigkeit</b>		<b>5.000</b>	<b>0</b>	<b>0</b>	<b>0</b>	<b>220.000</b>		<b>230.000</b>		<b>230.000</b>	
<b>17. Saldo aus der Investitionstätigkeit</b>	<b>2.112</b>	<b>-5.000</b>	<b>0</b>	<b>0</b>	<b>0</b>	<b>-78.900</b>		<b>-40.900</b>		<b>-230.000</b>	
<b>Maßnahme: Fasanenstr. Petershagen</b>											
1. Einzahlungen aus Investitionszuwendungen			32.700	0	0	0		32.700			
2. Einzahlungen aus Beiträgen und Entgelten		245.200	81.700	0	0	0		81.700			
<b>8. Summe der Einzahlungen aus Investitionstätigkeit</b>		<b>245.200</b>	<b>114.400</b>	<b>0</b>	<b>0</b>	<b>0</b>		<b>114.400</b>			
9. Auszahlungen für Baumaßnahmen	16.081	350.000									
<b>16. Summe der Auszahlungen aus Investitionstätigkeit</b>	<b>16.081</b>	<b>350.000</b>									
<b>17. Saldo aus der Investitionstätigkeit</b>	<b>-16.081</b>	<b>-104.800</b>	<b>114.400</b>	<b>0</b>	<b>0</b>	<b>0</b>		<b>114.400</b>			
<b>Maßnahme: Oderstr. Petershagen</b>											
1. Einzahlungen aus Investitionszuwendungen			0	0	1.100	0		1.100			
2. Einzahlungen aus Beiträgen und Entgelten		0	0	124.900	41.600	0		166.500			
<b>8. Summe der Einzahlungen aus Investitionstätigkeit</b>		<b>0</b>	<b>0</b>	<b>124.900</b>	<b>42.700</b>	<b>0</b>		<b>167.600</b>			
9. Auszahlungen für Baumaßnahmen		0	15.000	170.000	30.000	0		215.000			
<b>16. Summe der Auszahlungen aus Investitionstätigkeit</b>		<b>0</b>	<b>15.000</b>	<b>170.000</b>	<b>30.000</b>	<b>0</b>		<b>215.000</b>			
<b>17. Saldo aus der Investitionstätigkeit</b>		<b>0</b>	<b>-15.000</b>	<b>-45.100</b>	<b>12.700</b>	<b>0</b>		<b>-47.400</b>			
<b>Maßnahme: Rathausstr. Petershagen</b>											
1. Einzahlungen aus Investitionszuwendungen			0	1.700	0	0		1.700			
2. Einzahlungen aus Beiträgen und Entgelten		0	172.100	57.400	0	0		229.500			



**Teilfinanzhaushalt  
Haushaltsjahr 2020  
-inEUR-**

Investitionsmaßnahmen	Ergebnis des Vorjahres 2018	Ansatz des Vorjahres 2019	Ansatz des Haushaltsjahres 2020	Planung Haushaltsjahr +1 2021	Planung Haushaltsjahr +2 2022	Planung Haushaltsjahr +3 2023	Bisher bereitgestellt einschl. Sp.2	Gesamtein-/ -auszahlungen	VE fällig 2021	VE fällig 2022	VE fällig 2023
	1	2	3	4	5	6	7	8	9	10	11
<b>8. Summe der Einzahlungen aus Investitionstätigkeit</b>		<b>0</b>	<b>172.100</b>	<b>59.100</b>	<b>0</b>	<b>0</b>		<b>231.200</b>			
9. Auszahlungen für Baumaßnahmen	3.610	8.300	333.000	10.000	0	0		343.000			
<b>16. Summe der Auszahlungen aus Investitionstätigkeit</b>	<b>3.610</b>	<b>8.300</b>	<b>333.000</b>	<b>10.000</b>	<b>0</b>	<b>0</b>		<b>343.000</b>			
<b>17. Saldo aus der Investitionstätigkeit</b>	<b>-3.610</b>	<b>-8.300</b>	<b>-160.900</b>	<b>49.100</b>	<b>0</b>	<b>0</b>		<b>-111.800</b>			
<b>Maßnahme: Im Stillen Grund Eggersdorf</b>											
1. Einzahlungen aus Investitionszuwendungen			0	0	0	3.900		3.900			
2. Einzahlungen aus Beiträgen und Entgelten		0	0	0	308.500	102.800		411.300			
<b>8. Summe der Einzahlungen aus Investitionstätigkeit</b>		<b>0</b>	<b>0</b>	<b>0</b>	<b>308.500</b>	<b>106.700</b>		<b>415.200</b>			
9. Auszahlungen für Baumaßnahmen		12.000	0	15.000	535.000	55.000		605.000			
12. Auszahlungen für den Erwerb von Grundstücken, grundstücksgleichen Rechten und Gebäuden		80.000	0	0	51.300	0		51.300			
<b>16. Summe der Auszahlungen aus Investitionstätigkeit</b>		<b>92.000</b>	<b>0</b>	<b>15.000</b>	<b>586.300</b>	<b>55.000</b>		<b>656.300</b>			
<b>17. Saldo aus der Investitionstätigkeit</b>		<b>-92.000</b>	<b>0</b>	<b>-15.000</b>	<b>-277.800</b>	<b>51.700</b>		<b>-241.100</b>			
<b>Maßnahme: Ulmenallee Eggersdorf</b>											
1. Einzahlungen aus Investitionszuwendungen			0	0	0	0		0			
2. Einzahlungen aus Beiträgen und Entgelten			0	0	0	0		0			
<b>8. Summe der Einzahlungen aus Investitionstätigkeit</b>			<b>0</b>	<b>0</b>	<b>0</b>	<b>0</b>		<b>0</b>			
9. Auszahlungen für Baumaßnahmen		0	0	0	0	0		5.000			
<b>16. Summe der Auszahlungen aus Investitionstätigkeit</b>		<b>0</b>	<b>0</b>	<b>0</b>	<b>0</b>	<b>0</b>		<b>5.000</b>			
<b>17. Saldo aus der Investitionstätigkeit</b>		<b>0</b>	<b>0</b>	<b>0</b>	<b>0</b>	<b>0</b>		<b>-5.000</b>			
<b>Maßnahme: Am Schäferberg Petershagen</b>											
2. Einzahlungen aus Beiträgen und Entgelten		0	80.000	0	0	0		80.000			
4. Einzahlungen aus der Veräußerung von Grundstücken, grundstücksgleichen Rechten und Gebäuden	65										
<b>8. Summe der Einzahlungen aus Investitionstätigkeit</b>	<b>65</b>	<b>0</b>	<b>80.000</b>	<b>0</b>	<b>0</b>	<b>0</b>		<b>80.000</b>			



Kommune  
Produktbereich

Gemeinde  
54

Petershagen/Eggersdorf  
Verkehrsflächen und -anlagen, ÖPNV

**Teilfinanzhaushalt  
Haushaltsjahr 2020  
-inEUR-**

Investitionsmaßnahmen		Ergebnis des Vorvorjahr es 2018	Ansatz des Vorjahres 2019	Ansatz des Haushaltsj ahres 2020	Planung Haushaltsj ahr +1 2021	Planung Haushaltsj ahr +2 2022	Planung Haushaltsj ahr +3 2023	Bisher bereitgeste llt einschl. Sp.2	Gesamtein- / -auszah- lungen	VE fällig 2021	VE fällig 2022	VE fällig 2023
		1	2	3	4	5	6	7	8	9	10	11
9.	Auszahlungen für Baumaßnahmen	0	120.000									
12.	Auszahlungen für den Erwerb von Grundstücken, grundstücksgleichen Rechten und Gebäuden	51										
<b>16.</b>	<b>Summe der Auszahlungen aus Investitionstätigkeit</b>	<b>51</b>	<b>120.000</b>									
<b>17.</b>	<b>Saldo aus der Investitionstätigkeit</b>	<b>14</b>	<b>-120.000</b>	<b>80.000</b>	<b>0</b>	<b>0</b>	<b>0</b>		<b>80.000</b>			
<b>Maßnahme: Fließweg Umlegung Eggersdorf</b>												
2.	Einzahlungen aus Beiträgen und Entgelten		0	0	0	0	0		133.700			
<b>8.</b>	<b>Summe der Einzahlungen aus Investitionstätigkeit</b>		<b>0</b>	<b>0</b>	<b>0</b>	<b>0</b>	<b>0</b>		<b>133.700</b>			
9.	Auszahlungen für Baumaßnahmen	0	0	0	0	0	18.000		168.000		168.000	
<b>16.</b>	<b>Summe der Auszahlungen aus Investitionstätigkeit</b>	<b>0</b>	<b>0</b>	<b>0</b>	<b>0</b>	<b>0</b>	<b>18.000</b>		<b>168.000</b>		<b>168.000</b>	
<b>17.</b>	<b>Saldo aus der Investitionstätigkeit</b>	<b>0</b>	<b>0</b>	<b>0</b>	<b>0</b>	<b>0</b>	<b>-18.000</b>		<b>-34.300</b>		<b>-168.000</b>	
<b>Maßnahme: Donaust. Petershagen</b>												
1.	Einzahlungen aus Investitionszuwendungen			20.400	0	0	0		20.400			
2.	Einzahlungen aus Beiträgen und Entgelten	116.835	46.600									
<b>8.</b>	<b>Summe der Einzahlungen aus Investitionstätigkeit</b>	<b>116.835</b>	<b>46.600</b>	<b>20.400</b>	<b>0</b>	<b>0</b>	<b>0</b>		<b>20.400</b>			
9.	Auszahlungen für Baumaßnahmen	190.936	38.000									
<b>16.</b>	<b>Summe der Auszahlungen aus Investitionstätigkeit</b>	<b>190.936</b>	<b>38.000</b>									
<b>17.</b>	<b>Saldo aus der Investitionstätigkeit</b>	<b>-74.100</b>	<b>8.600</b>	<b>20.400</b>	<b>0</b>	<b>0</b>	<b>0</b>		<b>20.400</b>			
<b>Maßnahme: Rheinstr.. Petershagen</b>												
1.	Einzahlungen aus Investitionszuwendungen			25.500	0	0	0		25.500			
2.	Einzahlungen aus Beiträgen und Entgelten	210.889	70.000									
<b>8.</b>	<b>Summe der Einzahlungen aus Investitionstätigkeit</b>	<b>210.889</b>	<b>70.000</b>	<b>25.500</b>	<b>0</b>	<b>0</b>	<b>0</b>		<b>25.500</b>			
9.	Auszahlungen für Baumaßnahmen	258.217	30.000									
<b>16.</b>	<b>Summe der Auszahlungen aus Investitionstätigkeit</b>	<b>258.217</b>	<b>30.000</b>									
<b>17.</b>	<b>Saldo aus der Investitionstätigkeit</b>	<b>-47.329</b>	<b>40.000</b>	<b>25.500</b>	<b>0</b>	<b>0</b>	<b>0</b>		<b>25.500</b>			



**Teilfinanzhaushalt  
Haushaltsjahr 2020  
-inEUR-**

Investitionsmaßnahmen	Ergebnis des Vorjahres 2018	Ansatz des Vorjahres 2019	Ansatz des Haushaltsjahres 2020	Planung Haushaltsjahr +1 2021	Planung Haushaltsjahr +2 2022	Planung Haushaltsjahr +3 2023	Bisher bereitgestellt einschl. Sp.2	Gesamtein-/ -auszahlungen	VE fällig 2021	VE fällig 2022	VE fällig 2023
	1	2	3	4	5	6	7	8	9	10	11
<b>Maßnahme: Birkenallee Petershagen</b>											
1.			20.600	0	0	0		20.600			
2.		185.100	61.700	0	0	0		61.700			
<b>8.  </b>		<b>185.100</b>	<b>82.300</b>	<b>0</b>	<b>0</b>	<b>0</b>		<b>82.300</b>			
9.	26.602	260.000									
<b>16.  </b>	<b>26.602</b>	<b>260.000</b>									
<b>17.  </b>	<b>-26.602</b>	<b>-74.900</b>	<b>82.300</b>	<b>0</b>	<b>0</b>	<b>0</b>		<b>82.300</b>			
<b>Maßnahme: A.-Giertz-Str. Petershagen</b>											
1.			11.600	0	0	0		11.600			
2.		117.100	39.000	0	0	0		39.000			
<b>8.  </b>		<b>117.100</b>	<b>50.600</b>	<b>0</b>	<b>0</b>	<b>0</b>		<b>50.600</b>			
9.	9.487	163.000	12.000	0	0	0		12.000			
<b>16.  </b>	<b>9.487</b>	<b>163.000</b>	<b>12.000</b>	<b>0</b>	<b>0</b>	<b>0</b>		<b>12.000</b>			
<b>17.  </b>	<b>-9.487</b>	<b>-45.900</b>	<b>38.600</b>	<b>0</b>	<b>0</b>	<b>0</b>		<b>38.600</b>			
<b>Maßnahme: Rosenstr. Petershagen</b>											
1.			17.100	0	0	0		17.100			
2.		168.700	10.100	0	0	0		10.100			
<b>8.  </b>		<b>168.700</b>	<b>27.200</b>	<b>0</b>	<b>0</b>	<b>0</b>		<b>27.200</b>			
9.	14.439	233.000	20.000	0	0	0		20.000			
12.			22.100	0	0	0		22.100			
<b>16.  </b>	<b>14.439</b>	<b>233.000</b>	<b>42.100</b>	<b>0</b>	<b>0</b>	<b>0</b>		<b>42.100</b>			
<b>17.  </b>	<b>-14.439</b>	<b>-64.300</b>	<b>-14.900</b>	<b>0</b>	<b>0</b>	<b>0</b>		<b>-14.900</b>			
<b>Maßnahme: Luisenstr. Petershagen</b>											
2.			54.000	18.000	0	0		186.400			



Kommune  
Produktbereich

Gemeinde  
54

Petershagen/Eggersdorf  
Verkehrsflächen und -anlagen, ÖPNV

**Teilfinanzhaushalt  
Haushaltsjahr 2020  
-inEUR-**

Investitionsmaßnahmen	Ergebnis des Vorvorjahr es 2018	Ansatz des Vorjahres 2019	Ansatz des Haushaltsj ahres 2020	Planung Haushaltsj ahr +1 2021	Planung Haushaltsj ahr +2 2022	Planung Haushaltsj ahr +3 2023	Bisher bereitgeste llt einschl. Sp.2	Gesamtein- / -auszah- lungen	VE fällig 2021	VE fällig 2022	VE fällig 2023
	1	2	3	4	5	6	7	8	9	10	11
<b>8. Summe der Einzahlungen aus Investitionstätigkeit</b>			<b>54.000</b>	<b>18.000</b>	<b>0</b>	<b>0</b>		<b>186.400</b>			
9. Auszahlungen für Baumaßnahmen	0	0	90.000	15.000	0	5.000		290.000		185.000	
<b>16. Summe der Auszahlungen aus Investitionstätigkeit</b>	<b>0</b>	<b>0</b>	<b>90.000</b>	<b>15.000</b>	<b>0</b>	<b>5.000</b>		<b>290.000</b>		<b>185.000</b>	
<b>17. Saldo aus der Investitionstätigkeit</b>	<b>0</b>	<b>0</b>	<b>-36.000</b>	<b>3.000</b>	<b>0</b>	<b>-5.000</b>		<b>-103.600</b>		<b>-185.000</b>	
<b>Maßnahme: Wiener Str. Eggersdorf</b>											
1. Einzahlungen aus Investitionszuwendungen			11.900	0	0	0		11.900			
2. Einzahlungen aus Beiträgen und Entgelten		81.500	27.200	0	0	0		27.200			
<b>8. Summe der Einzahlungen aus Investitionstätigkeit</b>		<b>81.500</b>	<b>39.100</b>	<b>0</b>	<b>0</b>	<b>0</b>		<b>39.100</b>			
9. Auszahlungen für Baumaßnahmen	15.711	110.000									
<b>16. Summe der Auszahlungen aus Investitionstätigkeit</b>	<b>15.711</b>	<b>110.000</b>									
<b>17. Saldo aus der Investitionstätigkeit</b>	<b>-15.711</b>	<b>-28.500</b>	<b>39.100</b>	<b>0</b>	<b>0</b>	<b>0</b>		<b>39.100</b>			
<b>Maßnahme: Bahnhofstr.. Eggersdorf</b>											
1. Einzahlungen aus Investitionszuwendungen			121.200	0	0	0		121.200			
2. Einzahlungen aus Beiträgen und Entgelten		88.200	0	0	0	0		0			
<b>8. Summe der Einzahlungen aus Investitionstätigkeit</b>		<b>88.200</b>	<b>121.200</b>	<b>0</b>	<b>0</b>	<b>0</b>		<b>121.200</b>			
9. Auszahlungen für Baumaßnahmen	21.422	153.000	13.000	0	0	0		13.000			
<b>16. Summe der Auszahlungen aus Investitionstätigkeit</b>	<b>21.422</b>	<b>153.000</b>	<b>13.000</b>	<b>0</b>	<b>0</b>	<b>0</b>		<b>13.000</b>			
<b>17. Saldo aus der Investitionstätigkeit</b>	<b>-21.422</b>	<b>-64.800</b>	<b>108.200</b>	<b>0</b>	<b>0</b>	<b>0</b>		<b>108.200</b>			
<b>Maßnahme: Wielandstr. Petershagen</b>											
1. Einzahlungen aus Investitionszuwendungen			29.300	0	0	0		29.300			
2. Einzahlungen aus Beiträgen und Entgelten		0	0	0	0	0		200.200			
<b>8. Summe der Einzahlungen aus Investitionstätigkeit</b>		<b>0</b>	<b>29.300</b>	<b>0</b>	<b>0</b>	<b>0</b>		<b>229.500</b>			
9. Auszahlungen für Baumaßnahmen	19.848	50.000	0	0	0	22.000		522.000		522.000	
<b>16. Summe der Auszahlungen aus Investitionstätigkeit</b>	<b>19.848</b>	<b>50.000</b>	<b>0</b>	<b>0</b>	<b>0</b>	<b>22.000</b>		<b>522.000</b>		<b>522.000</b>	



**Teilfinanzhaushalt  
Haushaltsjahr 2020  
-inEUR-**

Investitionsmaßnahmen	Ergebnis des Vorvorjahres 2018	Ansatz des Vorjahres 2019	Ansatz des Haushaltsjahres 2020	Planung Haushaltsjahr +1 2021	Planung Haushaltsjahr +2 2022	Planung Haushaltsjahr +3 2023	Bisher bereitgestellt einschl. Sp.2	Gesamtein- / -auszahlungen	VE fällig 2021	VE fällig 2022	VE fällig 2023
	1	2	3	4	5	6	7	8	9	10	11
<b>17. Saldo aus der Investitionstätigkeit</b>	<b>-19.848</b>	<b>-50.000</b>	<b>29.300</b>	<b>0</b>	<b>0</b>	<b>-22.000</b>		<b>-292.500</b>		<b>-522.000</b>	
<b>Maßnahme: Margaretenstr. Petershagen</b>											
2. Einzahlungen aus Beiträgen und Entgelten			0	0	0	0		0			
<b>8. Summe der Einzahlungen aus Investitionstätigkeit</b>			<b>0</b>	<b>0</b>	<b>0</b>	<b>0</b>		<b>0</b>			
9. Auszahlungen für Baumaßnahmen	0		0	0	0	5.000		21.800		21.800	
<b>16. Summe der Auszahlungen aus Investitionstätigkeit</b>	<b>0</b>		<b>0</b>	<b>0</b>	<b>0</b>	<b>5.000</b>		<b>21.800</b>		<b>21.800</b>	
<b>17. Saldo aus der Investitionstätigkeit</b>	<b>0</b>		<b>0</b>	<b>0</b>	<b>0</b>	<b>-5.000</b>		<b>-21.800</b>		<b>-21.800</b>	
<b>Maßnahme: Parkplatz Lindenstr. P.</b>											
9. Auszahlungen für Baumaßnahmen			0	30.000	0	0		30.000			
<b>16. Summe der Auszahlungen aus Investitionstätigkeit</b>			<b>0</b>	<b>30.000</b>	<b>0</b>	<b>0</b>		<b>30.000</b>			
<b>17. Saldo aus der Investitionstätigkeit</b>			<b>0</b>	<b>-30.000</b>	<b>0</b>	<b>0</b>		<b>-30.000</b>			
<b>Maßnahme: Erwerb Sachanlagen u.GWG ÖPNV</b>											
13. Auszahlungen für den Erwerb von übrigem Sachanlagevermögen		2.000	2.000	2.000	2.000	2.000		10.000			
<b>16. Summe der Auszahlungen aus Investitionstätigkeit</b>		<b>2.000</b>	<b>2.000</b>	<b>2.000</b>	<b>2.000</b>	<b>2.000</b>		<b>10.000</b>			
<b>17. Saldo aus der Investitionstätigkeit</b>		<b>-2.000</b>	<b>-2.000</b>	<b>-2.000</b>	<b>-2.000</b>	<b>-2.000</b>		<b>-10.000</b>			
<b>Maßnahme: Busbahnhof Lessingstr. P.</b>											
1. Einzahlungen aus Investitionszuwendungen			0	37.500	75.000	20.000		132.500			
<b>8. Summe der Einzahlungen aus Investitionstätigkeit</b>			<b>0</b>	<b>37.500</b>	<b>75.000</b>	<b>20.000</b>		<b>132.500</b>			
9. Auszahlungen für Baumaßnahmen			20.000	150.000	300.000	80.000		550.000			
<b>16. Summe der Auszahlungen aus Investitionstätigkeit</b>			<b>20.000</b>	<b>150.000</b>	<b>300.000</b>	<b>80.000</b>		<b>550.000</b>			
<b>17. Saldo aus der Investitionstätigkeit</b>			<b>-20.000</b>	<b>-112.500</b>	<b>-225.000</b>	<b>-60.000</b>		<b>-417.500</b>			
<b>Maßnahme: S-Bhf. P. Fahrradboxen</b>											
1. Einzahlungen aus Investitionszuwendungen			45.700	0	0	0		45.700			
<b>8. Summe der Einzahlungen aus Investitionstätigkeit</b>			<b>45.700</b>	<b>0</b>	<b>0</b>	<b>0</b>		<b>45.700</b>			



Kommune  
Produktbereich

Gemeinde  
54

Petershagen/Eggersdorf  
Verkehrsflächen und -anlagen, ÖPNV

**Teilfinanzhaushalt  
Haushaltsjahr 2020  
-inEUR-**

Investitionsmaßnahmen		Ergebnis des Vorjahres es 2018	Ansatz des Vorjahres 2019	Ansatz des Haushaltsj ahres 2020	Planung Haushaltsj ahr +1 2021	Planung Haushaltsj ahr +2 2022	Planung Haushaltsj ahr +3 2023	Bisher bereitgeste llt einschl. Sp.2	Gesamtein- / -auszah- lungen	VE fällig 2021	VE fällig 2022	VE fällig 2023
		1	2	3	4	5	6	7	8	9	10	11
9.	Auszahlungen für Baumaßnahmen			98.000	0	0	0		98.000			
<b>16.</b>	<b>Summe der Auszahlungen aus Investitionstätigkeit</b>			<b>98.000</b>	<b>0</b>	<b>0</b>	<b>0</b>		<b>98.000</b>			
<b>17.</b>	<b>Saldo aus der Investitionstätigkeit</b>			<b>-52.300</b>	<b>0</b>	<b>0</b>	<b>0</b>		<b>-52.300</b>			
<b>Maßnahme: Bushaltestellen</b>												
1.	Einzahlungen aus Investitionszuwendungen			20.000	0	0	0		20.000			
<b>8.</b>	<b>Summe der Einzahlungen aus Investitionstätigkeit</b>			<b>20.000</b>	<b>0</b>	<b>0</b>	<b>0</b>		<b>20.000</b>			
9.	Auszahlungen für Baumaßnahmen			144.200	0	0	0		144.200			
<b>16.</b>	<b>Summe der Auszahlungen aus Investitionstätigkeit</b>			<b>144.200</b>	<b>0</b>	<b>0</b>	<b>0</b>		<b>144.200</b>			
<b>17.</b>	<b>Saldo aus der Investitionstätigkeit</b>			<b>-124.200</b>	<b>0</b>	<b>0</b>	<b>0</b>		<b>-124.200</b>			



<b>Teilergebnishaushalt Haushaltsjahr 2020 -in EUR-</b>							
Aufwands- und Ertragsarten		Ergebnis des Vorvorjahres	Ansatz des Vorjahres	Ansatz des Haushaltsja hres	Planung Haushaltsja hr +1 2021	Planung Haushaltsja hr +2 2022	Planung Haushaltsja hr +3 2023
		2018	2019	2020	4	5	6
		1	2	3	4	5	6
2.	Zuwendungen und allgemeine Umlagen	85.905	72.900	160.900	160.900	160.900	160.900
4.	Öffentlich-rechtliche Leistungsentgelte	702.393	752.100	877.500	874.100	869.900	862.000
6.	Kostenerstattungen und Kostenumlagen	691					
7.	Sonstige ordentliche Erträge	7.132					
<b>10.</b>	<b>= Erträge aus laufender Verwaltungstätigkeit</b>	<b>796.122</b>	<b>825.000</b>	<b>1.038.400</b>	<b>1.035.000</b>	<b>1.030.800</b>	<b>1.022.900</b>
11.	Personalaufwendungen	382.036	289.900	305.500	313.900	318.600	323.400
13.	Aufwendungen für Sach- und Dienstleistungen	428.973	951.000	702.000	753.000	724.000	725.000
14.	Abschreibungen	1.122.120	1.169.800	1.193.400	1.252.300	1.350.800	1.429.100
16.	Sonstige ordentliche Aufwendungen	7.214	14.200	12.200	12.200	12.200	12.200
<b>17.</b>	<b>= Aufwendungen aus laufender Verwaltungstätigkeit</b>	<b>1.940.342</b>	<b>2.424.900</b>	<b>2.213.100</b>	<b>2.331.400</b>	<b>2.405.600</b>	<b>2.489.700</b>
<b>18.</b>	<b>= Ergebnis der laufenden Verwaltungstätigkeit (10 ./.</b> <b>17)</b>	<b>-1.144.220</b>	<b>-1.599.900</b>	<b>-1.174.700</b>	<b>-1.296.400</b>	<b>-1.374.800</b>	<b>-1.466.800</b>
<b>22.</b>	<b>= Ordentliches Ergebnis (18 + 21)</b>	<b>-1.144.220</b>	<b>-1.599.900</b>	<b>-1.174.700</b>	<b>-1.296.400</b>	<b>-1.374.800</b>	<b>-1.466.800</b>
24.	Außerordentliche Aufwendungen	23.721	20.000	20.000	20.000	20.000	20.000
<b>25.</b>	<b>= Außerordentliches Ergebnis</b>	<b>-23.721</b>	<b>-20.000</b>	<b>-20.000</b>	<b>-20.000</b>	<b>-20.000</b>	<b>-20.000</b>
<b>26.</b>	<b>= Ergebnis vor Berücksichtigung der internen Leistungsbeziehungen (22 + 25)</b>	<b>-1.167.941</b>	<b>-1.619.900</b>	<b>-1.194.700</b>	<b>-1.316.400</b>	<b>-1.394.800</b>	<b>-1.486.800</b>
28.	- Aufwendungen aus internen Leistungsbeziehungen	154.268					
<b>29.</b>	<b>= Gesamtergebnis des Teilhaushalts</b>	<b>-1.322.208</b>	<b>-1.619.900</b>	<b>-1.194.700</b>	<b>-1.316.400</b>	<b>-1.394.800</b>	<b>-1.486.800</b>
<b>Nachrichtlich:</b>							
30.	Nicht zahlungswirksame Erträge	125					
31.	Nicht zahlungswirksame Aufwendungen	6.469		-200.000	0	0	0



Kommune  
Produktbereich  
Produktgruppe

Gemeinde  
54  
541

Petershagen/Eggersdorf  
Verkehrsflächen und -anlagen, ÖPNV  
Gemeindestraßen

**Teilfinanzhaushalt  
Haushaltsjahr 2020  
-inEUR-**

Investitionsmaßnahmen	Ergebnis des Vorjahres 2018	Ansatz des Vorjahres 2019	Ansatz des Haushaltsjahres 2020	Planung Haushaltsjahr +1 2021	Planung Haushaltsjahr +2 2022	Planung Haushaltsjahr +3 2023	Bisher bereitgestellt einschl. Sp.2	Gesamtein- / -auszahlungen	VE fällig 2021	VE fällig 2022	VE fällig 2023
	1	2	3	4	5	6	7	8	9	10	11
<b>Investitionsmaßnahmen oberhalb der festgesetzten Wertgrenzen</b>											
<b>Maßnahme: Erwerb und Verkauf unbebaute Grundstücke</b>											
12. Auszahlungen für den Erwerb von Grundstücken, grundstücksgleichen Rechten und Gebäuden	0										
<b>16. Summe der Auszahlungen aus Investitionstätigkeit</b>	<b>0</b>										
<b>17. Saldo aus der Investitionstätigkeit</b>	<b>0</b>										
<b>Maßnahme: Div. Gemeindestraßen Straßenbeleuchtung, Erwerb Straßenland</b>											
1. Einzahlungen aus Investitionszuwendungen			270.700	140.000	146.300	148.100		846.600			
2. Einzahlungen aus Beiträgen und Entgelten	129.125	129.900	0	0	0	0		0			
<b>8. Summe der Einzahlungen aus Investitionstätigkeit</b>	<b>129.125</b>	<b>129.900</b>	<b>270.700</b>	<b>140.000</b>	<b>146.300</b>	<b>148.100</b>		<b>846.600</b>			
9. Auszahlungen für Baumaßnahmen	120.327	173.900	0	125.600	162.600	29.000		427.400			
12. Auszahlungen für den Erwerb von Grundstücken, grundstücksgleichen Rechten und Gebäuden	72.202	56.000	165.000	56.000	56.000	56.000		389.000			
13. Auszahlungen für den Erwerb von übrigem Sachanlagevermögen	2.557	5.200	5.200	5.500	5.500	5.500		27.200			
<b>16. Summe der Auszahlungen aus Investitionstätigkeit</b>	<b>195.085</b>	<b>235.100</b>	<b>170.200</b>	<b>187.100</b>	<b>224.100</b>	<b>90.500</b>		<b>843.600</b>			
<b>17. Saldo aus der Investitionstätigkeit</b>	<b>-65.960</b>	<b>-105.200</b>	<b>100.500</b>	<b>-47.100</b>	<b>-77.800</b>	<b>57.600</b>		<b>3.000</b>			
<b>Maßnahme: Altlandsberger Chaussee OT Eggersdorf Gehweg/Beleuchtung</b>											
1. Einzahlungen aus Investitionszuwendungen	0	200.000	624.500	0	0	0		624.500			
2. Einzahlungen aus Beiträgen und Entgelten	0	122.000									
<b>8. Summe der Einzahlungen aus Investitionstätigkeit</b>	<b>0</b>	<b>322.000</b>	<b>624.500</b>	<b>0</b>	<b>0</b>	<b>0</b>		<b>624.500</b>			
9. Auszahlungen für Baumaßnahmen	63.378	382.800	450.000	160.000	0	0		610.000			
12. Auszahlungen für den Erwerb von Grundstücken, grundstücksgleichen Rechten und Gebäuden		50.000	30.000	30.000	0	0		60.000			

Kommune                                    Gemeinde                                    Petershagen/Eggersdorf  
 Produktbereich                            54    Verkehrsflächen und -anlagen, ÖPNV  
 Produktgruppe                              541     Gemeindestraßen



<b>Teilfinanzhaushalt Haushaltsjahr 2020 -inEUR-</b>											
Investitionsmaßnahmen	Ergebnis des Vorjahres 2018	Ansatz des Vorjahres 2019	Ansatz des Haushaltsj ahres 2020	Planung Haushaltsj ahr +1 2021	Planung Haushaltsj ahr +2 2022	Planung Haushaltsj ahr +3 2023	Bisher bereitgeste llt einschl. Sp.2	Gesamtein- / -auszah- lungen	VE fällig 2021	VE fällig 2022	VE fällig 2023
	1	2	3	4	5	6	7	8	9	10	11
<b>16. Summe der Auszahlungen aus Investitionstätigkeit</b>	<b>63.378</b>	<b>432.800</b>	<b>480.000</b>	<b>190.000</b>	<b>0</b>	<b>0</b>		<b>670.000</b>			
<b>17. Saldo aus der Investitionstätigkeit</b>	<b>-63.378</b>	<b>-110.800</b>	<b>144.500</b>	<b>-190.000</b>	<b>0</b>	<b>0</b>		<b>-45.500</b>			
<b>Maßnahme: Planstraße Giebelseegraben OT Petershagen</b>											
2. Einzahlungen aus Beiträgen und Entgelten	0	229.100	132.300	132.300	0	0		264.600			
<b>8. Summe der Einzahlungen aus Investitionstätigkeit</b>	<b>0</b>	<b>229.100</b>	<b>132.300</b>	<b>132.300</b>	<b>0</b>	<b>0</b>		<b>264.600</b>			
9. Auszahlungen für Baumaßnahmen	13.947	260.000	280.000	30.000	0	0		310.000			
<b>16. Summe der Auszahlungen aus Investitionstätigkeit</b>	<b>13.947</b>	<b>260.000</b>	<b>280.000</b>	<b>30.000</b>	<b>0</b>	<b>0</b>		<b>310.000</b>			
<b>17. Saldo aus der Investitionstätigkeit</b>	<b>-13.947</b>	<b>-30.900</b>	<b>-147.700</b>	<b>102.300</b>	<b>0</b>	<b>0</b>		<b>-45.400</b>			
<b>Maßnahme: Müllerstr. Petershagen</b>											
1. Einzahlungen aus Investitionszuwendungen			0	5.700	0	0		5.700			
2. Einzahlungen aus Beiträgen und Entgelten		0									
<b>8. Summe der Einzahlungen aus Investitionstätigkeit</b>		<b>0</b>	<b>0</b>	<b>5.700</b>	<b>0</b>	<b>0</b>		<b>5.700</b>			
9. Auszahlungen für Baumaßnahmen		5.000	113.000	0	0	0		113.000			
<b>16. Summe der Auszahlungen aus Investitionstätigkeit</b>		<b>5.000</b>	<b>113.000</b>	<b>0</b>	<b>0</b>	<b>0</b>		<b>113.000</b>			
<b>17. Saldo aus der Investitionstätigkeit</b>		<b>-5.000</b>	<b>-113.000</b>	<b>5.700</b>	<b>0</b>	<b>0</b>		<b>-107.300</b>			
<b>Maßnahme: Stienitzallee Petershagen</b>											
2. Einzahlungen aus Beiträgen und Entgelten		0	0	0	0	0		0			
<b>8. Summe der Einzahlungen aus Investitionstätigkeit</b>		<b>0</b>	<b>0</b>	<b>0</b>	<b>0</b>	<b>0</b>		<b>0</b>			
9. Auszahlungen für Baumaßnahmen	17.217	14.000	0	0	0	0		5.000			5.000
<b>16. Summe der Auszahlungen aus Investitionstätigkeit</b>	<b>17.217</b>	<b>14.000</b>	<b>0</b>	<b>0</b>	<b>0</b>	<b>0</b>		<b>5.000</b>			<b>5.000</b>
<b>17. Saldo aus der Investitionstätigkeit</b>	<b>-17.217</b>	<b>-14.000</b>	<b>0</b>	<b>0</b>	<b>0</b>	<b>0</b>		<b>-5.000</b>			<b>-5.000</b>
<b>Maßnahme: Unionstr. Petershagen</b>											
1. Einzahlungen aus Investitionszuwendungen			0	1.200	0	0		1.200			
2. Einzahlungen aus Beiträgen und Entgelten		0	155.500	51.800	0	0		207.300			



Kommune  
Produktbereich  
Produktgruppe

Gemeinde  
54  
541

Petershagen/Eggersdorf  
Verkehrsflächen und -anlagen, ÖPNV  
Gemeindestraßen

**Teilfinanzhaushalt  
Haushaltsjahr 2020  
-inEUR-**

Investitionsmaßnahmen	Ergebnis des Vorjahres 2018	Ansatz des Vorjahres 2019	Ansatz des Haushaltsjahres 2020	Planung Haushaltsjahr +1 2021	Planung Haushaltsjahr +2 2022	Planung Haushaltsjahr +3 2023	Bisher bereitgestellt einschl. Sp.2	Gesamtein- / -auszahlungen	VE fällig 2021	VE fällig 2022	VE fällig 2023
	1	2	3	4	5	6	7	8	9	10	11
<b>8. Summe der Einzahlungen aus Investitionstätigkeit</b>		<b>0</b>	<b>155.500</b>	<b>53.000</b>	<b>0</b>	<b>0</b>		<b>208.500</b>			
9. Auszahlungen für Baumaßnahmen	2.671	10.000	260.000	10.000	0	0		270.000			
<b>16. Summe der Auszahlungen aus Investitionstätigkeit</b>	<b>2.671</b>	<b>10.000</b>	<b>260.000</b>	<b>10.000</b>	<b>0</b>	<b>0</b>		<b>270.000</b>			
<b>17. Saldo aus der Investitionstätigkeit</b>	<b>-2.671</b>	<b>-10.000</b>	<b>-104.500</b>	<b>43.000</b>	<b>0</b>	<b>0</b>		<b>-61.500</b>			
<b>Maßnahme: Fließstr. Eggersdorf</b>											
1. Einzahlungen aus Investitionszuwendungen			0	4.000	0	0		4.000			
2. Einzahlungen aus Beiträgen und Entgelten	0	0									
<b>8. Summe der Einzahlungen aus Investitionstätigkeit</b>	<b>0</b>	<b>0</b>	<b>0</b>	<b>4.000</b>	<b>0</b>	<b>0</b>		<b>4.000</b>			
9. Auszahlungen für Baumaßnahmen	0	5.000	80.000	0	0	0		80.000			
<b>16. Summe der Auszahlungen aus Investitionstätigkeit</b>	<b>0</b>	<b>5.000</b>	<b>80.000</b>	<b>0</b>	<b>0</b>	<b>0</b>		<b>80.000</b>			
<b>17. Saldo aus der Investitionstätigkeit</b>	<b>0</b>	<b>-5.000</b>	<b>-80.000</b>	<b>4.000</b>	<b>0</b>	<b>0</b>		<b>-76.000</b>			
<b>Maßnahme: Bötzseestr. Eggersdorf</b>											
1. Einzahlungen aus Investitionszuwendungen			0	0	0	0		2.300			
2. Einzahlungen aus Beiträgen und Entgelten		0									
<b>8. Summe der Einzahlungen aus Investitionstätigkeit</b>	<b>0</b>	<b>0</b>	<b>0</b>	<b>0</b>	<b>0</b>	<b>0</b>		<b>2.300</b>			
9. Auszahlungen für Baumaßnahmen		0	0	10.000	25.000	458.200		518.200			
<b>16. Summe der Auszahlungen aus Investitionstätigkeit</b>	<b>0</b>	<b>0</b>	<b>0</b>	<b>10.000</b>	<b>25.000</b>	<b>458.200</b>		<b>518.200</b>			
<b>17. Saldo aus der Investitionstätigkeit</b>	<b>0</b>	<b>0</b>	<b>0</b>	<b>-10.000</b>	<b>-25.000</b>	<b>-458.200</b>		<b>-515.900</b>			
<b>Maßnahme: Mozartstr. Petershagen</b>											
1. Einzahlungen aus Investitionszuwendungen			0	0	1.900	0		1.900			
2. Einzahlungen aus Beiträgen und Entgelten		0	0	176.900	59.000	0		235.900			
<b>8. Summe der Einzahlungen aus Investitionstätigkeit</b>	<b>0</b>	<b>0</b>	<b>0</b>	<b>176.900</b>	<b>60.900</b>	<b>0</b>		<b>237.800</b>			
9. Auszahlungen für Baumaßnahmen		5.000	12.000	416.000	10.000	0		438.000			
<b>16. Summe der Auszahlungen aus Investitionstätigkeit</b>	<b>0</b>	<b>5.000</b>	<b>12.000</b>	<b>416.000</b>	<b>10.000</b>	<b>0</b>		<b>438.000</b>			

Kommune                      Gemeinde                      Petershagen/Eggersdorf  
 Produktbereich              54                              Verkehrsflächen und -anlagen, ÖPNV  
 Produktgruppe                541                            Gemeindestraßen



**Teilfinanzhaushalt  
 Haushaltsjahr 2020  
 -inEUR-**

Investitionsmaßnahmen	Ergebnis des Vorjahres 2018	Ansatz des Vorjahres 2019	Ansatz des Haushaltsjahres 2020	Planung Haushaltsjahr +1 2021	Planung Haushaltsjahr +2 2022	Planung Haushaltsjahr +3 2023	Bisher bereitgestellt einschl. Sp.2	Gesamtein- / -auszahlungen	VE fällig 2021	VE fällig 2022	VE fällig 2023
	1	2	3	4	5	6	7	8	9	10	11
<b>17. Saldo aus der Investitionstätigkeit</b>		<b>-5.000</b>	<b>-12.000</b>	<b>-239.100</b>	<b>50.900</b>	<b>0</b>		<b>-200.200</b>			
<b>Maßnahme: An der Forst Petershagen</b>											
1. Einzahlungen aus Investitionszuwendungen			0	0	0	0		0			
2. Einzahlungen aus Beiträgen und Entgelten		0									
<b>8. Summe der Einzahlungen aus Investitionstätigkeit</b>		<b>0</b>	<b>0</b>	<b>0</b>	<b>0</b>	<b>0</b>		<b>0</b>			
9. Auszahlungen für Baumaßnahmen	0	0	0	0	0	5.000		79.000		79.000	
<b>16. Summe der Auszahlungen aus Investitionstätigkeit</b>	<b>0</b>	<b>0</b>	<b>0</b>	<b>0</b>	<b>0</b>	<b>5.000</b>		<b>79.000</b>		<b>79.000</b>	
<b>17. Saldo aus der Investitionstätigkeit</b>	<b>0</b>	<b>0</b>	<b>0</b>	<b>0</b>	<b>0</b>	<b>-5.000</b>		<b>-79.000</b>		<b>-79.000</b>	
<b>Maßnahme: Gutenbergstr. Petershagen</b>											
1. Einzahlungen aus Investitionszuwendungen			0	0	0	0		2.200			
2. Einzahlungen aus Beiträgen und Entgelten			0	0	0	214.100		285.500			
<b>8. Summe der Einzahlungen aus Investitionstätigkeit</b>			<b>0</b>	<b>0</b>	<b>0</b>	<b>214.100</b>		<b>287.700</b>			
9. Auszahlungen für Baumaßnahmen		0	0	5.000	16.000	340.000		371.000			
<b>16. Summe der Auszahlungen aus Investitionstätigkeit</b>		<b>0</b>	<b>0</b>	<b>5.000</b>	<b>16.000</b>	<b>340.000</b>		<b>371.000</b>			
<b>17. Saldo aus der Investitionstätigkeit</b>		<b>0</b>	<b>0</b>	<b>-5.000</b>	<b>-16.000</b>	<b>-125.900</b>		<b>-83.300</b>			
<b>Maßnahme: Friedrichstr. Eggersdorf</b>											
1. Einzahlungen aus Investitionszuwendungen			0	0	900	0		900			
2. Einzahlungen aus Beiträgen und Entgelten		0	0	82.200	27.400	0		109.600			
<b>8. Summe der Einzahlungen aus Investitionstätigkeit</b>		<b>0</b>	<b>0</b>	<b>82.200</b>	<b>28.300</b>	<b>0</b>		<b>110.500</b>			
9. Auszahlungen für Baumaßnahmen		3.000	5.000	216.300	5.000	0		226.300			
<b>16. Summe der Auszahlungen aus Investitionstätigkeit</b>		<b>3.000</b>	<b>5.000</b>	<b>216.300</b>	<b>5.000</b>	<b>0</b>		<b>226.300</b>			
<b>17. Saldo aus der Investitionstätigkeit</b>		<b>-3.000</b>	<b>-5.000</b>	<b>-134.100</b>	<b>23.300</b>	<b>0</b>		<b>-115.800</b>			
<b>Maßnahme: Johannesstr. Eggersdorf</b>											
1. Einzahlungen aus Investitionszuwendungen			0	0	800	0		800			



Kommune  
Produktbereich  
Produktgruppe

Gemeinde  
54  
541

Petershagen/Eggersdorf  
Verkehrsflächen und -anlagen, ÖPNV  
Gemeindestraßen

**Teilfinanzhaushalt  
Haushaltsjahr 2020  
-inEUR-**

Investitionsmaßnahmen		Ergebnis des Vorvorjahr es 2018	Ansatz des Vorjahres 2019	Ansatz des Haushaltsj ahres 2020	Planung Haushaltsj ahr +1 2021	Planung Haushaltsj ahr +2 2022	Planung Haushaltsj ahr +3 2023	Bisher bereitgeste llt einschl. Sp.2	Gesamtein- / -auszah- lungen	VE fällig 2021	VE fällig 2022	VE fällig 2023
		1	2	3	4	5	6	7	8	9	10	11
2.	Einzahlungen aus Beiträgen und Entgelten		0	0	70.800	23.600	0		94.400			
<b>8.</b>	<b>Summe der Einzahlungen aus Investitionstätigkeit</b>		<b>0</b>	<b>0</b>	<b>70.800</b>	<b>24.400</b>	<b>0</b>		<b>95.200</b>			
9.	Auszahlungen für Baumaßnahmen		3.000	5.000	181.000	5.000	0		191.000			
<b>16.</b>	<b>Summe der Auszahlungen aus Investitionstätigkeit</b>		<b>3.000</b>	<b>5.000</b>	<b>181.000</b>	<b>5.000</b>	<b>0</b>		<b>191.000</b>			
<b>17.</b>	<b>Saldo aus der Investitionstätigkeit</b>		<b>-3.000</b>	<b>-5.000</b>	<b>-110.200</b>	<b>19.400</b>	<b>0</b>		<b>-95.800</b>			
<b>Maßnahme: Thälmannstr. Petershagen Straßenbeleuchtung</b>												
1.	Einzahlungen aus Investitionszuwendungen			0	0	3.400	0		3.400			
2.	Einzahlungen aus Beiträgen und Entgelten		0									
<b>8.</b>	<b>Summe der Einzahlungen aus Investitionstätigkeit</b>		<b>0</b>	<b>0</b>	<b>0</b>	<b>3.400</b>	<b>0</b>		<b>3.400</b>			
9.	Auszahlungen für Baumaßnahmen		0	5.000	63.000	0	0		68.000			
<b>16.</b>	<b>Summe der Auszahlungen aus Investitionstätigkeit</b>		<b>0</b>	<b>5.000</b>	<b>63.000</b>	<b>0</b>	<b>0</b>		<b>68.000</b>			
<b>17.</b>	<b>Saldo aus der Investitionstätigkeit</b>		<b>0</b>	<b>-5.000</b>	<b>-63.000</b>	<b>3.400</b>	<b>0</b>		<b>-64.600</b>			
<b>Maßnahme: Badstr. Petershagen</b>												
1.	Einzahlungen aus Investitionszuwendungen			0	0	0	0		0			
2.	Einzahlungen aus Beiträgen und Entgelten		0	0	0	0	0		0			
<b>8.</b>	<b>Summe der Einzahlungen aus Investitionstätigkeit</b>		<b>0</b>	<b>0</b>	<b>0</b>	<b>0</b>	<b>0</b>		<b>0</b>			
9.	Auszahlungen für Baumaßnahmen		0	0	0	0	3.000		8.000		8.000	
<b>16.</b>	<b>Summe der Auszahlungen aus Investitionstätigkeit</b>		<b>0</b>	<b>0</b>	<b>0</b>	<b>0</b>	<b>3.000</b>		<b>8.000</b>		<b>8.000</b>	
<b>17.</b>	<b>Saldo aus der Investitionstätigkeit</b>		<b>0</b>	<b>0</b>	<b>0</b>	<b>0</b>	<b>-3.000</b>		<b>-8.000</b>		<b>-8.000</b>	
<b>Maßnahme: Jahnstr. Petershagen</b>												
1.	Einzahlungen aus Investitionszuwendungen			0	0	0	0		0			
2.	Einzahlungen aus Beiträgen und Entgelten		0	0	0	0	0		0			
<b>8.</b>	<b>Summe der Einzahlungen aus Investitionstätigkeit</b>		<b>0</b>	<b>0</b>	<b>0</b>	<b>0</b>	<b>0</b>		<b>0</b>			
9.	Auszahlungen für Baumaßnahmen		0	0	0	0	4.000		9.000		9.000	

Kommune                      Gemeinde                      Petershagen/Eggersdorf  
 Produktbereich            54                                Verkehrsflächen und -anlagen, ÖPNV  
 Produktgruppe            541                              Gemeindestraßen



**Teilfinanzhaushalt  
 Haushaltsjahr 2020  
 -inEUR-**

Investitionsmaßnahmen	Ergebnis des Vorjahres 2018	Ansatz des Vorjahres 2019	Ansatz des Haushaltsjahres 2020	Planung Haushaltsjahr +1 2021	Planung Haushaltsjahr +2 2022	Planung Haushaltsjahr +3 2023	Bisher bereitgestellt einschl. Sp.2	Gesamtein-/ -auszahlungen	VE fällig 2021	VE fällig 2022	VE fällig 2023
	1	2	3	4	5	6	7	8	9	10	11
<b>16. Summe der Auszahlungen aus Investitionstätigkeit</b>		<b>0</b>	<b>0</b>	<b>0</b>	<b>0</b>	<b>4.000</b>		<b>9.000</b>		<b>9.000</b>	
<b>17. Saldo aus der Investitionstätigkeit</b>		<b>0</b>	<b>0</b>	<b>0</b>	<b>0</b>	<b>-4.000</b>		<b>-9.000</b>		<b>-9.000</b>	
<b>Maßnahme: Herderstr. Petershagen</b>											
1. Einzahlungen aus Investitionszuwendungen			0	0	0	0		0			
2. Einzahlungen aus Beiträgen und Entgelten		0	0	0	0	0		0			
<b>8. Summe der Einzahlungen aus Investitionstätigkeit</b>		<b>0</b>	<b>0</b>	<b>0</b>	<b>0</b>	<b>0</b>		<b>0</b>			
9. Auszahlungen für Baumaßnahmen		0	0	0	0	0		5.000			5.000
<b>16. Summe der Auszahlungen aus Investitionstätigkeit</b>		<b>0</b>	<b>0</b>	<b>0</b>	<b>0</b>	<b>0</b>		<b>5.000</b>			<b>5.000</b>
<b>17. Saldo aus der Investitionstätigkeit</b>		<b>0</b>	<b>0</b>	<b>0</b>	<b>0</b>	<b>0</b>		<b>-5.000</b>			<b>-5.000</b>
<b>Maßnahme: Waldfriedenstr. Petershagen</b>											
1. Einzahlungen aus Investitionszuwendungen			0	0	0	2.000		2.000			
2. Einzahlungen aus Beiträgen und Entgelten		0	0	0	182.900	61.000		243.900			
<b>8. Summe der Einzahlungen aus Investitionstätigkeit</b>		<b>0</b>	<b>0</b>	<b>0</b>	<b>182.900</b>	<b>63.000</b>		<b>245.900</b>			
9. Auszahlungen für Baumaßnahmen		0	5.000	5.000	300.000	0		310.000			
<b>16. Summe der Auszahlungen aus Investitionstätigkeit</b>		<b>0</b>	<b>5.000</b>	<b>5.000</b>	<b>300.000</b>	<b>0</b>		<b>310.000</b>			
<b>17. Saldo aus der Investitionstätigkeit</b>		<b>0</b>	<b>-5.000</b>	<b>-5.000</b>	<b>-117.100</b>	<b>63.000</b>		<b>-64.100</b>			
<b>Maßnahme: Hardenbergstr. Petershagen</b>											
1. Einzahlungen aus Investitionszuwendungen			0	0	0	1.100		1.100			
2. Einzahlungen aus Beiträgen und Entgelten		0	0	0	96.800	32.300		129.100			
<b>8. Summe der Einzahlungen aus Investitionstätigkeit</b>		<b>0</b>	<b>0</b>	<b>0</b>	<b>96.800</b>	<b>33.400</b>		<b>130.200</b>			
9. Auszahlungen für Baumaßnahmen		0	3.000	5.000	160.000	0		168.000			
<b>16. Summe der Auszahlungen aus Investitionstätigkeit</b>		<b>0</b>	<b>3.000</b>	<b>5.000</b>	<b>160.000</b>	<b>0</b>		<b>168.000</b>			
<b>17. Saldo aus der Investitionstätigkeit</b>		<b>0</b>	<b>-3.000</b>	<b>-5.000</b>	<b>-63.200</b>	<b>33.400</b>		<b>-37.800</b>			



Kommune  
Produktbereich  
Produktgruppe

Gemeinde  
54  
541

Petershagen/Eggersdorf  
Verkehrsflächen und -anlagen, ÖPNV  
Gemeindestraßen

**Teilfinanzhaushalt  
Haushaltsjahr 2020  
-inEUR-**

Investitionsmaßnahmen	Ergebnis des Vorvorjah es 2018	Ansatz des Vorjahres 2019	Ansatz des Haushaltsj ahres 2020	Planung Haushaltsj ahr +1 2021	Planung Haushaltsj ahr +2 2022	Planung Haushaltsj ahr +3 2023	Bisher bereitgeste llt einschl. Sp.2	Gesamtein- / -auszah- lungen	VE fällig 2021	VE fällig 2022	VE fällig 2023
	1	2	3	4	5	6	7	8	9	10	11
<b>Maßnahme: Lessingstr. Eggersdorf</b>											
1. Einzahlungen aus Investitionszuwendungen			0	0	0	1.400		1.400			
2. Einzahlungen aus Beiträgen und Entgelten		0	0	0	125.900	42.000		167.900			
<b>8. Summe der Einzahlungen aus Investitionstätigkeit</b>		<b>0</b>	<b>0</b>	<b>0</b>	<b>125.900</b>	<b>43.400</b>		<b>169.300</b>			
9. Auszahlungen für Baumaßnahmen		0	4.000	5.000	210.000	0		219.000			
<b>16. Summe der Auszahlungen aus Investitionstätigkeit</b>		<b>0</b>	<b>4.000</b>	<b>5.000</b>	<b>210.000</b>	<b>0</b>		<b>219.000</b>			
<b>17. Saldo aus der Investitionstätigkeit</b>		<b>0</b>	<b>-4.000</b>	<b>-5.000</b>	<b>-84.100</b>	<b>43.400</b>		<b>-49.700</b>			
<b>Maßnahme: Mittelweg Eggersdorf (Wagner- bis Goethestr.)</b>											
1. Einzahlungen aus Investitionszuwendungen			0	0	0	0		0			
2. Einzahlungen aus Beiträgen und Entgelten		0	0	0	0	0		0			
<b>8. Summe der Einzahlungen aus Investitionstätigkeit</b>		<b>0</b>	<b>0</b>	<b>0</b>	<b>0</b>	<b>0</b>		<b>0</b>			
9. Auszahlungen für Baumaßnahmen		0	0	0	0	5.000		10.000	10.000		
<b>16. Summe der Auszahlungen aus Investitionstätigkeit</b>		<b>0</b>	<b>0</b>	<b>0</b>	<b>0</b>	<b>5.000</b>		<b>10.000</b>	<b>10.000</b>		
<b>17. Saldo aus der Investitionstätigkeit</b>		<b>0</b>	<b>0</b>	<b>0</b>	<b>0</b>	<b>-5.000</b>		<b>-10.000</b>	<b>-10.000</b>		
<b>Maßnahme: Planstr. Rosenstr. Petershagen</b>											
1. Einzahlungen aus Investitionszuwendungen		0	0	0	0	83.300		83.300			
2. Einzahlungen aus Beiträgen und Entgelten		0	0	0	81.900	117.600		199.500			
<b>8. Summe der Einzahlungen aus Investitionstätigkeit</b>		<b>0</b>	<b>0</b>	<b>0</b>	<b>81.900</b>	<b>200.900</b>		<b>282.800</b>			
9. Auszahlungen für Baumaßnahmen	0	3.000	0	18.000	250.000	0		268.000			
<b>16. Summe der Auszahlungen aus Investitionstätigkeit</b>	<b>0</b>	<b>3.000</b>	<b>0</b>	<b>18.000</b>	<b>250.000</b>	<b>0</b>		<b>268.000</b>			
<b>17. Saldo aus der Investitionstätigkeit</b>	<b>0</b>	<b>-3.000</b>	<b>0</b>	<b>-18.000</b>	<b>-168.100</b>	<b>200.900</b>		<b>14.800</b>			
<b>Maßnahme: Gehweg Bahnhofstr. Petershagen</b>											
1. Einzahlungen aus Investitionszuwendungen			0	0	0	1.800		1.800			
<b>8. Summe der Einzahlungen aus Investitionstätigkeit</b>			<b>0</b>	<b>0</b>	<b>0</b>	<b>1.800</b>		<b>1.800</b>			

Kommune                      Gemeinde                      Petershagen/Eggersdorf  
 Produktbereich            54                                Verkehrsflächen und -anlagen, ÖPNV  
 Produktgruppe            541                              Gemeindestraßen



**Teilfinanzhaushalt  
 Haushaltsjahr 2020  
 -inEUR-**

Investitionsmaßnahmen		Ergebnis des Vorjahres 2018	Ansatz des Vorjahres 2019	Ansatz des Haushaltsjahres 2020	Planung Haushaltsjahr +1 2021	Planung Haushaltsjahr +2 2022	Planung Haushaltsjahr +3 2023	Bisher bereitgestellt einschl. Sp.2	Gesamtein-/ -auszahlungen	VE fällig 2021	VE fällig 2022	VE fällig 2023
		1	2	3	4	5	6	7	8	9	10	11
9.	Auszahlungen für Baumaßnahmen	0	90.000	15.000	15.000	175.000	20.000		225.000			
12.	Auszahlungen für den Erwerb von Grundstücken, grundstücksgleichen Rechten und Gebäuden			0	0	20.000	0		20.000			
<b>16.</b>	<b>Summe der Auszahlungen aus Investitionstätigkeit</b>	<b>0</b>	<b>90.000</b>	<b>15.000</b>	<b>15.000</b>	<b>195.000</b>	<b>20.000</b>		<b>245.000</b>			
<b>17.</b>	<b>Saldo aus der Investitionstätigkeit</b>	<b>0</b>	<b>-90.000</b>	<b>-15.000</b>	<b>-15.000</b>	<b>-195.000</b>	<b>-18.200</b>		<b>-243.200</b>			
<b>Maßnahme: Beethovenstr. Petershagen</b>												
1.	Einzahlungen aus Investitionszuwendungen			21.400	0	0	0		21.400			
2.	Einzahlungen aus Beiträgen und Entgelten		0	0	0	0	0		0			
<b>8.</b>	<b>Summe der Einzahlungen aus Investitionstätigkeit</b>		<b>0</b>	<b>21.400</b>	<b>0</b>	<b>0</b>	<b>0</b>		<b>21.400</b>			
9.	Auszahlungen für Baumaßnahmen		55.000									
<b>16.</b>	<b>Summe der Auszahlungen aus Investitionstätigkeit</b>		<b>55.000</b>									
<b>17.</b>	<b>Saldo aus der Investitionstätigkeit</b>		<b>-55.000</b>	<b>21.400</b>	<b>0</b>	<b>0</b>	<b>0</b>		<b>21.400</b>			
<b>Maßnahme: Umlandstr. Petershagen</b>												
2.	Einzahlungen aus Beiträgen und Entgelten		0									
<b>8.</b>	<b>Summe der Einzahlungen aus Investitionstätigkeit</b>		<b>0</b>									
9.	Auszahlungen für Baumaßnahmen		20.000	0	20.000	20.000	280.000		820.000			
<b>16.</b>	<b>Summe der Auszahlungen aus Investitionstätigkeit</b>		<b>20.000</b>	<b>0</b>	<b>20.000</b>	<b>20.000</b>	<b>280.000</b>		<b>820.000</b>			
<b>17.</b>	<b>Saldo aus der Investitionstätigkeit</b>		<b>-20.000</b>	<b>0</b>	<b>-20.000</b>	<b>-20.000</b>	<b>-280.000</b>		<b>-820.000</b>			
<b>Maßnahme: Rückertstr. Petershagen</b>												
2.	Einzahlungen aus Beiträgen und Entgelten		0									
<b>8.</b>	<b>Summe der Einzahlungen aus Investitionstätigkeit</b>		<b>0</b>									
9.	Auszahlungen für Baumaßnahmen		10.000	0	20.000	395.000	5.000		420.000			
<b>16.</b>	<b>Summe der Auszahlungen aus Investitionstätigkeit</b>		<b>10.000</b>	<b>0</b>	<b>20.000</b>	<b>395.000</b>	<b>5.000</b>		<b>420.000</b>			
<b>17.</b>	<b>Saldo aus der Investitionstätigkeit</b>		<b>-10.000</b>	<b>0</b>	<b>-20.000</b>	<b>-395.000</b>	<b>-5.000</b>		<b>-420.000</b>			



Kommune  
Produktbereich  
Produktgruppe

Gemeinde  
54  
541

Petershagen/Eggersdorf  
Verkehrsflächen und -anlagen, ÖPNV  
Gemeindestraßen

**Teilfinanzhaushalt  
Haushaltsjahr 2020  
-inEUR-**

Investitionsmaßnahmen	Ergebnis des Vorjahres 2018	Ansatz des Vorjahres 2019	Ansatz des Haushaltsjahres 2020	Planung Haushaltsjahr +1 2021	Planung Haushaltsjahr +2 2022	Planung Haushaltsjahr +3 2023	Bisher bereitgestellt einschl. Sp.2	Gesamtein- / -auszahlungen	VE fällig 2021	VE fällig 2022	VE fällig 2023
	1	2	3	4	5	6	7	8	9	10	11
<b>Maßnahme: Landsberger Str. Eggersdorf Gehweg</b>											
1. Einzahlungen aus Investitionszuwendungen		0	0	0	190.000	105.200		295.200			
2. Einzahlungen aus Beiträgen und Entgelten		0	0	0	0	0		0			
<b>8. Summe der Einzahlungen aus Investitionstätigkeit</b>		<b>0</b>	<b>0</b>	<b>0</b>	<b>190.000</b>	<b>105.200</b>		<b>295.200</b>			
9. Auszahlungen für Baumaßnahmen		0	0	47.500	601.000	360.000		1.008.500			
<b>16. Summe der Auszahlungen aus Investitionstätigkeit</b>		<b>0</b>	<b>0</b>	<b>47.500</b>	<b>601.000</b>	<b>360.000</b>		<b>1.008.500</b>			
<b>17. Saldo aus der Investitionstätigkeit</b>		<b>0</b>	<b>0</b>	<b>-47.500</b>	<b>-411.000</b>	<b>-254.800</b>		<b>-713.300</b>			
<b>Maßnahme: Brunnerstr. Petershagen</b>											
1. Einzahlungen aus Investitionszuwendungen			44.200	0	0	0		44.200			
2. Einzahlungen aus Beiträgen und Entgelten		0	0	0	0	0		44.200			
<b>8. Summe der Einzahlungen aus Investitionstätigkeit</b>		<b>0</b>	<b>44.200</b>	<b>0</b>	<b>0</b>	<b>0</b>		<b>88.400</b>			
9. Auszahlungen für Baumaßnahmen	9.587	97.000									
<b>16. Summe der Auszahlungen aus Investitionstätigkeit</b>	<b>9.587</b>	<b>97.000</b>									
<b>17. Saldo aus der Investitionstätigkeit</b>	<b>-9.587</b>	<b>-97.000</b>	<b>44.200</b>	<b>0</b>	<b>0</b>	<b>0</b>		<b>88.400</b>			
<b>Maßnahme: Georgstr. Eggersdorf</b>											
2. Einzahlungen aus Beiträgen und Entgelten			0	0	0	0		0			
<b>8. Summe der Einzahlungen aus Investitionstätigkeit</b>			<b>0</b>	<b>0</b>	<b>0</b>	<b>0</b>		<b>0</b>			
9. Auszahlungen für Baumaßnahmen		0	0	0	0	5.000		10.000		10.000	
<b>16. Summe der Auszahlungen aus Investitionstätigkeit</b>		<b>0</b>	<b>0</b>	<b>0</b>	<b>0</b>	<b>5.000</b>		<b>10.000</b>		<b>10.000</b>	
<b>17. Saldo aus der Investitionstätigkeit</b>		<b>0</b>	<b>0</b>	<b>0</b>	<b>0</b>	<b>-5.000</b>		<b>-10.000</b>		<b>-10.000</b>	
<b>Maßnahme: Karlstr. Petershagen</b>											
1. Einzahlungen aus Investitionszuwendungen			0	0	0	0		3.200			
2. Einzahlungen aus Beiträgen und Entgelten			0	0	0	382.400		509.900			
<b>8. Summe der Einzahlungen aus Investitionstätigkeit</b>			<b>0</b>	<b>0</b>	<b>0</b>	<b>382.400</b>		<b>513.100</b>			



**Teilfinanzhaushalt  
 Haushaltsjahr 2020  
 -inEUR-**

Investitionsmaßnahmen		Ergebnis des Vorjahres 2018	Ansatz des Vorjahres 2019	Ansatz des Haushaltsjahres 2020	Planung Haushaltsjahr +1 2021	Planung Haushaltsjahr +2 2022	Planung Haushaltsjahr +3 2023	Bisher bereitgestellt einschl. Sp.2	Gesamtein-/ -auszahlungen	VE fällig 2021	VE fällig 2022	VE fällig 2023
		1	2	3	4	5	6	7	8	9	10	11
9.	Auszahlungen für Baumaßnahmen		0	0	0	20.000	600.000		630.000	630.000		
<b>16.</b>	<b>Summe der Auszahlungen aus Investitionstätigkeit</b>		<b>0</b>	<b>0</b>	<b>0</b>	<b>20.000</b>	<b>600.000</b>		<b>630.000</b>	<b>630.000</b>		
<b>17.</b>	<b>Saldo aus der Investitionstätigkeit</b>		<b>0</b>	<b>0</b>	<b>0</b>	<b>-20.000</b>	<b>-217.600</b>		<b>-116.900</b>	<b>-630.000</b>		
<b>Maßnahme: Wiesenstr. Petershagen</b>												
1.	Einzahlungen aus Investitionszuwendungen			0	0	1.000	0		1.000			
2.	Einzahlungen aus Beiträgen und Entgelten	2.585	0	0	109.400	36.500	0		145.900			
<b>8.</b>	<b>Summe der Einzahlungen aus Investitionstätigkeit</b>	<b>2.585</b>	<b>0</b>	<b>0</b>	<b>109.400</b>	<b>37.500</b>	<b>0</b>		<b>146.900</b>			
9.	Auszahlungen für Baumaßnahmen	7.566	5.000	9.000	236.000	10.000	0		255.000			
<b>16.</b>	<b>Summe der Auszahlungen aus Investitionstätigkeit</b>	<b>7.566</b>	<b>5.000</b>	<b>9.000</b>	<b>236.000</b>	<b>10.000</b>	<b>0</b>		<b>255.000</b>			
<b>17.</b>	<b>Saldo aus der Investitionstätigkeit</b>	<b>-4.981</b>	<b>-5.000</b>	<b>-9.000</b>	<b>-126.600</b>	<b>27.500</b>	<b>0</b>		<b>-108.100</b>			
<b>Maßnahme: Schillerstr. Eggersdorf</b>												
1.	Einzahlungen aus Investitionszuwendungen			0	0	0	0		2.200			
2.	Einzahlungen aus Beiträgen und Entgelten			0	0	0	220.500		294.000			
<b>8.</b>	<b>Summe der Einzahlungen aus Investitionstätigkeit</b>			<b>0</b>	<b>0</b>	<b>0</b>	<b>220.500</b>		<b>296.200</b>			
9.	Auszahlungen für Baumaßnahmen		0	0	0	10.000	370.000		390.000	390.000		
<b>16.</b>	<b>Summe der Auszahlungen aus Investitionstätigkeit</b>		<b>0</b>	<b>0</b>	<b>0</b>	<b>10.000</b>	<b>370.000</b>		<b>390.000</b>	<b>390.000</b>		
<b>17.</b>	<b>Saldo aus der Investitionstätigkeit</b>		<b>0</b>	<b>0</b>	<b>0</b>	<b>-10.000</b>	<b>-149.500</b>		<b>-93.800</b>	<b>-390.000</b>		
<b>Maßnahme: Charlottenstr. Petershagen</b>												
1.	Einzahlungen aus Investitionszuwendungen			0	0	0	1.200		1.200			
2.	Einzahlungen aus Beiträgen und Entgelten	2.317	0	0	0	85.700	28.600		114.300			
<b>8.</b>	<b>Summe der Einzahlungen aus Investitionstätigkeit</b>	<b>2.317</b>	<b>0</b>	<b>0</b>	<b>0</b>	<b>85.700</b>	<b>29.800</b>		<b>115.500</b>			
9.	Auszahlungen für Baumaßnahmen	34.337	0	0	5.000	150.000	10.000		165.000			
<b>16.</b>	<b>Summe der Auszahlungen aus Investitionstätigkeit</b>	<b>34.337</b>	<b>0</b>	<b>0</b>	<b>5.000</b>	<b>150.000</b>	<b>10.000</b>		<b>165.000</b>			
<b>17.</b>	<b>Saldo aus der Investitionstätigkeit</b>	<b>-32.021</b>	<b>0</b>	<b>0</b>	<b>-5.000</b>	<b>-64.300</b>	<b>19.800</b>		<b>-49.500</b>			



Kommune  
Produktbereich  
Produktgruppe

Gemeinde  
54  
541

Petershagen/Eggersdorf  
Verkehrsflächen und -anlagen, ÖPNV  
Gemeindestraßen

**Teilfinanzhaushalt  
Haushaltsjahr 2020  
-inEUR-**

Investitionsmaßnahmen	Ergebnis des Vorjahres 2018	Ansatz des Vorjahres 2019	Ansatz des Haushaltsjahres 2020	Planung Haushaltsjahr +1 2021	Planung Haushaltsjahr +2 2022	Planung Haushaltsjahr +3 2023	Bisher bereitgestellt einschl. Sp.2	Gesamtein- / -auszahlungen	VE fällig 2021	VE fällig 2022	VE fällig 2023
	1	2	3	4	5	6	7	8	9	10	11
<b>Maßnahme: Weserstr. Petershagen</b>											
1. Einzahlungen aus Investitionszuwendungen			0		0	0		1.000			
2. Einzahlungen aus Beiträgen und Entgelten	2.112	0	0	0	0	141.100		188.100			
<b>8. Summe der Einzahlungen aus Investitionstätigkeit</b>	<b>2.112</b>	<b>0</b>	<b>0</b>	<b>0</b>	<b>0</b>	<b>141.100</b>		<b>189.100</b>			
9. Auszahlungen für Baumaßnahmen		5.000	0	0	0	220.000		230.000		230.000	
<b>16. Summe der Auszahlungen aus Investitionstätigkeit</b>		<b>5.000</b>	<b>0</b>	<b>0</b>	<b>0</b>	<b>220.000</b>		<b>230.000</b>		<b>230.000</b>	
<b>17. Saldo aus der Investitionstätigkeit</b>	<b>2.112</b>	<b>-5.000</b>	<b>0</b>	<b>0</b>	<b>0</b>	<b>-78.900</b>		<b>-40.900</b>		<b>-230.000</b>	
<b>Maßnahme: Fasanenstr. Petershagen</b>											
1. Einzahlungen aus Investitionszuwendungen			32.700	0	0	0		32.700			
2. Einzahlungen aus Beiträgen und Entgelten		245.200	81.700	0	0	0		81.700			
<b>8. Summe der Einzahlungen aus Investitionstätigkeit</b>		<b>245.200</b>	<b>114.400</b>	<b>0</b>	<b>0</b>	<b>0</b>		<b>114.400</b>			
9. Auszahlungen für Baumaßnahmen	16.081	350.000									
<b>16. Summe der Auszahlungen aus Investitionstätigkeit</b>	<b>16.081</b>	<b>350.000</b>									
<b>17. Saldo aus der Investitionstätigkeit</b>	<b>-16.081</b>	<b>-104.800</b>	<b>114.400</b>	<b>0</b>	<b>0</b>	<b>0</b>		<b>114.400</b>			
<b>Maßnahme: Oderstr. Petershagen</b>											
1. Einzahlungen aus Investitionszuwendungen			0	0	1.100	0		1.100			
2. Einzahlungen aus Beiträgen und Entgelten		0	0	124.900	41.600	0		166.500			
<b>8. Summe der Einzahlungen aus Investitionstätigkeit</b>		<b>0</b>	<b>0</b>	<b>124.900</b>	<b>42.700</b>	<b>0</b>		<b>167.600</b>			
9. Auszahlungen für Baumaßnahmen		0	15.000	170.000	30.000	0		215.000			
<b>16. Summe der Auszahlungen aus Investitionstätigkeit</b>		<b>0</b>	<b>15.000</b>	<b>170.000</b>	<b>30.000</b>	<b>0</b>		<b>215.000</b>			
<b>17. Saldo aus der Investitionstätigkeit</b>		<b>0</b>	<b>-15.000</b>	<b>-45.100</b>	<b>12.700</b>	<b>0</b>		<b>-47.400</b>			
<b>Maßnahme: Rathausstr. Petershagen</b>											
1. Einzahlungen aus Investitionszuwendungen			0	1.700	0	0		1.700			
2. Einzahlungen aus Beiträgen und Entgelten		0	172.100	57.400	0	0		229.500			

Kommune                      Gemeinde                      Petershagen/Eggersdorf  
 Produktbereich              54                              Verkehrsflächen und -anlagen, ÖPNV  
 Produktgruppe                541                            Gemeindestraßen



**Teilfinanzhaushalt  
 Haushaltsjahr 2020  
 -inEUR-**

Investitionsmaßnahmen	Ergebnis des Vorjahres 2018	Ansatz des Vorjahres 2019	Ansatz des Haushaltsjahres 2020	Planung Haushaltsjahr +1 2021	Planung Haushaltsjahr +2 2022	Planung Haushaltsjahr +3 2023	Bisher bereitgestellt einschl. Sp.2	Gesamtein-/ -auszahlungen	VE fällig 2021	VE fällig 2022	VE fällig 2023
	1	2	3	4	5	6	7	8	9	10	11
<b>8. Summe der Einzahlungen aus Investitionstätigkeit</b>		<b>0</b>	<b>172.100</b>	<b>59.100</b>	<b>0</b>	<b>0</b>		<b>231.200</b>			
9. Auszahlungen für Baumaßnahmen	3.610	8.300	333.000	10.000	0	0		343.000			
<b>16. Summe der Auszahlungen aus Investitionstätigkeit</b>	<b>3.610</b>	<b>8.300</b>	<b>333.000</b>	<b>10.000</b>	<b>0</b>	<b>0</b>		<b>343.000</b>			
<b>17. Saldo aus der Investitionstätigkeit</b>	<b>-3.610</b>	<b>-8.300</b>	<b>-160.900</b>	<b>49.100</b>	<b>0</b>	<b>0</b>		<b>-111.800</b>			
<b>Maßnahme: Im Stillen Grund Eggersdorf</b>											
1. Einzahlungen aus Investitionszuwendungen			0	0	0	3.900		3.900			
2. Einzahlungen aus Beiträgen und Entgelten		0	0	0	308.500	102.800		411.300			
<b>8. Summe der Einzahlungen aus Investitionstätigkeit</b>		<b>0</b>	<b>0</b>	<b>0</b>	<b>308.500</b>	<b>106.700</b>		<b>415.200</b>			
9. Auszahlungen für Baumaßnahmen		12.000	0	15.000	535.000	55.000		605.000			
12. Auszahlungen für den Erwerb von Grundstücken, grundstücksgleichen Rechten und Gebäuden		80.000	0	0	51.300	0		51.300			
<b>16. Summe der Auszahlungen aus Investitionstätigkeit</b>		<b>92.000</b>	<b>0</b>	<b>15.000</b>	<b>586.300</b>	<b>55.000</b>		<b>656.300</b>			
<b>17. Saldo aus der Investitionstätigkeit</b>		<b>-92.000</b>	<b>0</b>	<b>-15.000</b>	<b>-277.800</b>	<b>51.700</b>		<b>-241.100</b>			
<b>Maßnahme: Ulmenallee Eggersdorf</b>											
1. Einzahlungen aus Investitionszuwendungen			0	0	0	0		0			
2. Einzahlungen aus Beiträgen und Entgelten			0	0	0	0		0			
<b>8. Summe der Einzahlungen aus Investitionstätigkeit</b>			<b>0</b>	<b>0</b>	<b>0</b>	<b>0</b>		<b>0</b>			
9. Auszahlungen für Baumaßnahmen		0	0	0	0	0		5.000			
<b>16. Summe der Auszahlungen aus Investitionstätigkeit</b>		<b>0</b>	<b>0</b>	<b>0</b>	<b>0</b>	<b>0</b>		<b>5.000</b>			
<b>17. Saldo aus der Investitionstätigkeit</b>		<b>0</b>	<b>0</b>	<b>0</b>	<b>0</b>	<b>0</b>		<b>-5.000</b>			
<b>Maßnahme: Am Schäferberg Petershagen</b>											
2. Einzahlungen aus Beiträgen und Entgelten		0	80.000	0	0	0		80.000			
4. Einzahlungen aus der Veräußerung von Grundstücken, grundstücksgleichen Rechten und Gebäuden	65										
<b>8. Summe der Einzahlungen aus Investitionstätigkeit</b>	<b>65</b>	<b>0</b>	<b>80.000</b>	<b>0</b>	<b>0</b>	<b>0</b>		<b>80.000</b>			



Kommune  
Produktbereich  
Produktgruppe

Gemeinde  
54  
541

Petershagen/Eggersdorf  
Verkehrsflächen und -anlagen, ÖPNV  
Gemeindestraßen

**Teilfinanzhaushalt  
Haushaltsjahr 2020  
-inEUR-**

Investitionsmaßnahmen		Ergebnis des Vorvorjahr es 2018	Ansatz des Vorjahres 2019	Ansatz des Haushaltsj ahres 2020	Planung Haushaltsj ahr +1 2021	Planung Haushaltsj ahr +2 2022	Planung Haushaltsj ahr +3 2023	Bisher bereitgeste llt einschl. Sp.2	Gesamtein- / -auszah- lungen	VE fällig 2021	VE fällig 2022	VE fällig 2023
		1	2	3	4	5	6	7	8	9	10	11
9.	Auszahlungen für Baumaßnahmen	0	120.000									
12.	Auszahlungen für den Erwerb von Grundstücken, grundstücksgleichen Rechten und Gebäuden	51										
<b>16.</b>	<b>Summe der Auszahlungen aus Investitionstätigkeit</b>	<b>51</b>	<b>120.000</b>									
<b>17.</b>	<b>Saldo aus der Investitionstätigkeit</b>	<b>14</b>	<b>-120.000</b>	<b>80.000</b>	<b>0</b>	<b>0</b>	<b>0</b>		<b>80.000</b>			
<b>Maßnahme: Fließweg Umlegung Eggersdorf</b>												
2.	Einzahlungen aus Beiträgen und Entgelten		0	0	0	0	0		133.700			
<b>8.</b>	<b>Summe der Einzahlungen aus Investitionstätigkeit</b>		<b>0</b>	<b>0</b>	<b>0</b>	<b>0</b>	<b>0</b>		<b>133.700</b>			
9.	Auszahlungen für Baumaßnahmen	0	0	0	0	0	18.000		168.000		168.000	
<b>16.</b>	<b>Summe der Auszahlungen aus Investitionstätigkeit</b>	<b>0</b>	<b>0</b>	<b>0</b>	<b>0</b>	<b>0</b>	<b>18.000</b>		<b>168.000</b>		<b>168.000</b>	
<b>17.</b>	<b>Saldo aus der Investitionstätigkeit</b>	<b>0</b>	<b>0</b>	<b>0</b>	<b>0</b>	<b>0</b>	<b>-18.000</b>		<b>-34.300</b>		<b>-168.000</b>	
<b>Maßnahme: Donaustr. Petershagen</b>												
1.	Einzahlungen aus Investitionszuwendungen			20.400	0	0	0		20.400			
2.	Einzahlungen aus Beiträgen und Entgelten	116.835	46.600									
<b>8.</b>	<b>Summe der Einzahlungen aus Investitionstätigkeit</b>	<b>116.835</b>	<b>46.600</b>	<b>20.400</b>	<b>0</b>	<b>0</b>	<b>0</b>		<b>20.400</b>			
9.	Auszahlungen für Baumaßnahmen	190.936	38.000									
<b>16.</b>	<b>Summe der Auszahlungen aus Investitionstätigkeit</b>	<b>190.936</b>	<b>38.000</b>									
<b>17.</b>	<b>Saldo aus der Investitionstätigkeit</b>	<b>-74.100</b>	<b>8.600</b>	<b>20.400</b>	<b>0</b>	<b>0</b>	<b>0</b>		<b>20.400</b>			
<b>Maßnahme: Rheinstr.. Petershagen</b>												
1.	Einzahlungen aus Investitionszuwendungen			25.500	0	0	0		25.500			
2.	Einzahlungen aus Beiträgen und Entgelten	210.889	70.000									
<b>8.</b>	<b>Summe der Einzahlungen aus Investitionstätigkeit</b>	<b>210.889</b>	<b>70.000</b>	<b>25.500</b>	<b>0</b>	<b>0</b>	<b>0</b>		<b>25.500</b>			
9.	Auszahlungen für Baumaßnahmen	258.217	30.000									
<b>16.</b>	<b>Summe der Auszahlungen aus Investitionstätigkeit</b>	<b>258.217</b>	<b>30.000</b>									
<b>17.</b>	<b>Saldo aus der Investitionstätigkeit</b>	<b>-47.329</b>	<b>40.000</b>	<b>25.500</b>	<b>0</b>	<b>0</b>	<b>0</b>		<b>25.500</b>			





Kommune  
Produktbereich  
Produktgruppe

Gemeinde  
54  
541

Petershagen/Eggersdorf  
Verkehrsflächen und -anlagen, ÖPNV  
Gemeindestraßen

**Teilfinanzhaushalt  
Haushaltsjahr 2020  
-inEUR-**

Investitionsmaßnahmen	Ergebnis des Vorjahres es 2018	Ansatz des Vorjahres 2019	Ansatz des Haushaltsj ahres 2020	Planung Haushaltsj ahr +1 2021	Planung Haushaltsj ahr +2 2022	Planung Haushaltsj ahr +3 2023	Bisher bereitgeste llt einschl. Sp.2	Gesamtein- / -auszah- lungen	VE fällig 2021	VE fällig 2022	VE fällig 2023
	1	2	3	4	5	6	7	8	9	10	11
<b>8. Summe der Einzahlungen aus Investitionstätigkeit</b>			<b>54.000</b>	<b>18.000</b>	<b>0</b>	<b>0</b>		<b>186.400</b>			
9. Auszahlungen für Baumaßnahmen	0	0	90.000	15.000	0	5.000		290.000		185.000	
<b>16. Summe der Auszahlungen aus Investitionstätigkeit</b>	<b>0</b>	<b>0</b>	<b>90.000</b>	<b>15.000</b>	<b>0</b>	<b>5.000</b>		<b>290.000</b>		<b>185.000</b>	
<b>17. Saldo aus der Investitionstätigkeit</b>	<b>0</b>	<b>0</b>	<b>-36.000</b>	<b>3.000</b>	<b>0</b>	<b>-5.000</b>		<b>-103.600</b>		<b>-185.000</b>	
<b>Maßnahme: Wiener Str. Eggersdorf</b>											
1. Einzahlungen aus Investitionszuwendungen			11.900	0	0	0		11.900			
2. Einzahlungen aus Beiträgen und Entgelten		81.500	27.200	0	0	0		27.200			
<b>8. Summe der Einzahlungen aus Investitionstätigkeit</b>		<b>81.500</b>	<b>39.100</b>	<b>0</b>	<b>0</b>	<b>0</b>		<b>39.100</b>			
9. Auszahlungen für Baumaßnahmen	15.711	110.000									
<b>16. Summe der Auszahlungen aus Investitionstätigkeit</b>	<b>15.711</b>	<b>110.000</b>									
<b>17. Saldo aus der Investitionstätigkeit</b>	<b>-15.711</b>	<b>-28.500</b>	<b>39.100</b>	<b>0</b>	<b>0</b>	<b>0</b>		<b>39.100</b>			
<b>Maßnahme: Bahnhofstr.. Eggersdorf</b>											
1. Einzahlungen aus Investitionszuwendungen			121.200	0	0	0		121.200			
2. Einzahlungen aus Beiträgen und Entgelten		88.200	0	0	0	0		0			
<b>8. Summe der Einzahlungen aus Investitionstätigkeit</b>		<b>88.200</b>	<b>121.200</b>	<b>0</b>	<b>0</b>	<b>0</b>		<b>121.200</b>			
9. Auszahlungen für Baumaßnahmen	21.422	153.000	13.000	0	0	0		13.000			
<b>16. Summe der Auszahlungen aus Investitionstätigkeit</b>	<b>21.422</b>	<b>153.000</b>	<b>13.000</b>	<b>0</b>	<b>0</b>	<b>0</b>		<b>13.000</b>			
<b>17. Saldo aus der Investitionstätigkeit</b>	<b>-21.422</b>	<b>-64.800</b>	<b>108.200</b>	<b>0</b>	<b>0</b>	<b>0</b>		<b>108.200</b>			
<b>Maßnahme: Wielandstr. Petershagen</b>											
1. Einzahlungen aus Investitionszuwendungen			29.300	0	0	0		29.300			
2. Einzahlungen aus Beiträgen und Entgelten		0	0	0	0	0		200.200			
<b>8. Summe der Einzahlungen aus Investitionstätigkeit</b>		<b>0</b>	<b>29.300</b>	<b>0</b>	<b>0</b>	<b>0</b>		<b>229.500</b>			
9. Auszahlungen für Baumaßnahmen	19.848	50.000	0	0	0	22.000		522.000		522.000	
<b>16. Summe der Auszahlungen aus Investitionstätigkeit</b>	<b>19.848</b>	<b>50.000</b>	<b>0</b>	<b>0</b>	<b>0</b>	<b>22.000</b>		<b>522.000</b>		<b>522.000</b>	





Kommune	Gemeinde	Petershagen/Eggersdorf
Produktbereich	54	Verkehrsflächen und -anlagen, ÖPNV
Produktgruppe	541	Gemeindestraßen
Produkt	54101	Gemeindestraßen

### Produktbeschreibung

Durchführung von Bau- und Unterhaltungsmaßnahmen an Gemeindestraßen, Wegen und Plätzen (einschließlich Straßenbeleuchtung)  
Finanzielle Abwicklung von Bau- und Unterhaltungsarbeiten an Bahnübergängen (Kreuzungsvereinbarung/Gemeindeanteil)  
Erstellung von Beitragsbescheiden zum Straßenbau (Erschließungs- bzw. Ausbaubeitrag)  
Verkehrsplanung  
Aufbau und Pflege des Straßenkatasters

### Produktziele

Erhaltung und Verbesserung des Zustandes der Gemeindestraßen einschließlich Straßenbeleuchtung  
Erhaltung der Verkehrssicherheit

### Wichtigste Leistungsbestandteile des Produktes

Erhaltung der Gemeindestraßen (der Begriff Straße umfasst die Fahrbahn, die Gehwege, die Radwege, das Straßenbegleitgrün, die Straßenbäume, die Straßenbeleuchtung, die Verkehrszeichen; Nebenflächen und Aufbauten)  
Für jede Straße, die neu erschlossen oder ausgebaut wird, wird eine Maßnahme gebildet und das Straßenkataster wird fortgeschrieben

### Gesetzliche Grundlage

Landesgesetze, Ortsrecht, Verwaltungsregelungen, Beschlüsse

### Zielgruppen

Einwohner/Innen

### Kennzahlen

Gesamtaufwand pro qm Verkehrsfläche  
Herstellungskosten pro qm Verkehrsfläche  
Gemeindeanteil an den Herstellungskosten pro qm in %  
Verwaltungs- und Betriebsaufwand pro 1.000 EW

Kommune                      Gemeinde                      Petershagen/Eggersdorf  
 Produktbereich            54                              Verkehrsflächen und -anlagen, ÖPNV  
 Produktgruppe            541                            Gemeindestraßen  
 Produkt                      54101                        Gemeindestraßen



<b>Teilergebnishaushalt Haushaltsjahr 2020 -in EUR-</b>							
Aufwands- und Ertragsarten		Ergebnis des Vorvorjahres	Ansatz des Vorjahres	Ansatz des Haushaltsja hres	Planung Haushaltsja hr +1 2021	Planung Haushaltsja hr +2 2022	Planung Haushaltsja hr +3 2023
		2018	2019	2020	4	5	6
		1	2	3	4	5	6
2.	Zuwendungen und allgemeine Umlagen	85.905	72.900	160.900	160.900	160.900	160.900
4.	Öffentlich-rechtliche Leistungsentgelte	702.393	752.100	877.500	874.100	869.900	862.000
6.	Kostenerstattungen und Kostenumlagen	691					
7.	Sonstige ordentliche Erträge	7.132					
<b>10.</b>	<b>= Erträge aus laufender Verwaltungstätigkeit</b>	<b>796.122</b>	<b>825.000</b>	<b>1.038.400</b>	<b>1.035.000</b>	<b>1.030.800</b>	<b>1.022.900</b>
11.	Personalaufwendungen	382.036	289.900	305.500	313.900	318.600	323.400
13.	Aufwendungen für Sach- und Dienstleistungen	428.973	951.000	702.000	753.000	724.000	725.000
14.	Abschreibungen	1.122.120	1.169.800	1.193.400	1.252.300	1.350.800	1.429.100
16.	Sonstige ordentliche Aufwendungen	7.214	14.200	12.200	12.200	12.200	12.200
<b>17.</b>	<b>= Aufwendungen aus laufender Verwaltungstätigkeit</b>	<b>1.940.342</b>	<b>2.424.900</b>	<b>2.213.100</b>	<b>2.331.400</b>	<b>2.405.600</b>	<b>2.489.700</b>
<b>18.</b>	<b>= Ergebnis der laufenden Verwaltungstätigkeit (10 ./.</b> <b>17)</b>	<b>-1.144.220</b>	<b>-1.599.900</b>	<b>-1.174.700</b>	<b>-1.296.400</b>	<b>-1.374.800</b>	<b>-1.466.800</b>
<b>22.</b>	<b>= Ordentliches Ergebnis (18 + 21)</b>	<b>-1.144.220</b>	<b>-1.599.900</b>	<b>-1.174.700</b>	<b>-1.296.400</b>	<b>-1.374.800</b>	<b>-1.466.800</b>
24.	Außerordentliche Aufwendungen	23.721	20.000	20.000	20.000	20.000	20.000
<b>25.</b>	<b>= Außerordentliches Ergebnis</b>	<b>-23.721</b>	<b>-20.000</b>	<b>-20.000</b>	<b>-20.000</b>	<b>-20.000</b>	<b>-20.000</b>
<b>26.</b>	<b>= Ergebnis vor Berücksichtigung der internen Leistungsbeziehungen (22 + 25)</b>	<b>-1.167.941</b>	<b>-1.619.900</b>	<b>-1.194.700</b>	<b>-1.316.400</b>	<b>-1.394.800</b>	<b>-1.486.800</b>
28.	- Aufwendungen aus internen Leistungsbeziehungen	154.268					
<b>29.</b>	<b>= Gesamtergebnis des Teilhaushalts</b>	<b>-1.322.208</b>	<b>-1.619.900</b>	<b>-1.194.700</b>	<b>-1.316.400</b>	<b>-1.394.800</b>	<b>-1.486.800</b>
<b>Nachrichtlich:</b>							
30.	Nicht zahlungswirksame Erträge	125					
31.	Nicht zahlungswirksame Aufwendungen	6.469		-200.000	0	0	0



Kommune	Gemeinde	Petershagen/Eggersdorf
Produktbereich	54	Verkehrsflächen und -anlagen, ÖPNV
Produktgruppe	541	Gemeindestraßen
Produkt	54101	Gemeindestraßen

**Teilfinanzhaushalt  
Haushaltsjahr 2020  
-inEUR-**

Investitionsmaßnahmen	Ergebnis des Vorjahres 2018	Ansatz des Vorjahres 2019	Ansatz des Haushaltsjahres 2020	Planung Haushaltsjahr +1 2021	Planung Haushaltsjahr +2 2022	Planung Haushaltsjahr +3 2023	Bisher bereitgestellt einschl. Sp.2	Gesamtein-/ -auszahlungen	VE fällig 2021	VE fällig 2022	VE fällig 2023
	1	2	3	4	5	6	7	8	9	10	11
<b>Investitionsmaßnahmen oberhalb der festgesetzten Wertgrenzen</b>											
<b>Maßnahme: Erwerb und Verkauf unbebaute Grundstücke</b>											
12. Auszahlungen für den Erwerb von Grundstücken, grundstücksgleichen Rechten und Gebäuden	0										
<b>16. Summe der Auszahlungen aus Investitionstätigkeit</b>	<b>0</b>										
<b>17. Saldo aus der Investitionstätigkeit</b>	<b>0</b>										
<b>Maßnahme: Div. Gemeindestraßen Straßenbeleuchtung, Erwerb Straßenland</b>											
1. Einzahlungen aus Investitionszuwendungen			270.700	140.000	146.300	148.100		846.600			
2. Einzahlungen aus Beiträgen und Entgelten	129.125	129.900	0	0	0	0		0			
<b>8. Summe der Einzahlungen aus Investitionstätigkeit</b>	<b>129.125</b>	<b>129.900</b>	<b>270.700</b>	<b>140.000</b>	<b>146.300</b>	<b>148.100</b>		<b>846.600</b>			
9. Auszahlungen für Baumaßnahmen	120.327	173.900	0	125.600	162.600	29.000		427.400			
12. Auszahlungen für den Erwerb von Grundstücken, grundstücksgleichen Rechten und Gebäuden	72.202	56.000	165.000	56.000	56.000	56.000		389.000			
13. Auszahlungen für den Erwerb von übrigem Sachanlagevermögen	2.557	5.200	5.200	5.500	5.500	5.500		27.200			
<b>16. Summe der Auszahlungen aus Investitionstätigkeit</b>	<b>195.085</b>	<b>235.100</b>	<b>170.200</b>	<b>187.100</b>	<b>224.100</b>	<b>90.500</b>		<b>843.600</b>			
<b>17. Saldo aus der Investitionstätigkeit</b>	<b>-65.960</b>	<b>-105.200</b>	<b>100.500</b>	<b>-47.100</b>	<b>-77.800</b>	<b>57.600</b>		<b>3.000</b>			
<b>Maßnahme: Altlandsberger Chaussee OT Eggersdorf Gehweg/Beleuchtung</b>											
1. Einzahlungen aus Investitionszuwendungen	0	200.000	624.500	0	0	0		624.500			
2. Einzahlungen aus Beiträgen und Entgelten	0	122.000									
<b>8. Summe der Einzahlungen aus Investitionstätigkeit</b>	<b>0</b>	<b>322.000</b>	<b>624.500</b>	<b>0</b>	<b>0</b>	<b>0</b>		<b>624.500</b>			
9. Auszahlungen für Baumaßnahmen	63.378	382.800	450.000	160.000	0	0		610.000			
12. Auszahlungen für den Erwerb von Grundstücken, grundstücksgleichen Rechten und Gebäuden		50.000	30.000	30.000	0	0		60.000			

Kommune                      Gemeinde                      Petershagen/Eggersdorf  
Produktbereich                54                                Verkehrsflächen und -anlagen, ÖPNV  
Produktgruppe                541                              Gemeindestraßen  
Produkt                         54101                          Gemeindestraßen



**Teilfinanzhaushalt  
Haushaltsjahr 2020  
-inEUR-**

Investitionsmaßnahmen	Ergebnis des Vorjahres 2018	Ansatz des Vorjahres 2019	Ansatz des Haushaltsjahres 2020	Planung Haushaltsjahr +1 2021	Planung Haushaltsjahr +2 2022	Planung Haushaltsjahr +3 2023	Bisher bereitgestellt einschl. Sp.2	Gesamtein-/ -auszahlungen	VE fällig 2021	VE fällig 2022	VE fällig 2023
	1	2	3	4	5	6	7	8	9	10	11
<b>16. Summe der Auszahlungen aus Investitionstätigkeit</b>	<b>63.378</b>	<b>432.800</b>	<b>480.000</b>	<b>190.000</b>	<b>0</b>	<b>0</b>		<b>670.000</b>			
<b>17. Saldo aus der Investitionstätigkeit</b>	<b>-63.378</b>	<b>-110.800</b>	<b>144.500</b>	<b>-190.000</b>	<b>0</b>	<b>0</b>		<b>-45.500</b>			
<b>Maßnahme: Planstraße Giebelseegraben OT Petershagen</b>											
2. Einzahlungen aus Beiträgen und Entgelten	0	229.100	132.300	132.300	0	0		264.600			
<b>8. Summe der Einzahlungen aus Investitionstätigkeit</b>	<b>0</b>	<b>229.100</b>	<b>132.300</b>	<b>132.300</b>	<b>0</b>	<b>0</b>		<b>264.600</b>			
9. Auszahlungen für Baumaßnahmen	13.947	260.000	280.000	30.000	0	0		310.000			
<b>16. Summe der Auszahlungen aus Investitionstätigkeit</b>	<b>13.947</b>	<b>260.000</b>	<b>280.000</b>	<b>30.000</b>	<b>0</b>	<b>0</b>		<b>310.000</b>			
<b>17. Saldo aus der Investitionstätigkeit</b>	<b>-13.947</b>	<b>-30.900</b>	<b>-147.700</b>	<b>102.300</b>	<b>0</b>	<b>0</b>		<b>-45.400</b>			
<b>Maßnahme: Müllerstr. Petershagen</b>											
1. Einzahlungen aus Investitionszuwendungen			0	5.700	0	0		5.700			
2. Einzahlungen aus Beiträgen und Entgelten		0									
<b>8. Summe der Einzahlungen aus Investitionstätigkeit</b>		<b>0</b>	<b>0</b>	<b>5.700</b>	<b>0</b>	<b>0</b>		<b>5.700</b>			
9. Auszahlungen für Baumaßnahmen		5.000	113.000	0	0	0		113.000			
<b>16. Summe der Auszahlungen aus Investitionstätigkeit</b>		<b>5.000</b>	<b>113.000</b>	<b>0</b>	<b>0</b>	<b>0</b>		<b>113.000</b>			
<b>17. Saldo aus der Investitionstätigkeit</b>		<b>-5.000</b>	<b>-113.000</b>	<b>5.700</b>	<b>0</b>	<b>0</b>		<b>-107.300</b>			
<b>Maßnahme: Stienitzallee Petershagen</b>											
2. Einzahlungen aus Beiträgen und Entgelten		0	0	0	0	0		0			
<b>8. Summe der Einzahlungen aus Investitionstätigkeit</b>		<b>0</b>	<b>0</b>	<b>0</b>	<b>0</b>	<b>0</b>		<b>0</b>			
9. Auszahlungen für Baumaßnahmen	17.217	14.000	0	0	0	0		5.000			5.000
<b>16. Summe der Auszahlungen aus Investitionstätigkeit</b>	<b>17.217</b>	<b>14.000</b>	<b>0</b>	<b>0</b>	<b>0</b>	<b>0</b>		<b>5.000</b>			<b>5.000</b>
<b>17. Saldo aus der Investitionstätigkeit</b>	<b>-17.217</b>	<b>-14.000</b>	<b>0</b>	<b>0</b>	<b>0</b>	<b>0</b>		<b>-5.000</b>			<b>-5.000</b>
<b>Maßnahme: Unionstr. Petershagen</b>											
1. Einzahlungen aus Investitionszuwendungen			0	1.200	0	0		1.200			
2. Einzahlungen aus Beiträgen und Entgelten		0	155.500	51.800	0	0		207.300			



Kommune	Gemeinde	Petershagen/Eggersdorf
Produktbereich	54	Verkehrsflächen und -anlagen, ÖPNV
Produktgruppe	541	Gemeindestraßen
Produkt	54101	Gemeindestraßen

**Teilfinanzhaushalt  
Haushaltsjahr 2020  
-inEUR-**

Investitionsmaßnahmen	Ergebnis des Vorjahres 2018	Ansatz des Vorjahres 2019	Ansatz des Haushaltsjahres 2020	Planung Haushaltsjahr +1 2021	Planung Haushaltsjahr +2 2022	Planung Haushaltsjahr +3 2023	Bisher bereitgestellt einschl. Sp.2	Gesamtein-/ -auszahlungen	VE fällig 2021	VE fällig 2022	VE fällig 2023
	1	2	3	4	5	6	7	8	9	10	11
<b>8. Summe der Einzahlungen aus Investitionstätigkeit</b>		<b>0</b>	<b>155.500</b>	<b>53.000</b>	<b>0</b>	<b>0</b>		<b>208.500</b>			
9. Auszahlungen für Baumaßnahmen	2.671	10.000	260.000	10.000	0	0		270.000			
<b>16. Summe der Auszahlungen aus Investitionstätigkeit</b>	<b>2.671</b>	<b>10.000</b>	<b>260.000</b>	<b>10.000</b>	<b>0</b>	<b>0</b>		<b>270.000</b>			
<b>17. Saldo aus der Investitionstätigkeit</b>	<b>-2.671</b>	<b>-10.000</b>	<b>-104.500</b>	<b>43.000</b>	<b>0</b>	<b>0</b>		<b>-61.500</b>			
<b>Maßnahme: Fließstr. Eggersdorf</b>											
1. Einzahlungen aus Investitionszuwendungen			0	4.000	0	0		4.000			
2. Einzahlungen aus Beiträgen und Entgelten	0	0									
<b>8. Summe der Einzahlungen aus Investitionstätigkeit</b>	<b>0</b>	<b>0</b>	<b>0</b>	<b>4.000</b>	<b>0</b>	<b>0</b>		<b>4.000</b>			
9. Auszahlungen für Baumaßnahmen	0	5.000	80.000	0	0	0		80.000			
<b>16. Summe der Auszahlungen aus Investitionstätigkeit</b>	<b>0</b>	<b>5.000</b>	<b>80.000</b>	<b>0</b>	<b>0</b>	<b>0</b>		<b>80.000</b>			
<b>17. Saldo aus der Investitionstätigkeit</b>	<b>0</b>	<b>-5.000</b>	<b>-80.000</b>	<b>4.000</b>	<b>0</b>	<b>0</b>		<b>-76.000</b>			
<b>Maßnahme: Bötzseestr. Eggersdorf</b>											
1. Einzahlungen aus Investitionszuwendungen			0	0	0	0		2.300			
2. Einzahlungen aus Beiträgen und Entgelten		0									
<b>8. Summe der Einzahlungen aus Investitionstätigkeit</b>	<b>0</b>	<b>0</b>	<b>0</b>	<b>0</b>	<b>0</b>	<b>0</b>		<b>2.300</b>			
9. Auszahlungen für Baumaßnahmen		0	0	10.000	25.000	458.200		518.200			
<b>16. Summe der Auszahlungen aus Investitionstätigkeit</b>	<b>0</b>	<b>0</b>	<b>0</b>	<b>10.000</b>	<b>25.000</b>	<b>458.200</b>		<b>518.200</b>			
<b>17. Saldo aus der Investitionstätigkeit</b>	<b>0</b>	<b>0</b>	<b>0</b>	<b>-10.000</b>	<b>-25.000</b>	<b>-458.200</b>		<b>-515.900</b>			
<b>Maßnahme: Mozartstr. Petershagen</b>											
1. Einzahlungen aus Investitionszuwendungen			0	0	1.900	0		1.900			
2. Einzahlungen aus Beiträgen und Entgelten		0	0	176.900	59.000	0		235.900			
<b>8. Summe der Einzahlungen aus Investitionstätigkeit</b>	<b>0</b>	<b>0</b>	<b>0</b>	<b>176.900</b>	<b>60.900</b>	<b>0</b>		<b>237.800</b>			
9. Auszahlungen für Baumaßnahmen		5.000	12.000	416.000	10.000	0		438.000			
<b>16. Summe der Auszahlungen aus Investitionstätigkeit</b>	<b>0</b>	<b>5.000</b>	<b>12.000</b>	<b>416.000</b>	<b>10.000</b>	<b>0</b>		<b>438.000</b>			

Kommune                      Gemeinde                      Petershagen/Eggersdorf  
 Produktbereich            54                                Verkehrsflächen und -anlagen, ÖPNV  
 Produktgruppe            541                              Gemeindestraßen  
 Produkt                      54101                          Gemeindestraßen



**Teilfinanzhaushalt  
 Haushaltsjahr 2020  
 -inEUR-**

Investitionsmaßnahmen	Ergebnis des Vorjahres 2018	Ansatz des Vorjahres 2019	Ansatz des Haushaltsjahres 2020	Planung Haushaltsjahr +1 2021	Planung Haushaltsjahr +2 2022	Planung Haushaltsjahr +3 2023	Bisher bereitgestellt einschl. Sp.2	Gesamtein-/ -auszahlungen	VE fällig 2021	VE fällig 2022	VE fällig 2023
	1	2	3	4	5	6	7	8	9	10	11
<b>17. Saldo aus der Investitionstätigkeit</b>		<b>-5.000</b>	<b>-12.000</b>	<b>-239.100</b>	<b>50.900</b>	<b>0</b>		<b>-200.200</b>			
<b>Maßnahme: An der Forst Petershagen</b>											
1. Einzahlungen aus Investitionszuwendungen			0	0	0	0		0			
2. Einzahlungen aus Beiträgen und Entgelten		0									
<b>8. Summe der Einzahlungen aus Investitionstätigkeit</b>		<b>0</b>	<b>0</b>	<b>0</b>	<b>0</b>	<b>0</b>		<b>0</b>			
9. Auszahlungen für Baumaßnahmen	0	0	0	0	0	5.000		79.000		79.000	
<b>16. Summe der Auszahlungen aus Investitionstätigkeit</b>	<b>0</b>	<b>0</b>	<b>0</b>	<b>0</b>	<b>0</b>	<b>5.000</b>		<b>79.000</b>		<b>79.000</b>	
<b>17. Saldo aus der Investitionstätigkeit</b>	<b>0</b>	<b>0</b>	<b>0</b>	<b>0</b>	<b>0</b>	<b>-5.000</b>		<b>-79.000</b>		<b>-79.000</b>	
<b>Maßnahme: Gutenbergstr. Petershagen</b>											
1. Einzahlungen aus Investitionszuwendungen			0	0	0	0		2.200			
2. Einzahlungen aus Beiträgen und Entgelten			0	0	0	214.100		285.500			
<b>8. Summe der Einzahlungen aus Investitionstätigkeit</b>			<b>0</b>	<b>0</b>	<b>0</b>	<b>214.100</b>		<b>287.700</b>			
9. Auszahlungen für Baumaßnahmen		0	0	5.000	16.000	340.000		371.000			
<b>16. Summe der Auszahlungen aus Investitionstätigkeit</b>		<b>0</b>	<b>0</b>	<b>5.000</b>	<b>16.000</b>	<b>340.000</b>		<b>371.000</b>			
<b>17. Saldo aus der Investitionstätigkeit</b>		<b>0</b>	<b>0</b>	<b>-5.000</b>	<b>-16.000</b>	<b>-125.900</b>		<b>-83.300</b>			
<b>Maßnahme: Friedrichstr. Eggersdorf</b>											
1. Einzahlungen aus Investitionszuwendungen			0	0	900	0		900			
2. Einzahlungen aus Beiträgen und Entgelten		0	0	82.200	27.400	0		109.600			
<b>8. Summe der Einzahlungen aus Investitionstätigkeit</b>		<b>0</b>	<b>0</b>	<b>82.200</b>	<b>28.300</b>	<b>0</b>		<b>110.500</b>			
9. Auszahlungen für Baumaßnahmen		3.000	5.000	216.300	5.000	0		226.300			
<b>16. Summe der Auszahlungen aus Investitionstätigkeit</b>		<b>3.000</b>	<b>5.000</b>	<b>216.300</b>	<b>5.000</b>	<b>0</b>		<b>226.300</b>			
<b>17. Saldo aus der Investitionstätigkeit</b>		<b>-3.000</b>	<b>-5.000</b>	<b>-134.100</b>	<b>23.300</b>	<b>0</b>		<b>-115.800</b>			
<b>Maßnahme: Johannesstr. Eggersdorf</b>											
1. Einzahlungen aus Investitionszuwendungen			0	0	800	0		800			



Kommune	Gemeinde	Petershagen/Eggersdorf
Produktbereich	54	Verkehrsflächen und -anlagen, ÖPNV
Produktgruppe	541	Gemeindestraßen
Produkt	54101	Gemeindestraßen

**Teilfinanzhaushalt  
Haushaltsjahr 2020  
-inEUR-**

Investitionsmaßnahmen	Ergebnis des Vorjahres 2018	Ansatz des Vorjahres 2019	Ansatz des Haushaltsjahres 2020	Planung Haushaltsjahr +1 2021	Planung Haushaltsjahr +2 2022	Planung Haushaltsjahr +3 2023	Bisher bereitgestellt einschl. Sp.2	Gesamtein- / -auszahlungen	VE fällig 2021	VE fällig 2022	VE fällig 2023
	1	2	3	4	5	6	7	8	9	10	11
2. Einzahlungen aus Beiträgen und Entgelten		0	0	70.800	23.600	0		94.400			
<b>8. Summe der Einzahlungen aus Investitionstätigkeit</b>		<b>0</b>	<b>0</b>	<b>70.800</b>	<b>24.400</b>	<b>0</b>		<b>95.200</b>			
9. Auszahlungen für Baumaßnahmen		3.000	5.000	181.000	5.000	0		191.000			
<b>16. Summe der Auszahlungen aus Investitionstätigkeit</b>		<b>3.000</b>	<b>5.000</b>	<b>181.000</b>	<b>5.000</b>	<b>0</b>		<b>191.000</b>			
<b>17. Saldo aus der Investitionstätigkeit</b>		<b>-3.000</b>	<b>-5.000</b>	<b>-110.200</b>	<b>19.400</b>	<b>0</b>		<b>-95.800</b>			
<b>Maßnahme: Thälmannstr. Petershagen Straßenbeleuchtung</b>											
1. Einzahlungen aus Investitionszuwendungen			0	0	3.400	0		3.400			
2. Einzahlungen aus Beiträgen und Entgelten		0									
<b>8. Summe der Einzahlungen aus Investitionstätigkeit</b>		<b>0</b>	<b>0</b>	<b>0</b>	<b>3.400</b>	<b>0</b>		<b>3.400</b>			
9. Auszahlungen für Baumaßnahmen		0	5.000	63.000	0	0		68.000			
<b>16. Summe der Auszahlungen aus Investitionstätigkeit</b>		<b>0</b>	<b>5.000</b>	<b>63.000</b>	<b>0</b>	<b>0</b>		<b>68.000</b>			
<b>17. Saldo aus der Investitionstätigkeit</b>		<b>0</b>	<b>-5.000</b>	<b>-63.000</b>	<b>3.400</b>	<b>0</b>		<b>-64.600</b>			
<b>Maßnahme: Badstr. Petershagen</b>											
1. Einzahlungen aus Investitionszuwendungen			0	0	0	0		0			
2. Einzahlungen aus Beiträgen und Entgelten		0	0	0	0	0		0			
<b>8. Summe der Einzahlungen aus Investitionstätigkeit</b>		<b>0</b>	<b>0</b>	<b>0</b>	<b>0</b>	<b>0</b>		<b>0</b>			
9. Auszahlungen für Baumaßnahmen		0	0	0	0	3.000		8.000		8.000	
<b>16. Summe der Auszahlungen aus Investitionstätigkeit</b>		<b>0</b>	<b>0</b>	<b>0</b>	<b>0</b>	<b>3.000</b>		<b>8.000</b>		<b>8.000</b>	
<b>17. Saldo aus der Investitionstätigkeit</b>		<b>0</b>	<b>0</b>	<b>0</b>	<b>0</b>	<b>-3.000</b>		<b>-8.000</b>		<b>-8.000</b>	
<b>Maßnahme: Jahnstr. Petershagen</b>											
1. Einzahlungen aus Investitionszuwendungen			0	0	0	0		0			
2. Einzahlungen aus Beiträgen und Entgelten		0	0	0	0	0		0			
<b>8. Summe der Einzahlungen aus Investitionstätigkeit</b>		<b>0</b>	<b>0</b>	<b>0</b>	<b>0</b>	<b>0</b>		<b>0</b>			
9. Auszahlungen für Baumaßnahmen		0	0	0	0	4.000		9.000		9.000	

Kommune                      Gemeinde                      Petershagen/Eggersdorf  
Produktbereich                54                                Verkehrsflächen und -anlagen, ÖPNV  
Produktgruppe                541                              Gemeindestraßen  
Produkt                         54101                          Gemeindestraßen



**Teilfinanzhaushalt  
Haushaltsjahr 2020  
-inEUR-**

Investitionsmaßnahmen	Ergebnis des Vorjahres 2018	Ansatz des Vorjahres 2019	Ansatz des Haushaltsjahres 2020	Planung Haushaltsjahr +1 2021	Planung Haushaltsjahr +2 2022	Planung Haushaltsjahr +3 2023	Bisher bereitgestellt einschl. Sp.2	Gesamtein- / -auszahlungen	VE fällig 2021	VE fällig 2022	VE fällig 2023
	1	2	3	4	5	6	7	8	9	10	11
<b>16. Summe der Auszahlungen aus Investitionstätigkeit</b>		<b>0</b>	<b>0</b>	<b>0</b>	<b>0</b>	<b>4.000</b>		<b>9.000</b>		<b>9.000</b>	
<b>17. Saldo aus der Investitionstätigkeit</b>		<b>0</b>	<b>0</b>	<b>0</b>	<b>0</b>	<b>-4.000</b>		<b>-9.000</b>		<b>-9.000</b>	
<b>Maßnahme: Herderstr. Petershagen</b>											
1. Einzahlungen aus Investitionszuwendungen			0	0	0	0		0			
2. Einzahlungen aus Beiträgen und Entgelten		0	0	0	0	0		0			
<b>8. Summe der Einzahlungen aus Investitionstätigkeit</b>		<b>0</b>	<b>0</b>	<b>0</b>	<b>0</b>	<b>0</b>		<b>0</b>			
9. Auszahlungen für Baumaßnahmen			0	0	0	0		5.000			5.000
<b>16. Summe der Auszahlungen aus Investitionstätigkeit</b>		<b>0</b>	<b>0</b>	<b>0</b>	<b>0</b>	<b>0</b>		<b>5.000</b>			<b>5.000</b>
<b>17. Saldo aus der Investitionstätigkeit</b>		<b>0</b>	<b>0</b>	<b>0</b>	<b>0</b>	<b>0</b>		<b>-5.000</b>			<b>-5.000</b>
<b>Maßnahme: Waldfriedenstr. Petershagen</b>											
1. Einzahlungen aus Investitionszuwendungen			0	0	0	2.000		2.000			
2. Einzahlungen aus Beiträgen und Entgelten		0	0	0	182.900	61.000		243.900			
<b>8. Summe der Einzahlungen aus Investitionstätigkeit</b>		<b>0</b>	<b>0</b>	<b>0</b>	<b>182.900</b>	<b>63.000</b>		<b>245.900</b>			
9. Auszahlungen für Baumaßnahmen			0	5.000	5.000	300.000		310.000			
<b>16. Summe der Auszahlungen aus Investitionstätigkeit</b>		<b>0</b>	<b>5.000</b>	<b>5.000</b>	<b>300.000</b>	<b>0</b>		<b>310.000</b>			
<b>17. Saldo aus der Investitionstätigkeit</b>		<b>0</b>	<b>-5.000</b>	<b>-5.000</b>	<b>-117.100</b>	<b>63.000</b>		<b>-64.100</b>			
<b>Maßnahme: Hardenbergstr. Petershagen</b>											
1. Einzahlungen aus Investitionszuwendungen			0	0	0	1.100		1.100			
2. Einzahlungen aus Beiträgen und Entgelten		0	0	0	96.800	32.300		129.100			
<b>8. Summe der Einzahlungen aus Investitionstätigkeit</b>		<b>0</b>	<b>0</b>	<b>0</b>	<b>96.800</b>	<b>33.400</b>		<b>130.200</b>			
9. Auszahlungen für Baumaßnahmen			0	3.000	5.000	160.000		168.000			
<b>16. Summe der Auszahlungen aus Investitionstätigkeit</b>		<b>0</b>	<b>3.000</b>	<b>5.000</b>	<b>160.000</b>	<b>0</b>		<b>168.000</b>			
<b>17. Saldo aus der Investitionstätigkeit</b>		<b>0</b>	<b>-3.000</b>	<b>-5.000</b>	<b>-63.200</b>	<b>33.400</b>		<b>-37.800</b>			



Kommune  
Produktbereich  
Produktgruppe  
Produkt

Gemeinde  
54  
541  
54101

Petershagen/Eggersdorf  
Verkehrsflächen und -anlagen, ÖPNV  
Gemeindestraßen  
Gemeindestraßen

**Teilfinanzhaushalt  
Haushaltsjahr 2020  
-inEUR-**

Investitionsmaßnahmen	Ergebnis des Vorjahres 2018	Ansatz des Vorjahres 2019	Ansatz des Haushaltsjahres 2020	Planung Haushaltsjahr +1 2021	Planung Haushaltsjahr +2 2022	Planung Haushaltsjahr +3 2023	Bisher bereitgestellt einschl. Sp.2	Gesamtein- / -auszahlungen	VE fällig 2021	VE fällig 2022	VE fällig 2023
	1	2	3	4	5	6	7	8	9	10	11
<b>Maßnahme: Lessingstr. Eggersdorf</b>											
1. Einzahlungen aus Investitionszuwendungen			0	0	0	1.400		1.400			
2. Einzahlungen aus Beiträgen und Entgelten		0	0	0	125.900	42.000		167.900			
<b>8. Summe der Einzahlungen aus Investitionstätigkeit</b>		<b>0</b>	<b>0</b>	<b>0</b>	<b>125.900</b>	<b>43.400</b>		<b>169.300</b>			
9. Auszahlungen für Baumaßnahmen		0	4.000	5.000	210.000	0		219.000			
<b>16. Summe der Auszahlungen aus Investitionstätigkeit</b>		<b>0</b>	<b>4.000</b>	<b>5.000</b>	<b>210.000</b>	<b>0</b>		<b>219.000</b>			
<b>17. Saldo aus der Investitionstätigkeit</b>		<b>0</b>	<b>-4.000</b>	<b>-5.000</b>	<b>-84.100</b>	<b>43.400</b>		<b>-49.700</b>			
<b>Maßnahme: Mittelweg Eggersdorf (Wagner- bis Goethestr.)</b>											
1. Einzahlungen aus Investitionszuwendungen			0	0	0	0		0			
2. Einzahlungen aus Beiträgen und Entgelten		0	0	0	0	0		0			
<b>8. Summe der Einzahlungen aus Investitionstätigkeit</b>		<b>0</b>	<b>0</b>	<b>0</b>	<b>0</b>	<b>0</b>		<b>0</b>			
9. Auszahlungen für Baumaßnahmen		0	0	0	0	5.000		10.000	10.000		
<b>16. Summe der Auszahlungen aus Investitionstätigkeit</b>		<b>0</b>	<b>0</b>	<b>0</b>	<b>0</b>	<b>5.000</b>		<b>10.000</b>	<b>10.000</b>		
<b>17. Saldo aus der Investitionstätigkeit</b>		<b>0</b>	<b>0</b>	<b>0</b>	<b>0</b>	<b>-5.000</b>		<b>-10.000</b>	<b>-10.000</b>		
<b>Maßnahme: Planstr. Rosenstr. Petershagen</b>											
1. Einzahlungen aus Investitionszuwendungen		0	0	0	0	83.300		83.300			
2. Einzahlungen aus Beiträgen und Entgelten		0	0	0	81.900	117.600		199.500			
<b>8. Summe der Einzahlungen aus Investitionstätigkeit</b>		<b>0</b>	<b>0</b>	<b>0</b>	<b>81.900</b>	<b>200.900</b>		<b>282.800</b>			
9. Auszahlungen für Baumaßnahmen	0	3.000	0	18.000	250.000	0		268.000			
<b>16. Summe der Auszahlungen aus Investitionstätigkeit</b>	<b>0</b>	<b>3.000</b>	<b>0</b>	<b>18.000</b>	<b>250.000</b>	<b>0</b>		<b>268.000</b>			
<b>17. Saldo aus der Investitionstätigkeit</b>	<b>0</b>	<b>-3.000</b>	<b>0</b>	<b>-18.000</b>	<b>-168.100</b>	<b>200.900</b>		<b>14.800</b>			
<b>Maßnahme: Gehweg Bahnhofstr. Petershagen</b>											
1. Einzahlungen aus Investitionszuwendungen			0	0	0	1.800		1.800			
<b>8. Summe der Einzahlungen aus Investitionstätigkeit</b>			<b>0</b>	<b>0</b>	<b>0</b>	<b>1.800</b>		<b>1.800</b>			

Kommune                      Gemeinde                      Petershagen/Eggersdorf  
 Produktbereich            54                                Verkehrsflächen und -anlagen, ÖPNV  
 Produktgruppe            541                              Gemeindestraßen  
 Produkt                      54101                          Gemeindestraßen



**Teilfinanzhaushalt  
 Haushaltsjahr 2020  
 -inEUR-**

Investitionsmaßnahmen		Ergebnis des Vorjahres 2018	Ansatz des Vorjahres 2019	Ansatz des Haushaltsjahres 2020	Planung Haushaltsjahr +1 2021	Planung Haushaltsjahr +2 2022	Planung Haushaltsjahr +3 2023	Bisher bereitgestellt einschl. Sp.2	Gesamtein- / -auszahlungen	VE fällig 2021	VE fällig 2022	VE fällig 2023
		1	2	3	4	5	6	7	8	9	10	11
9.	Auszahlungen für Baumaßnahmen	0	90.000	15.000	15.000	175.000	20.000		225.000			
12.	Auszahlungen für den Erwerb von Grundstücken, grundstücksgleichen Rechten und Gebäuden			0	0	20.000	0		20.000			
<b>16.</b>	<b>Summe der Auszahlungen aus Investitionstätigkeit</b>	<b>0</b>	<b>90.000</b>	<b>15.000</b>	<b>15.000</b>	<b>195.000</b>	<b>20.000</b>		<b>245.000</b>			
<b>17.</b>	<b>Saldo aus der Investitionstätigkeit</b>	<b>0</b>	<b>-90.000</b>	<b>-15.000</b>	<b>-15.000</b>	<b>-195.000</b>	<b>-18.200</b>		<b>-243.200</b>			
<b>Maßnahme: Beethovenstr. Petershagen</b>												
1.	Einzahlungen aus Investitionszuwendungen			21.400	0	0	0		21.400			
2.	Einzahlungen aus Beiträgen und Entgelten		0	0	0	0	0		0			
<b>8.</b>	<b>Summe der Einzahlungen aus Investitionstätigkeit</b>		<b>0</b>	<b>21.400</b>	<b>0</b>	<b>0</b>	<b>0</b>		<b>21.400</b>			
9.	Auszahlungen für Baumaßnahmen		55.000									
<b>16.</b>	<b>Summe der Auszahlungen aus Investitionstätigkeit</b>		<b>55.000</b>									
<b>17.</b>	<b>Saldo aus der Investitionstätigkeit</b>		<b>-55.000</b>	<b>21.400</b>	<b>0</b>	<b>0</b>	<b>0</b>		<b>21.400</b>			
<b>Maßnahme: Umlandstr. Petershagen</b>												
2.	Einzahlungen aus Beiträgen und Entgelten		0									
<b>8.</b>	<b>Summe der Einzahlungen aus Investitionstätigkeit</b>		<b>0</b>									
9.	Auszahlungen für Baumaßnahmen		20.000	0	20.000	20.000	280.000		820.000			
<b>16.</b>	<b>Summe der Auszahlungen aus Investitionstätigkeit</b>		<b>20.000</b>	<b>0</b>	<b>20.000</b>	<b>20.000</b>	<b>280.000</b>		<b>820.000</b>			
<b>17.</b>	<b>Saldo aus der Investitionstätigkeit</b>		<b>-20.000</b>	<b>0</b>	<b>-20.000</b>	<b>-20.000</b>	<b>-280.000</b>		<b>-820.000</b>			
<b>Maßnahme: Rückertstr. Petershagen</b>												
2.	Einzahlungen aus Beiträgen und Entgelten		0									
<b>8.</b>	<b>Summe der Einzahlungen aus Investitionstätigkeit</b>		<b>0</b>									
9.	Auszahlungen für Baumaßnahmen		10.000	0	20.000	395.000	5.000		420.000			
<b>16.</b>	<b>Summe der Auszahlungen aus Investitionstätigkeit</b>		<b>10.000</b>	<b>0</b>	<b>20.000</b>	<b>395.000</b>	<b>5.000</b>		<b>420.000</b>			
<b>17.</b>	<b>Saldo aus der Investitionstätigkeit</b>		<b>-10.000</b>	<b>0</b>	<b>-20.000</b>	<b>-395.000</b>	<b>-5.000</b>		<b>-420.000</b>			



Kommune  
Produktbereich  
Produktgruppe  
Produkt

Gemeinde  
54  
541  
54101

Petershagen/Eggersdorf  
Verkehrsflächen und -anlagen, ÖPNV  
Gemeindestraßen  
Gemeindestraßen

**Teilfinanzhaushalt  
Haushaltsjahr 2020  
-inEUR-**

Investitionsmaßnahmen	Ergebnis des Vorjahres 2018	Ansatz des Vorjahres 2019	Ansatz des Haushaltsjahres 2020	Planung Haushaltsjahr +1 2021	Planung Haushaltsjahr +2 2022	Planung Haushaltsjahr +3 2023	Bisher bereitgestellt einschl. Sp.2	Gesamtein- / -auszahlungen	VE fällig 2021	VE fällig 2022	VE fällig 2023
	1	2	3	4	5	6	7	8	9	10	11
<b>Maßnahme: Landsberger Str. Eggersdorf Gehweg</b>											
1. Einzahlungen aus Investitionszuwendungen		0	0	0	190.000	105.200		295.200			
2. Einzahlungen aus Beiträgen und Entgelten		0	0	0	0	0		0			
<b>8. Summe der Einzahlungen aus Investitionstätigkeit</b>		<b>0</b>	<b>0</b>	<b>0</b>	<b>190.000</b>	<b>105.200</b>		<b>295.200</b>			
9. Auszahlungen für Baumaßnahmen		0	0	47.500	601.000	360.000		1.008.500			
<b>16. Summe der Auszahlungen aus Investitionstätigkeit</b>		<b>0</b>	<b>0</b>	<b>47.500</b>	<b>601.000</b>	<b>360.000</b>		<b>1.008.500</b>			
<b>17. Saldo aus der Investitionstätigkeit</b>		<b>0</b>	<b>0</b>	<b>-47.500</b>	<b>-411.000</b>	<b>-254.800</b>		<b>-713.300</b>			
<b>Maßnahme: Brunnerstr. Petershagen</b>											
1. Einzahlungen aus Investitionszuwendungen			44.200	0	0	0		44.200			
2. Einzahlungen aus Beiträgen und Entgelten		0	0	0	0	0		44.200			
<b>8. Summe der Einzahlungen aus Investitionstätigkeit</b>		<b>0</b>	<b>44.200</b>	<b>0</b>	<b>0</b>	<b>0</b>		<b>88.400</b>			
9. Auszahlungen für Baumaßnahmen	9.587	97.000									
<b>16. Summe der Auszahlungen aus Investitionstätigkeit</b>	<b>9.587</b>	<b>97.000</b>									
<b>17. Saldo aus der Investitionstätigkeit</b>	<b>-9.587</b>	<b>-97.000</b>	<b>44.200</b>	<b>0</b>	<b>0</b>	<b>0</b>		<b>88.400</b>			
<b>Maßnahme: Georgstr. Eggersdorf</b>											
2. Einzahlungen aus Beiträgen und Entgelten			0	0	0	0		0			
<b>8. Summe der Einzahlungen aus Investitionstätigkeit</b>			<b>0</b>	<b>0</b>	<b>0</b>	<b>0</b>		<b>0</b>			
9. Auszahlungen für Baumaßnahmen		0	0	0	0	5.000		10.000		10.000	
<b>16. Summe der Auszahlungen aus Investitionstätigkeit</b>		<b>0</b>	<b>0</b>	<b>0</b>	<b>0</b>	<b>5.000</b>		<b>10.000</b>		<b>10.000</b>	
<b>17. Saldo aus der Investitionstätigkeit</b>		<b>0</b>	<b>0</b>	<b>0</b>	<b>0</b>	<b>-5.000</b>		<b>-10.000</b>		<b>-10.000</b>	
<b>Maßnahme: Karlstr. Petershagen</b>											
1. Einzahlungen aus Investitionszuwendungen			0	0	0	0		3.200			
2. Einzahlungen aus Beiträgen und Entgelten			0	0	0	382.400		509.900			
<b>8. Summe der Einzahlungen aus Investitionstätigkeit</b>			<b>0</b>	<b>0</b>	<b>0</b>	<b>382.400</b>		<b>513.100</b>			

Kommune                      Gemeinde                      Petershagen/Eggersdorf  
Produktbereich                54                                Verkehrsflächen und -anlagen, ÖPNV  
Produktgruppe                541                              Gemeindestraßen  
Produkt                         54101                          Gemeindestraßen



**Teilfinanzhaushalt  
Haushaltsjahr 2020  
-inEUR-**

Investitionsmaßnahmen		Ergebnis des Vorjahres 2018	Ansatz des Vorjahres 2019	Ansatz des Haushaltsjahres 2020	Planung Haushaltsjahr +1 2021	Planung Haushaltsjahr +2 2022	Planung Haushaltsjahr +3 2023	Bisher bereitgestellt einschl. Sp.2	Gesamtein-/ -auszahlungen	VE fällig 2021	VE fällig 2022	VE fällig 2023
		1	2	3	4	5	6	7	8	9	10	11
9.	Auszahlungen für Baumaßnahmen		0	0	0	20.000	600.000		630.000	630.000		
<b>16.</b>	<b>Summe der Auszahlungen aus Investitionstätigkeit</b>		<b>0</b>	<b>0</b>	<b>0</b>	<b>20.000</b>	<b>600.000</b>		<b>630.000</b>	<b>630.000</b>		
<b>17.</b>	<b>Saldo aus der Investitionstätigkeit</b>		<b>0</b>	<b>0</b>	<b>0</b>	<b>-20.000</b>	<b>-217.600</b>		<b>-116.900</b>	<b>-630.000</b>		
<b>Maßnahme: Wiesenstr. Petershagen</b>												
1.	Einzahlungen aus Investitionszuwendungen			0	0	1.000	0		1.000			
2.	Einzahlungen aus Beiträgen und Entgelten	2.585	0	0	109.400	36.500	0		145.900			
<b>8.</b>	<b>Summe der Einzahlungen aus Investitionstätigkeit</b>	<b>2.585</b>	<b>0</b>	<b>0</b>	<b>109.400</b>	<b>37.500</b>	<b>0</b>		<b>146.900</b>			
9.	Auszahlungen für Baumaßnahmen	7.566	5.000	9.000	236.000	10.000	0		255.000			
<b>16.</b>	<b>Summe der Auszahlungen aus Investitionstätigkeit</b>	<b>7.566</b>	<b>5.000</b>	<b>9.000</b>	<b>236.000</b>	<b>10.000</b>	<b>0</b>		<b>255.000</b>			
<b>17.</b>	<b>Saldo aus der Investitionstätigkeit</b>	<b>-4.981</b>	<b>-5.000</b>	<b>-9.000</b>	<b>-126.600</b>	<b>27.500</b>	<b>0</b>		<b>-108.100</b>			
<b>Maßnahme: Schillerstr. Eggersdorf</b>												
1.	Einzahlungen aus Investitionszuwendungen			0	0	0	0		2.200			
2.	Einzahlungen aus Beiträgen und Entgelten			0	0	0	220.500		294.000			
<b>8.</b>	<b>Summe der Einzahlungen aus Investitionstätigkeit</b>			<b>0</b>	<b>0</b>	<b>0</b>	<b>220.500</b>		<b>296.200</b>			
9.	Auszahlungen für Baumaßnahmen		0	0	0	10.000	370.000		390.000	390.000		
<b>16.</b>	<b>Summe der Auszahlungen aus Investitionstätigkeit</b>		<b>0</b>	<b>0</b>	<b>0</b>	<b>10.000</b>	<b>370.000</b>		<b>390.000</b>	<b>390.000</b>		
<b>17.</b>	<b>Saldo aus der Investitionstätigkeit</b>		<b>0</b>	<b>0</b>	<b>0</b>	<b>-10.000</b>	<b>-149.500</b>		<b>-93.800</b>	<b>-390.000</b>		
<b>Maßnahme: Charlottenstr. Petershagen</b>												
1.	Einzahlungen aus Investitionszuwendungen			0	0	0	1.200		1.200			
2.	Einzahlungen aus Beiträgen und Entgelten	2.317	0	0	0	85.700	28.600		114.300			
<b>8.</b>	<b>Summe der Einzahlungen aus Investitionstätigkeit</b>	<b>2.317</b>	<b>0</b>	<b>0</b>	<b>0</b>	<b>85.700</b>	<b>29.800</b>		<b>115.500</b>			
9.	Auszahlungen für Baumaßnahmen	34.337	0	0	5.000	150.000	10.000		165.000			
<b>16.</b>	<b>Summe der Auszahlungen aus Investitionstätigkeit</b>	<b>34.337</b>	<b>0</b>	<b>0</b>	<b>5.000</b>	<b>150.000</b>	<b>10.000</b>		<b>165.000</b>			
<b>17.</b>	<b>Saldo aus der Investitionstätigkeit</b>	<b>-32.021</b>	<b>0</b>	<b>0</b>	<b>-5.000</b>	<b>-64.300</b>	<b>19.800</b>		<b>-49.500</b>			



Kommune  
Produktbereich  
Produktgruppe  
Produkt

Gemeinde  
54  
541  
54101

Petershagen/Eggersdorf  
Verkehrsflächen und -anlagen, ÖPNV  
Gemeindestraßen  
Gemeindestraßen

**Teilfinanzhaushalt  
Haushaltsjahr 2020  
-inEUR-**

Investitionsmaßnahmen	Ergebnis des Vorjahres 2018	Ansatz des Vorjahres 2019	Ansatz des Haushaltsjahres 2020	Planung Haushaltsjahr +1 2021	Planung Haushaltsjahr +2 2022	Planung Haushaltsjahr +3 2023	Bisher bereitgestellt einschl. Sp.2	Gesamtein- / -auszahlungen	VE fällig 2021	VE fällig 2022	VE fällig 2023
	1	2	3	4	5	6	7	8	9	10	11
<b>Maßnahme: Weserstr. Petershagen</b>											
1. Einzahlungen aus Investitionszuwendungen			0		0	0		1.000			
2. Einzahlungen aus Beiträgen und Entgelten	2.112	0	0	0	0	141.100		188.100			
<b>8. Summe der Einzahlungen aus Investitionstätigkeit</b>	<b>2.112</b>	<b>0</b>	<b>0</b>	<b>0</b>	<b>0</b>	<b>141.100</b>		<b>189.100</b>			
9. Auszahlungen für Baumaßnahmen		5.000	0	0	0	220.000		230.000		230.000	
<b>16. Summe der Auszahlungen aus Investitionstätigkeit</b>		<b>5.000</b>	<b>0</b>	<b>0</b>	<b>0</b>	<b>220.000</b>		<b>230.000</b>		<b>230.000</b>	
<b>17. Saldo aus der Investitionstätigkeit</b>	<b>2.112</b>	<b>-5.000</b>	<b>0</b>	<b>0</b>	<b>0</b>	<b>-78.900</b>		<b>-40.900</b>		<b>-230.000</b>	
<b>Maßnahme: Fasanenstr. Petershagen</b>											
1. Einzahlungen aus Investitionszuwendungen			32.700	0	0	0		32.700			
2. Einzahlungen aus Beiträgen und Entgelten		245.200	81.700	0	0	0		81.700			
<b>8. Summe der Einzahlungen aus Investitionstätigkeit</b>		<b>245.200</b>	<b>114.400</b>	<b>0</b>	<b>0</b>	<b>0</b>		<b>114.400</b>			
9. Auszahlungen für Baumaßnahmen	16.081	350.000									
<b>16. Summe der Auszahlungen aus Investitionstätigkeit</b>	<b>16.081</b>	<b>350.000</b>									
<b>17. Saldo aus der Investitionstätigkeit</b>	<b>-16.081</b>	<b>-104.800</b>	<b>114.400</b>	<b>0</b>	<b>0</b>	<b>0</b>		<b>114.400</b>			
<b>Maßnahme: Oderstr. Petershagen</b>											
1. Einzahlungen aus Investitionszuwendungen			0	0	1.100	0		1.100			
2. Einzahlungen aus Beiträgen und Entgelten		0	0	124.900	41.600	0		166.500			
<b>8. Summe der Einzahlungen aus Investitionstätigkeit</b>		<b>0</b>	<b>0</b>	<b>124.900</b>	<b>42.700</b>	<b>0</b>		<b>167.600</b>			
9. Auszahlungen für Baumaßnahmen		0	15.000	170.000	30.000	0		215.000			
<b>16. Summe der Auszahlungen aus Investitionstätigkeit</b>		<b>0</b>	<b>15.000</b>	<b>170.000</b>	<b>30.000</b>	<b>0</b>		<b>215.000</b>			
<b>17. Saldo aus der Investitionstätigkeit</b>		<b>0</b>	<b>-15.000</b>	<b>-45.100</b>	<b>12.700</b>	<b>0</b>		<b>-47.400</b>			
<b>Maßnahme: Rathausstr. Petershagen</b>											
1. Einzahlungen aus Investitionszuwendungen			0	1.700	0	0		1.700			
2. Einzahlungen aus Beiträgen und Entgelten		0	172.100	57.400	0	0		229.500			

Kommune                      Gemeinde                      Petershagen/Eggersdorf  
Produktbereich              54                              Verkehrsflächen und -anlagen, ÖPNV  
Produktgruppe              541                            Gemeindestraßen  
Produkt                        54101                        Gemeindestraßen



**Teilfinanzhaushalt  
Haushaltsjahr 2020  
-inEUR-**

Investitionsmaßnahmen	Ergebnis des Vorjahres 2018	Ansatz des Vorjahres 2019	Ansatz des Haushaltsjahres 2020	Planung Haushaltsjahr +1 2021	Planung Haushaltsjahr +2 2022	Planung Haushaltsjahr +3 2023	Bisher bereitgestellt einschl. Sp.2	Gesamtein-/ -auszahlungen	VE fällig 2021	VE fällig 2022	VE fällig 2023
	1	2	3	4	5	6	7	8	9	10	11
<b>8. Summe der Einzahlungen aus Investitionstätigkeit</b>		<b>0</b>	<b>172.100</b>	<b>59.100</b>	<b>0</b>	<b>0</b>		<b>231.200</b>			
9. Auszahlungen für Baumaßnahmen	3.610	8.300	333.000	10.000	0	0		343.000			
<b>16. Summe der Auszahlungen aus Investitionstätigkeit</b>	<b>3.610</b>	<b>8.300</b>	<b>333.000</b>	<b>10.000</b>	<b>0</b>	<b>0</b>		<b>343.000</b>			
<b>17. Saldo aus der Investitionstätigkeit</b>	<b>-3.610</b>	<b>-8.300</b>	<b>-160.900</b>	<b>49.100</b>	<b>0</b>	<b>0</b>		<b>-111.800</b>			
<b>Maßnahme: Im Stillen Grund Eggersdorf</b>											
1. Einzahlungen aus Investitionszuwendungen			0	0	0	3.900		3.900			
2. Einzahlungen aus Beiträgen und Entgelten		0	0	0	308.500	102.800		411.300			
<b>8. Summe der Einzahlungen aus Investitionstätigkeit</b>		<b>0</b>	<b>0</b>	<b>0</b>	<b>308.500</b>	<b>106.700</b>		<b>415.200</b>			
9. Auszahlungen für Baumaßnahmen		12.000	0	15.000	535.000	55.000		605.000			
12. Auszahlungen für den Erwerb von Grundstücken, grundstücksgleichen Rechten und Gebäuden		80.000	0	0	51.300	0		51.300			
<b>16. Summe der Auszahlungen aus Investitionstätigkeit</b>		<b>92.000</b>	<b>0</b>	<b>15.000</b>	<b>586.300</b>	<b>55.000</b>		<b>656.300</b>			
<b>17. Saldo aus der Investitionstätigkeit</b>		<b>-92.000</b>	<b>0</b>	<b>-15.000</b>	<b>-277.800</b>	<b>51.700</b>		<b>-241.100</b>			
<b>Maßnahme: Ulmenallee Eggersdorf</b>											
1. Einzahlungen aus Investitionszuwendungen			0	0	0	0		0			
2. Einzahlungen aus Beiträgen und Entgelten			0	0	0	0		0			
<b>8. Summe der Einzahlungen aus Investitionstätigkeit</b>			<b>0</b>	<b>0</b>	<b>0</b>	<b>0</b>		<b>0</b>			
9. Auszahlungen für Baumaßnahmen		0	0	0	0	0		5.000			
<b>16. Summe der Auszahlungen aus Investitionstätigkeit</b>		<b>0</b>	<b>0</b>	<b>0</b>	<b>0</b>	<b>0</b>		<b>5.000</b>			
<b>17. Saldo aus der Investitionstätigkeit</b>		<b>0</b>	<b>0</b>	<b>0</b>	<b>0</b>	<b>0</b>		<b>-5.000</b>			
<b>Maßnahme: Am Schäferberg Petershagen</b>											
2. Einzahlungen aus Beiträgen und Entgelten		0	80.000	0	0	0		80.000			
4. Einzahlungen aus der Veräußerung von Grundstücken, grundstücksgleichen Rechten und Gebäuden	65										
<b>8. Summe der Einzahlungen aus Investitionstätigkeit</b>	<b>65</b>	<b>0</b>	<b>80.000</b>	<b>0</b>	<b>0</b>	<b>0</b>		<b>80.000</b>			



Kommune	Gemeinde	Petershagen/Eggersdorf
Produktbereich	54	Verkehrsflächen und -anlagen, ÖPNV
Produktgruppe	541	Gemeindestraßen
Produkt	54101	Gemeindestraßen

**Teilfinanzhaushalt  
Haushaltsjahr 2020  
-inEUR-**

Investitionsmaßnahmen		Ergebnis des Vorjahres 2018	Ansatz des Vorjahres 2019	Ansatz des Haushaltsjahres 2020	Planung Haushaltsjahr +1 2021	Planung Haushaltsjahr +2 2022	Planung Haushaltsjahr +3 2023	Bisher bereitgestellt einschl. Sp.2	Gesamtein- / -auszahlungen	VE fällig 2021	VE fällig 2022	VE fällig 2023
		1	2	3	4	5	6	7	8	9	10	11
9.	Auszahlungen für Baumaßnahmen	0	120.000									
12.	Auszahlungen für den Erwerb von Grundstücken, grundstücksgleichen Rechten und Gebäuden	51										
<b>16.</b>	<b>Summe der Auszahlungen aus Investitionstätigkeit</b>	<b>51</b>	<b>120.000</b>									
<b>17.</b>	<b>Saldo aus der Investitionstätigkeit</b>	<b>14</b>	<b>-120.000</b>	<b>80.000</b>	<b>0</b>	<b>0</b>	<b>0</b>		<b>80.000</b>			
<b>Maßnahme: Fließweg Umlegung Eggersdorf</b>												
2.	Einzahlungen aus Beiträgen und Entgelten		0	0	0	0	0		133.700			
<b>8.</b>	<b>Summe der Einzahlungen aus Investitionstätigkeit</b>		<b>0</b>	<b>0</b>	<b>0</b>	<b>0</b>	<b>0</b>		<b>133.700</b>			
9.	Auszahlungen für Baumaßnahmen	0	0	0	0	0	18.000		168.000		168.000	
<b>16.</b>	<b>Summe der Auszahlungen aus Investitionstätigkeit</b>	<b>0</b>	<b>0</b>	<b>0</b>	<b>0</b>	<b>0</b>	<b>18.000</b>		<b>168.000</b>		<b>168.000</b>	
<b>17.</b>	<b>Saldo aus der Investitionstätigkeit</b>	<b>0</b>	<b>0</b>	<b>0</b>	<b>0</b>	<b>0</b>	<b>-18.000</b>		<b>-34.300</b>		<b>-168.000</b>	
<b>Maßnahme: Donaustr. Petershagen</b>												
1.	Einzahlungen aus Investitionszuwendungen			20.400	0	0	0		20.400			
2.	Einzahlungen aus Beiträgen und Entgelten	116.835	46.600									
<b>8.</b>	<b>Summe der Einzahlungen aus Investitionstätigkeit</b>	<b>116.835</b>	<b>46.600</b>	<b>20.400</b>	<b>0</b>	<b>0</b>	<b>0</b>		<b>20.400</b>			
9.	Auszahlungen für Baumaßnahmen	190.936	38.000									
<b>16.</b>	<b>Summe der Auszahlungen aus Investitionstätigkeit</b>	<b>190.936</b>	<b>38.000</b>									
<b>17.</b>	<b>Saldo aus der Investitionstätigkeit</b>	<b>-74.100</b>	<b>8.600</b>	<b>20.400</b>	<b>0</b>	<b>0</b>	<b>0</b>		<b>20.400</b>			
<b>Maßnahme: Rheinstr.. Petershagen</b>												
1.	Einzahlungen aus Investitionszuwendungen			25.500	0	0	0		25.500			
2.	Einzahlungen aus Beiträgen und Entgelten	210.889	70.000									
<b>8.</b>	<b>Summe der Einzahlungen aus Investitionstätigkeit</b>	<b>210.889</b>	<b>70.000</b>	<b>25.500</b>	<b>0</b>	<b>0</b>	<b>0</b>		<b>25.500</b>			
9.	Auszahlungen für Baumaßnahmen	258.217	30.000									
<b>16.</b>	<b>Summe der Auszahlungen aus Investitionstätigkeit</b>	<b>258.217</b>	<b>30.000</b>									
<b>17.</b>	<b>Saldo aus der Investitionstätigkeit</b>	<b>-47.329</b>	<b>40.000</b>	<b>25.500</b>	<b>0</b>	<b>0</b>	<b>0</b>		<b>25.500</b>			

Kommune                      Gemeinde                      Petershagen/Eggersdorf  
 Produktbereich            54                                Verkehrsflächen und -anlagen, ÖPNV  
 Produktgruppe            541                              Gemeindestraßen  
 Produkt                      54101                          Gemeindestraßen



**Teilfinanzhaushalt  
 Haushaltsjahr 2020  
 -inEUR-**

Investitionsmaßnahmen	Ergebnis des Vorjahres 2018	Ansatz des Vorjahres 2019	Ansatz des Haushaltsjahres 2020	Planung Haushaltsjahr +1 2021	Planung Haushaltsjahr +2 2022	Planung Haushaltsjahr +3 2023	Bisher bereitgestellt einschl. Sp.2	Gesamtein-/ -auszahlungen	VE fällig 2021	VE fällig 2022	VE fällig 2023
	1	2	3	4	5	6	7	8	9	10	11
<b>Maßnahme: Birkenallee Petershagen</b>											
1.			20.600	0	0	0		20.600			
2.		185.100	61.700	0	0	0		61.700			
<b>8.  </b>		<b>185.100</b>	<b>82.300</b>	<b>0</b>	<b>0</b>	<b>0</b>		<b>82.300</b>			
9.	26.602	260.000									
<b>16.  </b>	<b>26.602</b>	<b>260.000</b>									
<b>17.  </b>	<b>-26.602</b>	<b>-74.900</b>	<b>82.300</b>	<b>0</b>	<b>0</b>	<b>0</b>		<b>82.300</b>			
<b>Maßnahme: A.-Giertz-Str. Petershagen</b>											
1.			11.600	0	0	0		11.600			
2.		117.100	39.000	0	0	0		39.000			
<b>8.  </b>		<b>117.100</b>	<b>50.600</b>	<b>0</b>	<b>0</b>	<b>0</b>		<b>50.600</b>			
9.	9.487	163.000	12.000	0	0	0		12.000			
<b>16.  </b>	<b>9.487</b>	<b>163.000</b>	<b>12.000</b>	<b>0</b>	<b>0</b>	<b>0</b>		<b>12.000</b>			
<b>17.  </b>	<b>-9.487</b>	<b>-45.900</b>	<b>38.600</b>	<b>0</b>	<b>0</b>	<b>0</b>		<b>38.600</b>			
<b>Maßnahme: Rosenstr. Petershagen</b>											
1.			17.100	0	0	0		17.100			
2.		168.700	10.100	0	0	0		10.100			
<b>8.  </b>		<b>168.700</b>	<b>27.200</b>	<b>0</b>	<b>0</b>	<b>0</b>		<b>27.200</b>			
9.	14.439	233.000	20.000	0	0	0		20.000			
12.			22.100	0	0	0		22.100			
<b>16.  </b>	<b>14.439</b>	<b>233.000</b>	<b>42.100</b>	<b>0</b>	<b>0</b>	<b>0</b>		<b>42.100</b>			
<b>17.  </b>	<b>-14.439</b>	<b>-64.300</b>	<b>-14.900</b>	<b>0</b>	<b>0</b>	<b>0</b>		<b>-14.900</b>			
<b>Maßnahme: Luisenstr. Petershagen</b>											
2.			54.000	18.000	0	0		186.400			



Kommune  
Produktbereich  
Produktgruppe  
Produkt

Gemeinde  
54  
541  
54101

Petershagen/Eggersdorf  
Verkehrsflächen und -anlagen, ÖPNV  
Gemeindestraßen  
Gemeindestraßen

**Teilfinanzhaushalt  
Haushaltsjahr 2020  
-inEUR-**

Investitionsmaßnahmen	Ergebnis des Vorvorjahr es 2018	Ansatz des Vorjahres 2019	Ansatz des Haushaltsj ahres 2020	Planung Haushaltsj ahr +1 2021	Planung Haushaltsj ahr +2 2022	Planung Haushaltsj ahr +3 2023	Bisher bereitgeste llt einschl. Sp.2	Gesamtein- / -auszah- lungen	VE fällig 2021	VE fällig 2022	VE fällig 2023
	1	2	3	4	5	6	7	8	9	10	11
<b>8. Summe der Einzahlungen aus Investitionstätigkeit</b>			<b>54.000</b>	<b>18.000</b>	<b>0</b>	<b>0</b>		<b>186.400</b>			
9. Auszahlungen für Baumaßnahmen	0	0	90.000	15.000	0	5.000		290.000		185.000	
<b>16. Summe der Auszahlungen aus Investitionstätigkeit</b>	<b>0</b>	<b>0</b>	<b>90.000</b>	<b>15.000</b>	<b>0</b>	<b>5.000</b>		<b>290.000</b>		<b>185.000</b>	
<b>17. Saldo aus der Investitionstätigkeit</b>	<b>0</b>	<b>0</b>	<b>-36.000</b>	<b>3.000</b>	<b>0</b>	<b>-5.000</b>		<b>-103.600</b>		<b>-185.000</b>	
<b>Maßnahme: Wiener Str. Eggersdorf</b>											
1. Einzahlungen aus Investitionszuwendungen			11.900	0	0	0		11.900			
2. Einzahlungen aus Beiträgen und Entgelten		81.500	27.200	0	0	0		27.200			
<b>8. Summe der Einzahlungen aus Investitionstätigkeit</b>		<b>81.500</b>	<b>39.100</b>	<b>0</b>	<b>0</b>	<b>0</b>		<b>39.100</b>			
9. Auszahlungen für Baumaßnahmen	15.711	110.000									
<b>16. Summe der Auszahlungen aus Investitionstätigkeit</b>	<b>15.711</b>	<b>110.000</b>									
<b>17. Saldo aus der Investitionstätigkeit</b>	<b>-15.711</b>	<b>-28.500</b>	<b>39.100</b>	<b>0</b>	<b>0</b>	<b>0</b>		<b>39.100</b>			
<b>Maßnahme: Bahnhofstr.. Eggersdorf</b>											
1. Einzahlungen aus Investitionszuwendungen			121.200	0	0	0		121.200			
2. Einzahlungen aus Beiträgen und Entgelten		88.200	0	0	0	0		0			
<b>8. Summe der Einzahlungen aus Investitionstätigkeit</b>		<b>88.200</b>	<b>121.200</b>	<b>0</b>	<b>0</b>	<b>0</b>		<b>121.200</b>			
9. Auszahlungen für Baumaßnahmen	21.422	153.000	13.000	0	0	0		13.000			
<b>16. Summe der Auszahlungen aus Investitionstätigkeit</b>	<b>21.422</b>	<b>153.000</b>	<b>13.000</b>	<b>0</b>	<b>0</b>	<b>0</b>		<b>13.000</b>			
<b>17. Saldo aus der Investitionstätigkeit</b>	<b>-21.422</b>	<b>-64.800</b>	<b>108.200</b>	<b>0</b>	<b>0</b>	<b>0</b>		<b>108.200</b>			
<b>Maßnahme: Wielandstr. Petershagen</b>											
1. Einzahlungen aus Investitionszuwendungen			29.300	0	0	0		29.300			
2. Einzahlungen aus Beiträgen und Entgelten		0	0	0	0	0		200.200			
<b>8. Summe der Einzahlungen aus Investitionstätigkeit</b>		<b>0</b>	<b>29.300</b>	<b>0</b>	<b>0</b>	<b>0</b>		<b>229.500</b>			
9. Auszahlungen für Baumaßnahmen	19.848	50.000	0	0	0	22.000		522.000		522.000	
<b>16. Summe der Auszahlungen aus Investitionstätigkeit</b>	<b>19.848</b>	<b>50.000</b>	<b>0</b>	<b>0</b>	<b>0</b>	<b>22.000</b>		<b>522.000</b>		<b>522.000</b>	

Kommune                      Gemeinde                      Petershagen/Eggersdorf  
 Produktbereich            54                                Verkehrsflächen und -anlagen, ÖPNV  
 Produktgruppe            541                              Gemeindestraßen  
 Produkt                      54101                          Gemeindestraßen



**Teilfinanzhaushalt  
 Haushaltsjahr 2020  
 -inEUR-**

Investitionsmaßnahmen	Ergebnis des Vorjahres 2018	Ansatz des Vorjahres 2019	Ansatz des Haushaltsjahres 2020	Planung Haushaltsjahr +1 2021	Planung Haushaltsjahr +2 2022	Planung Haushaltsjahr +3 2023	Bisher bereitgestellt einschl. Sp.2	Gesamtein- / -auszahlungen	VE fällig 2021	VE fällig 2022	VE fällig 2023
	1	2	3	4	5	6	7	8	9	10	11
<b>17. Saldo aus der Investitionstätigkeit</b>	<b>-19.848</b>	<b>-50.000</b>	<b>29.300</b>	<b>0</b>	<b>0</b>	<b>-22.000</b>		<b>-292.500</b>		<b>-522.000</b>	
<b>Maßnahme: Margaretenstr. Petershagen</b>											
2. Einzahlungen aus Beiträgen und Entgelten			0	0	0	0		0			
<b>8. Summe der Einzahlungen aus Investitionstätigkeit</b>			<b>0</b>	<b>0</b>	<b>0</b>	<b>0</b>		<b>0</b>			
9. Auszahlungen für Baumaßnahmen	0		0	0	0	5.000		21.800		21.800	
<b>16. Summe der Auszahlungen aus Investitionstätigkeit</b>	<b>0</b>		<b>0</b>	<b>0</b>	<b>0</b>	<b>5.000</b>		<b>21.800</b>		<b>21.800</b>	
<b>17. Saldo aus der Investitionstätigkeit</b>	<b>0</b>		<b>0</b>	<b>0</b>	<b>0</b>	<b>-5.000</b>		<b>-21.800</b>		<b>-21.800</b>	



Kommune	Gemeinde	Petershagen/Eggersdorf
Produktbereich	54	Verkehrsflächen und -anlagen, ÖPNV
Produktgruppe	542	Kreisstraßen
Produkt	54201	Kreisstraßen

### Produktbeschreibung

Alle Maßnahmen an Ortsdurchfahrten und Ortsumgehungen im Zuge von Kreisstraßen entsprechend der gesetzlichen oder vertraglichen Regelung (Kreuzungsvereinbarungen)

### Produktziele

Erhaltung und Verbesserung des Zustandes der Straßenbestandteile der Kreisstraßen, für die die Gemeinde Baulastträger ist, einschließlich Straßenbeleuchtung und Straßenbegleitgrün  
Erhaltung der Verkehrssicherheit

### Wichtigste Leistungsbestandteile des Produktes

Keine Bestandteile definiert

### Gesetzliche Grundlage

Landesgesetze, Ortsrecht, Verwaltungsregelungen, Beschlüsse

### Zielgruppen

Einwohner/Innen

### Kennzahlen

Kosten Straßenerhalt insgesamt pro km Kreisstraße  
Verwaltungs- und Betriebsaufwand pro 1.000 EW

Kommune                    Gemeinde            Petershagen/Eggersdorf  
 Produktbereich        54                    Verkehrsflächen und -anlagen, ÖPNV  
 Produktgruppe        543                  Landesstraßen



<b>Teilergebnishaushalt Haushaltsjahr 2020 -in EUR-</b>							
<b>Aufwands- und Ertragsarten</b>		<b>Ergebnis des Vorvorjahres  2018</b>	<b>Ansatz des Vorjahres  2019</b>	<b>Ansatz des Haushaltsja hres  2020</b>	<b>Planung Haushaltsja hr +1 2021</b>	<b>Planung Haushaltsja hr +2 2022</b>	<b>Planung Haushaltsja hr +3 2023</b>
		1	2	3	4	5	6
13.	Aufwendungen für Sach- und Dienstleistungen	11.695	120.000	80.000	80.000	80.000	80.000
16.	Sonstige ordentliche Aufwendungen	27.506	163.000	60.000	10.000	10.000	10.000
<b>17.</b>	<b>= Aufwendungen aus laufender Verwaltungstätigkeit</b>	<b>39.201</b>	<b>283.000</b>	<b>140.000</b>	<b>90.000</b>	<b>90.000</b>	<b>90.000</b>
<b>18.</b>	<b>= Ergebnis der laufenden Verwaltungstätigkeit (10 J. 17)</b>	<b>-39.201</b>	<b>-283.000</b>	<b>-140.000</b>	<b>-90.000</b>	<b>-90.000</b>	<b>-90.000</b>
<b>22.</b>	<b>= Ordentliches Ergebnis (18 + 21)</b>	<b>-39.201</b>	<b>-283.000</b>	<b>-140.000</b>	<b>-90.000</b>	<b>-90.000</b>	<b>-90.000</b>
<b>26.</b>	<b>= Ergebnis vor Berücksichtigung der internen Leistungsbeziehungen (22 + 25)</b>	<b>-39.201</b>	<b>-283.000</b>	<b>-140.000</b>	<b>-90.000</b>	<b>-90.000</b>	<b>-90.000</b>
<b>29.</b>	<b>= Gesamtergebnis des Teilhaushalts</b>	<b>-39.201</b>	<b>-283.000</b>	<b>-140.000</b>	<b>-90.000</b>	<b>-90.000</b>	<b>-90.000</b>
<b>Nachrichtlich:</b>							



Kommune	Gemeinde	Petershagen/Eggersdorf
Produktbereich	54	Verkehrsflächen und -anlagen, ÖPNV
Produktgruppe	543	Landesstraßen
Produkt	54301	Landesstraßen

### Produktbeschreibung

Alle Maßnahmen an Ortsdurchfahrten und Ortsumgehungen im Zuge von Landesstraßen entsprechend der gesetzlichen oder vertraglichen Regelung (Kreuzungsvereinbarungen)

### Produktziele

Erhaltung und Verbesserung des Zustandes der Straßenbestandteile der Landesstraßen, für die die Gemeinde Baulasträger ist, einschließlich Straßenbeleuchtung und Straßenbegleitgrün  
Erhaltung der Verkehrssicherheit

### Wichtigste Leistungsbestandteile des Produktes

Keine Bestandteile definiert

### Gesetzliche Grundlage

Landesgesetze, Ortsrecht, Verwaltungsregelungen, Beschlüsse

### Zielgruppen

Einwohner/Innen

### Kennzahlen

Kosten Straßenerhalt insgesamt pro km Landesstraße  
Verwaltungs- und Betriebsaufwand pro 1.000 EW

Kommune                      Gemeinde                      Petershagen/Eggersdorf  
Produktbereich                54                                Verkehrsflächen und -anlagen, ÖPNV  
Produktgruppe                543                              Landesstraßen  
Produkt                            54301                          Landesstraßen



<b>Teilergebnishaushalt Haushaltsjahr 2020 -in EUR-</b>							
<b>Aufwands- und Ertragsarten</b>		<b>Ergebnis des Vorvorjahres  2018</b>	<b>Ansatz des Vorjahres  2019</b>	<b>Ansatz des Haushaltsja hres  2020</b>	<b>Planung Haushaltsja hr +1 2021</b>	<b>Planung Haushaltsja hr +2 2022</b>	<b>Planung Haushaltsja hr +3 2023</b>
		1	2	3	4	5	6
13.	Aufwendungen für Sach- und Dienstleistungen	11.695	120.000	80.000	80.000	80.000	80.000
16.	Sonstige ordentliche Aufwendungen	27.506	163.000	60.000	10.000	10.000	10.000
<b>17.</b>	<b>= Aufwendungen aus laufender Verwaltungstätigkeit</b>	<b>39.201</b>	<b>283.000</b>	<b>140.000</b>	<b>90.000</b>	<b>90.000</b>	<b>90.000</b>
<b>18.</b>	<b>= Ergebnis der laufenden Verwaltungstätigkeit (10 ./ 17)</b>	<b>-39.201</b>	<b>-283.000</b>	<b>-140.000</b>	<b>-90.000</b>	<b>-90.000</b>	<b>-90.000</b>
<b>22.</b>	<b>= Ordentliches Ergebnis (18 + 21)</b>	<b>-39.201</b>	<b>-283.000</b>	<b>-140.000</b>	<b>-90.000</b>	<b>-90.000</b>	<b>-90.000</b>
<b>26.</b>	<b>= Ergebnis vor Berücksichtigung der internen Leistungsbeziehungen (22 + 25)</b>	<b>-39.201</b>	<b>-283.000</b>	<b>-140.000</b>	<b>-90.000</b>	<b>-90.000</b>	<b>-90.000</b>
<b>29.</b>	<b>= Gesamtergebnis des Teilhaushalts</b>	<b>-39.201</b>	<b>-283.000</b>	<b>-140.000</b>	<b>-90.000</b>	<b>-90.000</b>	<b>-90.000</b>
<b>Nachrichtlich:</b>							



Kommune Petershagen/Eggersdorf  
 Produktbereich 54 Verkehrsflächen und -anlagen, ÖPNV  
 Produktgruppe 545 Straßenreinigung

**Teilergebnishaushalt  
 Haushaltsjahr 2020  
 -in EUR-**

Aufwands- und Ertragsarten		Ergebnis des Vorjahres	Ansatz des Vorjahres	Ansatz des Haushaltsjahres	Planung Haushaltsjahr +1	Planung Haushaltsjahr +2	Planung Haushaltsjahr +3
		2018	2019	2020	2021	2022	2023
		1	2	3	4	5	6
9.	Bestandsveränderungen	-574					
<b>10.</b>	<b>= Erträge aus laufender Verwaltungstätigkeit</b>	<b>-574</b>					
11.	Personalaufwendungen	103.097					
13.	Aufwendungen für Sach- und Dienstleistungen	116.662	127.500	169.500	172.500	179.500	181.500
16.	Sonstige ordentliche Aufwendungen	1.029	2.600	3.200	2.700	3.200	2.700
<b>17.</b>	<b>= Aufwendungen aus laufender Verwaltungstätigkeit</b>	<b>220.787</b>	<b>130.100</b>	<b>172.700</b>	<b>175.200</b>	<b>182.700</b>	<b>184.200</b>
<b>18.</b>	<b>= Ergebnis der laufenden Verwaltungstätigkeit (10 ./ 17)</b>	<b>-221.361</b>	<b>-130.100</b>	<b>-172.700</b>	<b>-175.200</b>	<b>-182.700</b>	<b>-184.200</b>
<b>22.</b>	<b>= Ordentliches Ergebnis (18 + 21)</b>	<b>-221.361</b>	<b>-130.100</b>	<b>-172.700</b>	<b>-175.200</b>	<b>-182.700</b>	<b>-184.200</b>
<b>26.</b>	<b>= Ergebnis vor Berücksichtigung der internen Leistungsbeziehungen (22 + 25)</b>	<b>-221.361</b>	<b>-130.100</b>	<b>-172.700</b>	<b>-175.200</b>	<b>-182.700</b>	<b>-184.200</b>
27.	+ Erträge aus internen Leistungsbeziehungen	73.213					
28.	- Aufwendungen aus internen Leistungsbeziehungen	10.938					
<b>29.</b>	<b>= Gesamtergebnis des Teilhaushalts</b>	<b>-159.087</b>	<b>-130.100</b>	<b>-172.700</b>	<b>-175.200</b>	<b>-182.700</b>	<b>-184.200</b>
<b>Nachrichtlich:</b>							
31.	Nicht zahlungswirksame Aufwendungen	1.059					

Kommune	Gemeinde	Petershagen/Eggersdorf
Produktbereich	54	Verkehrsflächen und -anlagen, ÖPNV
Produktgruppe	545	Straßenreinigung
Produkt	54501	Straßenreinigung und Winterdienst



### Produktbeschreibung

Organisation, Koordinierung und Durchführung der Straßenreinigung und des Winterdienstes in Zuständigkeit der Gemeinde  
Zusammenarbeit mit Behörden (Kreis- und Landesstraßen)

### Produktziele

Gewährleistung der Verkehrssicherheit

### Wichtigste Leistungsbestandteile des Produktes

Reinigen, Räumen und Streuen der Fahrbahnen, Radwege, Gehwege sowie der öffentlichen Plätze in Baulast der Gemeinde (vorrangig Schulwege)  
Beauftragung und Koordinierung interner und externer Dienstleister  
Optimierung der Lagerhaltung von Streugut

### Gesetzliche Grundlage

Bundes- und Landesgesetze, Ortsrecht, Satzungsrecht, Verwaltungsregelungen, Beschlüsse

### Zielgruppen

Einwohner/Innen  
Grundstückseigentümer

### Kennzahlen

Kosten Straßenreinigung insgesamt pro km Straße/Jahr  
Kosten Winterdienst insgesamt pro km Straße/Jahr  
Verwaltungs- und Betriebsaufwand pro 1.000 EW



Kommune	Gemeinde	Petershagen/Eggersdorf
Produktbereich	54	Verkehrsflächen und -anlagen, ÖPNV
Produktgruppe	545	Straßenreinigung
Produkt	54501	Straßenreinigung und Winterdienst

**Teilergebnishaushalt  
Haushaltsjahr 2020  
-in EUR-**

Aufwands- und Ertragsarten		Ergebnis des Vorvorjahres	Ansatz des Vorjahres	Ansatz des Haushaltsja hres	Planung Haushaltsja hr +1	Planung Haushaltsja hr +2	Planung Haushaltsja hr +3
		2018	2019	2020	2021	2022	2023
		1	2	3	4	5	6
9.	Bestandsveränderungen	-574					
<b>10.</b>	<b>= Erträge aus laufender Verwaltungstätigkeit</b>	<b>-574</b>					
11.	Personalaufwendungen	103.097					
13.	Aufwendungen für Sach- und Dienstleistungen	116.662	127.500	169.500	172.500	179.500	181.500
16.	Sonstige ordentliche Aufwendungen	1.029	2.600	3.200	2.700	3.200	2.700
<b>17.</b>	<b>= Aufwendungen aus laufender Verwaltungstätigkeit</b>	<b>220.787</b>	<b>130.100</b>	<b>172.700</b>	<b>175.200</b>	<b>182.700</b>	<b>184.200</b>
<b>18.</b>	<b>= Ergebnis der laufenden Verwaltungstätigkeit (10 ./.</b> <b>17)</b>	<b>-221.361</b>	<b>-130.100</b>	<b>-172.700</b>	<b>-175.200</b>	<b>-182.700</b>	<b>-184.200</b>
<b>22.</b>	<b>= Ordentliches Ergebnis (18 + 21)</b>	<b>-221.361</b>	<b>-130.100</b>	<b>-172.700</b>	<b>-175.200</b>	<b>-182.700</b>	<b>-184.200</b>
<b>26.</b>	<b>= Ergebnis vor Berücksichtigung der internen Leistungsbeziehungen (22 + 25)</b>	<b>-221.361</b>	<b>-130.100</b>	<b>-172.700</b>	<b>-175.200</b>	<b>-182.700</b>	<b>-184.200</b>
27.	+ Erträge aus internen Leistungsbeziehungen	73.213					
28.	- Aufwendungen aus internen Leistungsbeziehungen	10.938					
<b>29.</b>	<b>= Gesamtergebnis des Teilhaushalts</b>	<b>-159.087</b>	<b>-130.100</b>	<b>-172.700</b>	<b>-175.200</b>	<b>-182.700</b>	<b>-184.200</b>
<b>Nachrichtlich:</b>							
31.	Nicht zahlungswirksame Aufwendungen	1.059					

Kommune                      Gemeinde                      Petershagen/Eggersdorf  
 Produktbereich              54                              Verkehrsflächen und -anlagen, ÖPNV  
 Produktgruppe                546                            Parkeinrichtungen



<b>Teilergebnishaushalt Haushaltsjahr 2020 -in EUR-</b>							
<b>Aufwands- und Ertragsarten</b>		<b>Ergebnis des Vorvorjahres  2018</b>	<b>Ansatz des Vorjahres  2019</b>	<b>Ansatz des Haushaltsja hres  2020</b>	<b>Planung Haushaltsja hr +1 2021</b>	<b>Planung Haushaltsja hr +2 2022</b>	<b>Planung Haushaltsja hr +3 2023</b>
		1	2	3	4	5	6
11.	Personalaufwendungen	6.746					
13.	Aufwendungen für Sach- und Dienstleistungen	0	1.000	1.000	1.000	1.000	1.000
14.	Abschreibungen	5.791	5.800	5.800	7.300	7.300	7.300
16.	Sonstige ordentliche Aufwendungen	0	300	600	600	600	600
<b>17.</b>	<b>= Aufwendungen aus laufender Verwaltungstätigkeit</b>	<b>12.537</b>	<b>7.100</b>	<b>7.400</b>	<b>8.900</b>	<b>8.900</b>	<b>8.900</b>
<b>18.</b>	<b>= Ergebnis der laufenden Verwaltungstätigkeit (10 ./ 17)</b>	<b>-12.537</b>	<b>-7.100</b>	<b>-7.400</b>	<b>-8.900</b>	<b>-8.900</b>	<b>-8.900</b>
<b>22.</b>	<b>= Ordentliches Ergebnis (18 + 21)</b>	<b>-12.537</b>	<b>-7.100</b>	<b>-7.400</b>	<b>-8.900</b>	<b>-8.900</b>	<b>-8.900</b>
<b>26.</b>	<b>= Ergebnis vor Berücksichtigung der internen Leistungsbeziehungen (22 + 25)</b>	<b>-12.537</b>	<b>-7.100</b>	<b>-7.400</b>	<b>-8.900</b>	<b>-8.900</b>	<b>-8.900</b>
28.	- Aufwendungen aus internen Leistungsbeziehungen	550					
<b>29.</b>	<b>= Gesamtergebnis des Teilhaushalts</b>	<b>-13.087</b>	<b>-7.100</b>	<b>-7.400</b>	<b>-8.900</b>	<b>-8.900</b>	<b>-8.900</b>
<b>Nachrichtlich:</b>							
31.	Nicht zahlungswirksame Aufwendungen	93					



Kommune  
Produktbereich  
Produktgruppe

Gemeinde  
54  
546

Petershagen/Eggersdorf  
Verkehrsflächen und -anlagen, ÖPNV  
Parkeinrichtungen

**Teilfinanzhaushalt  
Haushaltsjahr 2020  
-inEUR-**

Investitionsmaßnahmen	Ergebnis des Vorjahres es 2018	Ansatz des Vorjahres 2019	Ansatz des Haushaltsj ahres 2020	Planung Haushaltsj ahr +1 2021	Planung Haushaltsj ahr +2 2022	Planung Haushaltsj ahr +3 2023	Bisher bereitgeste llt einschl. Sp.2	Gesamtein- / -auszah- lungen	VE fällig 2021	VE fällig 2022	VE fällig 2023
	1	2	3	4	5	6	7	8	9	10	11
<b>Investitionsmaßnahmen oberhalb der festgesetzten Wertgrenzen</b>											
<b>Maßnahme: Parkplatz Lindenstr. P.</b>											
9.	Auszahlungen für Baumaßnahmen			0	30.000	0	0	30.000			
16.	<b>Summe der Auszahlungen aus Investitionstätigkeit</b>			<b>0</b>	<b>30.000</b>	<b>0</b>	<b>0</b>	<b>30.000</b>			
17.	<b>Saldo aus der Investitionstätigkeit</b>			<b>0</b>	<b>-30.000</b>	<b>0</b>	<b>0</b>	<b>-30.000</b>			

Kommune	Gemeinde	Petershagen/Eggersdorf
Produktbereich	54	Verkehrsflächen und -anlagen, ÖPNV
Produktgruppe	546	Parkeinrichtungen
Produkt	54601	Parkplätze



### Produktbeschreibung

Bau, Betrieb und Unterhaltung der öffentlichen Parkplätze und -bauten  
Erhalt und Verwendung der Stellplatzablösebeträge

### Produktziele

Bereitstellung von Parkflächen  
Organisation des ruhenden Verkehrs

### Wichtigste Leistungsbestandteile des Produktes

Umsetzung der Stellplatzablösegebührensatzung

### Gesetzliche Grundlage

Bundes- und Landesgesetze, Ortsrecht, Satzungsrecht,  
Verwaltungsregelungen, Beschlüsse

### Zielgruppen

Einwohner/Innen

### Kennzahlen

Kosten Instandhaltung pro qm öffentlicher Parkplatz  
Anteil Neu-/Baukosten an den Gesamtkosten für öffentliche Parkplätze  
Verwaltung- und Betriebsaufwand pro 1.000 EW



Kommune	Gemeinde	Petershagen/Eggersdorf
Produktbereich	54	Verkehrsflächen und -anlagen, ÖPNV
Produktgruppe	546	Parkeinrichtungen
Produkt	54601	Parkplätze

**Teilergebnishaushalt  
Haushaltsjahr 2020  
-in EUR-**

Aufwands- und Ertragsarten		Ergebnis des Vorvorjahres	Ansatz des Vorjahres	Ansatz des Haushaltsja hres	Planung Haushaltsja hr +1	Planung Haushaltsja hr +2	Planung Haushaltsja hr +3
		2018	2019	2020	2021	2022	2023
		1	2	3	4	5	6
11.	Personalaufwendungen	6.746					
13.	Aufwendungen für Sach- und Dienstleistungen	0	1.000	1.000	1.000	1.000	1.000
14.	Abschreibungen	5.791	5.800	5.800	7.300	7.300	7.300
16.	Sonstige ordentliche Aufwendungen	0	300	600	600	600	600
<b>17.</b>	<b>= Aufwendungen aus laufender Verwaltungstätigkeit</b>	<b>12.537</b>	<b>7.100</b>	<b>7.400</b>	<b>8.900</b>	<b>8.900</b>	<b>8.900</b>
<b>18.</b>	<b>= Ergebnis der laufenden Verwaltungstätigkeit (10 ./. 17)</b>	<b>-12.537</b>	<b>-7.100</b>	<b>-7.400</b>	<b>-8.900</b>	<b>-8.900</b>	<b>-8.900</b>
<b>22.</b>	<b>= Ordentliches Ergebnis (18 + 21)</b>	<b>-12.537</b>	<b>-7.100</b>	<b>-7.400</b>	<b>-8.900</b>	<b>-8.900</b>	<b>-8.900</b>
<b>26.</b>	<b>= Ergebnis vor Berücksichtigung der internen Leistungsbeziehungen (22 + 25)</b>	<b>-12.537</b>	<b>-7.100</b>	<b>-7.400</b>	<b>-8.900</b>	<b>-8.900</b>	<b>-8.900</b>
28.	- Aufwendungen aus internen Leistungsbeziehungen	550					
<b>29.</b>	<b>= Gesamtergebnis des Teilhaushalts</b>	<b>-13.087</b>	<b>-7.100</b>	<b>-7.400</b>	<b>-8.900</b>	<b>-8.900</b>	<b>-8.900</b>
<b>Nachrichtlich:</b>							
31.	Nicht zahlungswirksame Aufwendungen	93					

Kommune                      Gemeinde                      Petershagen/Eggersdorf  
 Produktbereich            54                                Verkehrsflächen und -anlagen, ÖPNV  
 Produktgruppe            546                              Parkeinrichtungen  
 Produkt                      54601                          Parkplätze



**Teilfinanzhaushalt  
 Haushaltsjahr 2020  
 -inEUR-**

Investitionsmaßnahmen	Ergebnis des Vorjahres 2018	Ansatz des Vorjahres 2019	Ansatz des Haushaltsjahres 2020	Planung Haushaltsjahr +1 2021	Planung Haushaltsjahr +2 2022	Planung Haushaltsjahr +3 2023	Bisher bereitgestellt einschl. Sp.2	Gesamtein- / -auszahlungen	VE fällig 2021	VE fällig 2022	VE fällig 2023
	1	2	3	4	5	6	7	8	9	10	11
<b>Investitionsmaßnahmen oberhalb der festgesetzten Wertgrenzen</b>											
<b>Maßnahme: Parkplatz Lindenstr. P.</b>											
9.	Auszahlungen für Baumaßnahmen		0	30.000	0	0		30.000			
<b>16.</b>	<b>Summe der Auszahlungen aus Investitionstätigkeit</b>		<b>0</b>	<b>30.000</b>	<b>0</b>	<b>0</b>		<b>30.000</b>			
<b>17.</b>	<b>Saldo aus der Investitionstätigkeit</b>		<b>0</b>	<b>-30.000</b>	<b>0</b>	<b>0</b>		<b>-30.000</b>			



Kommune Petershagen/Eggersdorf  
 Produktbereich 54 Verkehrsflächen und -anlagen, ÖPNV  
 Produktgruppe 547 ÖPNV

**Teilergebnishaushalt  
 Haushaltsjahr 2020  
 -in EUR-**

Aufwands- und Ertragsarten		Ergebnis des Vorjahres	Ansatz des Vorjahres	Ansatz des Haushaltsjahres	Planung Haushaltsjahr +1	Planung Haushaltsjahr +2	Planung Haushaltsjahr +3
		2018	2019	2020	2021	2022	2023
		1	2	3	4	5	6
2.	Zuwendungen und allgemeine Umlagen		25.000	25.600	15.600	5.600	10.000
<b>10.</b>	<b>= Erträge aus laufender Verwaltungstätigkeit</b>		<b>25.000</b>	<b>25.600</b>	<b>15.600</b>	<b>5.600</b>	<b>10.000</b>
11.	Personalaufwendungen	3.309					
13.	Aufwendungen für Sach- und Dienstleistungen	3.588	65.000	29.000	14.000	14.000	14.000
14.	Abschreibungen		400	17.400	17.800	18.200	36.900
15.	Transferaufwendungen		80.000				
16.	Sonstige ordentliche Aufwendungen	223	80.300	81.000	1.000	1.000	1.000
<b>17.</b>	<b>= Aufwendungen aus laufender Verwaltungstätigkeit</b>	<b>7.120</b>	<b>225.700</b>	<b>127.400</b>	<b>32.800</b>	<b>33.200</b>	<b>51.900</b>
<b>18.</b>	<b>= Ergebnis der laufenden Verwaltungstätigkeit (10 ./ 17)</b>	<b>-7.120</b>	<b>-200.700</b>	<b>-101.800</b>	<b>-17.200</b>	<b>-27.600</b>	<b>-41.900</b>
<b>22.</b>	<b>= Ordentliches Ergebnis (18 + 21)</b>	<b>-7.120</b>	<b>-200.700</b>	<b>-101.800</b>	<b>-17.200</b>	<b>-27.600</b>	<b>-41.900</b>
<b>26.</b>	<b>= Ergebnis vor Berücksichtigung der internen Leistungsbeziehungen (22 + 25)</b>	<b>-7.120</b>	<b>-200.700</b>	<b>-101.800</b>	<b>-17.200</b>	<b>-27.600</b>	<b>-41.900</b>
<b>29.</b>	<b>= Gesamtergebnis des Teilhaushalts</b>	<b>-7.120</b>	<b>-200.700</b>	<b>-101.800</b>	<b>-17.200</b>	<b>-27.600</b>	<b>-41.900</b>
<b>Nachrichtlich:</b>							
31.	Nicht zahlungswirksame Aufwendungen	29					

Kommune                      Gemeinde                      Petershagen/Eggersdorf  
 Produktbereich            54                              Verkehrsflächen und -anlagen, ÖPNV  
 Produktgruppe            547                            ÖPNV



<b>Teilfinanzhaushalt Haushaltsjahr 2020 -inEUR-</b>											
Investitionsmaßnahmen	Ergebnis des Vorvorjahr es 2018	Ansatz des Vorjahres 2019	Ansatz des Haushaltsj ahres 2020	Planung Haushaltsj ahr +1 2021	Planung Haushaltsj ahr +2 2022	Planung Haushaltsj ahr +3 2023	Bisher bereitgeste llt einschl. Sp.2	Gesamtein- / -auszah- lungen	VE fällig 2021	VE fällig 2022	VE fällig 2023
	1	2	3	4	5	6	7	8	9	10	11
<b>Investitionsmaßnahmen oberhalb der festgesetzten Wertgrenzen</b>											
<b>Maßnahme: Erwerb Sachanlagen u.GWG ÖPNV</b>											
13.	Auszahlungen für den Erwerb von übrigem Sachanlagevermögen		2.000	2.000	2.000	2.000	2.000	10.000			
<b>16.</b>	<b>Summe der Auszahlungen aus Investitionstätigkeit</b>		<b>2.000</b>	<b>2.000</b>	<b>2.000</b>	<b>2.000</b>	<b>2.000</b>	<b>10.000</b>			
<b>17.</b>	<b>Saldo aus der Investitionstätigkeit</b>		<b>-2.000</b>	<b>-2.000</b>	<b>-2.000</b>	<b>-2.000</b>	<b>-2.000</b>	<b>-10.000</b>			
<b>Maßnahme: Busbahnhof Lessingstr. P.</b>											
1.	Einzahlungen aus Investitionszuwendungen			0	37.500	75.000	20.000	132.500			
<b>8.</b>	<b>Summe der Einzahlungen aus Investitionstätigkeit</b>			<b>0</b>	<b>37.500</b>	<b>75.000</b>	<b>20.000</b>	<b>132.500</b>			
9.	Auszahlungen für Baumaßnahmen			20.000	150.000	300.000	80.000	550.000			
<b>16.</b>	<b>Summe der Auszahlungen aus Investitionstätigkeit</b>			<b>20.000</b>	<b>150.000</b>	<b>300.000</b>	<b>80.000</b>	<b>550.000</b>			
<b>17.</b>	<b>Saldo aus der Investitionstätigkeit</b>			<b>-20.000</b>	<b>-112.500</b>	<b>-225.000</b>	<b>-60.000</b>	<b>-417.500</b>			
<b>Maßnahme: S-Bhf. P. Fahrradboxen</b>											
1.	Einzahlungen aus Investitionszuwendungen			45.700	0	0	0	45.700			
<b>8.</b>	<b>Summe der Einzahlungen aus Investitionstätigkeit</b>			<b>45.700</b>	<b>0</b>	<b>0</b>	<b>0</b>	<b>45.700</b>			
9.	Auszahlungen für Baumaßnahmen			98.000	0	0	0	98.000			
<b>16.</b>	<b>Summe der Auszahlungen aus Investitionstätigkeit</b>			<b>98.000</b>	<b>0</b>	<b>0</b>	<b>0</b>	<b>98.000</b>			
<b>17.</b>	<b>Saldo aus der Investitionstätigkeit</b>			<b>-52.300</b>	<b>0</b>	<b>0</b>	<b>0</b>	<b>-52.300</b>			
<b>Maßnahme: Bushaltestellen</b>											
1.	Einzahlungen aus Investitionszuwendungen			20.000	0	0	0	20.000			
<b>8.</b>	<b>Summe der Einzahlungen aus Investitionstätigkeit</b>			<b>20.000</b>	<b>0</b>	<b>0</b>	<b>0</b>	<b>20.000</b>			
9.	Auszahlungen für Baumaßnahmen			144.200	0	0	0	144.200			
<b>16.</b>	<b>Summe der Auszahlungen aus Investitionstätigkeit</b>			<b>144.200</b>	<b>0</b>	<b>0</b>	<b>0</b>	<b>144.200</b>			
<b>17.</b>	<b>Saldo aus der Investitionstätigkeit</b>			<b>-124.200</b>	<b>0</b>	<b>0</b>	<b>0</b>	<b>-124.200</b>			



Kommune	Gemeinde	Petershagen/Eggersdorf
Produktbereich	54	Verkehrsflächen und -anlagen, ÖPNV
Produktgruppe	547	ÖPNV
Produkt	54701	ÖPNV

### Produktbeschreibung

Wahrnehmung gemeindlicher Aufgaben des ÖPNV  
Erhalt und Verbesserung des ÖPNV

### Produktziele

Zusammenarbeit mit Verantwortlichen des ÖPNV

### Wichtigste Leistungsbestandteile des Produktes

Keine Bestandteile definiert

### Gesetzliche Grundlage

Landesgesetze, Ortsrecht, Verwaltungsregelungen, Beschlüsse

### Zielgruppen

Einwohner/Innen  
Behörden und Institutionen

### Kennzahlen

Verwaltungs- und Betriebsaufwand pro 1.000 EW

Kommune                      Gemeinde                      Petershagen/Eggersdorf  
Produktbereich                54                                Verkehrsflächen und -anlagen, ÖPNV  
Produktgruppe                547                              ÖPNV  
Produkt                         54701                          ÖPNV



<b>Teilergebnishaushalt Haushaltsjahr 2020 -in EUR-</b>							
Aufwands- und Ertragsarten		Ergebnis des Vorvorjahres	Ansatz des Vorjahres	Ansatz des Haushaltsja hres	Planung Haushaltsja hr +1 2021	Planung Haushaltsja hr +2 2022	Planung Haushaltsja hr +3 2023
		2018	2019	2020	4	5	6
		1	2	3	4	5	6
2.	Zuwendungen und allgemeine Umlagen		25.000	25.600	15.600	5.600	10.000
<b>10.</b>	<b>= Erträge aus laufender Verwaltungstätigkeit</b>		<b>25.000</b>	<b>25.600</b>	<b>15.600</b>	<b>5.600</b>	<b>10.000</b>
11.	Personalaufwendungen	3.309					
13.	Aufwendungen für Sach- und Dienstleistungen	3.588	65.000	29.000	14.000	14.000	14.000
14.	Abschreibungen		400	17.400	17.800	18.200	36.900
15.	Transferaufwendungen		80.000				
16.	Sonstige ordentliche Aufwendungen	223	80.300	81.000	1.000	1.000	1.000
<b>17.</b>	<b>= Aufwendungen aus laufender Verwaltungstätigkeit</b>	<b>7.120</b>	<b>225.700</b>	<b>127.400</b>	<b>32.800</b>	<b>33.200</b>	<b>51.900</b>
<b>18.</b>	<b>= Ergebnis der laufenden Verwaltungstätigkeit (10 ./ 17)</b>	<b>-7.120</b>	<b>-200.700</b>	<b>-101.800</b>	<b>-17.200</b>	<b>-27.600</b>	<b>-41.900</b>
<b>22.</b>	<b>= Ordentliches Ergebnis (18 + 21)</b>	<b>-7.120</b>	<b>-200.700</b>	<b>-101.800</b>	<b>-17.200</b>	<b>-27.600</b>	<b>-41.900</b>
<b>26.</b>	<b>= Ergebnis vor Berücksichtigung der internen Leistungsbeziehungen (22 + 25)</b>	<b>-7.120</b>	<b>-200.700</b>	<b>-101.800</b>	<b>-17.200</b>	<b>-27.600</b>	<b>-41.900</b>
<b>29.</b>	<b>= Gesamtergebnis des Teilhaushalts</b>	<b>-7.120</b>	<b>-200.700</b>	<b>-101.800</b>	<b>-17.200</b>	<b>-27.600</b>	<b>-41.900</b>
<b>Nachrichtlich:</b>							
31.	Nicht zahlungswirksame Aufwendungen	29					



Kommune  
Produktbereich  
Produktgruppe  
Produkt

Gemeinde  
54  
547  
54701

Petershagen/Eggersdorf  
Verkehrsflächen und -anlagen, ÖPNV  
ÖPNV  
ÖPNV

**Teilfinanzhaushalt  
Haushaltsjahr 2020  
-inEUR-**

Investitionsmaßnahmen	Ergebnis des Vorvorjahr es 2018	Ansatz des Vorjahres 2019	Ansatz des Haushaltsj ahres 2020	Planung Haushaltsj ahr +1 2021	Planung Haushaltsj ahr +2 2022	Planung Haushaltsj ahr +3 2023	Bisher bereitgeste llt einschl. Sp.2	Gesamtein- / -auszah- lungen	VE fällig 2021	VE fällig 2022	VE fällig 2023
	1	2	3	4	5	6	7	8	9	10	11
<b>Investitionsmaßnahmen oberhalb der festgesetzten Wertgrenzen</b>											
<b>Maßnahme: Erwerb Sachanlagen u.GWG ÖPNV</b>											
13.		2.000	2.000	2.000	2.000	2.000		10.000			
<b>16. Summe der Auszahlungen aus Investitionstätigkeit</b>		<b>2.000</b>	<b>2.000</b>	<b>2.000</b>	<b>2.000</b>	<b>2.000</b>		<b>10.000</b>			
<b>17. Saldo aus der Investitionstätigkeit</b>		<b>-2.000</b>	<b>-2.000</b>	<b>-2.000</b>	<b>-2.000</b>	<b>-2.000</b>		<b>-10.000</b>			
<b>Maßnahme: Busbahnhof Lessingstr. P.</b>											
1.			0	37.500	75.000	20.000		132.500			
<b>8. Summe der Einzahlungen aus Investitionstätigkeit</b>			<b>0</b>	<b>37.500</b>	<b>75.000</b>	<b>20.000</b>		<b>132.500</b>			
9.			20.000	150.000	300.000	80.000		550.000			
<b>16. Summe der Auszahlungen aus Investitionstätigkeit</b>			<b>20.000</b>	<b>150.000</b>	<b>300.000</b>	<b>80.000</b>		<b>550.000</b>			
<b>17. Saldo aus der Investitionstätigkeit</b>			<b>-20.000</b>	<b>-112.500</b>	<b>-225.000</b>	<b>-60.000</b>		<b>-417.500</b>			
<b>Maßnahme: S-Bhf. P. Fahrradboxen</b>											
1.			45.700	0	0	0		45.700			
<b>8. Summe der Einzahlungen aus Investitionstätigkeit</b>			<b>45.700</b>	<b>0</b>	<b>0</b>	<b>0</b>		<b>45.700</b>			
9.			98.000	0	0	0		98.000			
<b>16. Summe der Auszahlungen aus Investitionstätigkeit</b>			<b>98.000</b>	<b>0</b>	<b>0</b>	<b>0</b>		<b>98.000</b>			
<b>17. Saldo aus der Investitionstätigkeit</b>			<b>-52.300</b>	<b>0</b>	<b>0</b>	<b>0</b>		<b>-52.300</b>			
<b>Maßnahme: Bushaltestellen</b>											
1.			20.000	0	0	0		20.000			
<b>8. Summe der Einzahlungen aus Investitionstätigkeit</b>			<b>20.000</b>	<b>0</b>	<b>0</b>	<b>0</b>		<b>20.000</b>			
9.			144.200	0	0	0		144.200			
<b>16. Summe der Auszahlungen aus Investitionstätigkeit</b>			<b>144.200</b>	<b>0</b>	<b>0</b>	<b>0</b>		<b>144.200</b>			
<b>17. Saldo aus der Investitionstätigkeit</b>			<b>-124.200</b>	<b>0</b>	<b>0</b>	<b>0</b>		<b>-124.200</b>			



<b>Teilergebnishaushalt Haushaltsjahr 2020 -in EUR-</b>							
<b>Aufwands- und Ertragsarten</b>		<b>Ergebnis des Vorvorjahres  2018</b>	<b>Ansatz des Vorjahres  2019</b>	<b>Ansatz des Haushaltsja hres  2020</b>	<b>Planung Haushaltsja hr +1 2021</b>	<b>Planung Haushaltsja hr +2 2022</b>	<b>Planung Haushaltsja hr +3 2023</b>
		1	2	3	4	5	6
2.	Zuwendungen und allgemeine Umlagen	17.931	14.700	11.500	91.500	11.300	11.300
4.	Öffentlich-rechtliche Leistungsentgelte	14.683	9.200	6.200	6.000	4.500	4.500
7.	Sonstige ordentliche Erträge	28.911					
<b>10.</b>	<b>= Erträge aus laufender Verwaltungstätigkeit</b>	<b>61.525</b>	<b>23.900</b>	<b>17.700</b>	<b>97.500</b>	<b>15.800</b>	<b>15.800</b>
11.	Personalaufwendungen	163.021	86.400	53.600	55.200	55.800	56.800
13.	Aufwendungen für Sach- und Dienstleistungen	28.171	91.300	116.700	331.700	131.700	71.700
14.	Abschreibungen	65.147	63.200	57.900	54.200	47.100	40.700
15.	Transferaufwendungen	18.089	20.000	20.000	20.000	20.000	20.000
16.	Sonstige ordentliche Aufwendungen	745	1.100	3.700	3.700	3.700	3.700
<b>17.</b>	<b>= Aufwendungen aus laufender Verwaltungstätigkeit</b>	<b>275.174</b>	<b>262.000</b>	<b>251.900</b>	<b>464.800</b>	<b>258.300</b>	<b>192.900</b>
<b>18.</b>	<b>= Ergebnis der laufenden Verwaltungstätigkeit (10 ./.</b> <b>17)</b>	<b>-213.649</b>	<b>-238.100</b>	<b>-234.200</b>	<b>-367.300</b>	<b>-242.500</b>	<b>-177.100</b>
<b>22.</b>	<b>= Ordentliches Ergebnis (18 + 21)</b>	<b>-213.649</b>	<b>-238.100</b>	<b>-234.200</b>	<b>-367.300</b>	<b>-242.500</b>	<b>-177.100</b>
<b>26.</b>	<b>= Ergebnis vor Berücksichtigung der internen Leistungsbeziehungen (22 + 25)</b>	<b>-213.649</b>	<b>-238.100</b>	<b>-234.200</b>	<b>-367.300</b>	<b>-242.500</b>	<b>-177.100</b>
27.	+ Erträge aus internen Leistungsbeziehungen	13.612					
28.	- Aufwendungen aus internen Leistungsbeziehungen	24.891					
<b>29.</b>	<b>= Gesamtergebnis des Teilhaushalts</b>	<b>-224.928</b>	<b>-238.100</b>	<b>-234.200</b>	<b>-367.300</b>	<b>-242.500</b>	<b>-177.100</b>
<b>Nachrichtlich:</b>							
31.	Nicht zahlungswirksame Aufwendungen	1.319					



Kommune  
Produktbereich

Gemeinde  
55

Petershagen/Eggersdorf  
Natur- und Landschaftspflege

**Teilfinanzhaushalt  
Haushaltsjahr 2020  
-inEUR-**

Investitionsmaßnahmen	Ergebnis des Vorjahres es 2018	Ansatz des Vorjahres 2019	Ansatz des Haushaltsj ahres 2020	Planung Haushaltsj ahr +1 2021	Planung Haushaltsj ahr +2 2022	Planung Haushaltsj ahr +3 2023	Bisher bereitgeste llt einschl. Sp.2	Gesamtein- / -auszah- lungen	VE fällig 2021	VE fällig 2022	VE fällig 2023
	1	2	3	4	5	6	7	8	9	10	11
<b>Investitionsmaßnahmen oberhalb der festgesetzten Wertgrenzen</b>											
<b>Maßnahme: Erwerb Sachanlagen und GWG Öff. Grünanlagen/Spielplätze</b>											
1.	Einzahlungen aus Investitionszuwendungen	500									
<b>8.</b>	<b>Summe der Einzahlungen aus Investitionstätigkeit</b>	<b>500</b>									
12.	Auszahlungen für den Erwerb von Grundstücken, grundstücksgleichen Rechten und Gebäuden	532	4.000	0	0	0		4.000			
13.	Auszahlungen für den Erwerb von übrigem Sachanlagevermögen	77	5.000	8.500	5.000	5.000	5.000	28.500			
<b>16.</b>	<b>Summe der Auszahlungen aus Investitionstätigkeit</b>	<b>609</b>	<b>5.000</b>	<b>12.500</b>	<b>5.000</b>	<b>5.000</b>	<b>5.000</b>	<b>32.500</b>			
<b>17.</b>	<b>Saldo aus der Investitionstätigkeit</b>	<b>-109</b>	<b>-5.000</b>	<b>-12.500</b>	<b>-5.000</b>	<b>-5.000</b>	<b>-5.000</b>	<b>-32.500</b>			
<b>Maßnahme: Spielleitplanung Umsetzung beide Ortsteile</b>											
13.	Auszahlungen für den Erwerb von übrigem Sachanlagevermögen	0	2.000	31.300	2.000	2.000	2.000	39.300			
<b>16.</b>	<b>Summe der Auszahlungen aus Investitionstätigkeit</b>	<b>0</b>	<b>2.000</b>	<b>31.300</b>	<b>2.000</b>	<b>2.000</b>	<b>2.000</b>	<b>39.300</b>			
<b>17.</b>	<b>Saldo aus der Investitionstätigkeit</b>	<b>0</b>	<b>-2.000</b>	<b>-31.300</b>	<b>-2.000</b>	<b>-2.000</b>	<b>-2.000</b>	<b>-39.300</b>			



<b>Teilergebnishaushalt Haushaltsjahr 2020 -in EUR-</b>							
<b>Aufwands- und Ertragsarten</b>		<b>Ergebnis des Vorvorjahres  2018</b>	<b>Ansatz des Vorjahres  2019</b>	<b>Ansatz des Haushaltsja hres  2020</b>	<b>Planung Haushaltsja hr +1 2021</b>	<b>Planung Haushaltsja hr +2 2022</b>	<b>Planung Haushaltsja hr +3 2023</b>
		1	2	3	4	5	6
2.	Zuwendungen und allgemeine Umlagen	17.931	14.700	11.500	11.500	11.300	11.300
4.	Öffentlich-rechtliche Leistungsentgelte	3.713	3.700	3.700	3.500	2.000	2.000
<b>10.</b>	<b>= Erträge aus laufender Verwaltungstätigkeit</b>	<b>21.644</b>	<b>18.400</b>	<b>15.200</b>	<b>15.000</b>	<b>13.300</b>	<b>13.300</b>
11.	Personalaufwendungen	98.013	43.200	26.800	27.600	27.900	28.400
13.	Aufwendungen für Sach- und Dienstleistungen	22.754	51.100	66.500	51.500	51.500	51.500
14.	Abschreibungen	65.147	63.200	57.900	54.200	47.100	40.700
16.	Sonstige ordentliche Aufwendungen	684	600	1.100	1.100	1.100	1.100
<b>17.</b>	<b>= Aufwendungen aus laufender Verwaltungstätigkeit</b>	<b>186.598</b>	<b>158.100</b>	<b>152.300</b>	<b>134.400</b>	<b>127.600</b>	<b>121.700</b>
<b>18.</b>	<b>= Ergebnis der laufenden Verwaltungstätigkeit (10 ./.</b> <b>17)</b>	<b>-164.954</b>	<b>-139.700</b>	<b>-137.100</b>	<b>-119.400</b>	<b>-114.300</b>	<b>-108.400</b>
<b>22.</b>	<b>= Ordentliches Ergebnis (18 + 21)</b>	<b>-164.954</b>	<b>-139.700</b>	<b>-137.100</b>	<b>-119.400</b>	<b>-114.300</b>	<b>-108.400</b>
<b>26.</b>	<b>= Ergebnis vor Berücksichtigung der internen Leistungsbeziehungen (22 + 25)</b>	<b>-164.954</b>	<b>-139.700</b>	<b>-137.100</b>	<b>-119.400</b>	<b>-114.300</b>	<b>-108.400</b>
27.	+ Erträge aus internen Leistungsbeziehungen	13.612					
28.	- Aufwendungen aus internen Leistungsbeziehungen	5.936					
<b>29.</b>	<b>= Gesamtergebnis des Teilhaushalts</b>	<b>-157.278</b>	<b>-139.700</b>	<b>-137.100</b>	<b>-119.400</b>	<b>-114.300</b>	<b>-108.400</b>
<b>Nachrichtlich:</b>							
31.	Nicht zahlungswirksame Aufwendungen	897					



Kommune  
Produktbereich  
Produktgruppe

Gemeinde  
55  
551

Petershagen/Eggersdorf  
Natur- und Landschaftspflege  
Öffentliches Grün/Landschaftsbau

**Teilfinanzhaushalt  
Haushaltsjahr 2020  
-inEUR-**

Investitionsmaßnahmen	Ergebnis des Vorjahres 2018	Ansatz des Vorjahres 2019	Ansatz des Haushaltsjahres 2020	Planung Haushaltsjahr +1 2021	Planung Haushaltsjahr +2 2022	Planung Haushaltsjahr +3 2023	Bisher bereitgestellt einschl. Sp.2	Gesamtein- / -auszahlungen	VE fällig 2021	VE fällig 2022	VE fällig 2023
	1	2	3	4	5	6	7	8	9	10	11
<b>Investitionsmaßnahmen oberhalb der festgesetzten Wertgrenzen</b>											
<b>Maßnahme: Erwerb Sachanlagen und GWG Öff. Grünanlagen/Spielplätze</b>											
1.	Einzahlungen aus Investitionszuwendungen	500									
<b>8.</b>	<b>Summe der Einzahlungen aus Investitionstätigkeit</b>	<b>500</b>									
12.	Auszahlungen für den Erwerb von Grundstücken, grundstücksgleichen Rechten und Gebäuden	532	4.000	0	0	0		4.000			
13.	Auszahlungen für den Erwerb von übrigem Sachanlagevermögen	77	5.000	8.500	5.000	5.000	5.000	28.500			
<b>16.</b>	<b>Summe der Auszahlungen aus Investitionstätigkeit</b>	<b>609</b>	<b>5.000</b>	<b>12.500</b>	<b>5.000</b>	<b>5.000</b>	<b>5.000</b>	<b>32.500</b>			
<b>17.</b>	<b>Saldo aus der Investitionstätigkeit</b>	<b>-109</b>	<b>-5.000</b>	<b>-12.500</b>	<b>-5.000</b>	<b>-5.000</b>	<b>-5.000</b>	<b>-32.500</b>			
<b>Maßnahme: Spielleitplanung Umsetzung beide Ortsteile</b>											
13.	Auszahlungen für den Erwerb von übrigem Sachanlagevermögen	0	2.000	31.300	2.000	2.000	2.000	39.300			
<b>16.</b>	<b>Summe der Auszahlungen aus Investitionstätigkeit</b>	<b>0</b>	<b>2.000</b>	<b>31.300</b>	<b>2.000</b>	<b>2.000</b>	<b>2.000</b>	<b>39.300</b>			
<b>17.</b>	<b>Saldo aus der Investitionstätigkeit</b>	<b>0</b>	<b>-2.000</b>	<b>-31.300</b>	<b>-2.000</b>	<b>-2.000</b>	<b>-2.000</b>	<b>-39.300</b>			

Kommune	Gemeinde	Petershagen/Eggersdorf
Produktbereich	55	Natur- und Landschaftspflege
Produktgruppe	551	Öffentliches Grün/Landschaftsbau
Produkt	55101	Öffentliche Grünanlagen / Spielplätze



### Produktbeschreibung

Bau, Unterhaltung und Pflege von öffentlichen Parkanlagen, Grünflächen und Spielplätzen  
 Sonstige Maßnahmen und Einrichtungen, die der Erholung und der Freizeitgestaltung dienen (u.a. Kleingartenanlagen)

### Produktziele

Ortsbildpflege  
 Erhaltung von öffentlichen Grünanlagen und Spielplätzen

### Wichtigste Leistungsbestandteile des Produktes

Kontrolle der Spielplätze zwecks Gewährleistung der Sicherheit der Nutzer  
 Mitarbeit bei der Erarbeitung des Projektes "Leibild für Kinder"

### Gesetzliche Grundlage

Landesgesetze, Ortsrecht, Verwaltungsregelungen, Beschlüsse

### Zielgruppen

Einwohner/Innen

### Kennzahlen

Durchschnittliche Unterhaltungskosten pro qm Grünfläche  
 Anteil der Fläche kommunalen öffentlichen Grüns in qm pro EW  
 Anzahl der Spiel- und Bolzplätze pro Ortsteil  
 Anzahl der Spielflächen in qm pro EW bis 21 Jahre  
 Verwaltungs- und Betriebsaufwand pro 1.000 EW



Kommune	Gemeinde	Petershagen/Eggersdorf
Produktbereich	55	Natur- und Landschaftspflege
Produktgruppe	551	Öffentliches Grün/Landschaftsbau
Produkt	55101	Öffentliche Grünanlagen / Spielplätze

**Teilergebnishaushalt  
Haushaltsjahr 2020  
-in EUR-**

Aufwands- und Ertragsarten		Ergebnis des Vorjahres	Ansatz des Vorjahres	Ansatz des Haushaltsjahres	Planung Haushaltsjahr +1	Planung Haushaltsjahr +2	Planung Haushaltsjahr +3
		2018	2019	2020	2021	2022	2023
		1	2	3	4	5	6
2.	Zuwendungen und allgemeine Umlagen	17.931	14.700	11.500	11.500	11.300	11.300
4.	Öffentlich-rechtliche Leistungsentgelte	3.713	3.700	3.700	3.500	2.000	2.000
<b>10.</b>	<b>= Erträge aus laufender Verwaltungstätigkeit</b>	<b>21.644</b>	<b>18.400</b>	<b>15.200</b>	<b>15.000</b>	<b>13.300</b>	<b>13.300</b>
11.	Personalaufwendungen	98.013	43.200	26.800	27.600	27.900	28.400
13.	Aufwendungen für Sach- und Dienstleistungen	22.754	51.100	66.500	51.500	51.500	51.500
14.	Abschreibungen	65.147	63.200	57.900	54.200	47.100	40.700
16.	Sonstige ordentliche Aufwendungen	684	600	1.100	1.100	1.100	1.100
<b>17.</b>	<b>= Aufwendungen aus laufender Verwaltungstätigkeit</b>	<b>186.598</b>	<b>158.100</b>	<b>152.300</b>	<b>134.400</b>	<b>127.600</b>	<b>121.700</b>
<b>18.</b>	<b>= Ergebnis der laufenden Verwaltungstätigkeit (10 ./ 17)</b>	<b>-164.954</b>	<b>-139.700</b>	<b>-137.100</b>	<b>-119.400</b>	<b>-114.300</b>	<b>-108.400</b>
<b>22.</b>	<b>= Ordentliches Ergebnis (18 + 21)</b>	<b>-164.954</b>	<b>-139.700</b>	<b>-137.100</b>	<b>-119.400</b>	<b>-114.300</b>	<b>-108.400</b>
<b>26.</b>	<b>= Ergebnis vor Berücksichtigung der internen Leistungsbeziehungen (22 + 25)</b>	<b>-164.954</b>	<b>-139.700</b>	<b>-137.100</b>	<b>-119.400</b>	<b>-114.300</b>	<b>-108.400</b>
27.	+ Erträge aus internen Leistungsbeziehungen	13.612					
28.	- Aufwendungen aus internen Leistungsbeziehungen	5.936					
<b>29.</b>	<b>= Gesamtergebnis des Teilhaushalts</b>	<b>-157.278</b>	<b>-139.700</b>	<b>-137.100</b>	<b>-119.400</b>	<b>-114.300</b>	<b>-108.400</b>
<b>Nachrichtlich:</b>							
31.	Nicht zahlungswirksame Aufwendungen	897					

Kommune                      Gemeinde                      Petershagen/Eggersdorf  
 Produktbereich            55                                Natur- und Landschaftspflege  
 Produktgruppe            551                              Öffentliches Grün/Landschaftsbau  
 Produkt                      55101                          Öffentliche Grünanlagen / Spielplätze



<b>Teilfinanzhaushalt Haushaltsjahr 2020 -inEUR-</b>											
Investitionsmaßnahmen	Ergebnis des Vorjahres 2018	Ansatz des Vorjahres 2019	Ansatz des Haushaltsj ahres 2020	Planung Haushaltsj ahr +1 2021	Planung Haushaltsj ahr +2 2022	Planung Haushaltsj ahr +3 2023	Bisher bereitgeste llt einschl. Sp.2	Gesamtein- / -auszah- lungen	VE fällig 2021	VE fällig 2022	VE fällig 2023
	1	2	3	4	5	6	7	8	9	10	11
<b>Investitionsmaßnahmen oberhalb der festgesetzten Wertgrenzen</b>											
<b>Maßnahme: Erwerb Sachanlagen und GWG Öff. Grünanlagen/Spielplätze</b>											
1.	500										
<b>8. Summe der Einzahlungen aus Investitionstätigkeit</b>	<b>500</b>										
12.	532		4.000	0	0	0		4.000			
13.	77	5.000	8.500	5.000	5.000	5.000		28.500			
<b>16. Summe der Auszahlungen aus Investitionstätigkeit</b>	<b>609</b>	<b>5.000</b>	<b>12.500</b>	<b>5.000</b>	<b>5.000</b>	<b>5.000</b>		<b>32.500</b>			
<b>17. Saldo aus der Investitionstätigkeit</b>	<b>-109</b>	<b>-5.000</b>	<b>-12.500</b>	<b>-5.000</b>	<b>-5.000</b>	<b>-5.000</b>		<b>-32.500</b>			
<b>Maßnahme: Spielleitplanung Umsetzung beide Ortsteile</b>											
13.	0	2.000	31.300	2.000	2.000	2.000		39.300			
<b>16. Summe der Auszahlungen aus Investitionstätigkeit</b>	<b>0</b>	<b>2.000</b>	<b>31.300</b>	<b>2.000</b>	<b>2.000</b>	<b>2.000</b>		<b>39.300</b>			
<b>17. Saldo aus der Investitionstätigkeit</b>	<b>0</b>	<b>-2.000</b>	<b>-31.300</b>	<b>-2.000</b>	<b>-2.000</b>	<b>-2.000</b>		<b>-39.300</b>			



Kommune  
Produktbereich  
Produktgruppe

Gemeinde  
55  
552

Petershagen/Eggersdorf  
Natur- und Landschaftspflege  
Öffentliche Gewässer, Wasserbauliche Anlagen

**Teilergebnishaushalt  
Haushaltsjahr 2020  
-in EUR-**

Aufwands- und Ertragsarten		Ergebnis des Vorvorjahres	Ansatz des Vorjahres	Ansatz des Haushaltsja hres	Planung Haushaltsja hr +1	Planung Haushaltsja hr +2	Planung Haushaltsja hr +3
		2018	2019	2020	2021	2022	2023
		1	2	3	4	5	6
2.	Zuwendungen und allgemeine Umlagen		0	0	80.000	0	0
7.	Sonstige ordentliche Erträge	28.911					
<b>10.</b>	<b>= Erträge aus laufender Verwaltungstätigkeit</b>	<b>28.911</b>	<b>0</b>	<b>0</b>	<b>80.000</b>	<b>0</b>	<b>0</b>
11.	Personalaufwendungen	6.776					
13.	Aufwendungen für Sach- und Dienstleistungen	5.417	40.200	50.200	280.200	80.200	20.200
15.	Transferaufwendungen	18.089	20.000	20.000	20.000	20.000	20.000
16.	Sonstige ordentliche Aufwendungen		100				
<b>17.</b>	<b>= Aufwendungen aus laufender Verwaltungstätigkeit</b>	<b>30.282</b>	<b>60.300</b>	<b>70.200</b>	<b>300.200</b>	<b>100.200</b>	<b>40.200</b>
<b>18.</b>	<b>= Ergebnis der laufenden Verwaltungstätigkeit (10 ./.</b> <b>17)</b>	<b>-1.371</b>	<b>-60.300</b>	<b>-70.200</b>	<b>-220.200</b>	<b>-100.200</b>	<b>-40.200</b>
<b>22.</b>	<b>= Ordentliches Ergebnis (18 + 21)</b>	<b>-1.371</b>	<b>-60.300</b>	<b>-70.200</b>	<b>-220.200</b>	<b>-100.200</b>	<b>-40.200</b>
<b>26.</b>	<b>= Ergebnis vor Berücksichtigung der internen</b> <b>Leistungsbeziehungen (22 + 25)</b>	<b>-1.371</b>	<b>-60.300</b>	<b>-70.200</b>	<b>-220.200</b>	<b>-100.200</b>	<b>-40.200</b>
28.	- Aufwendungen aus internen Leistungsbeziehungen	18.307					
<b>29.</b>	<b>= Gesamtergebnis des Teilhaushalts</b>	<b>-19.678</b>	<b>-60.300</b>	<b>-70.200</b>	<b>-220.200</b>	<b>-100.200</b>	<b>-40.200</b>
<b>Nachrichtlich:</b>							

Kommune	Gemeinde	Petershagen/Eggersdorf
Produktbereich	55	Natur- und Landschaftspflege
Produktgruppe	552	Öffentliche Gewässer, Wasserbauliche Anlagen
Produkt	55201	Öffentliche Gewässer



### Produktbeschreibung

Ausbau, Unterhaltung und Pflege von Gewässern  
Finanzielle Leistungen an den Wasser- und Bodenverband "Stöbber-Erpe"

### Produktziele

Regulierung, Erhaltung und Verbesserung von Gewässern

### Wichtigste Leistungsbestandteile des Produktes

Zusammenarbeit mit dem Wasser- und Bodenverband "Stöbber-Erpe"

### Gesetzliche Grundlage

Bundes- und Landesgesetze, Ortsrecht, Verwaltungsregelungen, Beschlüsse

### Zielgruppen

Einwohner/Innen  
Behörden und Institutionen

### Kennzahlen

Durchschnittliche Umlage pro EW  
Verwaltungs- und Betriebsaufwand pro 1.000 EW



Kommune	Gemeinde	Petershagen/Eggersdorf
Produktbereich	55	Natur- und Landschaftspflege
Produktgruppe	552	Öffentliche Gewässer, /Wasserbauliche Anlagen
Produkt	55201	Öffentliche Gewässer

**Teilergebnishaushalt  
Haushaltsjahr 2020  
-in EUR-**

Aufwands- und Ertragsarten		Ergebnis des Vorjahres	Ansatz des Vorjahres	Ansatz des Haushaltsjahres	Planung Haushaltsjahr +1	Planung Haushaltsjahr +2	Planung Haushaltsjahr +3
		2018	2019	2020	2021	2022	2023
		1	2	3	4	5	6
2.	Zuwendungen und allgemeine Umlagen		0	0	80.000	0	0
7.	Sonstige ordentliche Erträge	28.911					
<b>10.</b>	<b>= Erträge aus laufender Verwaltungstätigkeit</b>	<b>28.911</b>	<b>0</b>	<b>0</b>	<b>80.000</b>	<b>0</b>	<b>0</b>
11.	Personalaufwendungen	6.776					
13.	Aufwendungen für Sach- und Dienstleistungen	5.417	40.200	50.200	280.200	80.200	20.200
15.	Transferaufwendungen	18.089	20.000	20.000	20.000	20.000	20.000
16.	Sonstige ordentliche Aufwendungen		100				
<b>17.</b>	<b>= Aufwendungen aus laufender Verwaltungstätigkeit</b>	<b>30.282</b>	<b>60.300</b>	<b>70.200</b>	<b>300.200</b>	<b>100.200</b>	<b>40.200</b>
<b>18.</b>	<b>= Ergebnis der laufenden Verwaltungstätigkeit (10 ./ 17)</b>	<b>-1.371</b>	<b>-60.300</b>	<b>-70.200</b>	<b>-220.200</b>	<b>-100.200</b>	<b>-40.200</b>
<b>22.</b>	<b>= Ordentliches Ergebnis (18 + 21)</b>	<b>-1.371</b>	<b>-60.300</b>	<b>-70.200</b>	<b>-220.200</b>	<b>-100.200</b>	<b>-40.200</b>
<b>26.</b>	<b>= Ergebnis vor Berücksichtigung der internen Leistungsbeziehungen (22 + 25)</b>	<b>-1.371</b>	<b>-60.300</b>	<b>-70.200</b>	<b>-220.200</b>	<b>-100.200</b>	<b>-40.200</b>
28.	- Aufwendungen aus internen Leistungsbeziehungen	18.307					
<b>29.</b>	<b>= Gesamtergebnis des Teilhaushalts</b>	<b>-19.678</b>	<b>-60.300</b>	<b>-70.200</b>	<b>-220.200</b>	<b>-100.200</b>	<b>-40.200</b>
<b>Nachrichtlich:</b>							



<b>Teilergebnishaushalt Haushaltsjahr 2020 -in EUR-</b>							
Aufwands- und Ertragsarten		Ergebnis des Vorvorjahres	Ansatz des Vorjahres	Ansatz des Haushaltsja hres	Planung Haushaltsja hr +1 2021	Planung Haushaltsja hr +2 2022	Planung Haushaltsja hr +3 2023
		2018	2019	2020	4	5	6
		1	2	3	4	5	6
4.	Öffentlich-rechtliche Leistungsentgelte	10.970	5.500	2.500	2.500	2.500	2.500
<b>10.</b>	<b>= Erträge aus laufender Verwaltungstätigkeit</b>	<b>10.970</b>	<b>5.500</b>	<b>2.500</b>	<b>2.500</b>	<b>2.500</b>	<b>2.500</b>
11.	Personalaufwendungen	58.232	43.200	26.800	27.600	27.900	28.400
16.	Sonstige ordentliche Aufwendungen	61	400	2.600	2.600	2.600	2.600
<b>17.</b>	<b>= Aufwendungen aus laufender Verwaltungstätigkeit</b>	<b>58.294</b>	<b>43.600</b>	<b>29.400</b>	<b>30.200</b>	<b>30.500</b>	<b>31.000</b>
<b>18.</b>	<b>= Ergebnis der laufenden Verwaltungstätigkeit (10 ./ 17)</b>	<b>-47.324</b>	<b>-38.100</b>	<b>-26.900</b>	<b>-27.700</b>	<b>-28.000</b>	<b>-28.500</b>
<b>22.</b>	<b>= Ordentliches Ergebnis (18 + 21)</b>	<b>-47.324</b>	<b>-38.100</b>	<b>-26.900</b>	<b>-27.700</b>	<b>-28.000</b>	<b>-28.500</b>
<b>26.</b>	<b>= Ergebnis vor Berücksichtigung der internen Leistungsbeziehungen (22 + 25)</b>	<b>-47.324</b>	<b>-38.100</b>	<b>-26.900</b>	<b>-27.700</b>	<b>-28.000</b>	<b>-28.500</b>
28.	- Aufwendungen aus internen Leistungsbeziehungen	649					
<b>29.</b>	<b>= Gesamtergebnis des Teilhaushalts</b>	<b>-47.973</b>	<b>-38.100</b>	<b>-26.900</b>	<b>-27.700</b>	<b>-28.000</b>	<b>-28.500</b>
<b>Nachrichtlich:</b>							
31.	Nicht zahlungswirksame Aufwendungen	422					



Kommune	Gemeinde	Petershagen/Eggersdorf
Produktbereich	55	Natur- und Landschaftspflege
Produktgruppe	554	Naturschutz und Landschaftspflege
Produkt	55401	Naturschutz und Landschaftspflege

### **Produktbeschreibung**

Finanzielle Abwicklung der Ausgleichzahlungen für Baumfällungen

### **Produktziele**

Planung und Durchführung von Ausgleichspflanzungen

### **Wichtigste Leistungsbestandteile des Produktes**

Bereitstellung von Ausgleichsflächen  
Bearbeitung von Fällanträgen  
Begutachtung von Bäumen und sonstigem schützenswerten Aufwuchs

### **Gesetzliche Grundlage**

Bundes- und Landesgesetze, Ortsrecht

### **Zielgruppen**

Einwohner/Innen

### **Kennzahlen**

Verhältnis gefällter zu gepflanzter Bäume  
Verwaltungs- und Betriebsaufwand pro 1.000 EW

Kommune                    Gemeinde            Petershagen/Eggersdorf  
Produktbereich            55                    Natur- und Landschaftspflege  
Produktgruppe            554                  Naturschutz und Landschaftspflege  
Produkt                    55401                Naturschutz und Landschaftspflege



<b>Teilergebnishaushalt Haushaltsjahr 2020 -in EUR-</b>							
Aufwands- und Ertragsarten		Ergebnis des Vorvorjahres	Ansatz des Vorjahres	Ansatz des Haushaltsja hres	Planung Haushaltsja hr +1 2021	Planung Haushaltsja hr +2 2022	Planung Haushaltsja hr +3 2023
		2018	2019	2020	4	5	6
		1	2	3	4	5	6
4.	Öffentlich-rechtliche Leistungsentgelte	10.970	5.500	2.500	2.500	2.500	2.500
<b>10.</b>	<b>= Erträge aus laufender Verwaltungstätigkeit</b>	<b>10.970</b>	<b>5.500</b>	<b>2.500</b>	<b>2.500</b>	<b>2.500</b>	<b>2.500</b>
11.	Personalaufwendungen	58.232	43.200	26.800	27.600	27.900	28.400
16.	Sonstige ordentliche Aufwendungen	61	400	2.600	2.600	2.600	2.600
<b>17.</b>	<b>= Aufwendungen aus laufender Verwaltungstätigkeit</b>	<b>58.294</b>	<b>43.600</b>	<b>29.400</b>	<b>30.200</b>	<b>30.500</b>	<b>31.000</b>
<b>18.</b>	<b>= Ergebnis der laufenden Verwaltungstätigkeit (10 ./ 17)</b>	<b>-47.324</b>	<b>-38.100</b>	<b>-26.900</b>	<b>-27.700</b>	<b>-28.000</b>	<b>-28.500</b>
<b>22.</b>	<b>= Ordentliches Ergebnis (18 + 21)</b>	<b>-47.324</b>	<b>-38.100</b>	<b>-26.900</b>	<b>-27.700</b>	<b>-28.000</b>	<b>-28.500</b>
<b>26.</b>	<b>= Ergebnis vor Berücksichtigung der internen Leistungsbeziehungen (22 + 25)</b>	<b>-47.324</b>	<b>-38.100</b>	<b>-26.900</b>	<b>-27.700</b>	<b>-28.000</b>	<b>-28.500</b>
28.	- Aufwendungen aus internen Leistungsbeziehungen	649					
<b>29.</b>	<b>= Gesamtergebnis des Teilhaushalts</b>	<b>-47.973</b>	<b>-38.100</b>	<b>-26.900</b>	<b>-27.700</b>	<b>-28.000</b>	<b>-28.500</b>
<b>Nachrichtlich:</b>							
31.	Nicht zahlungswirksame Aufwendungen	422					



**Teilergebnishaushalt  
Haushaltsjahr 2020  
-in EUR-**

Aufwands- und Ertragsarten		Ergebnis des Vorvorjahres	Ansatz des Vorjahres	Ansatz des Haushaltsja hres	Planung Haushaltsja hr +1	Planung Haushaltsja hr +2	Planung Haushaltsja hr +3
		2018	2019	2020	2021	2022	2023
		1	2	3	4	5	6
7.	Sonstige ordentliche Erträge	1					
<b>10.</b>	<b>= Erträge aus laufender Verwaltungstätigkeit</b>	<b>1</b>					
11.	Personalaufwendungen	-1.553					
13.	Aufwendungen für Sach- und Dienstleistungen	5.007	5.000	6.000	6.000	6.000	6.000
16.	Sonstige ordentliche Aufwendungen	121	300	300	300	300	300
<b>17.</b>	<b>= Aufwendungen aus laufender Verwaltungstätigkeit</b>	<b>3.575</b>	<b>5.300</b>	<b>6.300</b>	<b>6.300</b>	<b>6.300</b>	<b>6.300</b>
<b>18.</b>	<b>= Ergebnis der laufenden Verwaltungstätigkeit (10 ./.</b> <b>17)</b>	<b>-3.574</b>	<b>-5.300</b>	<b>-6.300</b>	<b>-6.300</b>	<b>-6.300</b>	<b>-6.300</b>
<b>22.</b>	<b>= Ordentliches Ergebnis (18 + 21)</b>	<b>-3.574</b>	<b>-5.300</b>	<b>-6.300</b>	<b>-6.300</b>	<b>-6.300</b>	<b>-6.300</b>
<b>26.</b>	<b>= Ergebnis vor Berücksichtigung der internen</b> <b>Leistungsbeziehungen (22 + 25)</b>	<b>-3.574</b>	<b>-5.300</b>	<b>-6.300</b>	<b>-6.300</b>	<b>-6.300</b>	<b>-6.300</b>
28.	- Aufwendungen aus internen Leistungsbeziehungen	43.715					
<b>29.</b>	<b>= Gesamtergebnis des Teilhaushalts</b>	<b>-47.289</b>	<b>-5.300</b>	<b>-6.300</b>	<b>-6.300</b>	<b>-6.300</b>	<b>-6.300</b>
<b>Nachrichtlich:</b>							
30.	Nicht zahlungswirksame Erträge	1					
31.	Nicht zahlungswirksame Aufwendungen	115					



<b>Teilergebnishaushalt Haushaltsjahr 2020 -in EUR-</b>							
Aufwands- und Ertragsarten		Ergebnis des Vorvorjahres	Ansatz des Vorjahres	Ansatz des Haushaltsja hres	Planung Haushaltsja hr +1 2021	Planung Haushaltsja hr +2 2022	Planung Haushaltsja hr +3 2023
		2018	2019	2020	4	5	6
		1	2	3	4	5	6
7.	Sonstige ordentliche Erträge	1					
<b>10.</b>	<b>= Erträge aus laufender Verwaltungstätigkeit</b>	<b>1</b>					
11.	Personalaufwendungen	-1.553					
13.	Aufwendungen für Sach- und Dienstleistungen	5.007	5.000	6.000	6.000	6.000	6.000
16.	Sonstige ordentliche Aufwendungen	121	300	300	300	300	300
<b>17.</b>	<b>= Aufwendungen aus laufender Verwaltungstätigkeit</b>	<b>3.575</b>	<b>5.300</b>	<b>6.300</b>	<b>6.300</b>	<b>6.300</b>	<b>6.300</b>
<b>18.</b>	<b>= Ergebnis der laufenden Verwaltungstätigkeit (10 ./ 17)</b>	<b>-3.574</b>	<b>-5.300</b>	<b>-6.300</b>	<b>-6.300</b>	<b>-6.300</b>	<b>-6.300</b>
<b>22.</b>	<b>= Ordentliches Ergebnis (18 + 21)</b>	<b>-3.574</b>	<b>-5.300</b>	<b>-6.300</b>	<b>-6.300</b>	<b>-6.300</b>	<b>-6.300</b>
<b>26.</b>	<b>= Ergebnis vor Berücksichtigung der internen Leistungsbeziehungen (22 + 25)</b>	<b>-3.574</b>	<b>-5.300</b>	<b>-6.300</b>	<b>-6.300</b>	<b>-6.300</b>	<b>-6.300</b>
28.	- Aufwendungen aus internen Leistungsbeziehungen	43.715					
<b>29.</b>	<b>= Gesamtergebnis des Teilhaushalts</b>	<b>-47.289</b>	<b>-5.300</b>	<b>-6.300</b>	<b>-6.300</b>	<b>-6.300</b>	<b>-6.300</b>
<b>Nachrichtlich:</b>							
30.	Nicht zahlungswirksame Erträge	1					
31.	Nicht zahlungswirksame Aufwendungen	115					



Kommune	Gemeinde	Petershagen/Eggersdorf
Produktbereich	56	Umweltschutz
Produktgruppe	561	Umweltschutzmaßnahmen
Produkt	56101	Umweltschutzmaßnahmen

### Produktbeschreibung

Umsetzung von Maßnahmen unter Berücksichtigung des Klimaschutzes, Klimaanpassung und Artenvielfalt  
Bearbeitung von Vorgängen, die mit Altlasten in Verbindung stehen  
Überwachung der ehemaligen Mülldeponie im OT Eggersdorf

### Gesetzliche Grundlage

Bundes- und Landesgesetze

### Produktziele

Rechtzeitige Erkennung und Verhinderung von Umweltbelastungen (Klimaschutz und Artenvielfalt)  
Sauberhaltung des Ortes

### Zielgruppen

Einwohner/Innen  
Behörden und Institutionen

### Wichtigste Leistungsbestandteile des Produktes

Beauftragung und Überwachung der Beprobung der ehemaligen Deponie  
Sammlung und Entsorgung von eigentumslosen Müll

### Kennzahlen

Aufwand pro qm Deponiefläche  
Verwaltungs- und Betriebsaufwand pro 1.000 EW

Kommune                    Gemeinde            Petershagen/Eggersdorf  
Produktbereich            56                    Umweltschutz  
Produktgruppe            561                  Umweltschutzmaßnahmen  
Produkt                    56101                Umweltschutzmaßnahmen



<b>Teilergebnishaushalt Haushaltsjahr 2020 -in EUR-</b>							
Aufwands- und Ertragsarten		Ergebnis des Vorvorjahres	Ansatz des Vorjahres	Ansatz des Haushaltsja hres	Planung Haushaltsja hr +1 2021	Planung Haushaltsja hr +2 2022	Planung Haushaltsja hr +3 2023
		2018	2019	2020	4	5	6
		1	2	3	4	5	6
7.	Sonstige ordentliche Erträge	1					
<b>10.</b>	<b>= Erträge aus laufender Verwaltungstätigkeit</b>	<b>1</b>					
11.	Personalaufwendungen	-1.553					
13.	Aufwendungen für Sach- und Dienstleistungen	5.007	5.000	6.000	6.000	6.000	6.000
16.	Sonstige ordentliche Aufwendungen	121	300	300	300	300	300
<b>17.</b>	<b>= Aufwendungen aus laufender Verwaltungstätigkeit</b>	<b>3.575</b>	<b>5.300</b>	<b>6.300</b>	<b>6.300</b>	<b>6.300</b>	<b>6.300</b>
<b>18.</b>	<b>= Ergebnis der laufenden Verwaltungstätigkeit (10 ./ 17)</b>	<b>-3.574</b>	<b>-5.300</b>	<b>-6.300</b>	<b>-6.300</b>	<b>-6.300</b>	<b>-6.300</b>
<b>22.</b>	<b>= Ordentliches Ergebnis (18 + 21)</b>	<b>-3.574</b>	<b>-5.300</b>	<b>-6.300</b>	<b>-6.300</b>	<b>-6.300</b>	<b>-6.300</b>
<b>26.</b>	<b>= Ergebnis vor Berücksichtigung der internen Leistungsbeziehungen (22 + 25)</b>	<b>-3.574</b>	<b>-5.300</b>	<b>-6.300</b>	<b>-6.300</b>	<b>-6.300</b>	<b>-6.300</b>
28.	- Aufwendungen aus internen Leistungsbeziehungen	43.715					
<b>29.</b>	<b>= Gesamtergebnis des Teilhaushalts</b>	<b>-47.289</b>	<b>-5.300</b>	<b>-6.300</b>	<b>-6.300</b>	<b>-6.300</b>	<b>-6.300</b>
<b>Nachrichtlich:</b>							
30.	Nicht zahlungswirksame Erträge	1					
31.	Nicht zahlungswirksame Aufwendungen	115					



**Teilergebnishaushalt  
Haushaltsjahr 2020  
-in EUR-**

Aufwands- und Ertragsarten		Ergebnis des Vorjahres	Ansatz des Vorjahres	Ansatz des Haushaltsjahres	Planung Haushaltsjahr +1	Planung Haushaltsjahr +2	Planung Haushaltsjahr +3
		2018	2019	2020	2021	2022	2023
		1	2	3	4	5	6
2.	Zuwendungen und allgemeine Umlagen	3.903	3.900	3.900	3.900	3.900	3.900
4.	Öffentlich-rechtliche Leistungsentgelte	15.421	10.000	15.000	15.000	15.000	15.000
5.	Privatrechtliche Leistungsentgelte	23.046	21.400	21.200	19.200	19.200	19.200
7.	Sonstige ordentliche Erträge	1.957					
<b>10.</b>	<b>= Erträge aus laufender Verwaltungstätigkeit</b>	<b>44.327</b>	<b>35.300</b>	<b>40.100</b>	<b>38.100</b>	<b>38.100</b>	<b>38.100</b>
11.	Personalaufwendungen	50.497	57.300	61.900	63.400	64.300	65.300
13.	Aufwendungen für Sach- und Dienstleistungen	38.676	42.400	50.400	44.700	44.900	44.700
14.	Abschreibungen	3.276	2.400	3.000	2.800	1.500	1.400
15.	Transferaufwendungen	4.374	6.400	6.100	6.400	9.000	9.000
16.	Sonstige ordentliche Aufwendungen	9.220	8.400	9.200	8.200	8.200	8.200
<b>17.</b>	<b>= Aufwendungen aus laufender Verwaltungstätigkeit</b>	<b>106.043</b>	<b>116.900</b>	<b>130.600</b>	<b>125.500</b>	<b>127.900</b>	<b>128.600</b>
<b>18.</b>	<b>= Ergebnis der laufenden Verwaltungstätigkeit (10 ./ 17)</b>	<b>-61.716</b>	<b>-81.600</b>	<b>-90.500</b>	<b>-87.400</b>	<b>-89.800</b>	<b>-90.500</b>
<b>22.</b>	<b>= Ordentliches Ergebnis (18 + 21)</b>	<b>-61.716</b>	<b>-81.600</b>	<b>-90.500</b>	<b>-87.400</b>	<b>-89.800</b>	<b>-90.500</b>
<b>26.</b>	<b>= Ergebnis vor Berücksichtigung der internen Leistungsbeziehungen (22 + 25)</b>	<b>-61.716</b>	<b>-81.600</b>	<b>-90.500</b>	<b>-87.400</b>	<b>-89.800</b>	<b>-90.500</b>
27.	+ Erträge aus internen Leistungsbeziehungen	7.761					
28.	- Aufwendungen aus internen Leistungsbeziehungen	28.921					
<b>29.</b>	<b>= Gesamtergebnis des Teilhaushalts</b>	<b>-82.876</b>	<b>-81.600</b>	<b>-90.500</b>	<b>-87.400</b>	<b>-89.800</b>	<b>-90.500</b>
<b>Nachrichtlich:</b>							
30.	Nicht zahlungswirksame Erträge	0					
31.	Nicht zahlungswirksame Aufwendungen	2.463					



<b>Teilergebnishaushalt Haushaltsjahr 2020 -in EUR-</b>							
<b>Aufwands- und Ertragsarten</b>		<b>Ergebnis des Vorvorjahres</b>	<b>Ansatz des Vorjahres</b>	<b>Ansatz des Haushaltsja hres</b>	<b>Planung Haushaltsja hr +1 2021</b>	<b>Planung Haushaltsja hr +2 2022</b>	<b>Planung Haushaltsja hr +3 2023</b>
		<b>2018</b>	<b>2019</b>	<b>2020</b>	<b>4</b>	<b>5</b>	<b>6</b>
5.	Privatrechtliche Leistungsentgelte	6.780	7.000	7.300	7.300	7.300	7.300
<b>10.</b>	<b>= Erträge aus laufender Verwaltungstätigkeit</b>	<b>6.780</b>	<b>7.000</b>	<b>7.300</b>	<b>7.300</b>	<b>7.300</b>	<b>7.300</b>
13.	Aufwendungen für Sach- und Dienstleistungen			7.500	7.500	7.500	7.500
14.	Abschreibungen	319		300	300	0	0
15.	Transferaufwendungen	4.374	6.400	6.100	6.400	9.000	9.000
16.	Sonstige ordentliche Aufwendungen	59	1.000	1.000	1.000	1.000	1.000
<b>17.</b>	<b>= Aufwendungen aus laufender Verwaltungstätigkeit</b>	<b>4.752</b>	<b>7.400</b>	<b>14.900</b>	<b>15.200</b>	<b>17.500</b>	<b>17.500</b>
<b>18.</b>	<b>= Ergebnis der laufenden Verwaltungstätigkeit (10 ./ 17)</b>	<b>2.028</b>	<b>-400</b>	<b>-7.600</b>	<b>-7.900</b>	<b>-10.200</b>	<b>-10.200</b>
<b>22.</b>	<b>= Ordentliches Ergebnis (18 + 21)</b>	<b>2.028</b>	<b>-400</b>	<b>-7.600</b>	<b>-7.900</b>	<b>-10.200</b>	<b>-10.200</b>
<b>26.</b>	<b>= Ergebnis vor Berücksichtigung der internen Leistungsbeziehungen (22 + 25)</b>	<b>2.028</b>	<b>-400</b>	<b>-7.600</b>	<b>-7.900</b>	<b>-10.200</b>	<b>-10.200</b>
28.	- Aufwendungen aus internen Leistungsbeziehungen	2.243					
<b>29.</b>	<b>= Gesamtergebnis des Teilhaushalts</b>	<b>-216</b>	<b>-400</b>	<b>-7.600</b>	<b>-7.900</b>	<b>-10.200</b>	<b>-10.200</b>
<b>Nachrichtlich:</b>							



Kommune	Gemeinde	Petershagen/Eggersdorf
Produktbereich	57	Wirtschaft und Tourismus
Produktgruppe	571	Wirtschaftsförderung
Produkt	57101	Wirtschaftsförderung

### Produktbeschreibung

Verbesserung der Standortfaktoren für Handel und Gewerbe  
Auslastung des Gewerbegebietes OT Eggersdorf  
Vorbereitung und Durchführung der gemeindlichen Veranstaltungen

### Produktziele

Stärkung der Wirtschaftskraft ortsansässiger Betriebe  
Attraktivitätssteigerung der Gemeinde  
Ansiedlung von Handel und Gewerbe  
Steigerung der Erträge aus Gewerbesteuern

### Wichtigste Leistungsbestandteile des Produktes

Maßnahmen zur Verbesserung der Standortfaktoren  
Maßnahmen zur Auslastung des Gewerbegebietes  
Vorbereitung und Auswertung der gemeindlichen Veranstaltungen

### Gesetzliche Grundlage

Ortsrecht, Verwaltungsregelungen, Beschlüsse

### Zielgruppen

Handel- und Gewerbetreibende  
Einwohner/Innen

### Kennzahlen

Anzahl der gemeldeten Gewerbetreibenden  
An- und Abmeldungen pro Jahr  
Verwaltungs- und Betriebsaufwand pro 1.000 EW

Kommune                    Gemeinde            Petershagen/Eggersdorf  
Produktbereich            57                    Wirtschaft und Tourismus  
Produktgruppe            571                  Wirtschaftsförderung  
Produkt                      57101                Wirtschaftsförderung



<b>Teilergebnishaushalt Haushaltsjahr 2020 -in EUR-</b>							
Aufwands- und Ertragsarten		Ergebnis des Vorvorjahres	Ansatz des Vorjahres	Ansatz des Haushaltsja hres	Planung Haushaltsja hr +1 2021	Planung Haushaltsja hr +2 2022	Planung Haushaltsja hr +3 2023
		2018	2019	2020	4	5	6
		1	2	3	4	5	6
5.	Privatrechtliche Leistungsentgelte	6.780	7.000	7.300	7.300	7.300	7.300
<b>10.</b>	<b>= Erträge aus laufender Verwaltungstätigkeit</b>	<b>6.780</b>	<b>7.000</b>	<b>7.300</b>	<b>7.300</b>	<b>7.300</b>	<b>7.300</b>
13.	Aufwendungen für Sach- und Dienstleistungen			7.500	7.500	7.500	7.500
14.	Abschreibungen	319		300	300	0	0
15.	Transferaufwendungen	4.374	6.400	6.100	6.400	9.000	9.000
16.	Sonstige ordentliche Aufwendungen	59	1.000	1.000	1.000	1.000	1.000
<b>17.</b>	<b>= Aufwendungen aus laufender Verwaltungstätigkeit</b>	<b>4.752</b>	<b>7.400</b>	<b>14.900</b>	<b>15.200</b>	<b>17.500</b>	<b>17.500</b>
<b>18.</b>	<b>= Ergebnis der laufenden Verwaltungstätigkeit (10 ./ 17)</b>	<b>2.028</b>	<b>-400</b>	<b>-7.600</b>	<b>-7.900</b>	<b>-10.200</b>	<b>-10.200</b>
<b>22.</b>	<b>= Ordentliches Ergebnis (18 + 21)</b>	<b>2.028</b>	<b>-400</b>	<b>-7.600</b>	<b>-7.900</b>	<b>-10.200</b>	<b>-10.200</b>
<b>26.</b>	<b>= Ergebnis vor Berücksichtigung der internen Leistungsbeziehungen (22 + 25)</b>	<b>2.028</b>	<b>-400</b>	<b>-7.600</b>	<b>-7.900</b>	<b>-10.200</b>	<b>-10.200</b>
28.	- Aufwendungen aus internen Leistungsbeziehungen	2.243					
<b>29.</b>	<b>= Gesamtergebnis des Teilhaushalts</b>	<b>-216</b>	<b>-400</b>	<b>-7.600</b>	<b>-7.900</b>	<b>-10.200</b>	<b>-10.200</b>
<b>Nachrichtlich:</b>							



Kommune                      Gemeinde                      Petershagen/Eggersdorf  
 Produktbereich              57                              Wirtschaft und Tourismus  
 Produktgruppe                573                            Allgemeine Einrichtungen und Unternehmen

**Teilergebnishaushalt  
 Haushaltsjahr 2020  
 -in EUR-**

Aufwands- und Ertragsarten		Ergebnis des Vorvorjahres	Ansatz des Vorjahres	Ansatz des Haushaltsjahres	Planung Haushaltsjahr +1	Planung Haushaltsjahr +2	Planung Haushaltsjahr +3
		2018	2019	2020	2021	2022	2023
		1	2	3	4	5	6
2.	Zuwendungen und allgemeine Umlagen	3.903	3.900	3.900	3.900	3.900	3.900
4.	Öffentlich-rechtliche Leistungsentgelte	15.421	10.000	15.000	15.000	15.000	15.000
5.	Privatrechtliche Leistungsentgelte	16.218	14.300	13.800	11.800	11.800	11.800
7.	Sonstige ordentliche Erträge	1.957					
<b>10.</b>	<b>= Erträge aus laufender Verwaltungstätigkeit</b>	<b>37.499</b>	<b>28.200</b>	<b>32.700</b>	<b>30.700</b>	<b>30.700</b>	<b>30.700</b>
11.	Personalaufwendungen	50.497	57.300	61.900	63.400	64.300	65.300
13.	Aufwendungen für Sach- und Dienstleistungen	27.141	34.400	32.400	28.700	28.900	28.700
14.	Abschreibungen	2.772	2.200	2.500	2.300	1.500	1.400
16.	Sonstige ordentliche Aufwendungen	9.139	7.200	8.000	7.000	7.000	7.000
<b>17.</b>	<b>= Aufwendungen aus laufender Verwaltungstätigkeit</b>	<b>89.549</b>	<b>101.100</b>	<b>104.800</b>	<b>101.400</b>	<b>101.700</b>	<b>102.400</b>
<b>18.</b>	<b>= Ergebnis der laufenden Verwaltungstätigkeit (10 ./ 17)</b>	<b>-52.050</b>	<b>-72.900</b>	<b>-72.100</b>	<b>-70.700</b>	<b>-71.000</b>	<b>-71.700</b>
<b>22.</b>	<b>= Ordentliches Ergebnis (18 + 21)</b>	<b>-52.050</b>	<b>-72.900</b>	<b>-72.100</b>	<b>-70.700</b>	<b>-71.000</b>	<b>-71.700</b>
<b>26.</b>	<b>= Ergebnis vor Berücksichtigung der internen Leistungsbeziehungen (22 + 25)</b>	<b>-52.050</b>	<b>-72.900</b>	<b>-72.100</b>	<b>-70.700</b>	<b>-71.000</b>	<b>-71.700</b>
27.	+ Erträge aus internen Leistungsbeziehungen	7.761					
28.	- Aufwendungen aus internen Leistungsbeziehungen	26.609					
<b>29.</b>	<b>= Gesamtergebnis des Teilhaushalts</b>	<b>-70.898</b>	<b>-72.900</b>	<b>-72.100</b>	<b>-70.700</b>	<b>-71.000</b>	<b>-71.700</b>
<b>Nachrichtlich:</b>							
30.	Nicht zahlungswirksame Erträge	0					
31.	Nicht zahlungswirksame Aufwendungen	2.463					

Kommune	Gemeinde	Petershagen/Eggersdorf
Produktbereich	57	Wirtschaft und Tourismus
Produktgruppe	573	Allgemeine Einrichtungen und Unternehmen
Produkt	57301	Wochen- und Sondermärkte



### Produktbeschreibung

Wochen- und Sondermärkte in beiden Ortsteilen

### Produktziele

Schaffung von zusätzlichen Einkaufsmöglichkeiten  
Steigerung der Attraktivität der Gemeinde

### Wichtigste Leistungsbestandteile des Produktes

Organisation und Durchführung von Wochenmärkten (donnerstags)  
und Sondermärkten wie Weihnachtsmärkte u.a. (nach Festlegung  
Werbung von Händlern

### Gesetzliche Grundlage

Ortsrecht, Verwaltungsregelungen, Beschlüsse

### Zielgruppen

Einwohner/Innen  
Markttreibende

### Kennzahlen

Anzahl der Händler Pro Monat  
Verwaltungs- und Betriebsaufwand pro 1.000 EW



Kommune	Gemeinde	Petershagen/Eggersdorf
Produktbereich	57	Wirtschaft und Tourismus
Produktgruppe	573	Allgemeine Einrichtungen und Unternehmen
Produkt	57301	Wochen- und Sondermärkte

**Teilergebnishaushalt  
Haushaltsjahr 2020  
-in EUR-**

Aufwands- und Ertragsarten		Ergebnis des Vorjahres	Ansatz des Vorjahres	Ansatz des Haushaltsjahres	Planung Haushaltsjahr +1	Planung Haushaltsjahr +2	Planung Haushaltsjahr +3
		2018	2019	2020	2021	2022	2023
		1	2	3	4	5	6
5.	Privatrechtliche Leistungsentgelte	11.827	12.500	12.000	10.000	10.000	10.000
7.	Sonstige ordentliche Erträge	15					
<b>10.</b>	<b>= Erträge aus laufender Verwaltungstätigkeit</b>	<b>11.842</b>	<b>12.500</b>	<b>12.000</b>	<b>10.000</b>	<b>10.000</b>	<b>10.000</b>
11.	Personalaufwendungen	3.555	6.900	7.000	7.200	7.300	7.400
13.	Aufwendungen für Sach- und Dienstleistungen	9.715	7.700	11.900	8.200	8.400	8.200
14.	Abschreibungen	224	200	200	200	200	200
16.	Sonstige ordentliche Aufwendungen	2.497	2.200	3.000	2.000	2.000	2.000
<b>17.</b>	<b>= Aufwendungen aus laufender Verwaltungstätigkeit</b>	<b>15.991</b>	<b>17.000</b>	<b>22.100</b>	<b>17.600</b>	<b>17.900</b>	<b>17.800</b>
<b>18.</b>	<b>= Ergebnis der laufenden Verwaltungstätigkeit (10 ./ 17)</b>	<b>-4.149</b>	<b>-4.500</b>	<b>-10.100</b>	<b>-7.600</b>	<b>-7.900</b>	<b>-7.800</b>
<b>22.</b>	<b>= Ordentliches Ergebnis (18 + 21)</b>	<b>-4.149</b>	<b>-4.500</b>	<b>-10.100</b>	<b>-7.600</b>	<b>-7.900</b>	<b>-7.800</b>
<b>26.</b>	<b>= Ergebnis vor Berücksichtigung der internen Leistungsbeziehungen (22 + 25)</b>	<b>-4.149</b>	<b>-4.500</b>	<b>-10.100</b>	<b>-7.600</b>	<b>-7.900</b>	<b>-7.800</b>
28.	- Aufwendungen aus internen Leistungsbeziehungen	18.847					
<b>29.</b>	<b>= Gesamtergebnis des Teilhaushalts</b>	<b>-22.996</b>	<b>-4.500</b>	<b>-10.100</b>	<b>-7.600</b>	<b>-7.900</b>	<b>-7.800</b>
<b>Nachrichtlich:</b>							
30.	Nicht zahlungswirksame Erträge	0					
31.	Nicht zahlungswirksame Aufwendungen	948					

Kommune	Gemeinde	Petershagen/Eggersdorf
Produktbereich	57	Wirtschaft und Tourismus
Produktgruppe	573	Allgemeine Einrichtungen und Unternehmen
Produkt	57302	Haus Bötze



### Produktbeschreibung

Organisation und Durchführung von Kulturveranstaltungen  
 Bereitstellung von Räumlichkeiten für Vereine, für Tagungen und  
 Veranstaltungen  
 Gästehaus der Gemeinde (Partnergemeinden u.a.)  
 Vermietung von Räumen

### Produktziele

Unterstützung von Aktivitäten von Vereinen und Organisationen der  
 Gemeinde  
 Maßnahmen zur Förderung des kulturellen und sozialen  
 Zusammenlebens

### Wichtigste Leistungsbestandteile des Produktes

Erhaltung der Attraktivität des Hauses durch maximale Ausnutzung  
 Enge Zusammenarbeit mit dem Kinderhilfeverein (Unterbringung der  
 Gastkinder aus der Partnergemeinde Dowsk)

### Gesetzliche Grundlage

Ortsrecht, Verwaltungsregelungen, Beschlüsse

### Zielgruppen

Einwohner/Innen

### Kennzahlen

Nutzungsstunden pro Monat  
 Anteil kostenfrei zur Verfügung gestellter Flächen zur Gesamtnutzung  
 pro Jahr  
 Anzahl Vermietungen pro Jahr  
 Verwaltungs- und Betriebsaufwand pro 1.000 EW



Kommune	Gemeinde	Petershagen/Eggersdorf
Produktbereich	57	Wirtschaft und Tourismus
Produktgruppe	573	Allgemeine Einrichtungen und Unternehmen
Produkt	57302	Haus Bötzsee

**Teilergebnishaushalt  
Haushaltsjahr 2020  
-in EUR-**

Aufwands- und Ertragsarten		Ergebnis des Vorvorjahres	Ansatz des Vorjahres	Ansatz des Haushaltsjahres	Planung Haushaltsjahr +1	Planung Haushaltsjahr +2	Planung Haushaltsjahr +3
		2018	2019	2020	2021	2022	2023
		1	2	3	4	5	6
2.	Zuwendungen und allgemeine Umlagen	3.903	3.900	3.900	3.900	3.900	3.900
4.	Öffentlich-rechtliche Leistungsentgelte	15.421	10.000	15.000	15.000	15.000	15.000
5.	Privatrechtliche Leistungsentgelte	4.391	1.800	1.800	1.800	1.800	1.800
7.	Sonstige ordentliche Erträge	1.942					
<b>10.</b>	<b>= Erträge aus laufender Verwaltungstätigkeit</b>	<b>25.656</b>	<b>15.700</b>	<b>20.700</b>	<b>20.700</b>	<b>20.700</b>	<b>20.700</b>
11.	Personalaufwendungen	46.942	50.400	54.900	56.200	57.000	57.900
13.	Aufwendungen für Sach- und Dienstleistungen	17.426	26.700	20.500	20.500	20.500	20.500
14.	Abschreibungen	2.548	2.000	2.300	2.100	1.300	1.200
16.	Sonstige ordentliche Aufwendungen	6.641	5.000	5.000	5.000	5.000	5.000
<b>17.</b>	<b>= Aufwendungen aus laufender Verwaltungstätigkeit</b>	<b>73.558</b>	<b>84.100</b>	<b>82.700</b>	<b>83.800</b>	<b>83.800</b>	<b>84.600</b>
<b>18.</b>	<b>= Ergebnis der laufenden Verwaltungstätigkeit (10 ./ 17)</b>	<b>-47.901</b>	<b>-68.400</b>	<b>-62.000</b>	<b>-63.100</b>	<b>-63.100</b>	<b>-63.900</b>
<b>22.</b>	<b>= Ordentliches Ergebnis (18 + 21)</b>	<b>-47.901</b>	<b>-68.400</b>	<b>-62.000</b>	<b>-63.100</b>	<b>-63.100</b>	<b>-63.900</b>
<b>26.</b>	<b>= Ergebnis vor Berücksichtigung der internen Leistungsbeziehungen (22 + 25)</b>	<b>-47.901</b>	<b>-68.400</b>	<b>-62.000</b>	<b>-63.100</b>	<b>-63.100</b>	<b>-63.900</b>
27.	+ Erträge aus internen Leistungsbeziehungen	7.761					
28.	- Aufwendungen aus internen Leistungsbeziehungen	7.762					
<b>29.</b>	<b>= Gesamtergebnis des Teilhaushalts</b>	<b>-47.903</b>	<b>-68.400</b>	<b>-62.000</b>	<b>-63.100</b>	<b>-63.100</b>	<b>-63.900</b>
<b>Nachrichtlich:</b>							
30.	Nicht zahlungswirksame Erträge	0					
31.	Nicht zahlungswirksame Aufwendungen	1.516					



<b>Teilergebnishaushalt Haushaltsjahr 2020 -in EUR-</b>							
Aufwands- und Ertragsarten		Ergebnis des Vorvorjahres	Ansatz des Vorjahres	Ansatz des Haushaltsja hres	Planung Haushaltsja hr +1 2021	Planung Haushaltsja hr +2 2022	Planung Haushaltsja hr +3 2023
		2018	2019	2020	4	5	6
		1	2	3	4	5	6
5.	Privatrechtliche Leistungsentgelte	49	100	100	100	100	100
<b>10.</b>	<b>= Erträge aus laufender Verwaltungstätigkeit</b>	<b>49</b>	<b>100</b>	<b>100</b>	<b>100</b>	<b>100</b>	<b>100</b>
13.	Aufwendungen für Sach- und Dienstleistungen	11.535	8.000	10.500	8.500	8.500	8.500
14.	Abschreibungen	185	200	200	200	0	0
16.	Sonstige ordentliche Aufwendungen	22	200	200	200	200	200
<b>17.</b>	<b>= Aufwendungen aus laufender Verwaltungstätigkeit</b>	<b>11.743</b>	<b>8.400</b>	<b>10.900</b>	<b>8.900</b>	<b>8.700</b>	<b>8.700</b>
<b>18.</b>	<b>= Ergebnis der laufenden Verwaltungstätigkeit (10 ./ 17)</b>	<b>-11.694</b>	<b>-8.300</b>	<b>-10.800</b>	<b>-8.800</b>	<b>-8.600</b>	<b>-8.600</b>
<b>22.</b>	<b>= Ordentliches Ergebnis (18 + 21)</b>	<b>-11.694</b>	<b>-8.300</b>	<b>-10.800</b>	<b>-8.800</b>	<b>-8.600</b>	<b>-8.600</b>
<b>26.</b>	<b>= Ergebnis vor Berücksichtigung der internen Leistungsbeziehungen (22 + 25)</b>	<b>-11.694</b>	<b>-8.300</b>	<b>-10.800</b>	<b>-8.800</b>	<b>-8.600</b>	<b>-8.600</b>
28.	- Aufwendungen aus internen Leistungsbeziehungen	68					
<b>29.</b>	<b>= Gesamtergebnis des Teilhaushalts</b>	<b>-11.762</b>	<b>-8.300</b>	<b>-10.800</b>	<b>-8.800</b>	<b>-8.600</b>	<b>-8.600</b>
<b>Nachrichtlich:</b>							



Kommune	Gemeinde	Petershagen/Eggersdorf
Produktbereich	57	Wirtschaft und Tourismus
Produktgruppe	575	Tourismus
Produkt	57501	Tourismus

### Produktbeschreibung

Werbung für die Gemeinde  
Förderung der S 5-Region

### Produktziele

Erhöhung der Attraktivität der Gemeinde

### Wichtigste Leistungsbestandteile des Produktes

Finanzielle Abwicklung der Errichtung und Pflege des Radweges ZR 1  
Unterstützung bei der Werbung für die S 5-Region  
Zusammenarbeit mit den Gemeinden der S 5-Region bei der  
Entwicklung touristischer Angebote

### Gesetzliche Grundlage

Ortsrecht, Verwaltungsregelungen, Beschlüsse

### Zielgruppen

Allgemeinheit

### Kennzahlen

Verwaltungs- und Betriebsaufwand pro 1.000 EW

Kommune                    Gemeinde            Petershagen/Eggersdorf  
Produktbereich            57                    Wirtschaft und Tourismus  
Produktgruppe            575                  Tourismus  
Produkt                    57501                Tourismus



<b>Teilergebnishaushalt Haushaltsjahr 2020 -in EUR-</b>							
Aufwands- und Ertragsarten		Ergebnis des Vorvorjahres	Ansatz des Vorjahres	Ansatz des Haushaltsja hres	Planung Haushaltsja hr +1 2021	Planung Haushaltsja hr +2 2022	Planung Haushaltsja hr +3 2023
		2018	2019	2020	4	5	6
		1	2	3	4	5	6
5.	Privatrechtliche Leistungsentgelte	49	100	100	100	100	100
<b>10.</b>	<b>= Erträge aus laufender Verwaltungstätigkeit</b>	<b>49</b>	<b>100</b>	<b>100</b>	<b>100</b>	<b>100</b>	<b>100</b>
13.	Aufwendungen für Sach- und Dienstleistungen	11.535	8.000	10.500	8.500	8.500	8.500
14.	Abschreibungen	185	200	200	200	0	0
16.	Sonstige ordentliche Aufwendungen	22	200	200	200	200	200
<b>17.</b>	<b>= Aufwendungen aus laufender Verwaltungstätigkeit</b>	<b>11.743</b>	<b>8.400</b>	<b>10.900</b>	<b>8.900</b>	<b>8.700</b>	<b>8.700</b>
<b>18.</b>	<b>= Ergebnis der laufenden Verwaltungstätigkeit (10 ./ 17)</b>	<b>-11.694</b>	<b>-8.300</b>	<b>-10.800</b>	<b>-8.800</b>	<b>-8.600</b>	<b>-8.600</b>
<b>22.</b>	<b>= Ordentliches Ergebnis (18 + 21)</b>	<b>-11.694</b>	<b>-8.300</b>	<b>-10.800</b>	<b>-8.800</b>	<b>-8.600</b>	<b>-8.600</b>
<b>26.</b>	<b>= Ergebnis vor Berücksichtigung der internen Leistungsbeziehungen (22 + 25)</b>	<b>-11.694</b>	<b>-8.300</b>	<b>-10.800</b>	<b>-8.800</b>	<b>-8.600</b>	<b>-8.600</b>
28.	- Aufwendungen aus internen Leistungsbeziehungen	68					
<b>29.</b>	<b>= Gesamtergebnis des Teilhaushalts</b>	<b>-11.762</b>	<b>-8.300</b>	<b>-10.800</b>	<b>-8.800</b>	<b>-8.600</b>	<b>-8.600</b>
<b>Nachrichtlich:</b>							



**Teilergebnishaushalt  
Haushaltsjahr 2020  
-in EUR-**

Aufwands- und Ertragsarten		Ergebnis des Vorvorjahres	Ansatz des Vorjahres	Ansatz des Haushaltsjahres	Planung Haushaltsjahr +1	Planung Haushaltsjahr +2	Planung Haushaltsjahr +3
		2018	2019	2020	2021	2022	2023
		1	2	3	4	5	6
1.	Steuern und ähnliche Abgaben	11.417.759	11.513.900	11.610.000	11.620.400	11.625.400	11.630.400
2.	Zuwendungen und allgemeine Umlagen	7.044.637	8.219.200	8.126.400	8.130.000	8.130.000	8.130.000
5.	Privatrechtliche Leistungsentgelte	33					
7.	Sonstige ordentliche Erträge	103.887	93.400	93.200	92.200	92.100	90.700
<b>10.</b>	<b>= Erträge aus laufender Verwaltungstätigkeit</b>	<b>18.566.316</b>	<b>19.826.500</b>	<b>19.829.600</b>	<b>19.842.600</b>	<b>19.847.500</b>	<b>19.851.100</b>
13.	Aufwendungen für Sach- und Dienstleistungen	19					
14.	Abschreibungen	30.127					
15.	Transferaufwendungen	7.112.109	7.746.600	7.751.600	7.756.700	7.756.700	7.756.700
<b>17.</b>	<b>= Aufwendungen aus laufender Verwaltungstätigkeit</b>	<b>7.142.254</b>	<b>7.746.600</b>	<b>7.751.600</b>	<b>7.756.700</b>	<b>7.756.700</b>	<b>7.756.700</b>
<b>18.</b>	<b>= Ergebnis der laufenden Verwaltungstätigkeit (10 ./ 17)</b>	<b>11.424.062</b>	<b>12.079.900</b>	<b>12.078.000</b>	<b>12.085.900</b>	<b>12.090.800</b>	<b>12.094.400</b>
19.	Zinsen und sonstige Finanzerträge	158.145	124.100	98.700	98.700	98.700	98.700
20.	Zinsen und sonstige Finanzaufwendungen	95.504	43.100	82.700	77.300	65.700	60.200
<b>21.</b>	<b>= Finanzergebnis (19 ./ 20)</b>	<b>62.641</b>	<b>81.000</b>	<b>16.000</b>	<b>21.400</b>	<b>33.000</b>	<b>38.500</b>
<b>22.</b>	<b>= Ordentliches Ergebnis (18 + 21)</b>	<b>11.486.703</b>	<b>12.160.900</b>	<b>12.094.000</b>	<b>12.107.300</b>	<b>12.123.800</b>	<b>12.132.900</b>
<b>26.</b>	<b>= Ergebnis vor Berücksichtigung der internen Leistungsbeziehungen (22 + 25)</b>	<b>11.486.703</b>	<b>12.160.900</b>	<b>12.094.000</b>	<b>12.107.300</b>	<b>12.123.800</b>	<b>12.132.900</b>
27.	+ Erträge aus internen Leistungsbeziehungen	13.130	13.800	13.600	13.300	13.300	13.300
<b>29.</b>	<b>= Gesamtergebnis des Teilhaushalts</b>	<b>11.499.833</b>	<b>12.174.700</b>	<b>12.107.600</b>	<b>12.120.600</b>	<b>12.137.100</b>	<b>12.146.200</b>
<b>Nachrichtlich:</b>							



**Teilfinanzhaushalt  
Haushaltsjahr 2020  
-inEUR-**

Investitionsmaßnahmen	Ergebnis des Vorjahres 2018	Ansatz des Vorjahres 2019	Ansatz des Haushaltsj ahres 2020	Planung Haushaltsj ahr +1 2021	Planung Haushaltsj ahr +2 2022	Planung Haushaltsj ahr +3 2023	Bisher bereitgeste llt einschl. Sp.2	Gesamtein- / -auszah- lungen	VE fällig 2021	VE fällig 2022	VE fällig 2023
	1	2	3	4	5	6	7	8	9	10	11
<b>Investitionsmaßnahmen oberhalb der festgesetzten Wertgrenzen</b>											
<b>Maßnahme: Investive Schlüsselzuweisungen</b>											
1.	Einzahlungen aus Investitionszuwendungen	350.896	269.600	599.300	500.000	500.000	500.000	2.599.300			
8.	<b>Summe der Einzahlungen aus Investitionstätigkeit</b>	<b>350.896</b>	<b>269.600</b>	<b>599.300</b>	<b>500.000</b>	<b>500.000</b>	<b>500.000</b>	<b>2.599.300</b>			
17.	<b>Saldo aus der Investitionstätigkeit</b>	<b>350.896</b>	<b>269.600</b>	<b>599.300</b>	<b>500.000</b>	<b>500.000</b>	<b>500.000</b>	<b>2.599.300</b>			



Kommune                      Gemeinde                      Petershagen/Eggersdorf  
 Produktbereich              61                              Allgemeine Finanzwirtschaft  
 Produktgruppe                611                            Steuern, allgemeine Zuweisungen, allgemeine Umlagen

**Teilergebnishaushalt  
 Haushaltsjahr 2020  
 -in EUR-**

Aufwands- und Ertragsarten		Ergebnis des Vorvorjahres	Ansatz des Vorjahres	Ansatz des Haushaltsjahres	Planung Haushaltsjahr +1	Planung Haushaltsjahr +2	Planung Haushaltsjahr +3
		2018	2019	2020	2021	2022	2023
		1	2	3	4	5	6
1.	Steuern und ähnliche Abgaben	11.417.759	11.513.900	11.610.000	11.620.400	11.625.400	11.630.400
2.	Zuwendungen und allgemeine Umlagen	7.044.637	8.219.200	8.126.400	8.130.000	8.130.000	8.130.000
5.	Privatrechtliche Leistungsentgelte	33					
7.	Sonstige ordentliche Erträge	103.887	93.400	93.200	92.200	92.100	90.700
<b>10.</b>	<b>= Erträge aus laufender Verwaltungstätigkeit</b>	<b>18.566.316</b>	<b>19.826.500</b>	<b>19.829.600</b>	<b>19.842.600</b>	<b>19.847.500</b>	<b>19.851.100</b>
13.	Aufwendungen für Sach- und Dienstleistungen	19					
14.	Abschreibungen	30.127					
15.	Transferaufwendungen	7.112.109	7.746.600	7.751.600	7.756.700	7.756.700	7.756.700
<b>17.</b>	<b>= Aufwendungen aus laufender Verwaltungstätigkeit</b>	<b>7.142.254</b>	<b>7.746.600</b>	<b>7.751.600</b>	<b>7.756.700</b>	<b>7.756.700</b>	<b>7.756.700</b>
<b>18.</b>	<b>= Ergebnis der laufenden Verwaltungstätigkeit (10 ./ 17)</b>	<b>11.424.062</b>	<b>12.079.900</b>	<b>12.078.000</b>	<b>12.085.900</b>	<b>12.090.800</b>	<b>12.094.400</b>
19.	Zinsen und sonstige Finanzerträge	30.879	24.100	5.300	5.300	5.300	5.300
20.	Zinsen und sonstige Finanzaufwendungen	17.312	8.000	3.000	3.000	3.000	3.000
<b>21.</b>	<b>= Finanzergebnis (19 ./ 20)</b>	<b>13.567</b>	<b>16.100</b>	<b>2.300</b>	<b>2.300</b>	<b>2.300</b>	<b>2.300</b>
<b>22.</b>	<b>= Ordentliches Ergebnis (18 + 21)</b>	<b>11.437.629</b>	<b>12.096.000</b>	<b>12.080.300</b>	<b>12.088.200</b>	<b>12.093.100</b>	<b>12.096.700</b>
<b>26.</b>	<b>= Ergebnis vor Berücksichtigung der internen Leistungsbeziehungen (22 + 25)</b>	<b>11.437.629</b>	<b>12.096.000</b>	<b>12.080.300</b>	<b>12.088.200</b>	<b>12.093.100</b>	<b>12.096.700</b>
27.	+ Erträge aus internen Leistungsbeziehungen	13.130	13.800	13.600	13.300	13.300	13.300
<b>29.</b>	<b>= Gesamtergebnis des Teilhaushalts</b>	<b>11.450.759</b>	<b>12.109.800</b>	<b>12.093.900</b>	<b>12.101.500</b>	<b>12.106.400</b>	<b>12.110.000</b>
<b>Nachrichtlich:</b>							

Kommune Petershagen/Eggersdorf  
 Produktbereich 61 Allgemeine Finanzwirtschaft  
 Produktgruppe 611 Steuern, allgemeine Zuweisungen, allgemeine Umlagen



**Teilfinanzhaushalt  
 Haushaltsjahr 2020  
 -in EUR-**

Investitionsmaßnahmen	Ergebnis des Vorjahres 2018	Ansatz des Vorjahres 2019	Ansatz des Haushaltsjahres 2020	Planung Haushaltsjahr +1 2021	Planung Haushaltsjahr +2 2022	Planung Haushaltsjahr +3 2023	Bisher bereitgestellt einschl. Sp.2	Gesamtein-/ -auszahlungen	VE fällig 2021	VE fällig 2022	VE fällig 2023
	1	2	3	4	5	6	7	8	9	10	11
<b>Investitionsmaßnahmen oberhalb der festgesetzten Wertgrenzen</b>											
<b>Maßnahme: Investive Schlüsselzuweisungen</b>											
1.	Einzahlungen aus Investitionszuwendungen	350.896	269.600	599.300	500.000	500.000	500.000	2.599.300			
8.	<b>Summe der Einzahlungen aus Investitionstätigkeit</b>	<b>350.896</b>	<b>269.600</b>	<b>599.300</b>	<b>500.000</b>	<b>500.000</b>	<b>500.000</b>	<b>2.599.300</b>			
17.	<b>Saldo aus der Investitionstätigkeit</b>	<b>350.896</b>	<b>269.600</b>	<b>599.300</b>	<b>500.000</b>	<b>500.000</b>	<b>500.000</b>	<b>2.599.300</b>			



Kommune	Gemeinde	Petershagen/Eggersdorf
Produktbereich	61	Allgemeine Finanzwirtschaft
Produktgruppe	611	Steuern, allgemeine Zuweisungen, allgemeine Umlagen
Produkt	61101	Steuern, allgemeine Zuweisungen, allgemeine Umlagen

### Produktbeschreibung

Verwaltung der allgemeinen Finanzmittel

### Produktziele

Wirtschaftliche Verwendung der zur Verfügung stehenden Mittel

### Wichtigste Leistungsbestandteile des Produktes

Keine Bestandteile definiert

### Gesetzliche Grundlage

Bundes- und Landesgesetze, Ortsrecht, Verwaltungsregelungen, Beschlüsse

### Zielgruppen

Einwohner/Innen  
Behörden und Institutionen

### Kennzahlen

Ertrag Grund- und Gewerbesteuer pro EW  
Ertrag aus investiven Schlüsselzuweisungen pro EW  
Realsteueraufkommen pro 1.000 EW  
Gemeindeanteil an der EKSt und USt pro 1.000 EW  
Kreisumlage pro EW  
Anzahl Veranlagungsbescheide pro Jahr  
Anzahl Stundungen, Niederschlagungen und Aussetzungen pro Jahr  
Verhältnis von Gewerbesteuerpflichtigen zu -zahlenden pro Jahr

Kommune                    Gemeinde                    Petershagen/Eggersdorf  
Produktbereich            61                            Allgemeine Finanzwirtschaft  
Produktgruppe            611                          Steuern, allgemeine Zuweisungen, allgemeine Umlagen  
Produkt                      61101                        Steuern, allgemeine Zuweisungen, allgemeine Umlagen



<b>Teilergebnishaushalt Haushaltsjahr 2020 -in EUR-</b>							
<b>Aufwands- und Ertragsarten</b>		<b>Ergebnis des Vorvorjahres  2018</b>	<b>Ansatz des Vorjahres  2019</b>	<b>Ansatz des Haushaltsja hres  2020</b>	<b>Planung Haushaltsja hr +1 2021</b>	<b>Planung Haushaltsja hr +2 2022</b>	<b>Planung Haushaltsja hr +3 2023</b>
		1	2	3	4	5	6
1.	Steuern und ähnliche Abgaben	11.417.759	11.513.900	11.610.000	11.620.400	11.625.400	11.630.400
2.	Zuwendungen und allgemeine Umlagen	7.044.637	8.219.200	8.126.400	8.130.000	8.130.000	8.130.000
5.	Privatrechtliche Leistungsentgelte	33					
7.	Sonstige ordentliche Erträge	103.887	93.400	93.200	92.200	92.100	90.700
<b>10.</b>	<b>= Erträge aus laufender Verwaltungstätigkeit</b>	<b>18.566.316</b>	<b>19.826.500</b>	<b>19.829.600</b>	<b>19.842.600</b>	<b>19.847.500</b>	<b>19.851.100</b>
13.	Aufwendungen für Sach- und Dienstleistungen	19					
14.	Abschreibungen	30.127					
15.	Transferaufwendungen	7.112.109	7.746.600	7.751.600	7.756.700	7.756.700	7.756.700
<b>17.</b>	<b>= Aufwendungen aus laufender Verwaltungstätigkeit</b>	<b>7.142.254</b>	<b>7.746.600</b>	<b>7.751.600</b>	<b>7.756.700</b>	<b>7.756.700</b>	<b>7.756.700</b>
<b>18.</b>	<b>= Ergebnis der laufenden Verwaltungstätigkeit (10 ./.</b> <b>17)</b>	<b>11.424.062</b>	<b>12.079.900</b>	<b>12.078.000</b>	<b>12.085.900</b>	<b>12.090.800</b>	<b>12.094.400</b>
19.	Zinsen und sonstige Finanzerträge	30.879	24.100	5.300	5.300	5.300	5.300
20.	Zinsen und sonstige Finanzaufwendungen	17.312	8.000	3.000	3.000	3.000	3.000
<b>21.</b>	<b>= Finanzergebnis (19 ./.</b> <b>20)</b>	<b>13.567</b>	<b>16.100</b>	<b>2.300</b>	<b>2.300</b>	<b>2.300</b>	<b>2.300</b>
<b>22.</b>	<b>= Ordentliches Ergebnis (18 + 21)</b>	<b>11.437.629</b>	<b>12.096.000</b>	<b>12.080.300</b>	<b>12.088.200</b>	<b>12.093.100</b>	<b>12.096.700</b>
<b>26.</b>	<b>= Ergebnis vor Berücksichtigung der internen Leistungsbeziehungen (22 + 25)</b>	<b>11.437.629</b>	<b>12.096.000</b>	<b>12.080.300</b>	<b>12.088.200</b>	<b>12.093.100</b>	<b>12.096.700</b>
27.	+ Erträge aus internen Leistungsbeziehungen	13.130	13.800	13.600	13.300	13.300	13.300
<b>29.</b>	<b>= Gesamtergebnis des Teilhaushalts</b>	<b>11.450.759</b>	<b>12.109.800</b>	<b>12.093.900</b>	<b>12.101.500</b>	<b>12.106.400</b>	<b>12.110.000</b>
<b>Nachrichtlich:</b>							



Kommune  
 Produktbereich  
 Produktgruppe  
 Produkt

Gemeinde  
 61  
 611  
 61101

Petershagen/Eggersdorf  
 Allgemeine Finanzwirtschaft  
 Steuern, allgemeine Zuweisungen, allgemeine Umlagen  
 Steuern, allgemeine Zuweisungen, allgemeine Umlagen

**Teilfinanzhaushalt  
 Haushaltsjahr 2020  
 -inEUR-**

Investitionsmaßnahmen	Ergebnis des Vorjahres 2018	Ansatz des Vorjahres 2019	Ansatz des Haushaltsj ahres 2020	Planung Haushaltsj ahr +1 2021	Planung Haushaltsj ahr +2 2022	Planung Haushaltsj ahr +3 2023	Bisher bereitgeste llt einschl. Sp.2	Gesamtein- / -auszah- lungen	VE fällig 2021	VE fällig 2022	VE fällig 2023
	1	2	3	4	5	6	7	8	9	10	11
<b>Investitionsmaßnahmen oberhalb der festgesetzten Wertgrenzen</b>											
<b>Maßnahme: Investive Schlüsselzuweisungen</b>											
1.	Einzahlungen aus Investitionszuwendungen	350.896	269.600	599.300	500.000	500.000	500.000	2.599.300			
8.	<b>Summe der Einzahlungen aus Investitionstätigkeit</b>	<b>350.896</b>	<b>269.600</b>	<b>599.300</b>	<b>500.000</b>	<b>500.000</b>	<b>500.000</b>	<b>2.599.300</b>			
17.	<b>Saldo aus der Investitionstätigkeit</b>	<b>350.896</b>	<b>269.600</b>	<b>599.300</b>	<b>500.000</b>	<b>500.000</b>	<b>500.000</b>	<b>2.599.300</b>			

Kommune                      Gemeinde                      Petershagen/Eggersdorf  
 Produktbereich            61                              Allgemeine Finanzwirtschaft  
 Produktgruppe            612                            Sonstige allgemeine Finanzwirtschaft



<b>Teilergebnishaushalt Haushaltsjahr 2020 -in EUR-</b>							
<b>Aufwands- und Ertragsarten</b>		<b>Ergebnis des Vorvorjahres  2018</b>	<b>Ansatz des Vorjahres  2019</b>	<b>Ansatz des Haushaltsja hres  2020</b>	<b>Planung Haushaltsja hr +1 2021</b>	<b>Planung Haushaltsja hr +2 2022</b>	<b>Planung Haushaltsja hr +3 2023</b>
		1	2	3	4	5	6
19.	Zinsen und sonstige Finanzerträge	127.266	100.000	93.400	93.400	93.400	93.400
20.	Zinsen und sonstige Finanzaufwendungen	78.192	35.100	79.700	74.300	62.700	57.200
<b>21.</b>	<b>= Finanzergebnis (19 ./ 20)</b>	<b>49.074</b>	<b>64.900</b>	<b>13.700</b>	<b>19.100</b>	<b>30.700</b>	<b>36.200</b>
<b>22.</b>	<b>= Ordentliches Ergebnis (18 + 21)</b>	<b>49.074</b>	<b>64.900</b>	<b>13.700</b>	<b>19.100</b>	<b>30.700</b>	<b>36.200</b>
<b>26.</b>	<b>= Ergebnis vor Berücksichtigung der internen Leistungsbeziehungen (22 + 25)</b>	<b>49.074</b>	<b>64.900</b>	<b>13.700</b>	<b>19.100</b>	<b>30.700</b>	<b>36.200</b>
<b>29.</b>	<b>= Gesamtergebnis des Teilhaushalts</b>	<b>49.074</b>	<b>64.900</b>	<b>13.700</b>	<b>19.100</b>	<b>30.700</b>	<b>36.200</b>
<b>Nachrichtlich:</b>							



Kommune	Gemeinde	Petershagen/Eggersdorf
Produktbereich	61	Allgemeine Finanzwirtschaft
Produktgruppe	612	Sonstige allgemeine Finanzwirtschaft
Produkt	61201	Sonstige allgemeine Finanzwirtschaft

### **Produktbeschreibung**

Verwaltung der allgemeinen Finanzmittel

### **Produktziele**

Wirtschaftliche Verwendung der zur Verfügung stehenden Mittel

### **Wichtigste Leistungsbestandteile des Produktes**

Überwachung von Termingeldanlagen  
Überwachung Kredite und Schuldendienst

### **Gesetzliche Grundlage**

Bundes- und Landesgesetze, Ortsrecht, Verwaltungsregelungen, Beschlüsse

### **Zielgruppen**

Behörden und Institutionen

### **Kennzahlen**

Allgemeine Zuweisungen pro EW  
Investitionen pro EW  
Schuldendienst pro 1.000 EW  
Anteil des Steueraufkommens am Schuldendienst  
Höhe der Verschuldung pro EW

Kommune                    Gemeinde            Petershagen/Eggersdorf  
Produktbereich            61                    Allgemeine Finanzwirtschaft  
Produktgruppe            612                  Sonstige allgemeine Finanzwirtschaft  
Produkt                    61201                Sonstige allgemeine Finanzwirtschaft



<b>Teilergebnishaushalt Haushaltsjahr 2020 -in EUR-</b>							
Aufwands- und Ertragsarten		Ergebnis des Vorvorjahres  2018	Ansatz des Vorjahres  2019	Ansatz des Haushaltsja hres  2020	Planung Haushaltsja hr +1 2021	Planung Haushaltsja hr +2 2022	Planung Haushaltsja hr +3 2023
		1	2	3	4	5	6
19.	Zinsen und sonstige Finanzerträge	127.266	100.000	93.400	93.400	93.400	93.400
20.	Zinsen und sonstige Finanzaufwendungen	78.192	35.100	79.700	74.300	62.700	57.200
<b>21.</b>	<b>= Finanzergebnis (19 ./ 20)</b>	<b>49.074</b>	<b>64.900</b>	<b>13.700</b>	<b>19.100</b>	<b>30.700</b>	<b>36.200</b>
<b>22.</b>	<b>= Ordentliches Ergebnis (18 + 21)</b>	<b>49.074</b>	<b>64.900</b>	<b>13.700</b>	<b>19.100</b>	<b>30.700</b>	<b>36.200</b>
<b>26.</b>	<b>= Ergebnis vor Berücksichtigung der internen Leistungsbeziehungen (22 + 25)</b>	<b>49.074</b>	<b>64.900</b>	<b>13.700</b>	<b>19.100</b>	<b>30.700</b>	<b>36.200</b>
<b>29.</b>	<b>= Gesamtergebnis des Teilhaushalts</b>	<b>49.074</b>	<b>64.900</b>	<b>13.700</b>	<b>19.100</b>	<b>30.700</b>	<b>36.200</b>
<b>Nachrichtlich:</b>							



**Rückstellungsübersicht  
Haushaltsjahr 2020  
-in EUR-**

Rückstellungsarten	Stand zum 31.12. des Vorvorjahres	Voraussichtl. Stand zum 31.12. des Vorjahres	Zuführungen im Haus- haltsjahr	Inanspruch- nahme im Haushalts- jahr	Auflösung im Haus- haltsjahr	Voraus- sichtl. Stand zum 31.12. des Haushalts- jahres 2020
	2018	2019	2020	2020	2020	2020
<b>Rückstellungen für Pensionen und ähnliche Verpflichtungen</b>	<b>965.900</b>	<b>779.400</b>	<b>6.000</b>	<b>6.000</b>	<b>0</b>	<b>779.400</b>
davon Pensionsrückstellungen	691.791	467.000	0	0	0	0
davon Beihilferückstellungen	196.791	175.000	6.000	6.000	0	175.000
davon für Freizeitphase ATZ	77.894	42.000	0	42.000	0	6.000
Rückstellungen für unterlassene Instandhaltung	413.790	1.499.100	651.100	1.499.100	0	651.000
Rückstellungen für die Sanierung von Altlasten	1.082.200	1.082.200	0	52.400	0	1.029.800
<b>Sonstige Rückstellungen</b>	<b>1.735.324</b>	<b>1.456.000</b>	<b>946.100</b>	<b>1.364.378</b>	<b>0</b>	<b>936.819</b>
davon Rückstellungen für drohende Verpflichtungen	321.419	304.419	96.100	113.700	0	286.819
davon weitere ungewisse Verbindlichkeiten, die vor dem Bilanzstichtag wirtschaftlich begründet wurden	1.413.903	1.250.678	650.000	1.250.678	0	650.000
<b>Gesamtsumme Rückstellungen</b>	<b>4.197.214</b>	<b>4.915.797</b>	<b>1.403.200</b>	<b>2.921.878</b>	<b>0</b>	<b>3.397.019</b>



**Übersicht über Sonderposten und Erträge aus der Auflösung von Sonderposten**  
**Haushaltsjahr 2020**  
**- in EUR -**

Sonderposten	Stand zum 31.12. des Vorvorjahres  2018	Voraus- sichtlicher Stand zum 31.12. des Vorjahres 2019	Erträge aus der Auflösung von Sonderposten			
			Ansatz des Haushalts- jahres  2020	Planung Haushalts- jahr + 1  2021	Planung Haushalts- jahr + 2  2022	Planung Haushalts- jahr + 3  2023
			Sonderposten aus Zuwendungen für Investitionen und Investitionsförderungsmaßnahmen	13.8287.870	13.704.470	2.433.200
Sonderposten aus investiven Schlüsselzuweisungen	10.897.350	11.043.950	146.600	145.600	145.500	143.200
Sonderposten aus Beiträgen und Baukostenzuschüssen	9.046.655	9.912.655	1.804.000	1.810.500	2.050.500	2.398.300
<b>Gesamtsumme:</b>	<b>33.231.875</b>	<b>34.661.075</b>	<b>4.383.800</b>	<b>3.101.300</b>	<b>3.558.200</b>	<b>3.769.500</b>



**Übersicht über die aus Verpflichtungsermächtigungen voraussichtlich  
fällig werdenden Auszahlungen  
Haushaltsjahr 2020**

Verpflichtungsermächtigungen	voraussichtlich fällige Auszahlungen					
	2018	2019	2020	2021	2022	2023
	1	2	3	4	5	5
2017	6.422	10.258	5.873	0	0	0
2018	0	11.587	7.620	1.671	0	0
2019	0	0	10.112	3.920	2.778	0
2020	0	0	0	11.778	4.714	1.185
<b>Gesamtsumme Verpflichtungsermächtigungen:</b>	6.422	21.845	23.604	17.369	7.492	1.185
Nachrichtlich: Im Rahmen mittelfristigen Finanzplanungszeitraumes vorgesehene Kreditaufnahmen für Investitionen (ohne Umschuldungskredite)	2.561	0	0	0	0	0



**Übersicht über Erträge und Aufwendungen aus allgemeinen Umlagen und Sozialtransferleistungen**  
**Haushaltsjahr 2020**  
**-in EUR-**

	Ergebnis des Vorvorjahres  2018	Ansatz des Vorjahres  2019	Ansatz des Haushalts- jahres  2020	Planung Haushalts- jahr +1 2021	Planung Haushalts- jahr +2 2022	Planung Haushalts- jahr +3 2023
	1	2	3	4	5	6
Erträge aus allgemeiner Umlage	7.044.637	8.219.200	8.126.400	8.126.600	8.126.600	8.126.600
Aufwendungen für allgemeine Umlagen	6.945.717	7.572.500	7.576.400	7.581.400	7.581.400	7.581.400
davon für Kreisumlage	6.927.628	7.552.500	7.556.400	7.561.400	7.561.400	7.561.400
davon für Zweckverbandumlage	18.089	20.000	20.000	20.000	20.000	20.000
<b>Saldo der Umlagen:</b>	<b>98.919</b>	<b>646.700</b>	<b>550.000</b>	<b>546.200</b>	<b>546.200</b>	<b>546.200</b>



**Übersicht über die Budgets**

Zuordnung von Kostenstellen zu Produkten, Produkte zu Teilhaushalten und Teilhaushalte zu Budgets  
Stand: HH-Planung 2020 ff

Budget-Nr./-bezeichnung	Produktbereich	Produktgruppe	Teilhaushalte	Produkt	Kostenstellen
5 Budgets			21 Teilhaushalte	48 Produkte	88 Kostenstellen
<b>Verantwortung alle Budgets Bürgermeister</b>					
<b>I Verwaltungssteuerung 1 Zentrale Verwaltung</b>					
<b>Verantwortliche:</b> 11 Innere Verwaltung					
<b>Frau Dethlefsen</b>					
<b>Fbl Verwaltungssteuerung</b>					
Frau Jenzewski					
Sgl Personal & Projekte					
Frau Adler					
Sgl Technische Dienste					
		111 Verwaltungssteuerung und -service	1. TH 11101-11103 und 11106-11107	11101 Gemeindeorgane 11102 Bürgermeister/Stabstellen  11103 Innere Verwaltung   11106 Technisch-infrastrukturelles Gebäudemanagment  11107 Bauhof	1110100 Gemeindeorgane 1110200 Bürgermeister/Stabstellen 1110245 Informationsblatt 1110300 Innere Verwaltung 1110302-1110303 Rathaus P.+E. 1110338 Personalrat 1110339 Personalwesen 1110340 EDV 1110341 Archiv 1110342 Rechtsamt 1110600 Gebäudemanagement 11106001 Reinigung 11106002 Hausmeister 1110700 Bauhof 1110721 Lagerhaus Altdsbg Ch.118 E. 1110722 Bauhof Am Fuchsbau 7 E. 1110724 Scheune Lindenstr. P. 1110731 PV-Anlagen (Lagerhalle u. Kita Pfiffikus) 1110747 Fuhrpark 1210100 Statistik u. Wahlen 1220300 Meldeamt
	12 Sicherheit und Ordnung	121 Statistik und Wahlen 122 Ordnungsangelegenheiten	2. TH 12101, 12203	12101 Statistik/Wahlen 12203 Meldewesen	
	<b>2 Schule und Kultur</b>				
	25-29 Kultur und Wissenschaft	281 Heimatpflege	3. TH 28101	28101 Heimat-und Kulturpflege	2810100-2810148 Heimatpflege u. Dorfsaal P.
	<b>5 Gestaltung der Umwelt</b>				
	57 Wirtschaft und Tourismus	573 Allg.Einr.u.Unternehmen	4. TH 57302	57302 Haus Bötzsee	5730218 Haus Bötzsee
	<b>4 Gesundheit und Sport</b>				
	42 Sportförderung	421 Förderung des Sports 424 Sportstätten u.Bäder	5. TH 42101-42401	42101 Förderung von Sportvereinen 42401 Sportstätten u. Bäder	4210100 Förderung Sportvereine/Kegelbahn 4240114 Giebelseehalle 4240115 Strandbad Bötzsee 4240116 Waldsportplatz incl. Sporterheim
<b>V Personalaufwendungen</b>					
<b>Verantwortliche:</b>					
<b>Frau Dethlefsen</b>					
<b>Fbl Verwaltungssteuerung</b>					
Frau Jenzewski					
Sgl Personal & Projekte					



<b>II Finanzen</b>		<b>1 Zentrale Verwaltung</b>				
<b>Verantwortliche:</b>	11 Innere Verwaltung	111 Verwaltungssteuerung und -service	6. TH 11104-11105	11104 Finanzverwaltung	1110443 Kämmerlei/Steuern	
<b>Frau Wagner</b>				11105 Liegenschaften	1110444 Kasse/Vollstreckung	
<b>Fbi Finanzen</b>					1110500 Liegenschaften (kaufmännisch)	
Frau Ryborz					1110525 Hauswirtschaftsladen Lindenstr.P.	
stellv. Fbi Finanzen					1110526 Haus am S-Bhf. (Café's Cafe)	
Frau Hartmann					1110527 Altlandsberger Ch.98 E.	
Sgl Kasse/Vollstreckung					1110530 Haus am S-Bhf. (Blumenladen)	
	<b>5 Gestaltung der Umwelt</b>		zu 1. TH 11106	11106 Kaufmännisches Gebäudemanagement	1110600 Gebäudemanagement (kaufmännisch)	
	52 Bauen und Wohnen	522 Wohnbauförderung	7. TH 52201	52201 Kommunale Wohngrundstücke	5220100 Kommunale Wohngrundstücke	
	53 Ver- und Entsorgung	531 Elektrizitätsversorgung	8. TH 53101-53201	53101 Elektrizitätsversorgung	5310100 Elektrizitätsversorgung	
		532 Gasversorgung		53201 Gasversorgung	5320100 Gasversorgung	
	<b>6 Zentrale Finanzleistungen</b>					
	61 Allg.Finanzwirtschaft	611 Steuern,allg.Zuweisungen, allg.Umlagen	9. TH 61101-61201	61101 Steuern,allg.Zuweisungen,allg. Umlagen	6110100 Steuern, allg. Zuweisungen, allg. Umlagen	
		612 Sonst.allg.Finanzwirtschaft		61201 Sonst.allg. Finanzwirtschaft	6120100 Sonst. allg. Finanzwirtschaft	



Kommune

Gemeinde

Petershagen/Eggersdorf

3

**III Bürgerdienste**

**Verantwortlicher:**

**Herr Kliegel**

**Fbl Bürgerdienste**

Frau Wieczorek  
Sgl Kita/Schulen/Bildung

**1 Zentrale Verwaltung**

12 Sicherheit und Ordnung

**5 Gestaltung der Umwelt**  
57 Wirtschaft und Tourismus

**2 Schule und Kultur**

21-24 Schulträgeraufgaben

25-29 Kultur und Wissenschaft

**3 Soziales und Jugend**

31-35 Soziale Hilfen

36 Kinder-,Jugend- u.  
Familienhilfe

122 Ordnungsangelegenheiten

126 Brandschutz

128 Katastrophenschutz

571 Wirtschaftsförderung  
573 Allg.Eintr.u.Unternehmen  
575 Tourismus

211 Grundschulen

218 Gesamtschulen

272 Bibliotheken

331 Förderung von Trägern  
der Wohlfahrtspflege

362 Jugendarbeit

363 Sonst.Lstg.d.Kinder-,  
Jugend-u.Familienhilfe  
365 Tageseinrichtungen für  
Kinder

366 Einrichtungen d.Jugend-  
arbeit

**10.** TH 12201-12202+12204+  
12601, 12801

12201 Allg.Sicherheit u. Ordnung

12202 Standesamt  
12204 Gewerbeangelegenheiten  
12601 Brandschutz FFW Pthg.u.Egg.

**11.** TH 57101, 57301, 57501  
57101 Wirtschaftsförderung  
57301 Wochen-u. Sondermärkte  
57501 Tourismus

**12.** TH 21101,21801

21101 Grundschulen Pthg. u. Egg.

21801 Gesamtschule Träger FAW gGmbH

**13.** TH 27201

27201 Bibliotheken Pthg. u. Egg.

**14.** TH 33101

33101 Förderung von Trägern der Wohl-  
fahrtpflege

**15.** TH 36201-36601

36201 Jugendförderung an freie Träger

36301 Schul-/Jugendsozialarbeit  
36501 Tageseinrichtungen f.Kinder

36601 Jugendclub

1220100 Allg. Sicherheit u. Ordnung  
1220146 Schiedsamt  
1220200 Standesamt  
1220400 Gewerbeangelegenheiten  
1260100 Brandschutz  
1260104 FFW-Gebäude P.  
1260105 FFW-Gebäude E.  
1280100 Katastrophenschutz

5710100 Wirtschaftsförderung  
5730100 Wochen- u. Sondermärkte  
5750100 Tourismus

2110106 Grundschule "Am Dorfanger" P.  
21101061 Sporthalle "Am Dorfanger" alt  
21101062 Sporthalle "Am Dorfanger" neu  
2110107 Grundschule Eggersdorf  
21101071 Sporthalle Grundschule E.  
2180108 Gesamtschule FAW gGmbH  
21801081 Sporthalle Gesamtschule FAW gGmbH

2720100 Bibliotheken  
2720128 Gebäude Bibliothek Petershagen  
2720129 Gebäude Bibliothek Eggersdorf

3310100 Förderung v. Trägern d. Wohlfahrtspflege

3620100 Jugendförderung an freie Träger  
3620117 Dorfsf. 31-33 P. (Stephanus Stiftung)  
3630100 Schul- u. Jugendsozialarbeit

3650100 Tageseinrichtungen f. Kinder  
3650109 Kita "Giebelspatzen"  
3650110 "Kita Burattino"  
3650111 "Kita Pfiffikus"  
3650112 Hort Eggersdorf  
3650113 Hort Petershagen  
3660119 Jugendclub



<b>IV Bauen</b>	<b>5 Gestaltung der Umwelt</b>	511 Räumliche Planungs- u. Entwicklungsmaßnahmen	<b>16. TH 51101-51102</b>	51101 Ortsplanung 51102 Umliegung von Grundstücken	5110100 Ortsplanung 5110200 Umliegung von Grundstücken
<b>Verantwortliche:</b> <b>Frau Schiene</b>	51 Räumliche Planung u. Entwicklung	521 Bau- u. Grundstücksordnung	<b>17. TH 52101-52301</b>	52101 Bau- u. Grundstücksordnung	5210100 Bau- u. Grundstücksordnung
<b>Fbi Bauen</b>	52 Bauen u. Wohnen	523 Denkmalschutz u. -pflege		52301 Denkmalschutz u. -pflege	5230123 Bäderhaus
Herr Dommitzsch	54 Verkehrsflächen u. -anlagen, ÖPNV	541 Gemeindestraßen	<b>18. TH 54101-54701</b>	54101 Gemeindestraßen	5410100 Gemeindestraßen
Sgl Tiefbau		543 Landesstraßen		54301 Landesstraßen	5430100 Landesstraßen
Frau Jakob		545 Straßenreinigung		54501 Straßenreinigung u. Winterdienst	5450135 Straßenreinigung
Sgl Städtebaul. Planung		546 Parkeinrichtungen		54601 Parkplätze	5450136 Winterdienst
		547 ÖPNV		54701 ÖPNV	5460100 Parkplätze 5470100 ÖPNV
	55 Natur- u. Landschaftspflege	551 Öffentliches Grün/Landschaftsbau	<b>19. TH 55101-55401</b>	55101 Öffentliche Grünanlagen/Spielplätze	5510100 Öff. Grünanlagen/Spielplätze
		552 Öffentliche Gewässer/wasserbaul. Anlagen		55201 Öffentliche Gewässer	5520100 Öff. Gewässer
		554 Naturschutz und Landschaftspflege		55401 Naturschutz und Landschaftspflege	5540100 Naturschutz u. Landschaftspflege
	56 Umweltschutz	561 Umweltschutzmaßnahmen	<b>20. TH 56101</b>	56101 Umweltschutz	5610100 Umweltschutzmaßnahmen
<b>1 Zentrale Verwaltung</b>					
11 Innere Verwaltung			<b>zu 6. TH 11105</b>	11105 Liegenschaften	1110500 Liegenschaften (strategisch)
<b>2 Schule und Kultur</b>					
25-29 Kultur u. Wissenschaft	291 Förderung v. Kirchengem.		<b>21. TH 29101</b>	29101 Zuschüsse an Kirchengemeinden	2910100 Förderung von Kirchengemeinden



**Stellenplan (in Vollzeitereinheiten)  
Gemeinde Petershagen/Eggersdorf  
Haushaltsjahr 2020**

**Teil 1 – Gesamtübersicht**

**1. Beamte**

Wahlbeamte und Laufbahngruppen	Besoldungsgruppe	Stellen im Haushaltsjahr		Stellen im Vorjahr insgesamt	Zahl der tatsächlich besetzten Stellen am 30.06. des Vorjahres	Erläuterungen
		Insgesamt	davon aussondert			
-1-	-2-	-3-	-4-	-5-	-6-	-7-
Wahlbeamte Bürgermeister	B2	1,000	0,000	1,000	1,000	
<b>Insgesamt</b>		<b>1,000</b>	<b>0,000</b>	<b>1,000</b>	<b>1,000</b>	

**2. Tariflich Beschäftigte**

Entgeltgruppe	Stellen im Haushaltsjahr	Stellen im Vorjahr	Zahl der tatsächlich besetzten Stellen am 30.06 des Vorjahres	Erläuterungen
-1-	-2-	-3-	-4-	-5-
EG 12	4,000	4,000	4,000	
EG 11	5,000	4,000	4,000	+ 1,000
EG 10	5,000	5,000	5,000	
EG 9c	1,000	1,000	1,000	
EG 9b	14,775	13,025	13,025	+ 1,750
EG 9a	7,000	6,000	5,750	+ 1,000
EG 8	6,750	6,750	6,000	
EG 7	1,750	1,750	1,750	
EG 6	15,400	14,650	15,125	+ 0,750
EG 5	3,375	1,875	1,875	+ 1,500
EG 4	13,400	11,900	11,900	+ 1,500
EG 3	9,000	7,750	11,500	+ 1,250
EG 2a	1,588	1,588	1,588	
EG 2	15,376	5,125	7,564	+ 10,251
EG 1	0,000	8,876	8,876	- 8,876
S 18	2,000	2,000	1,675	
S 17	2,700	2,700	2,700	
S 15	2,000	2,000	2,000	
S 11b	3,150	3,000	2,250	+ 0,150
S 8b	4,750	3,750	3,750	+ 1,000
S 8a	70,875	66,750	63,250	+ 4,125
<b>Insgesamt</b>	<b>188,739</b>	<b>173,489</b>	<b>174,578</b>	<b>+ 15,250</b>



## Teil 2 – Besondere Abschnitte

<b>1. Probebeamte, Anwärter und Auszubildende</b>				
<b>Bezeichnung</b>	<b>Art der Vergütung</b>	<b>Anzahl</b>	<b>beschäftigt am 01.10. des Vorjahres</b>	<b>Erläuterungen</b>
-1-	-2-	-3-	-4-	-5-
Auszubildende (Verwaltungsfachangestellte)	Ausbildungsentgelt nach TVAöD	2,000	1,000	

<b>2. Beschäftigte, die von der Dienst-/Arbeitsleistung befreit sind (Freistellungsphase ATZ)</b>			
<b>Wahlbeamte und Laufbahngruppen/Entgeltgruppen</b>	<b>Stellen im Haushaltsjahr</b>	<b>Stellen im Vorjahr</b>	<b>Erläuterungen</b>
-1-	-2-	-3-	-4-
EG 6	0,750	0,750	Ende ATZ 31.03.2020



**Verbindlichkeitenübersicht  
Haushaltsjahr 2020  
- in EUR-**

Art der Verbindlichkeiten	Stand zum 31.12. des Vorvorjahres	Stand zum 31.12. des Vorjahres	mit einer Restlaufzeit von			voraussichtlicher Stand zum 31.12. des Haushaltsjahres 2020
	2018	2019	bis zu einem Jahr	einem bis zu fünf Jahren	mehr als fünf Jahren	
	1	2	3	4	5	
Verbindlichkeiten aus Krediten für Investitionen und Investitionsförderungsmaßnahmen	204.600	123.900	81.900	40.900		2.561.000
Verbindlichkeiten aus Lieferungen und Leistungen	1.345.300	1.489.200	1.520.000			1.480.500
Verbindlichkeiten aus Krediten für Investitionen und Investitionsförderungsmaßnahmen	151.600	189.200	224.600	0		224.600
<b>Gesamtsumme Verbindlichkeiten:</b>	<b>1.701.500</b>	<b>1.802.300</b>	<b>1.826.500</b>	<b>40.900</b>	<b>0</b>	<b>4.261.100</b>